

Чек-лист и результаты выполнения тестов: тестирование вёрстки

№	Описание проверки	Статус: Окружение 1: Firefox 144.0 (x64) ОС. Windows 10 pro (x64) (1920x1080)	Статус: Окружение 2: Яндекс Браузер 25.8.5.899 (x64) ОС. Windows 10 pro (x64) (800x600)	Ссылка на баг-репорт
T1	Форма бронирования - общий макет: Расположена под блоком с адресами Откуда и Куда. Фона нет, граница серая, мягкие углы, появляется полоса скролла если размер окна меньше (и срезает если размер окна больше)	Passed	Passed	
T2	Кнопка "вернуться назад" Расположение в левом углу, серого цвета, внутри стрелка влево белого цвета	Passed	Passed	
T3	Кнопки доступных тарифов: Расположение под кнопкой вернуться назад, кнопки в форме прямоугольников с мягкими углами, без границ. В кнопках расположена картинка автомобиля, под ней название тарифа и стоимость аренды. Выравнивание текста по левому краю. У активного тарифа "Повседневный" кнопка выделена серым фоном, текст черный. У остальных - не подсвечены, фона нет, текст серый	Passed	Passed	
T4	Блок с информацией: Расположен под кнопками доступных тарифов. Фона нет, граница серая, края скругленные.	Passed	Passed	
T5	Блок с информацией: Марка автомобиля Текст - "BMW 750". Цвет черный, шрифт крупный, выровнен по центру, расположен сверху в блоке.	Passed	Passed	
T6	Блок с информацией: Заголовок Текст - "Просто по делам, ничего лишнего". Цвет черный, выровнен по центру, расположен под маркой автомобиля	Passed	Passed	
T7	Блок с информацией: Подзаголовок Текст - "Иконка человека" и мин • 15 мин бесплатного ожидания". Цвет серый, выровнен по центру, расположение под описанием тарифа	Failed	Failed	BG-1
T8	Блок с информацией: Картинка автомобиля Расположен под подзаголовком, выравнивание по центру.	Passed	Passed	
T9	Блок с информацией: Дополнительные опции тарифа Текст: "видеорегиистратор • зарядка для телефона". Цвет серый, выравнивание по центру, расположение под картинкой автомобиля	Passed	Passed	
T10	Блок с информацией: Тариф По умолчанию выбран тариф «Повседневный», поля «Добавить права» и «Способ оплаты» не заполнены.	Passed	Passed	
T11	Часть формы: "Добавить права" Текст: Плейсхолдер: "Добавить права". Цвет серый, выравнивание по левому краю. Расположен под блоком дополнительных опций.	Passed	Passed	
T12	Часть формы: "Добавить права" - элемент стрелка Расположена в правой части поля, стрелка смотрит вправо, цвет черный	Failed	Failed	BG-2
T13	Тест формы поля: "Добавить права" - Документы отправлены на проверку Появилось окно: Прямоугольный квадрат с мягкими углами, фон белый. Текст - "Спасибо! Документы отправлены на проверку. Скоро расскажем о результатах". Расположен по центру, шрифт крупный, цвет черный	Passed	Passed	
T14	Тест формы поля: "Добавить права" - Документы отправлены на проверку (Кнопка) Кнопка - прямоугольный квадрат, мягкие углы, цвет синий, расположена под текстом о проверки документов. Текст - "Понятно". Выравнивание по центру, цвет белый.	Failed	Failed	BG-3

T15	Тест формы поля: "Добавить права" - Документы прошли верификацию Рамка поля - цвет границы зеленый, появилась галочка принятия документа, расположение выравнивание по правому краю, цвет зеленый	Blocked	Blocked	BG-5
T16	Тест формы поля: "Добавить права" - Документы прошли не верификацию Рамка поля - цвет границы красный, появился крестик отказа документа, расположение выравнивание по правому краю, цвет красный	Skipped	Skipped	BG-5
T17	Часть формы поля: "Способ оплаты" левой блок Текст плейшолдера - "Способ оплаты". Прямоугольный квадрат, с мыгкими углами, выравнивание по левому краю, цвет серый. В правой части поля, расположен текст плейшолдера - "Добавить". Цвет серый, выравнивание по правому краю.	Passed	Passed	
T18	Часть формы поля: "Способ оплаты" правый блок Текст плейшолдера - "Добавить". Шрифт жирный, выравнивание по правому краю, цвет серый.	Failed	Failed	BG-6
T19	Часть формы поля: "Способ оплаты" "Картинка кредитной карты" В правой части поля, расположена картинка кредитной карты.	Passed	Passed	
T20	Часть формы поля: "Способ оплаты" Стрелка В правой части поля расположена стрелочка в право, выравнивание по правому краю, цвет черный	Passed	Passed	
T21	Часть формы поля: "Способ оплаты" Карта добавлена В правом углу поля, текст: "Карта • пппп". Цвет черный, выравнивание по правому краю.	Failed	Failed	BG-7
T22	Блок с информацией: "Требования к заказу" (неактивен) Это выпадающий список. Он свёрнут, если выбран тариф по умолчанию — "Повседневный" Форма - прямоугольный квадрат, цвет фона серый, с мягкими углами, расположен под полем Способ оплаты. Текст - "Требования к заказу" Цвет серый, выравнивание по левому краю.	Passed	Passed	
T23	Блок с информацией: "Требования к заказу" (неактивен - стрелка вниз) В правой части поля, расположена стрелочка вниз, выравнивание по правому краю.	Passed	Passed	
T24	Блок с информацией: "Требования к заказу" (активна) - Тариф "Повседневный" Выпадающий список, имеет прямоугольную квадрат, с мягкими углами, цвет фона серый. Текст поля - "Зарядка для телефона" Цвет черный, выравнивание по левому краю, расположен под кнопкой требование к заказу.	Passed	Passed	
T25	Блок с информацией: "Требования к заказу" (активна - стрелка вверх) В правой части поля, расположена стрелочка вверх, выравнивание по правому краю.	Passed	Passed	
T26	Блок с информацией: "Требования к заказу" (активна) - Тариф "Повседневный" (Чекбокс - выключен) Напротив в поле Зарядка для телефона, в правой части расположен - чекбокс: прямоугольный квадрат, мягкие углы, цвет фона серый, имеет внутри круг белого цвета.	Passed	Passed	
T27	Блок с информацией "Требования к заказу" (активна) Тариф "Повседневный" - Заголовок Текст - "Светомузыка" Цвет черный, вравнивание по левому краю, расположен под полем Зарядка для телефона.	Passed	Passed	
T28	Блок с информацией: "Требования к заказу" (активна) Тариф "Повседневный" - Подзаголовок Текст - ""Доступно в тарифе "Роскошный"" - цвет серый, выравнивание по левому краю, расположен под Заголовском	Failed	Failed	BG-8
T29	Блок с информацией: "Требования к заказу" (активна) Тариф "Повседневный" - Иконка авто Иконка авто - расположена в поле с тарифом, выравнивание по правому краю. Расположение под чекбоксом Зарядки телефона.	Passed	Passed	
T30	Блок с информацией: "Требования к заказу" (активна) Тариф "Повседневный" - Стрелка Расположена в поле с тарифом, в правой части. Цвет черный, вывнивание по правому краю, стралка в смотрит вправо.	Passed	Passed	

T31	Блок с информацией: "Требования к заказу" (активна) - Тариф "Повседневный" (Полоса) В блоке с информацией, между полем "Зарядка для телефона", расположены две полосы - Сверху и Снизу. Цвет серый.	Passed	Passed	
T32	Блок бронирования авто (кнопка) Заголовок Форма - прямоугольный квадрат, с мягкими углам, цвет фона синий, расположена и закреплена в левом нижнем углу экрана. Текст - "Добавить оплату и бронировать". Цвет белый, шрифт жирный, выранивание по центру.	Failed	Failed	BG-9
T33	Блок бронирования авто (кнопка) Подзаголовок Текст - "Маршрут составит п км и займет п мин". Цвет белый, выранивание по центру, расположен под заголовком.	Passed	Passed	
T34	Блок с окном информацией "Машина бронирована" Окно - прямоугольный квадрат, с мягкими углами, цвет фона белый Текст - "Машина бронирована". Шрифт крупный, выравнивание по левому краю, расположен в блоке сферху, цвет черный	Passed	Passed	
T35	Блок с окном информацией "Машина бронирована" Текст - "Бесплатное ожидание" - выравнивание по левому краю, расположен под текстом "Машина бронирована" цвет черный	Passed	Passed	
T36	Блок с окном информацией "Машина бронирована" Таймер В правом углу расположен таймер бесплатного ожидания - цвет черный, выравнивание по правому краю.	Passed	Passed	
T37	Блок с окном информацией "Машина бронирована" Полоса под текстом Полоса - цвет серый, расположена под текстом бесплатное ожидание и таймера ожидания	Passed	Passed	
T38	Блок с окном информацией "Машина бронирована" Марка автомобиля Текст - "BMW 750 - A 011 BC". Цвет черный, шрифт крпуный, выравнивание по центру, расположен под блоком, бесплатное ожидание.	Failed	Failed	BG-11
T39	Блок с окном информацией "Машина бронирована" Картинка автомобиля Расположена под маркой автомобиля, выравнивание по центру.	Passed	Passed	
T40	Блок с окном информацией "Машина бронирована" Полоса под Картинкой Полоса - цвет серый, расположена под картинкой автомобиля	Passed	Passed	
T41	Блок с окном информацией "Машина бронирована" Кнопка Форма - круг, цвет серый, выравнивание по центру. Внутри расположен крестик - цвет черный, выравнивание по центру. Расположена под картинкой автомобиля	Passed	Passed	
T42	Блок с окном информацией "Машина бронирована" Кнопка (текст) Текст - "Отменить". Цвет серый, выравнивание по центру, расположена под самой кнопкой.	Passed	Passed	
T43	Блок с окном информацией "Машина бронирована" Полоса под Кнопкой отмена Полоса - цвет серый, расположена под кнопкой автомобиля	Passed	Passed	
T44	Блок с окном информацией "Машина бронирована" Адрес машины Текст самого адреса, выравнивание по левому краю, цвет черный, расположен под кнопкой отменить. Текст - "Адрес машины". выравнивание по левому краю, цвет серый, расположена под самим адресом.	Passed	Passed	
T45	Блок с окном информацией "Машина бронирована" Маркер Форма - круг, цвет голубой, выравнивание по левому краю, расположена напротив адреса машина	Passed	Passed	
T46	Блок с окном информацией "Машина бронирована" Полоса под Адресом машины Полоса - цвет серый, расположена под кнопкой автомобиля	Passed	Passed	
T47	Блок с окном информацией "Машина бронирована" Информация поездки Текст - "Ещё про поездку". Цвет черный, выравнивание по левому краю, расположен под адресом машины	Passed	Passed	
T48	Блок с окном информацией "Машина бронирована" Стоимость Текст - "Стоимость - п ₽". Цвет серый, выравнивание по левому краю, расположена под информацией поездки.	Passed	Passed	

T49	Блок с окном информацией "Машина забронирована" Маркер информации Расположен по левому краю, полый круг, цвет границы черный, имеет внутри знак "i" цвет черный. Расположен на против информации о поездке.	Passed	Passed	
T50	Блок с информацией об отмены поездки Форма - прямоугольный квадрат, с мягкими углами, цвет фона белый. Текст - "Вы уверены, что хотите отменить поездку?". Цвет черный, выравнивание по центру.	Blocked	Blocked	BG-10
T51	Блок с информацией об отмене информации: Кнопка Принято Форма - прямоугольный квадрат, с мягкими углами, расположена под текстом отмены поездки, цвет синий. Текст - "Принято". Цвет белый, выравнивание по центру.	Skipped	Skipped	BG-10
T52	Блок с информацией об отмене информации: Кнопка Нет Форма - прямоугольный квадрат, с мягкими углами, цвет серый, расположена под надписью об отмены поездки. Текст - "Нет" Цвет белый, выравнивание по центру.	Skipped	Skipped	BG-10
T53	Блок с информацией об отмене информации: Кнопка Да Форма - прямоугольный квадрат, с мягкими углами, цвет синий, расположена под надписью об отмены поездки. Текст - "Да" Цвет белый, выравнивание по центру.	Skipped	Skipped	BG-10
T54	Блок с информацией об отмене информации: Поездка отменена Форма - прямоугольный квадрат, с мягкими углами, цвет фона белый. Текст - "Поездка отменена". Цвет черный, выравнивание по центру.	Skipped	Skipped	BG-10
T55	Справа от блока бронирования, расположена карта Яндекс Маршруты На карте, отображаются автомобили всех тарифов.	Failed	Failed	BG-12
T56	Блок карты Яндекс Маршруты - авто После выбранного тарифа, должна отображаться и увеличенная ближайшая иконка авто на карте, и над ней, появляется черная плашка с маркой авто. Форма - прямоугольный квадрат, мягки углы с маленькой засечкой внизу, цвет черный, выравнивание по центру. Текст внутри плашки марка авто - цвет белый, выравнивание по центру.	Failed	Failed	BG-13
T57	Блок карты Яндекс Маршруты - авто После смены тарифа, должна меняться информация о данном тарифе и авто.	Passed	Passed	
T58	Блок карты Яндекс Маршруты - иконки авто Иконки автомобилей, должны смотреть в сторону дороги	Failed	Failed	BG-14
T59	Блок карты Яндекс Маршруты - (скролл) Рядом с блоком бронирования, расположен скролл.	Passed	Passed	
T60	Блок карты Яндекс Маршруты скролл - (кнопка +) Форма - квадрат, с мягкими углами, цвет белый, границы имеют тень, выравнивание по левому краю, расположен возле поля адреса. Внутри кнопки расположен крестик, цвет темно-серый. Кнопка - приближает изображение карты	Passed	Passed	
T61	Блок карты Яндекс Маршруты скролл - (кнопка -) Форма - квадрат, с мягкими углами, цвет белый, границы имеют тень, выравнивание по левому краю, расположен возле выбора тарифа. Внутри кнопки расположен крестик, цвет темно-серый. Кнопка - отдаляет изображение карты	Passed	Passed	
T62	Блок карты Яндекс Маршруты скролл - (ползунок скролла) Форма - прямоугольный квадрат, с мягкими углами, цвет белый, границы имеют тень, выравнивание по левому краю. Внутри кнопки расположено 6 точек, цвет темно-серый. Кнопка - перетаскивается	Passed	Passed	
T63	Блок карты Яндекс Маршруты скролл - (вертикальная линия для скролла) Форма - линия, цвет белый, фон прозрачный, границы имеют тень, соединена с кнопками плюс и минус.	Passed	Passed	



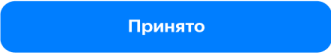

Чек-лист и результаты выполнения тестов: тестирование окон «Способ оплаты» и «Добавление карты»

№	Описание проверки	Статус: Окружение 1: Firefox 144.0 (x64) ОС. Windows 10 pro (x64) (1920x1080)	Ссылка на баг-репорт
T1	При нажатии на поле "Способ оплаты" открывается форма "Способ оплаты"	Passed	
T2	По умолчанию поля "Способ оплаты" не заполнено, внутри расположены плейсхолдеры	Passed	
T3	При нажатии на кнопку "крестик" в форме "Способ оплаты", закрывается окно и происходит возврат к форме бронирования.	Passed	
T4	При нажатии на поле "Добавить карту" открывается форма "Добавление карты"	Passed	
T5	При нажатии на кнопку "отмена" в форме "Добавления карты", происходит возврат к окну выбора способа оплаты.	Passed	
T6	При нажатии на кнопку "крестик" в форме "Способ оплаты", закрывается окно и происходит возврат к форме бронирования.	Passed	
T7	При нажатии на кнопку "крестик" в форме "Добавление карты", закрываются оба окна и происходит возврат к форме бронирования.	Passed	
T8	Успешное автопроставление пробела каждые 4 символа, при вводе 12 символа (123456789012) и снятие фокуса, в поле Номер карты	Failed	BG-15
T9	Успешный ввод, при вводе 12 символов (123456789012) и снятие фокуса, в поле Номер карты	Passed	
T10	Успешный ввод, при копировании и вставки номера карты, в поле Номер карты: 12 символов (123456789012)	Passed	
T11	Успешный ввод, при заполнении меньше 12 символов в поле Номер карты: 6 символов (123456)	Passed	
T12	Успешный ввод, при заполнении меньше 12 символов в поле Номер карты: 11 символов (12345678901)	Passed	
T13	Невозможность ввода больше 12 символов в поле Номер карты: 13 символов (1234567890123)	Failed	BG-20
T14	Невозможность ввода пробела в начале поля Номер карты: (12345678901)	Failed	BG-21
T15	Невозможность ввода пробела в середине поля Номер карты: (123456 89012)	Skipped	BG-21
T16	Невозможность ввода пробела в конце поля Номер карты: (12345678901)	Skipped	BG-21
T17	Невозможность ввода спец. символа в поле Номер карты: * (123456*89012)	Skipped	BG-21
T18	Невозможность ввода тире в поле Номер карты: - (123456-89012)	Skipped	BG-21
T19	Невозможность ввода латиницы в поле Номер карты: g (123456g89012)	Skipped	BG-21
T20	Невозможность ввода русских букв в поле Номер карты: п (123456п89012)	Skipped	BG-21
T21	Кнопка привязать неактивна, при заполнении одного поля Номер карты (123456789123)	Passed	
T22	Успешный ввод, при вводе 2 символа (01) и снятие фокуса, в поле Код	Passed	
T23	Успешный ввод, при копировании и вставки кода карты, в поле Код: 2 символов (01)	Passed	
T24	Успешный ввод, при вводе 2 символов в поле Код: (02)	Passed	
T25	Успешный ввод, при вводе 2 символов в поле Код: (33)	Passed	
T26	Успешный ввод, при вводе 2 символов в поле Код: (98)	Passed	
T27	Успешный ввод, при вводе в поле Код: 2 символов (99)	Passed	
T28	Кнопка привязать неактивна, при заполнении меньше 2 символов в поле Код: 1 символа (0)	Passed	
T29	Невозможность ввода числа, который не входит диапазон (01-99), в поле Код: 2 символов (00)	Failed	BG-22
T30	Невозможность ввода больше 3 символа в поле Код: 3 символов (333)	Failed	BG-23
T31	Невозможность ввода пробела в начале поля Код: (1)	Failed	BG-25
T32	Невозможность ввода пробела в конце поля Код: (1)	Skipped	BG-25
T33	Невозможность ввода спец. символа в поле Код: * (*1)	Skipped	BG-25
T34	Невозможность ввода тире в поле Код: - (-1)	Skipped	BG-25
T35	Невозможность ввода латиницы в поле Код: g (g1)	Skipped	BG-25
T36	Невозможность ввода русских букв в поле Код: (п1)	Skipped	BG-25
T37	Кнопка привязать неактивна, при заполнении одного поля Код (22)	Passed	
T38	Кнопка привязать активна, при вводе в поле Номер карты 12 символов (123456789012) и 2 символа (11) в поле Код	Passed	
T39	Кнопка привязать неактивна, поле Номер карты "поле пустое" и 2 символа в поле Код	Passed	
T40	Кнопка привязать неактивна, при вводе в поле Номер карты: 12 символов (123456789012) и "поле пустое" в поле Код	Passed	
T41	Кнопка привязать неактивна, при вводе в поле Номер карты: 11 символов (12345678901) и (1) 1 символа в поле Код	Passed	
T42	Кнопка привязать неактивна, при вводе в поле Номер карты: 11 символов (12345678901) и (01) 2 символа в поле Код	Passed	

T43	Кнопка привязать неактивна, при вводе в поле Номер карты: 11 символов (123456789012) и (111) 3 символа в поле Код	Skipped	BG-23
T44	Кнопка привязать неактивна, при вводе в поле Номер карты: 12 символов (123456789012) и (1) 1 символа в поле Код	Passed	
T45	Кнопка привязать неактивна, при вводе в поле Номер карты: 12 символов (123456789012) и (111) 3 символа в поле Код	Skipped	BG-23
T46	Кнопка привязать неактивна, при вводе в поле Номер карты: 13 символов (1234567890123) и 2 (11) 2 символа в поле Код	Skipped	BG-20
T47	Кнопка привязать неактивна, при вводе в поле Номер карты: 13 символов (1234567890123) и (1) 1 символа в поле Код	Skipped	BG-20
T48	Кнопка привязать неактивна, при вводе в поле Номер карты: 13 символов (1234567890123) и (111) 3 символа в поле Код	Skipped	BG-20 BG-23
T49	Кнопка привязать неактивна, при повторном добавлении ранее добавленной карты 12 цифр (123456789012) в поле Номер карты и 2 цифр (11) в поле Код	Failed	BG-18
T50	При успешной валидации полей, после нажатии на кнопку "Привязать" происходит переход обратно на форму выбора карт	Passed	
T51	При повторном открытии окна "Добавления карты", не должно сохраняться введенных ранее данные карты	Failed	BG-16
T52	Когда карта добавлена, в окне "Способ оплаты" должно отображаться последние 4 цифры	Failed	BG-17
T53	Есть возможность выбрать одну из добавленных карт	Passed	
T54	Проверка на колличество добавленных карт (5)	Passed	
T55	Успешный автоматический выбор карты, если она одна в форме.	Passed	

Тест-кейсы и тестирование: логика кнопки «Забронировать»							
id тес- т- кей- са	Название тест-кейса	Предусловия	Описание шага	ОР	Окружение	Статус	Ссылка на баг- репорт
t-1	Проверка логики кнопки бронирования при заполнении всех обязательных полей формы бронирования	1. Перейти на тестовый стенд 2. Ввести в поле Откуда "Хамовнический вал, 18" 3. Ввести в поле Куда "Усачева, 3" 4. Выбрать режим Свой 5. Выбрать вид транспорта Каршеринг 6. Выбрать тариф (Повседневный)	1. Добавить права 2. Добавить банковскую карту 3. Нажать на кнопку Забронировать	Текст на кнопке "Забронировать Маршрут составит .. км и займет .. мин" При нажатии на кнопку открывается окно "Машина забронирована"	Окружение 1: Firefox 144.0 (x64) OC. Windows 10 pro (x64) (1920x1080)	Failed	BG-11
t-2	Проверка логики кнопки бронирования при заполнении всех обязательных полей, кроме поля прав	1. Перейти на тестовый стенд 2. Ввести в поле Откуда "Хамовнический вал, 18" 3. Ввести в поле Куда "Усачева, 3" 4. Выбрать режим Свой 5. Выбрать вид транспорта Каршеринг 6. Выбрать тариф (Повседневный)	1. Добавить банковскую карту 2. Нажать на кнопку Забронировать	Текст на кнопке "Добавить права и забронировать Маршрут составит .. км и займет .. мин" При нажатии на кнопку, открывается окно "Добавление прав"	Окружение 1: Firefox 144.0 (x64) OC. Windows 10 pro (x64) (1920x1080)	Failed	BG-9 BG-24
t-3	Проверка логики кнопки бронирования при заполнении всех обязательных полей, кроме способа оплаты	1. Перейти на тестовый стенд 2. Ввести в поле Откуда "Хамовнический вал, 18" 3. Ввести в поле Куда "Усачева, 3" 4. Выбрать режим Свой 5. Выбрать вид транспорта Каршеринг 6. Выбрать тариф (Повседневный)	1. Добавить права 2. Нажать на кнопку Забронировать	Текст на кнопке "Добавить оплату и забронировать Маршрут составит .. км и займет .. мин" При нажатии на кнопку, открывается окно "Добавление карты"	Окружение 1: Firefox 144.0 (x64) OC. Windows 10 pro (x64) (1920x1080)	Failed	BG-26
t-4	Проверка логики кнопки бронирования при заполнении всех обязательных полей, а адреса удалены	1. Перейти на тестовый стенд 2. Ввести в поле Откуда "Хамовнический вал, 18" 3. Ввести в поле Куда "Усачева, 3" 4. Выбрать режим Свой 5. Выбрать вид транспорта Каршеринг 6. Выбрать тариф (Повседневный)	1. Добавить права 2. Добавить банковскую карту 3. Удалить адреса	Текст на кнопке "Забронировать" При нажатии на кнопку, открывается окно "Машина забронирована"	Окружение 1: Firefox 144.0 (x64) OC. Windows 10 pro (x64) (1920x1080)	Blocked	BG-19
	Проверка логики кнопки бронирования, если обязательные поля не заполнены и	1. Перейти на тестовый стенд 2. Ввести в поле Откуда "Хамовнический вал, 18" 3. Ввести в поле Куда "Усачева, 3"	1. Удалить адреса	Текст на кнопке "Добавить права и забронировать"	Окружение 1: Firefox 144.0 (x64)		

t-5	если обязательные поля не заполнены и адреса удалены	3. Ввести в поле куда "усачева, з" 4. Выбрать режим Свой 5. Выбрать вид транспорта Каршеринг 6. Выбрать тариф (Повседневный)	1. удалить адреса	При нажатии на кнопку, открывается окно "Добавление прав"	OC. Windows 10 pro (x64) (1920x1080)	Skipped	BG-19
-----	--	---	-------------------	---	--------------------------------------	---------	-------

ID	Название БР	Приоритет	Статус	Предусловия	Шаги воспроизведения	Ожидаемый результат	Фактический результат	Окружение
BG-1	Нет иконки человека в блоке бронирования, под заголовком, при выборе тарифного плана для Каршеринга	Низкий	Открыт	1. Перейти на тестовый стенд	1. Ввести в поле Откуда "Хамовнический вал, 18" 2. Ввести в поле Куда "Усачева, 3" 3. Выбрать режим Свой 4. Выбрать вид транспорта Каршеринг 5. Нажать на кнопку "Забронировать" 6. Выбрать тариф (Повседневный)	"Иконка человека" 	"Нет иконки человека"	Окружение 1: Firefox 144.0 (x64) ОС. Windows 10 pro (x64) (1920x1080)" Окружение 2: Яндекс Браузер 25.8.5.899 (x64) ОС. Windows 10 pro (x64) (800x600)"
BG-2	Нет стрелочки в блоке бронирования, поле: "Добавить права"	Низкий	Открыт	1. Перейти на тестовый стенд	1. Ввести в поле Откуда "Хамовнический вал, 18" 2. Ввести в поле Куда "Усачева, 3" 3. Выбрать режим Свой 4. Выбрать вид транспорта Каршеринг 5. Нажать на кнопку "Забронировать" 6. Выбрать тариф (Повседневный)	Расположена в правой части поля, стрелка смотрит в право, цвет черный 	"Стрелки нет"	Окружение 1: Firefox 144.0 (x64) ОС. Windows 10 pro (x64) (1920x1080)" Окружение 2: Яндекс Браузер 25.8.5.899 (x64) ОС. Windows 10 pro (x64) (800x600)"
BG-3	Неверный текст кнопки в окне уведомления, после ввода данных для поля "Добавить права"	Низкий	Открыт	1. Перейти на тестовый стенд 2. Ввести в поле Откуда "Хамовнический вал, 18" 3. Ввести в поле Куда "Усачева, 3" 4. Выбрать режим Свой 5. Выбрать вид транспорта Каршеринг 6. Нажать на кнопку "Забронировать" 7. Выбрать тариф (Повседневный)	1. Выбрать "Добавить права" 2. Заполнить поле Имя: "Владимир" 3. Заполнить поле Фамилия: "Набоков" 4. Заполнить поле Дату рождения: "24.04.1980" 5. Заполнить поле Номер: "0101123456" 6. Нажать на кнопку Добавить	Текст кнопки - "Понятно"	Текст кнопки - "Принято" 	Окружение 1: Firefox 144.0 (x64) ОС. Windows 10 pro (x64) (1920x1080)" Окружение 2: Яндекс Браузер 25.8.5.899 (x64) ОС. Windows 10 pro (x64) (800x600)"
BG-5	Не отправляется запрос на бэкэнд с данными прав	Критический	Открыт	1. Перейти на тестовый стенд 2. Ввести в поле Откуда "Хамовнический вал, 18" 3. Ввести в поле Куда "Усачева, 3" 4. Выбрать режим Свой 5. Выбрать вид транспорта Каршеринг 6. Нажать на кнопку "Забронировать" 7. Выбрать тариф (Повседневный)	1. Выбрать "Добавить права" 2. Заполнить поле Имя: "Владимир" 3. Заполнить поле Фамилия: "Набоков" 4. Заполнить поле Дату рождения: "24.04.1980" 5. Заполнить поле Номер: "0101123456" 6. Нажать на кнопку "Добавить"	В поле "Добавить права" текст "Права" черного цвета, выравнивание по левому краю. По правому краю галочка зеленого цвета, граница выделена зеленым цветом	Нет ответа о верификации прав	Окружение 1: Firefox 144.0 (x64) ОС. Windows 10 pro (x64) (1920x1080)" Окружение 2: Яндекс Браузер 25.8.5.899 (x64) ОС. Windows 10 pro (x64) (800x600)"
BG-6	Неверная толщина текста, в форме бронирования: поле "Способ оплаты"	Низкий	Открыт	1. Перейти на тестовый стенд	1. Ввести в поле Откуда "Хамовнический вал, 18" 2. Ввести в поле Куда "Усачева, 3" 3. Выбрать режим Свой 4. Выбрать вид транспорта Каршеринг 5. Нажать на кнопку "Забронировать" 6. Выбрать тариф (Повседневный)	Текст шрифта плейсхолдера "Добавить" жирный Добавить	Текст шрифта плейсхолдера "Добавить" не жирный Добавить	Окружение 1: Firefox 144.0 (x64) ОС. Windows 10 pro (x64) (1920x1080)" Окружение 2: Яндекс Браузер 25.8.5.899 (x64) ОС. Windows 10 pro (x64) (800x600)"
BG-7	Не отображается выбранная карта, в форме бронирования: поле "Способ оплаты"	Высокий	Открыт	1. Перейти на тестовый стенд 2. Ввести в поле Откуда "Хамовнический вал, 18" 3. Ввести в поле Куда "Усачева, 3" 4. Выбрать режим Свой 5. Выбрать вид транспорта Каршеринг 6. Нажать на кнопку "Забронировать" 7. Выбрать тариф (Повседневный)	1. Выбрать "Способ оплаты" 2. Заполнить поле Номер карты: "123400004321" 3. Заполнить поле Код: "12" 4. Нажать на кнопку "Привязать" 5. Нажать на пноку "Крестик"	В правом углу поля, должна отображаться выбранная карта с текстом: "Карта • nnnn"	Не отображается карта в углу поля: "Карта • nnnn" 	Окружение 1: Firefox 144.0 (x64) ОС. Windows 10 pro (x64) (1920x1080)" Окружение 2: Яндекс Браузер 25.8.5.899 (x64) ОС. Windows 10 pro (x64) (800x600)"

BG-8	Неверный подзаголовок текста, в описании тарифа: форма "Требования к заказу"	Низкий	Открыт	1. Перейти на тестовый стенд	1. Ввести в поле Откуда "Хамовнический вал, 18" 2. Ввести в поле Куда "Усачева, 3" 3. Выбрать режим Свой 4. Выбрать вид транспорта Каршеринг 5. Нажать на кнопку "Забронировать" 6. Выбрать тариф (Повседневный) 7. Нажать на поле "Требования к заказу"	Текст подзаголовка тарифа Роскошный: ""Доступно в тарифе "Роскошный""	Текст подзаголовка: ""В тариф "Роскошный" Светомузыка В тариф «Роскошный»	Окружение 1: Firefox 144.0 (x64) ОС. Windows 10 pro (x64) (1920x1080)" Окружение 2: Яндекс Браузер 25.8.5.899 (x64) ОС. Windows 10 pro (x64)
BG-9	Неверный заголовок текста кнопки, итоговой бронирования авто	Высокий	Открыт	1. Перейти на тестовый стенд	1. Ввести в поле Откуда "Хамовнический вал, 18" 2. Ввести в поле Куда "Усачева, 3" 3. Выбрать режим Свой 4. Выбрать вид транспорта Каршеринг 5. Нажать на кнопку "Забронировать" 6. Выбрать тариф (Повседневный)	Текст кнопки бронирования: "Добавить оплату и забронировать" Добавить права и забронировать Маршрут составит 3 км и займет 3 мин	"Текст кнопки бронирования: "Ввести права и забронировать" Ввести права и забронировать Маршрут составит 3 км. и займет 5 мин.	Окружение 1: Firefox 144.0 (x64) ОС. Windows 10 pro (x64) (1920x1080)" Окружение 2: Яндекс Браузер 25.8.5.899 (x64) ОС. Windows 10 pro (x64) (800x600)"
BG-10	Не появляется окно с сообщением об отмены поездки, после бронирования авто	Критический	Открыт	1. Перейти на тестовый стенд 2. Ввести в поле Откуда "Хамовнический вал, 18" 3. Ввести в поле Куда "Усачева, 3" 4. Выбрать режим Свой 5. Выбрать вид транспорта Каршеринг 6. Нажать на кнопку "Забронировать" 7. Выбрать тариф (Повседневный)	1. Выбрать "Добавить права" 2. Заполнить поле Имя: "Владимир" 3. Заполнить поле Фамилия: "Набоков" 4. Заполнить поле Дату рождения: "24.04.1980" 5. Заполнить поле Номер: "0101123456" 6. Выбрать "Способ оплаты" 7. Заполнить поле Номер карты: "123456789012" 8. Заполнить поле Код: "11" 9. Нажать на кнопку "Забронировать" 10. Нажать на кнопку Отмены	Должно появиться окно с сообщением об отмене поездки: "Вы уверены, что хотите отменить поездку?" Вы уверены, что хотите отменить поездку? Нет Да	Сообщения нет об отмене поездке, поездку отменить невозможно	Окружение 1: Firefox 144.0 (x64) ОС. Windows 10 pro (x64) (1920x1080)" Окружение 2: Яндекс Браузер 25.8.5.899 (x64) ОС. Windows 10 pro (x64) (800x600)"
BG-11	Неверный текст Марки авто, при бронировании автомобиля	Критический	Открыт	1. Перейти на тестовый стенд 2. Ввести в поле Откуда "Хамовнический вал, 18" 3. Ввести в поле Куда "Усачева, 3" 4. Выбрать режим Свой 5. Выбрать вид транспорта Каршеринг 6. Нажать на кнопку "Забронировать" 7. Выбрать тариф (Повседневный)	1. Выбрать "Добавить права" 2. Заполнить поле Имя: "Владимир" 3. Заполнить поле Фамилия: "Набоков" 4. Заполнить поле Дату рождения: "24.04.1980" 5. Заполнить поле Номер: "0101123456" 6. Выбрать "Способ оплаты" 7. Заполнить поле Номер карты: "123456789012" 8. Заполнить поле Код: "11" 9. Нажать на кнопку "Забронировать"	В заголовке должен отображаться текст марки авто с номером: "BMW 750 - №" BMW 750 - A 011 BC	Отображается текст названия тарифа, вместо марки авто с номером: "Повседневный" Повседневный	Окружение 1: Firefox 144.0 (x64) ОС. Windows 10 pro (x64) (1920x1080)" Окружение 2: Яндекс Браузер 25.8.5.899 (x64) ОС. Windows 10 pro (x64) (800x600)"
BG-12	При выборе тарифа в блоке бронирования, не отображаются все свободные авто, только те авто выбранного тарифа	Критический	Открыт	1. Перейти на тестовый стенд	1. Ввести в поле Откуда "Хамовнический вал, 18" 2. Ввести в поле Куда "Усачева, 3" 3. Выбрать режим Свой 4. Выбрать вид транспорта Каршеринг 5. Нажать на кнопку "Забронировать" 6. Выбрать тариф (Повседневный)	На карте должны отображаться все свободные авто, независимо от выбранного тарифа	На карте отображается только те авто, выбранного тарифа	Окружение 1: Firefox 144.0 (x64) ОС. Windows 10 pro (x64) (1920x1080)" Окружение 2: Яндекс Браузер 25.8.5.899 (x64) ОС. Windows 10 pro (x64) (800x600)"
BG-13	На карте не отображается увеличенная иконка авто и со внутренней плашкой названия марки	Критический	Открыт	1. Перейти на тестовый стенд	1. Ввести в поле Откуда "Хамовнический вал, 18" 2. Ввести в поле Куда "Усачева, 3" 3. Выбрать режим Свой 4. Выбрать вид транспорта Каршеринг 5. Нажать на кнопку "Забронировать" 6. Выбрать тариф (Повседневный)	На карте отображается увеличенная иконка авто и со внутренней плашкой названия марки 	На карте не отображается увеличенная иконка авто и со внутренней плашкой названия марки	Окружение 1: Firefox 144.0 (x64) ОС. Windows 10 pro (x64) (1920x1080)" Окружение 2: Яндекс Браузер 25.8.5.899 (x64) ОС. Windows 10 pro (x64) (800x600)"

BG-14	Неверное расположение иконок авто на карте Яндекс Маршрутов.	Высокий	Открыт	1. Перейти на тестовый стенд	1. Ввести в поле Откуда "Хамовнический вал, 18" 2. Ввести в поле Куда "Усачева, 3" 3. Выбрать режим Свой 4. Выбрать вид транспорта Каршеринг 5. Нажать на кнопку "Забронировать" 6. Выбрать тариф (Повседневный)	Все иконки автомобилей должны быть расположены в доль дороги	Все иконки автомобилей расположены в одном положении - Вертикально	Окружение 1: Firefox 144.0 (x64) ОС. Windows 10 pro (x64) (1920x1080)" Окружение 2: Яндекс Браузер 25.8.5.899 (x64) ОС. Windows 10 pro (x64) (800x600)"
BG-15	Отсутствует автопробел каждые 4 символа, в поле "Номера карты"	Критический	Открыт	1. Перейти на тестовый стенд 2. Ввести в поле Откуда "Хамовнический вал, 18" 3. Ввести в поле Куда "Усачева, 3" 4. Выбрать режим Свой 5. Выбрать вид транспорта Каршеринг 6. Нажать на кнопку "Забронировать" 7. Выбрать тариф (Повседневный)	1. Выбрать "Способ оплаты" 2. Выбрать "Добавить карту" 3. Заполнить поле Номер карты: "123456789012" 4. Снять фокус	Пробелы ставятся автоматически, когда пользователь введёт номер и снимет фокус	Пробел не проставляется системой в поле номер карты	Окружение 1: Firefox 144.0 (x64) ОС. Windows 10 pro (x64) (1920x1080)"
BG-16	Система сохраняет введенные ранее данные карты, в форме "Добавление карты"	Критический	Открыт	1. Перейти на тестовый стенд 2. Ввести в поле Откуда "Хамовнический вал, 18" 3. Ввести в поле Куда "Усачева, 3" 4. Выбрать режим Свой 5. Выбрать вид транспорта Каршеринг 6. Нажать на кнопку "Забронировать" 7. Выбрать тариф (Повседневный)	1. Выбрать "Способ оплаты" 2. Выбрать "Добавить карту" 3. Заполнить поле Номер карты: "123456789012" 4. Заполнить поле Код: "11" 5. Нажать на кнопку "Привязать"	При повторном открытии окна "Добавления карты", не должно сохраняться введенных ранее данные карты	При повторном открытии окна, данные карты сохранились	Окружение 1: Firefox 144.0 (x64) ОС. Windows 10 pro (x64) (1920x1080)"
BG-17	Не отображаются последние 4 цифры карты в разделе "Способ оплат"	Критический	Открыт	1. Перейти на тестовый стенд 2. Ввести в поле Откуда "Хамовнический вал, 18" 3. Ввести в поле Куда "Усачева, 3" 4. Выбрать режим Свой 5. Выбрать вид транспорта Каршеринг 6. Нажать на кнопку "Забронировать" 7. Выбрать тариф (Повседневный)	1. Выбрать "Способ оплаты" 2. Выбрать "Добавить карту" 3. Заполнить поле Номер карты: "123456789012" 4. Заполнить поле Код: "11" 5. Нажать на кнопку "Привязать"	Когда карта добавлена, в окне "Способ оплаты" должно отображаться последние 4 цифры карты	Когда карта добавлена, в окне "Способ оплаты" не отображаться последние 4 цифры карты	Окружение 1: Firefox 144.0 (x64) ОС. Windows 10 pro (x64) (1920x1080)"
BG-18	Возможность добавить уже привязанную карту повторно в форме "Добавить карту"	Критический	Открыт	1. Перейти на тестовый стенд 2. Ввести в поле Откуда "Хамовнический вал, 18" 3. Ввести в поле Куда "Усачева, 3" 4. Выбрать режим Свой 5. Выбрать вид транспорта Каршеринг 7. Нажать на кнопку "Забронировать" 6. Выбрать тариф (Повседневный)	1. Выбрать "Способ оплаты" 2. Выбрать "Добавить карту" 3. Заполнить поле Номер карты: 123456789012 4. Заполнить поле Код: 11 5. Нажать на кнопку "Привязать" 6. Выбрать "Добавить карту" 7. Заполнить поле Номер карты: 123456789012 8. Заполнить поле Код: 11 9. Нажать на кнопку "Привязать"	Система блокирует добавление дубликатов карт в форме "Добавить карту"	Система принимает добавление дубликатов карт в форме "Добавить карту"	Окружение 1: Firefox 144.0 (x64) ОС. Windows 10 pro (x64) (1920x1080)"
BG-19	Закрытие формы бронирования, при удалении адреса	Критический	Открыт	1. Перейти на тестовый стенд 2. Ввести в поле Откуда "Хамовнический вал, 18" 3. Ввести в поле Куда "Усачева, 3" 4. Выбрать режим Свой 5. Выбрать вид транспорта Каршеринг 6. Нажать на кнопку "Забронировать" 7. Выбрать тариф (Повседневный)	1. Выбрать "Добавить права" 2. Заполнить поле Имя: "Владимир" 3. Заполнить поле Фамилия: "Набоков" 4. Заполнить поле Дату рождения: "24.04.1980" 5. Заполнить поле Номер: "0101123456" 6. Выбрать "Способ оплаты" 7. Выбрать "Добавить карту" 8. Заполнить поле Номер карты: "123456789012" 9. Заполнить поле Код: "11" 10. Нажать на кнопку "Забронировать" 11. Удалить адрес в поле Куда	"Текст на кнопке "Забронировать" При нажатии на кнопку, открывается окно "Машина забронирована"	После заполнения всех обязательных полей, и потом удалив адреса Откуда-Куда, форма бронирования исчезает	Окружение 1: Firefox 144.0 (x64) ОС. Windows 10 pro (x64) (1920x1080)"

BG-20	Возможность ввода более "12 символов" в поле "Номер Карты", при ограничении до "12 символов"	Критический	Открыт	1. Перейти на тестовый стенд 2. Ввести в поле Откуда "Хамовнический вал, 18" 3. Ввести в поле Куда "Усачева, 3" 4. Выбрать режим Свой 5. Выбрать вид транспорта Каршеринг 6. Нажать на кнопку "Забронировать" 7. Выбрать тариф (Повседневный)	1. Выбрать "Способ оплаты" 2. Выбрать "Добавить карту" 3. Заполнить поле Номер карты: "123456g89012"	Поле принимает только до 12 символов	Поле принимает более 12 символов	Окружение 1: Firefox 144.0 (x64) ОС. Windows 10 pro (x64) (1920x1080)"
BG-21	Нарушение валидации: поле "Номер карты" принимает спецсимволы, пробел и текст при ограничении "Только цифры"	Критический	Открыт	1. Перейти на тестовый стенд 2. Ввести в поле Откуда "Хамовнический вал, 18" 3. Ввести в поле Куда "Усачева, 3" 4. Выбрать режим Свой 5. Выбрать вид транспорта Каршеринг 6. Нажать на кнопку "Забронировать" 7. Выбрать тариф (Повседневный)	1. Выбрать "Способ оплаты" 2. Выбрать "Добавить карту" 3. Заполнить поле Номер карты: " 12345678901"	Поле "Номер карты" принимает ТОЛЬКО цифры. Ввод любых других символов (спецсимволов, пробел, букв) блокируется	Поле принимает ввод любых других символов (спецсимволов, букв)	Окружение 1: Firefox 144.0 (x64) ОС. Windows 10 pro (x64) (1920x1080)"
BG-22	Поле "Код" для формы "Добавление карты" принимает невалидное значение "00" при ограничении от 01 до 99	Критический	Открыт	1. Перейти на тестовый стенд 2. Ввести в поле Откуда "Хамовнический вал, 18" 3. Ввести в поле Куда "Усачева, 3" 4. Выбрать режим Свой 5. Выбрать вид транспорта Каршеринг 6. Нажать на кнопку "Забронировать" 7. Выбрать тариф (Повседневный)	1. Выбрать "Способ оплаты" 2. Выбрать "Добавить карту" 3. Заполнить поле Код: "00"	Поле: Код "00" Валидация не проходит	Поле: Код "00" Валидация проходит	Окружение 1: Firefox 144.0 (x64) ОС. Windows 10 pro (x64) (1920x1080)"
BG-23	Поле "Код" для формы "Добавление карты" принимает ввод более "2 символов" при ограничении до 2	Критический	Открыт	1. Перейти на тестовый стенд 2. Ввести в поле Откуда "Хамовнический вал, 18" 3. Ввести в поле Куда "Усачева, 3" 4. Выбрать режим Свой 5. Выбрать вид транспорта Каршеринг 6. Нажать на кнопку "Забронировать" 7. Выбрать тариф (Повседневный)	1. Выбрать "Способ оплаты" 2. Выбрать "Добавить карту" 3. Заполнить поле Код: "333"	Система не разрешает ввод в поле, более 2 символов	Система разрешает ввод в поле, более 2 символов	Окружение 1: Firefox 144.0 (x64) ОС. Windows 10 pro (x64) (1920x1080)"
BG-24	Не открывается окно "Добавление прав", после нажатия кнопки "Забронировать"	Критический	Открыт	1. Перейти на тестовый стенд 2. Ввести в поле Откуда "Хамовнический вал, 18" 3. Ввести в поле Куда "Усачева, 3" 4. Выбрать режим Свой 5. Выбрать вид транспорта Каршеринг 6. Нажать на кнопку "Забронировать" 7. Выбрать тариф (Повседневный)	1. Выбрать "Способ оплаты" 2. Выбрать "Добавить карту" 3. Заполнить поле Номер Карты: 123456789012 4. Заполнить поле Код: "22" 5. Нажать на кнопку Добавить 6. Нажать на кнопку "Забронировать"	При нажатии на кнопку, открывается окно "Добавление прав"	При нажатии на кнопку, окно "Добавление прав" не открывается	Окружение 1: Firefox 144.0 (x64) ОС. Windows 10 pro (x64) (1920x1080)"
BG-25	Нарушение валидации: поле "Код" принимает спецсимволы, пробел и текст при ограничении "Только цифры"	Критический	Открыт	1. Перейти на тестовый стенд 2. Ввести в поле Откуда "Хамовнический вал, 18" 3. Ввести в поле Куда "Усачева, 3" 4. Выбрать режим Свой 5. Выбрать вид транспорта Каршеринг 6. Нажать на кнопку "Забронировать" 7. Выбрать тариф (Повседневный)	1. Выбрать "Способ оплаты" 2. Выбрать "Добавить карту" 3. Заполнить поле Код: " 1"	Поле "Код" принимает ТОЛЬКО цифры. Ввод любых других символов (спецсимволов, пробел, букв) блокируется	Поле принимает ввод любых других символов (спецсимволов, букв)	Окружение 1: Firefox 144.0 (x64) ОС. Windows 10 pro (x64) (1920x1080)"

ВГ-26	Открывается окно "Машина забронирована" вместо окна "Добавить оплату", после нажатия кнопки "Добавить оплату и забронировать"	Критический	Открыт	1. Перейти на тестовый стенд 2. Ввести в поле Откуда "Хамовнический вал, 18" 3. Ввести в поле Куда "Усачева, 3" 4. Выбрать режим Свой 5. Выбрать вид транспорта Каршеринг 6. Нажать на кнопку "Забронировать" 7. Выбрать тариф (Повседневный)	1. Выбрать "Добавить права" 2. Заполнить поле Имя: "Владимир" 3. Заполнить поле Фамилия: "Набоков" 4. Заполнить поле Дату рождения: "24.04.1980" 5. Заполнить поле Номер: "0101123456" 6. Нажать на кнопку Добавить 7. Нажать на кнопку "Забронировать"	При нажатии на кнопку, открывается окно "Добавление карты"	При нажатии на кнопку, открывается окно "Машина забронирована"	Окружение 1: Firefox 144.0 (x64) ОС. Windows 10 pro (x64) (1920x1080)"
-------	---	-------------	--------	---	---	--	--	--