

## Декомпозиция верстки страницы формы

Страница до отправки сообщения

## 1. Фон страницы

- Цвет фона: градиент розового-голубого

## 2. Окно формы

- Расположение: в центре страницы
- Фон белый
- Между блоком с контактами и формой с полями расположена вертикальная линия серого цвета

### 3. Заголовок формы обратной связи

- Расположение: справа от блока с контактами
- Текст: Отправьте нам сообщение
- Цвет текста: фиолетовый
- Выравнивание: по левому краю

#### 4. Подзаголовок формы обратной связи

- Расположение: под заголовком
- Текст: Если у вас есть какие-то вопросы или предложения по сотрудничеству - заполните форму ниже
- Цвет: черный
- Выравнивание: по левому краю

## 5. Блок с контактами


- Расположение: слева
- Содержимое: Адрес, Телефон, Email
- Выравнивание: по центру

## 6. Адрес


- Иконка: метка геолокации
- Цвет: фиолетовый
- Заголовок: Адрес
- Цвет: черный
- Шрифт: жирный
- Текст: г. Москва, ул. Кравченко, 7
- Цвет: серый
- Выравнивание: по центру

## 7. Телефон


- Иконка: трубка
- Цвет: фиолетовый
- Заголовок: Телефон
- Цвет: черный
- Шрифт: жирный
- Текст: 8-499-131-88-09  
8-495-939-33-25
- Цвет: серый
- Выравнивание: по центру



**Адрес**  
г. Москва  
ул. Крапивного, 7



**Телефон**  
8-499-131-88-09  
8-495-939-33-25



**Email**  
feedback@oursite.com  
letter@oursite.com

### Отправьте нам сообщение

Если у вас есть какие-то вопросы или предложения по сотрудничеству - заполните форму ниже

Адрес

г. Москва  
ул. Кравченко, 7

Телефон

8-499-131-88-09  
8-495-939-33-25

Email

Отправьте нам сообщение

Если у вас есть какие-то вопросы или предложения по сотрудничеству - заполните форму ниже

Иван

ivan@mail.ru

89998887766

Здравствуйте! Есть предложение по сотрудничеству

feedback@oursite.com  
letter@oursite.com

Отправить

#### 8. Email

- Иконка: конверт
- Цвет: фиолетовый
- Заголовок: Email
- Цвет: черный
- Шрифт: жирный
- Текст: feedback@oursite.com  
letter@oursite.com
- Цвет: серый

#### 9. Поле имя в форме

- Форма поля: прямоугольная с скругленными углами
- Граница поля: серая
- Текст плейсхолдера: Ваше имя
- Цвет плейсхолдера: серый
- Цвет ввода: черный
- Выравнивание: по центру, текст в поле по левому краю

#### 10. Поле email в форме

- Форма поля: прямоугольная с скругленными углами
- Граница поля: серая
- Текст плейсхолдера: Введите email
- Цвет плейсхолдера: серый
- Цвет ввода: черный
- Выравнивание: по центру, текст в поле по левому краю

#### 11. Поле Введите телефон в форме

- Форма поля: прямоугольная с скругленными углами
- Граница поля: серая
- Текст плейсхолдера: Введите телефон
- Цвет плейсхолдера: серый
- Цвет ввода: черный
- Выравнивание: по центру, текст в поле по левому краю

#### 12. Поле Сообщение в форме

- Форма поля: прямоугольная с скругленными углами
- Граница поля: серая
- Текст плейсхолдера: Сообщение
- Цвет плейсхолдера: серый
- Цвет ввода: черный
- Выравнивание: по центру, текст в поле по левому краю

#### 13. Кнопка Отправить

- Цвет фона: фиолетовый
- Форма кнопки: прямоугольная, углы скругленные
- Текст: Отправить
- Цвет текста: белый
- Выравнивание: по левому краю, текст в кнопке по центру

Адрес  
г. Москва  
ул. Крамченко, 7

Телефон  
8-499-131-88-09  
8-495-939-33-25

Email  
feedback@oursite.com  
letter@oursite.com

Отправьте нам сообщение

Ваше сообщение успешно отправлено!

<p>Страница после отправки сообщения.</p>	<p>В правой части формы вместо блока с заголовком, подзаголовком и полями, остаются:</p> <p><b>Заголовок</b></p> <ul style="list-style-type: none"> <li>- Расположение: справа от блока с контактами, опускается ниже по сравнению с изначальным положением</li> <li>- Текст: Отправьте нам сообщение</li> <li>- Цвет текста: фиолетовый</li> </ul> <p><b>Текст</b></p> <ul style="list-style-type: none"> <li>- Расположение: под заголовком</li> <li>- Текст: Ваше сообщение успешно отправлено!</li> <li>- Цвет: черный</li> </ul>								
-------------------------------------------	---------------------------------------------------------------------------------------------------------------------------------------------------------------------------------------------------------------------------------------------------------------------------------------------------------------------------------------------------------------------------------------------------------------------------------------------------------------------------------------------------------------------------------------	--	--	--	--	--	--	--	--

Группа кейсов	id	Название тест-кейса	Предусловия	Описание шагов проверки	Ожидаемый результат	Статус проверки	Баг-репорт
Верстка фона страницы	B1	Фон главной страницы сайта - градиент.	1. Открыта страница формы обратной связи.	1. Определить цвет фона страницы.	Цвет фона - градиент.	Passed	
Верстка формы Отправьте нам сообщение	B2	Отображение окна формы на странице.	1. Открыта страница формы обратной связи.	1. Найти на странице окно формы.	Форма расположена в центре страницы. Фон формы - белый. Между блоком с контактами и формой с полями расположена вертикальная линия серого цвета.	Passed	
	B3	Отображение заголовка формы.	1. Открыта страница формы обратной связи.	1. Найти на странице заголовок формы.	Заголовок сайта расположен в центре страницы, в блоке справа. Текст заголовка сайта: Отправьте нам сообщение. Цвет текста - фиолетовый. Текст выровнен по левому краю.	Failed	B1
	B4	Отображение подзаголовка формы.	1. Открыта страница формы обратной связи.	1. Найти на странице подзаголовок сайта.	Подзаголовок сайта расположен в центре страницы, в блоке справа под заголовком. Текст подзаголовка сайта: Если у вас есть какие-то вопросы или предложения по сотрудничеству - заполните форму ниже. Цвет текста - черный. Текст выровнен по левому краю.	Passed	
Верстка блока с контактными данными	B5	Отображение блока с контактами.	1. Открыта страница формы обратной связи.	1. Найти область блока с контактами.	Блок расположен слева. Блок с контактами содержит Адрес, Телефон, email. Элементы в блоке выровнены по центру.	Passed	
	B6	Блок с адресом.	1. Открыта страница формы обратной связи.	1. Найти блок с адресом.	Блок содержит иконку геолокации (цвет фиолетовый) и описание: "Адрес" (цвет черный, шрифт жирный) "г. Москва" (цвет серый) "ул. Кравченко, 7" (цвет серый)	Failed	B10
	B7	Блок с номерами телефона.	1. Открыта страница формы обратной связи.	1. Найти блок с номерами телефона.	Блок содержит иконку телефонная трубка (цвет фиолетовый) и описание: Телефон (цвет черный, шрифт жирный) 8-499-131-88-09 (цвет серый) 8-495-939-33-25 (цвет серый)	Failed	B10
	B8	Блок с Email.	1. Открыта страница формы обратной связи.	1. Найти блок с email.	Блок содержит иконку письмо (цвет фиолетовый) и описание: Email (цвет черный, шрифт жирный) feedback@oursite.com (цвет серый) letter@oursite.com (цвет серый)	Failed	B2, B10
Верстка поля Имя в форме	B9	Поле Имя.	1. Открыта страница формы обратной связи.	1. Найти в форме обратной связи поле Имя.	В форме есть поле имя. В поле Имя текст плейсхолдера: Ваше имя. Поле Имя расположено в начале формы отправки сообщения. Граница поля Имя: есть. Цвет границы поля Имя: серый	Passed	

Группа кейсов	id	Название тест-кейса	Предусловия	Описание шагов проверки	Ожидаемый результат	Статус проверки	Баг-репорт
					цвет границы поля имя: серый. Фон внутри поля Имя: серый. Поле выровнено по центру, текст в поле по левому краю.		
Верстка поля Email в форме	B10	Поле Email.	1. Открыта страница формы обратной связи.	1. Найти в форме обратной связи поле Email.	В форме есть поле Email. В поле Email текст плейсхолдера: Введите Email. Поле Email расположено в форме между полем Имя и полем Телефон. Граница поля Email: есть. Цвет границы поля Email: серый. Фон внутри поля Email: серый. Поле выровнено по центру, текст в поле по левому краю.	Passed	
Верстка поля Сообщение в форме	B11	Поле Сообщение.	1. Открыта страница формы обратной связи.	1. Найти в форме обратной связи поле Сообщение.	В форме есть поле Сообщение. В поле Сообщение текст плейсхолдера: Сообщение. Поле Сообщение расположено в форме под полем Телефон. Граница поля Сообщение: есть. Цвет границы поля Сообщение: серый. Фон внутри поля Сообщение: серый. Поле выровнено по центру, текст в поле по левому краю.	Passed	
Верстка поля Введите телефон в форме	B12	Поле Телефон.	1. Открыта страница формы обратной связи.	1. Найти в форме обратной связи поле Телефон.	В форме есть поле Телефон. В поле Телефон текст плейсхолдера: Введите Телефон. Поле Телефон расположено в форме Подпишись между полем Email и полем Сообщение. Граница поля Телефон: есть. Цвет границы поля Телефон: серый. Фон внутри поля Телефон: серый. Поле выровнено по центру, текст в поле по левому краю.	Passed	
Верстка кнопки Отправить	B13	Кнопка Отправить.	1. Открыта страница формы обратной связи.	1. Найти в форме обратной связи кнопку Отправить.	Цвет кнопки - фиолетовый. Текст на кнопке: Отправить. Цвет текста: белый. Кнопка Отправить расположена в форме внизу. Кнопка выровнена по левому краю, текст в кнопке по центру.	Passed	
Верстка сообщения об успешной подписке			1. Открыта страница формы обратной связи 2. В поле Имя введено <b>Кирилл</b> 3. В поле Email введено		Текст сообщения: Ваше сообщение успешно		

Группа кейсов	id	Название тест-кейса	Предусловия	Описание шагов проверки	Ожидаемый результат	Статус проверки	Баг-репорт
	B14	Сообщение об успешной подписке.	3. В поле Email введено <b>rivan@yandex.ru</b> 4. В поле Телефон введено <b>89002223311</b> 5. В поле Сообщение введено <b>Привет</b> 6. Нажата кнопка Отправить	Найти текст ошибки	отправлено! Цвет текста - черный. Текст расположен снизу под заголовком "Отправьте нам сообщение" и справа от блока с контактами.	Failed	БЗ
Верстка сообщения об ошибке в поле Имя	B15	Текст ошибки при вводе символов в поле Имя не ожидаемых по требованию "Ошибка в поле Имя"	1. Открыта страница формы обратной связи 2. В поле Имя введено <b>123</b> 3. В поле Email введено <b>rivan@yandex.ru</b> 4. В поле Телефон введено <b>89002223311</b> 5. В поле Сообщение введено <b>Привет</b> 6. Нажата кнопка Отправить	Найти текст ошибки	Текст ошибки "Ошибка в поле Имя"	Passed	
Верстка сообщения об ошибке в поле Email	B16	Текст ошибки при вводе символов в поле Имя не ожидаемых по требованию "Ошибка в поле Email"	1. Открыта страница формы обратной связи 2. В поле Имя введено <b>Кирилл</b> 3. В поле Email введено <b>@</b> 4. В поле Телефон введено <b>89002223311</b> 5. В поле Сообщение введено <b>Привет</b> 6. Нажата кнопка Отправить	Найти текст ошибки	Текст ошибки "Ошибка в поле Email"	Passed	
Верстка сообщения об ошибке в поле Телефон	B17	Текст ошибки при вводе символов в поле Имя не ожидаемых по требованию "Ошибка в поле Телефон"	1. Открыта страница формы обратной связи 2. В поле Имя введено <b>Кирилл</b> 3. В поле Email введено <b>rivan@yandex.ru</b> 4. В поле Телефон введено <b>АБВ</b> 5. В поле Сообщение введено <b>Привет</b> 6. Нажата кнопка Отправить	Найти текст ошибки	Текст ошибки "Ошибка в поле Телефон"	Passed	
Верстка сообщения об ошибке в поле Сообщение	B18	Текст ошибки при вводе символов в поле Имя не ожидаемых по требованию "Ошибка	1. Открыта страница формы обратной связи 2. В поле Имя введено <b>Кирилл</b> 3. В поле Email введено <b>rivan@yandex.ru</b> 4. В поле Телефон введено <b>89002223311</b>	Найти текст ошибки	Текст ошибки "Ошибка в поле Сообщение"	Passed	

Группа кейсов	id	Название тест-кейса	Предусловия	Описание шагов проверки	Ожидаемый результат	Статус проверки	Баг-репорт
		в поле Имя"	5. В поле Сообщение введено тестовое сообщение. 6. Нажата кнопка Отправить				

Декомпозиция логики страницы формы		
Основные объекты	Дальнейшая декомпозиция объектов тестирования	
Поле "Имя"	Меньше 2	
	От 2 до 30	
	Больше 30	
	Русские буквы	
	Английские буквы	
	Арабские буквы	
	Заглавные буквы	
	Строчные буквы	
	Пробел	
	Дефис	
	Спецсимволы	
	Поле заполнено	
	Поле не заполнено	
	Валидация	Сообщение об ошибке
Поле "Email"	Меньше 5	
	От 5 до 30	
	Больше 30	
	Символ @	
	Символ . (точка)	
	Английские буквы	
	Цифры	
	Пробел	
	Спецсимволы	
	Дефис	
	Поле заполнено	
	Поле не заполнено	



	Валидация	Сообщение об ошибке
Поле "Телефон"	Меньше 7	
	От 7 до 14	
	Больше 14	
	Цифры	
	Дефис	
	Буквы	
	Пробел	
	Спецсимволы	
	Поле заполнено	
	Поле не заполнено	
	Валидация	Сообщение об ошибке
Поле "Сообщение"	Меньше 10	
	От 10 до 500	
	Больше 500	
	Русские буквы	
	Английские буквы	
	Арабские буквы	
	Числа	
	Знаки препинания	
	Пробел	
	Спецсимволы	
	Поле заполнено	
	Поле не заполнено	
	Валидация	Сообщение об ошибке
Кнопка Отправить	Состояние	Активна
	Действие	Валидация пройдена успешно
		Валидация не пройдена успешно

**Таблица КЭ и ГЗ для поля Имя**

Требования: Обязательное поле. Не должно быть пустым. Допустимы русские и английские буквы, заглавные, строчные. А также пробелы и дефисы. Длина имени от 2 до 30 символов.

Название класса	Границы	Тестовые данные внутри класса	Тестовые данные на границах
В поле есть данные (валидно)		Иван	
Поле пустое (невалидно)		«»(0 символов)	
Длина от 2 до 30 символов (валидно)	2;30	Иван (4 символа)	О (1 символ) Ян (2 символа) Яна (3 символа) КочергинаНикитскаяКочергинаНи (29 символов) КочергинаНикитскаяКочергинаНик (30 символов) КочергинаНикитскаяКочергинаНики (31 символ)
Длина менее 2 символов (невалидно)	0;1	О (1 символ)	«» (0 символов) О (1 символ) Ом (2 символа)
Длина более 30 символов (невалидно)	31;+∞	АлександрАлександрАлександрАлекса ндр (36 символов)	НиколайНиколайНиколайНиколайНи (30 символов) НиколайНиколайНиколайНиколайНик (31 символов) НиколайНиколайНиколайНиколайНико (32 символа)
Заглавные буквы (валидно)		ИВАН	
Строчные буквы (валидно)		иван	
Пробел (валидно)		Иван Иванов	
Дефис (валидно)		Иван-Роман	
Русские буквы (валидно)		Иван	
Английские буквы (валидно)		Alex	
Арабские буквы (невалидно)		ب غوريون	

Цифры (невалидно)		1ван	
Спецсимвол (невалидно)		@ван	
<b>Таблица КЭ и ГЗ для поля Email</b>			
Требования: Обязательное поле. Не должно быть пустым. Должно содержать "@" и ".". Только латинские буквы, числа, дефис. От 5 до 30 символов.			
Название класса	Границы	Тестовые данные внутри класса	Тестовые данные на границах
В поле есть данные (валидно)		rivan@yandex.ru	
Поле пустое (невалидно)		«»(0 символов)	
Длина от 5 до 30 символов (валидно)	5, 30	rivan@yandex.ru (15 символов)	@t.k (4 символа) r@m.r (5 символов) r@m.ru (6 символов) krolkinaangelinaole@yandex.ru (29 символов) krolkinaangelinaoleg@yandex.ru (30 символов) krolkinaangelinaolega@yandex.ru (31 символ)
Длина менее 5 символов (невалидно)	0, 4	@. (2 символа)	«»(0 символов) @(1 символ) @.t (3 символа) k@.k (4 символа) r@m.r (5 символов)
Длина более 30 символов (невалидно)	31, +∞	krolkinaangelinaolega1lala@yandex.ru (36 символов)	krolkinaangelinaoleg@yandex.ru (30 символов) krolkinaangelinaolega@yandex.ru (31 символ) krolkinaangelinaolega1@yandex.ru (32 символа)
Латинские символы (валидно)		rivan@yandex.ru	
Русские символы (невалидно)		иван@яндекс.ру	
Цифры (валидно)		rivan94@yandex.ru	

Есть символ @ и точка (валидно)		rivan@yandex.ru	
Спецсимволы (невалидно)		rivan!№%@yandex.ru	
Пробел (невалидно)		" rivan@yandex.ru"	
Нет символа @ (невалидно)		rivanyandex.ru	
Нет символа точка (невалидно)		rivan@yandexru	
Дефис (валидно)		r-ivan@yandex.ru	

### Таблица КЭ и ГЗ для поля Телефон

Требования: Обязательное поле. Не должно быть пустым. Допустимы только цифры. Количество допустимых для ввода цифр от 7 до 14 без пробелов или дефиса.

Название класса	Границы	Тестовые данные внутри класса	Тестовые данные на границах
В поле есть данные (валидно)		89002223311	
Поле пустое (невалидно)		«»(0 символов)	
От 7 до 14 цифр (валидно)	7, 14	89002223311 (11 символов)	890022 (6 символов) 8900222 (7 символов) 89002223 (8 символов) 8900222894343 (13 символов) 89002228943439 (14 символов) 890022289434337 (15 символов)
Менее 7 цифр (невалидно)	0, 6	9112 (4 символа)	«» (0 символов) 7 (1 символ) 91123 (5 символов) 911282 (6 символов) 9112373 (7 символов)

Более 14 цифр (невалидно)	15, +∞	890022233110686786 (18 символов)	89002228943439 (14 символов) 890022289434337 (15 символов) 8900222894343337 (16 символов)
Буквы (невалидно)		в900223311а	
Дефис (невалидно)		8-9002223322	
Спецсимволы (невалидно)		8&9002223322	
Пробел (невалидно)		8 9002223322	
<b>Таблица КЭ и ГЗ для поля Сообщение</b>			
Требования: Обязательное поле. Не должно быть пустым. Длина сообщения может быть от 10 символов до 500 символов.			
Название класса	Границы	Тестовые данные внутри класса	Тестовые данные на границах
В поле есть данные (валидно)		Привет Как дела	
Поле пустое (невалидно)		«»(0 символов)	
Длина от 10 до 500 символов (валидно)	10, 500	Привет Как дела (16 символов)	Приветт Я (9 символов) Приветт Ям (10 символов) Приветт Яма (11 символов) (499 символов) Он благополучно избегнул встречи с св (500 символов) Он благополучно избегнул встречи с св (501 символов) Он благополучно избегнул встречи с св
Длина менее 10 символов (невалидно)	0, 9	Привет (6 символов)	(0 символов) П (1 символ) Привет Я (8 символов) Привет Ям (9 символов) Привет Яма (10 символов)
Длина более 500 символов (невалидно)	501, +∞	(512 символов) Он благополучно избегну	(500 символов) Он благополучно избегнул встречи с св (501 символов) Он благополучно избегнул встречи с св (502 символов) Он благополучно избегнул встречи с св

Латинские символы (валидно)		Hello what's up	
Русские символы (валидно)		Привет Как дела	
Арабские символы (невалидно)		مرحبا ما الأمر معك	
Числа (валидно)		12345678900	
Спецсимволы (валидно)		!"№;%:?'*()()	
Знаки препинания (валидно)		Итак, может быть, продолжим наше занятие?	
Пробел (валидно)		Привет Как дела	

[illegible]











Группа кейсов	id	Название тест-кейса	Предусловия	Описание шагов проверки	Ожидаемый результат	Статус проверки	Баг-репорт
Проверка длины поля Имя (валидные длины)	T1	Успешная отправка сообщения при длине поля Имя в 2 символа	1. Открыта страница формы обратной связи.	1. Ввести в поле Имя 2 валидных символа <b>Ян</b>	На странице появилось сообщение об успешной отправке сообщения.	Passed	
				2. Ввести валидный email <b>rivan@yandex.ru</b>			
				3. Ввести валидный телефон <b>89002223311</b>			
				4. Ввести валидное сообщение <b>Всем привет!</b>			
				5. Нажать кнопку Отправить.			
	T2	Успешная отправка сообщения при длине поля Имя в 3 символа	1. Открыта страница формы обратной связи.	1. Ввести в поле Имя 3 валидных символа <b>Яна</b>	На странице появилось сообщение об успешной отправке сообщения.	Passed	
				2. Ввести валидный email <b>rivan@yandex.ru</b>			
				3. Ввести валидный телефон <b>89002223311</b>			
				4. Ввести валидное сообщение <b>Всем привет!</b>			
				5. Нажать кнопку Отправить.			
	T3	Успешная отправка сообщения при длине поля Имя в 4 символов	1. Открыта страница формы обратной связи.	1. Ввести в поле Имя 4 валидных символа <b>Иван</b>	На странице появилось сообщение об успешной отправке сообщения.	Passed	
				2. Ввести валидный email <b>rivan@yandex.ru</b>			
				3. Ввести валидный телефон <b>89002223311</b>			
				4. Ввести валидное сообщение <b>Всем привет!</b>			
				5. Нажать кнопку Отправить.			
	T4	Успешная отправка сообщения при длине поля Имя в 29 символов	1. Открыта страница формы обратной связи.	1. Ввести в поле Имя 29 валидных символов <b>КочергинаНикитскаяКочергинаНи</b>	На странице появилось сообщение об успешной отправке сообщения.	Passed	
				2. Ввести валидный email <b>rivan@yandex.ru</b>			
				3. Ввести валидный телефон <b>89002223311</b>			
				4. Ввести валидное сообщение <b>Всем привет!</b>			
				5. Нажать кнопку Отправить.			
	T5	Успешная отправка сообщения при длине поля Имя в 30 символов	1. Открыта страница формы обратной связи.	1. Ввести в поле Имя 30 валидных символов <b>КочергинаНикитскаяКочергинаНик</b>	На странице появилось сообщение об успешной отправке сообщения.	Passed	
				2. Ввести валидный email <b>rivan@yandex.ru</b>			
				3. Ввести валидный телефон <b>89002223311</b>			
				4. Ввести валидное сообщение <b>Всем привет!</b>			
				5. Нажать кнопку Отправить.			
Проверка вводимых символов в поле Имя (валидные символы)	T6	Успешная отправка сообщения с полем Имя, которое состоит из заглавных букв.	1. Открыта страница формы обратной связи.	1. Ввести в поле Имя заглавные буквы <b>ИВАН</b>	На странице появилось сообщение об успешной отправке сообщения.	Passed	
				2. Ввести валидный email <b>rivan@yandex.ru</b>			
				3. Ввести валидный телефон <b>89002223311</b>			
				4. Ввести валидное сообщение <b>Всем привет!</b>			
				5. Нажать кнопку Отправить.			
	T7	Успешная отправка сообщения с полем Имя, которое состоит из строчных букв.	1. Открыта страница формы обратной связи.	1. Ввести в поле Имя строчные буквы <b>иван</b>	На странице появилось сообщение об успешной отправке сообщения.	Passed	
				2. Ввести валидный email <b>rivan@yandex.ru</b>			
				3. Ввести валидный телефон <b>89002223311</b>			
				4. Ввести валидное сообщение <b>Всем привет!</b>			
				5. Нажать кнопку Отправить.			
		Успешная отправка сообщения с полем Имя, которое состоит из пробелов	1. Открыта	1. Ввести в поле Имя строку с пробелом <b>Иван Иванов</b> 2. Ввести валидный email <b>rivan@yandex.ru</b>	На странице появилось		

Группа кейсов	id	Название тест-кейса	Предусловия	Описание шагов проверки	Ожидаемый результат	Статус проверки	Баг-репорт
	T8	сообщения с полем Имя, которое состоит из строки букв с пробелом.	страница формы обратной связи.	3. Ввести валидный телефон <b>89002223311</b> 4. Ввести валидное сообщение <b>Всем привет!</b> 5. Нажать кнопку Отправить.	сообщение об успешной отправке сообщения.	Passed	
	T9	Успешная отправка сообщения с полем Имя, которое состоит из строки букв с дефисом.	1. Открыта страница формы обратной связи.	1. Ввести в поле Имя строку с дефисом <b>Иван-Роман</b> 2. Ввести валидный email <b>rivan@yandex.ru</b> 3. Ввести валидный телефон <b>89002223311</b> 4. Ввести валидное сообщение <b>Всем привет!</b> 5. Нажать кнопку Отправить.	На странице появилось сообщение об успешной отправке сообщения.	Passed	
	T10	Успешная отправка сообщения с полем Имя, которое состоит из английских букв.	1. Открыта страница формы обратной связи.	1. Ввести в поле Имя английские буквы <b>Alex</b> 2. Ввести валидный email <b>rivan@yandex.ru</b> 3. Ввести валидный телефон <b>89002223311</b> 4. Ввести валидное сообщение <b>Всем привет!</b> 5. Нажать кнопку Отправить.	На странице появилось сообщение об успешной отправке сообщения.	Failed	Б4
	T11	Получение сообщения об ошибке в поле Имя при вводе 0 символов.	1. Открыта страница формы обратной связи.	1. Ввести в поле Имя 0 символов. 2. Ввести валидный email <b>rivan@yandex.ru</b> 3. Ввести валидный телефон <b>89002223311</b> 4. Ввести валидное сообщение <b>Всем привет!</b> 5. Нажать кнопку Отправить.	На странице появилась сообщение об ошибке в поле Имя.	Passed	
	T12	Получение сообщения об ошибке в поле Имя при вводе 1 символа.	1. Открыта страница формы обратной связи.	1. Ввести в поле Имя 1 символ <b>О</b> 2. Ввести валидный email <b>rivan@yandex.ru</b> 3. Ввести валидный телефон <b>89002223311</b> 4. Ввести валидное сообщение <b>Всем привет!</b> 5. Нажать кнопку Отправить.	На странице появилась сообщение об ошибке в поле Имя.	Passed	
	T13	Получение сообщения об ошибке в поле Имя при вводе 31 символа.	1. Открыта страница формы обратной связи.	1. Ввести в поле Имя 31 символ <b>НиколайНиколайНиколайНиколайНик</b> 2. Ввести валидный email <b>rivan@yandex.ru</b> 3. Ввести валидный телефон <b>89002223311</b> 4. Ввести валидное сообщение <b>Всем привет!</b> 5. Нажать кнопку Отправить.	На странице появилась сообщение об ошибке в поле Имя.	Passed	
	T14	Получение сообщения об ошибке в поле Имя при вводе 32 символов.	1. Открыта страница формы обратной связи.	1. Ввести в поле Имя 32 символа <b>НиколайНиколайНиколайНиколайНико</b> 2. Ввести валидный email <b>rivan@yandex.ru</b> 3. Ввести валидный телефон <b>89002223311</b> 4. Ввести валидное сообщение <b>Всем привет!</b> 5. Нажать кнопку Отправить.	На странице появилась сообщение об ошибке в поле Имя.	Passed	
	T15	Получение сообщения об ошибке в поле Имя при вводе 36 символов.	1. Открыта страница формы обратной связи.	1. Ввести в поле Имя 36 валидных символа <b>АлександрАлександрАлександрАлександр</b> 2. Ввести валидный email <b>rivan@yandex.ru</b> 3. Ввести валидный телефон <b>89002223311</b>	На странице появилась сообщение об ошибке в поле Имя.	Passed	
Проверка длины поля Имя (невалидные длины)							

Группа кейсов	id	Название тест-кейса	Предусловия	Описание шагов проверки	Ожидаемый результат	Статус проверки	Баг-репорт
		Ввод со спецсимволов.	Обратная связь.	4. Ввести валидное сообщение <b>Всем привет!</b> 5. Нажать кнопку Отправить.	поле имя.		
Проверка вводимых символов в поле Имя (невалидные символы)	T16	Получение сообщения об ошибке в поле Имя при вводе цифр.	1. Открыта страница формы обратной связи.	1. Ввести в поле Имя строку с цифрой <b>1ван</b> 2. Ввести валидный email <b>rivan@yandex.ru</b> 3. Ввести валидный телефон <b>89002223311</b> 4. Ввести валидное сообщение <b>Всем привет!</b> 5. Нажать кнопку Отправить.	На странице появилась сообщение об ошибке в поле Имя.	Passed	
	T17	Получение сообщения об ошибке в поле Имя при вводе спецсимволов.	1. Открыта страница формы обратной связи.	1. Ввести в поле Имя строку со спецсимволом <b>@ван</b> 2. Ввести валидный email <b>rivan@yandex.ru</b> 3. Ввести валидный телефон <b>89002223311</b> 4. Ввести валидное сообщение <b>Всем привет!</b> 5. Нажать кнопку Отправить.	На странице появилась сообщение об ошибке в поле Имя.	Passed	
	T18	Получение сообщения об ошибке в поле Имя при вводе арабских букв.	1. Открыта страница формы обратной связи.	1. Ввести в поле Имя арабские буквы <b>ب غوريون</b> 2. Ввести валидный email <b>rivan@yandex.ru</b> 3. Ввести валидный телефон <b>89002223311</b> 4. Ввести валидное сообщение <b>Всем привет!</b> 5. Нажать кнопку Отправить.	На странице появилась сообщение об ошибке в поле Имя.	Passed	
Проверка длины поля Email (валидные длины)	T19	Успешная отправка сообщения при длине поля Email в 5 символов.	1. Открыта страница формы обратной связи.	1. Ввести в поле Имя валидный ввод <b>Иван</b> 2. Ввести в поле Email 5 символов <b>r@m.r</b> 3. Ввести валидный телефон <b>89002223311</b> 4. Ввести валидное сообщение <b>Всем привет!</b> 5. Нажать кнопку Отправить.	На странице появилось сообщение об успешной отправке сообщения.	Passed	
	T20	Успешная отправка сообщения при длине поля Email в 6 символов.	1. Открыта страница формы обратной связи.	1. Ввести в поле Имя валидный ввод <b>Иван</b> 2. Ввести в поле Email 6 символов <b>r@m.ru</b> 3. Ввести валидный телефон <b>89002223311</b> 4. Ввести валидное сообщение <b>Всем привет!</b> 5. Нажать кнопку Отправить.	На странице появилось сообщение об успешной отправке сообщения.	Passed	
	T21	Успешная отправка сообщения при длине поля Email в 15 символов.	1. Открыта страница формы обратной связи.	1. Ввести в поле Имя валидный ввод <b>Иван</b> 2. Ввести в поле Email 15 символов <b>rivan@yandex.ru</b> 3. Ввести валидный телефон <b>89002223311</b> 4. Ввести валидное сообщение <b>Всем привет!</b> 5. Нажать кнопку Отправить.	На странице появилось сообщение об успешной отправке сообщения.	Passed	
	T22	Успешная отправка сообщения при длине поля Email в 29 символов.	1. Открыта страница формы обратной связи.	1. Ввести в поле Имя валидный ввод <b>Иван</b> 2. Ввести в поле Email 29 символов <b>krolkinaangelinaole@yandex.ru</b> 3. Ввести валидный телефон <b>89002223311</b> 4. Ввести валидное сообщение <b>Всем привет!</b> 5. Нажать кнопку Отправить.	На странице появилось сообщение об успешной отправке сообщения.	Passed	
				1. Ввести в поле Имя валидный ввод <b>Иван</b>			

Группа кейсов	id	Название тест-кейса	Предусловия	Описание шагов проверки	Ожидаемый результат	Статус проверки	Баг-репорт
Содержание поля Email (валидные символы)	T23	Успешная отправка сообщения при длине поля Email в 30 символов.	1. Открыта страница формы обратной связи.	2. Ввести в поле Email 30 символов <b>krolkinaangelinaoleg@yandex.ru</b>	На странице появилось сообщение об успешной отправке сообщения.	Passed	
				3. Ввести валидный телефон <b>89002223311</b>			
				4. Ввести валидное сообщение <b>Всем привет!</b>			
				5. Нажать кнопку Отправить.			
Содержание поля Email (валидные символы)	T24	Успешная отправка сообщения при вводе в поле Email адреса электронной почты с дефисом.	1. Открыта страница формы обратной связи.	1. Ввести в поле Имя валидный ввод <b>Иван</b>	На странице появилось сообщение об успешной отправке сообщения.	Passed	
				2. Ввести в поле Email эл. почту с дефисом <b>r-ivan@yandex.ru</b>			
				3. Ввести валидный телефон <b>89002223311</b>			
				4. Ввести валидное сообщение <b>Всем привет!</b>			
				5. Нажать кнопку Отправить.			
Содержание поля Email (валидные символы)	T25	Успешная отправка сообщения при вводе в поле Email адреса электронной почты с цифрами.	1. Открыта страница формы обратной связи.	1. Ввести в поле Имя валидный ввод <b>Иван</b>	На странице появилось сообщение об успешной отправке сообщения.	Passed	
				2. Ввести в поле Email эл. почту с цифрами <b>rivan94@yandex.ru</b>			
				3. Ввести валидный телефон <b>89002223311</b>			
				4. Ввести валидное сообщение <b>Всем привет!</b>			
				5. Нажать кнопку Отправить.			
Проверка длины поля Email (невалидные длины)	T26	Получение сообщения об ошибке в поле Email при вводе 2 символов.	1. Открыта страница формы обратной связи.	1. Ввести в поле Имя валидный ввод <b>Иван</b>	На странице появилась сообщение об ошибке в поле Email.	Passed	
				2. Ввести в поле Email 2 символа <b>@.</b>			
				3. Ввести валидный телефон <b>89002223311</b>			
				4. Ввести валидное сообщение <b>Всем привет!</b>			
				5. Нажать кнопку Отправить.			
	T27	Получение сообщения об ошибке в поле Email при вводе 1 символа.	1. Открыта страница формы обратной связи.	1. Ввести в поле Имя валидный ввод <b>Иван</b>	На странице появилась сообщение об ошибке в поле Email.	Passed	
				2. Ввести в поле Email 1 символ <b>@</b>			
				3. Ввести валидный телефон <b>89002223311</b>			
				4. Ввести валидное сообщение <b>Всем привет!</b>			
				5. Нажать кнопку Отправить.			
	T28	Получение сообщения об ошибке в поле Email при вводе 3 символов.	1. Открыта страница формы обратной связи.	1. Ввести в поле Имя валидный ввод <b>Иван</b>	На странице появилась сообщение об ошибке в поле Email.	Passed	
				2. Ввести в поле Email 3 символа <b>@.t</b>			
				3. Ввести валидный телефон <b>89002223311</b>			
				4. Ввести валидное сообщение <b>Всем привет!</b>			
				5. Нажать кнопку Отправить.			
	T29	Получение сообщения об ошибке в поле Email при вводе 4 символов.	1. Открыта страница формы обратной связи.	1. Ввести в поле Имя валидный ввод <b>Иван</b>	На странице появилась сообщение об ошибке в поле Email.	Passed	
				2. Ввести в поле Email 4 символа <b>k@.k</b>			
				3. Ввести валидный телефон <b>89002223311</b>			
				4. Ввести валидное сообщение <b>Всем привет!</b>			
				5. Нажать кнопку Отправить.			
	T30	Получение сообщения об ошибке в поле Email при вводе 31 символа.	1. Открыта страница формы обратной связи.	1. Ввести в поле Имя валидный ввод <b>Иван</b>	На странице появилась сообщение об ошибке в поле Email.	Passed	
				2. Ввести в поле Email 31 символ <b>krolkinaangelinaolega@yandex.ru</b>			
				3. Ввести валидный телефон <b>89002223311</b>			

Группа кейсов	id	Название тест-кейса	Предусловия	Описание шагов проверки	Ожидаемый результат	Статус проверки	Баг-репорт
				4. Ввести валидное сообщение <b>Всем привет!</b>			
				5. Нажать кнопку Отправить.			
	T31	Получение сообщения об ошибке в поле Email при вводе 32 символов.	1. Открыта страница формы обратной связи.	1. Ввести в поле Имя валидный ввод <b>Иван</b>	На странице появилась сообщение об ошибке в поле Email.	Passed	
				2. Ввести в поле Email 32 символа <b>krolkinaangelinaolega1@yandex.ru</b>			
				3. Ввести валидный телефон <b>89002223311</b>			
	T32	Получение сообщения об ошибке в поле Email при вводе 36 символа.	1. Открыта страница формы обратной связи.	4. Ввести валидное сообщение <b>Всем привет!</b>	На странице появилась сообщение об ошибке в поле Email.	Passed	
				5. Нажать кнопку Отправить.			
				1. Ввести в поле Имя валидный ввод <b>Иван</b>			
Обязательность поля Email	T33	Получение сообщения об ошибке в поле Email при пустом вводе.	1. Открыта страница формы обратной связи.	2. Ввести в поле Email 36 символов <b>krolkinaangelinaolega1lala@yandex.ru</b>	На странице появилась сообщение об ошибке в поле Email.	Passed	
				3. Ввести валидный телефон <b>89002223311</b>			
				4. Ввести валидное сообщение <b>Всем привет!</b>			
	T34	Получение сообщения об ошибке в поле Email при использовании кириллицы.	1. Открыта страница формы обратной связи.	5. Нажать кнопку Отправить.	На странице появилась сообщение об ошибке в поле Email.	Failed	Б5
				1. Ввести в поле Имя валидный ввод <b>Иван</b>			
				2. Ввести в поле Email кириллицу <b>иван@яндекс.ру</b>			
Содержание поля Email (невалидное)	T35	Получение сообщения об ошибке в поле Email при отсутствии в нем символа "@".	1. Открыта страница формы обратной связи.	3. Ввести валидный телефон <b>89002223311</b>	На странице появилась сообщение об ошибке в поле Email.	Passed	
				4. Ввести валидное сообщение <b>Всем привет!</b>			
				5. Нажать кнопку Отправить.			
	T36	Получение сообщения об ошибке в поле Email при отсутствии в нем символа точка.	1. Открыта страница формы обратной связи.	1. Ввести в поле Имя валидный ввод <b>Иван</b>	На странице появилась сообщение об ошибке в поле Email.	Failed	Б6
				2. Ввести в поле Email эл. почту без @ <b>rivanyandex.ru</b>			
				3. Ввести валидный телефон <b>89002223311</b>			
	T37	Получение сообщения об ошибке в поле Email при использовании спецсимвола.	1. Открыта страница формы обратной связи.	4. Ввести валидное сообщение <b>Всем привет!</b>	На странице появилась сообщение об ошибке в поле Email.	Failed	Б8
				5. Нажать кнопку Отправить.			
				1. Ввести в поле Имя валидный ввод <b>Иван</b>			
				2. Ввести в поле Email эл. почту со спецсимволом <b>rivan!№%@yandex.ru</b>			
				3. Ввести валидный телефон <b>89002223311</b>			
				4. Ввести валидное сообщение <b>Всем привет!</b>			



Группа кейсов	id	Название тест-кейса	Предусловия	Описание шагов проверки	Ожидаемый результат	Статус проверки	Баг-репорт
Проверка длины ввода в поле Телефон (валидные длины)	T38	Получение сообщения об ошибке в поле Email при использовании пробела.	1. Открыта страница формы обратной связи.	5. Нажать кнопку Отправить.	На странице появилась сообщение об ошибке в поле Email.	Failed	Б9
				1. Ввести в поле Имя валидный ввод <b>Иван</b>			
				2. Ввести в поле Email эл. почту со пробелом " <b>rivan@yandex.ru</b> "			
				3. Ввести валидный телефон <b>89002223311</b>			
				4. Ввести валидное сообщение <b>Всем привет!</b>			
				5. Нажать кнопку Отправить.			
	T39	Успешная отправка сообщения при вводе в поле Телефон 11 символов.	1. Открыта страница формы обратной связи.	1. Ввести в поле Имя валидный ввод <b>Иван</b>	На странице появилось сообщение об успешной отправке сообщения.	Passed	
				2. Ввести в поле Email валидный ввод <b>rivan@yandex.ru</b>			
				3. Ввести в поле Телефон 11 символов <b>89002223311</b>			
				4. Ввести валидное сообщение <b>Всем привет!</b>			
				5. Нажать кнопку Отправить.			
	T40	Успешная отправка сообщения при вводе в поле Телефон 7 символов.	1. Открыта страница формы обратной связи.	1. Ввести в поле Имя валидный ввод <b>Иван</b>	На странице появилось сообщение об успешной отправке сообщения.	Passed	
				2. Ввести в поле Email валидный ввод <b>rivan@yandex.ru</b>			
				3. Ввести в поле Телефон 7 символов <b>8900222</b>			
				4. Ввести валидное сообщение <b>Всем привет!</b>			
				5. Нажать кнопку Отправить.			
	T41	Успешная отправка сообщения при вводе в поле Телефон 8 символов.	1. Открыта страница формы обратной связи.	1. Ввести в поле Имя валидный ввод <b>Иван</b>	На странице появилось сообщение об успешной отправке сообщения.	Passed	
				2. Ввести в поле Email валидный ввод <b>rivan@yandex.ru</b>			
				3. Ввести в поле Телефон 8 символов <b>89002223</b>			
				4. Ввести валидное сообщение <b>Всем привет!</b>			
				5. Нажать кнопку Отправить.			
	T42	Успешная отправка сообщения при вводе в поле Телефон 13 символов.	1. Открыта страница формы обратной связи.	1. Ввести в поле Имя валидный ввод <b>Иван</b>	На странице появилось сообщение об успешной отправке сообщения.	Passed	
				2. Ввести в поле Email валидный ввод <b>rivan@yandex.ru</b>			
				3. Ввести в поле Телефон 13 символов <b>8900222894343</b>			
				4. Ввести валидное сообщение <b>Всем привет!</b>			
				5. Нажать кнопку Отправить.			
	T43	Успешная отправка сообщения при вводе в поле Телефон 14 символов.	1. Открыта страница формы обратной связи.	1. Ввести в поле Имя валидный ввод <b>Иван</b>	На странице появилось сообщение об успешной отправке сообщения.	Passed	
				2. Ввести в поле Email валидный ввод <b>rivan@yandex.ru</b>			
				3. Ввести в поле Телефон 14 символов <b>89002228943439</b>			
				4. Ввести валидное сообщение <b>Всем привет!</b>			
				5. Нажать кнопку Отправить.			
Проверка длины ввода в поле Телефон (невалидные длины)	T44	Получение сообщения об ошибке в поле Телефон при пустом вводе.	1. Открыта страница формы обратной связи.	1. Ввести в поле Имя валидный ввод <b>Иван</b>	На странице появилось сообщение об ошибке в поле Телефон.	Passed	
				2. Ввести в поле Email валидный ввод <b>rivan@yandex.ru</b>			
				3. Ничего не вводить в поле Телефон.			
				4. Ввести валидное сообщение <b>Всем привет!</b>			
				5. Нажать кнопку Отправить.			
	T45	Получение сообщения об ошибке в поле Телефон	1. Открыта страница формы	1. Ввести в поле Имя валидный ввод <b>Иван</b> 2. Ввести в поле Email валидный ввод <b>rivan@yandex.ru</b> 3. Ввести в поле Телефон 1 символ <b>7</b>	На странице появилось сообщение об ошибке в	Passed	

Группа кейсов	id	Название тест-кейса	Предусловия	Описание шагов проверки	Ожидаемый результат	Статус проверки	Баг-репорт
		при вводе 1 символа.	обратной связи.	4. Ввести валидное сообщение <b>Всем привет!</b>	поле Телефон.		
				5. Нажать кнопку Отправить.			
	T46	Получение сообщения об ошибке в поле Телефон при вводе 4 символов.	1. Открыта страница формы обратной связи.	1. Ввести в поле Имя валидный ввод <b>Иван</b>	На странице появилось сообщение об ошибке в поле Телефон.	Passed	
				2. Ввести в поле Email валидный ввод <b>rivan@yandex.ru</b>			
				3. Ввести в поле Телефон 4 символа <b>9112</b>			
				4. Ввести валидное сообщение <b>Всем привет!</b>			
				5. Нажать кнопку Отправить.			
	T47	Получение сообщения об ошибке в поле Телефон при вводе 5 символов.	1. Открыта страница формы обратной связи.	1. Ввести в поле Имя валидный ввод <b>Иван</b>	На странице появилось сообщение об ошибке в поле Телефон.	Passed	
				2. Ввести в поле Email валидный ввод <b>rivan@yandex.ru</b>			
				3. Ввести в поле Телефон 5 символов <b>91123</b>			
				4. Ввести валидное сообщение <b>Всем привет!</b>			
				5. Нажать кнопку Отправить.			
	T48	Получение сообщения об ошибке в поле Телефон при вводе 6 символов.	1. Открыта страница формы обратной связи.	1. Ввести в поле Имя валидный ввод <b>Иван</b>	На странице появилось сообщение об ошибке в поле Телефон.	Passed	
				2. Ввести в поле Email валидный ввод <b>rivan@yandex.ru</b>			
				3. Ввести в поле Телефон 6 символов <b>911282</b>			
				4. Ввести валидное сообщение <b>Всем привет!</b>			
				5. Нажать кнопку Отправить.			
	T49	Получение сообщения об ошибке в поле Телефон при вводе 15 символов.	1. Открыта страница формы обратной связи.	1. Ввести в поле Имя валидный ввод <b>Иван</b>	На странице появилось сообщение об ошибке в поле Телефон.	Passed	
				2. Ввести в поле Email валидный ввод <b>rivan@yandex.ru</b>			
				3. Ввести в поле Телефон 15 символов <b>890022289434337</b>			
				4. Ввести валидное сообщение <b>Всем привет!</b>			
				5. Нажать кнопку Отправить.			
	T50	Получение сообщения об ошибке в поле Телефон при вводе 16 символов.	1. Открыта страница формы обратной связи.	1. Ввести в поле Имя валидный ввод <b>Иван</b>	На странице появилось сообщение об ошибке в поле Телефон.	Passed	
				2. Ввести в поле Email валидный ввод <b>rivan@yandex.ru</b>			
				3. Ввести в поле Телефон 16 символов <b>8900222894343337</b>			
				4. Ввести валидное сообщение <b>Всем привет!</b>			
				5. Нажать кнопку Отправить.			
	T51	Получение сообщения об ошибке в поле Телефон при вводе 18 символов.	1. Открыта страница формы обратной связи.	1. Ввести в поле Имя валидный ввод <b>Иван</b>	На странице появилось сообщение об ошибке в поле Телефон.	Passed	
				2. Ввести в поле Email валидный ввод <b>rivan@yandex.ru</b>			
				3. Ввести в поле Телефон 18 символов <b>890022233110686786</b>			
				4. Ввести валидное сообщение <b>Всем привет!</b>			
				5. Нажать кнопку Отправить.			
Содержание поля Телефон (невалидное)	T52	Получение сообщения об ошибке в поле Телефон при вводе номера с буквами.	1. Открыта страница формы обратной связи.	1. Ввести в поле Имя валидный ввод <b>Иван</b>	На странице появилось сообщение об ошибке в поле Телефон.	Passed	
				2. Ввести в поле Email валидный ввод <b>rivan@yandex.ru</b>			
				3. Ввести в поле Телефон номер с буквами <b>в900223311a</b>			
				4. Ввести валидное сообщение <b>Всем привет!</b>			
				5. Нажать кнопку Отправить.			
		Получение сообщения об ошибке в поле Телефон	1. Открыта	1. Ввести в поле Имя валидный ввод <b>Иван</b> 2. Ввести в поле Email валидный ввод <b>rivan@yandex.ru</b>	На странице появилось		

Группа кейсов	id	Название тест-кейса	Предусловия	Описание шагов проверки	Ожидаемый результат	Статус проверки	Баг-репорт
Проверка ввода в поле Сообщение (валидные длины)	T53	ошибке в поле Телефон при вводе номера с дефисом.	страница формы обратной связи.	3. Ввести в поле Телефон номер с дефисом <b>8-9002223322</b> 4. Ввести валидное сообщение <b>Всем привет!</b> 5. Нажать кнопку Отправить.	сообщение об ошибке в поле Телефон.	Passed	
	T54	Получение сообщения об ошибке в поле Телефон при вводе номера с пробелом.	1. Открыта страница формы обратной связи.	1. Ввести в поле Имя валидный ввод <b>Иван</b> 2. Ввести в поле Email валидный ввод <b>rivan@yandex.ru</b> 3. Ввести в поле Телефон номер с пробелом <b>8 9002223322</b> 4. Ввести валидное сообщение <b>Всем привет!</b> 5. Нажать кнопку Отправить.	На странице появилось сообщение об ошибке в поле Телефон.	Passed	
	T55	Получение сообщения об ошибке в поле Телефон при вводе номера со спецсимволом.	1. Открыта страница формы обратной связи.	1. Ввести в поле Имя валидный ввод <b>Иван</b> 2. Ввести в поле Email валидный ввод <b>rivan@yandex.ru</b> 3. Ввести в поле Телефон номер со спецсимволом <b>8&amp;9002223322</b> 4. Ввести валидное сообщение <b>Всем привет!</b> 5. Нажать кнопку Отправить.	На странице появилось сообщение об ошибке в поле Телефон.	Passed	
	T56	Успешная отправка сообщения при длине поля Сообщение в 10 символов.	1. Открыта страница формы обратной связи.	1. Ввести в поле Имя валидный ввод <b>Иван</b> 2. Ввести в поле Email валидный ввод <b>rivan@yandex.ru</b> 3. Ввести в поле Телефон валидный ввод <b>89002228943</b> 4. Ввести в поле Сообщение 10 символов <b>Приветт Ям</b> 5. Нажать кнопку Отправить.	На странице появилось сообщение об успешной отправке сообщения.	Passed	
	T57	Успешная отправка сообщения при длине поля Сообщение в 11 символов.	1. Открыта страница формы обратной связи.	1. Ввести в поле Имя валидный ввод <b>Иван</b> 2. Ввести в поле Email валидный ввод <b>rivan@yandex.ru</b> 3. Ввести в поле Телефон валидный ввод <b>89002228943</b> 4. Ввести в поле Сообщение 11 символов <b>Приветт Яма</b> 5. Нажать кнопку Отправить.	На странице появилось сообщение об успешной отправке сообщения.	Passed	
	T58	Успешная отправка сообщения при длине поля Сообщение в 16 символов.	1. Открыта страница формы обратной связи.	1. Ввести в поле Имя валидный ввод <b>Иван</b> 2. Ввести в поле Email валидный ввод <b>rivan@yandex.ru</b> 3. Ввести в поле Телефон валидный ввод <b>89002228943</b> 4. Ввести в поле Сообщение 16 символов <b>Приветт Как дела</b> 5. Нажать кнопку Отправить.	На странице появилось сообщение об успешной отправке сообщения.	Passed	
	T59	Успешная отправка сообщения при длине поля Сообщение в 499 символов.	1. Открыта страница формы обратной связи.	1. Ввести в поле Имя валидный ввод <b>Иван</b> 2. Ввести в поле Email валидный ввод <b>rivan@yandex.ru</b> 3. Ввести в поле Телефон валидный ввод <b>89002228943</b> 4. Ввести в поле Сообщение 499 символов <b>Он благополучно избег</b> 5. Нажать кнопку Отправить.	На странице появилось сообщение об успешной отправке сообщения.	Failed	Б7
	T60	Успешная отправка сообщения при длине поля Сообщение в 500 символов.	1. Открыта страница формы обратной связи.	1. Ввести в поле Имя валидный ввод <b>Иван</b> 2. Ввести в поле Email валидный ввод <b>rivan@yandex.ru</b> 3. Ввести в поле Телефон валидный ввод <b>89002228943</b> 4. Ввести в поле Сообщение 500 символов <b>Он благополучно избег</b> 5. Нажать кнопку Отправить.	На странице появилось сообщение об успешной отправке сообщения.	Failed	Б7
				1. Ввести в поле Имя валидный ввод <b>Иван</b>			
Проверка				1. Ввести в поле Имя валидный ввод <b>Иван</b>			

Группа кейсов	id	Название тест-кейса	Предусловия	Описание шагов проверки	Ожидаемый результат	Статус проверки	Баг-репорт
ввода в поле Сообщение (валидное содержание)	T61	Успешная отправка сообщения при вводе сообщения со спецсимволами.	1. Открыта страница формы обратной связи.	2. Ввести в поле Email валидный ввод <b>rivan@yandex.ru</b> 3. Ввести в поле Телефон валидный ввод <b>89002228943</b> 4. Ввести в поле Сообщение текст со спецсимволами <b>!"№;%:?'*()()</b> 5. Нажать кнопку Отправить.	На странице появилось сообщение об успешной отправке сообщения.	Passed	
	T62	Успешная отправка сообщения при вводе сообщения с латиницей	1. Открыта страница формы обратной связи.	1. Ввести в поле Имя валидный ввод <b>Иван</b> 2. Ввести в поле Email валидный ввод <b>rivan@yandex.ru</b> 3. Ввести в поле Телефон валидный ввод <b>89002228943</b> 4. Ввести в поле Сообщение латиницу <b>Hello what's up</b> 5. Нажать кнопку Отправить.	На странице появилось сообщение об успешной отправке сообщения.	Passed	
	T63	Успешная отправка сообщения при вводе сообщения с цифрами.	1. Открыта страница формы обратной связи.	1. Ввести в поле Имя валидный ввод <b>Иван</b> 2. Ввести в поле Email валидный ввод <b>rivan@yandex.ru</b> 3. Ввести в поле Телефон валидный ввод <b>89002228943</b> 4. Ввести в поле Сообщение цифры <b>12345678900</b> 5. Нажать кнопку Отправить.	На странице появилось сообщение об успешной отправке сообщения.	Passed	
	T64	Успешная отправка сообщения при вводе сообщения со знаками припенания.	1. Открыта страница формы обратной связи.	1. Ввести в поле Имя валидный ввод <b>Иван</b> 2. Ввести в поле Email валидный ввод <b>rivan@yandex.ru</b> 3. Ввести в поле Телефон валидный ввод <b>89002228943</b> 4. Ввести в поле Сообщение <b>Итак, может быть, продолжим наше занятие?</b> 5. Нажать кнопку Отправить.	На странице появилось сообщение об успешной отправке сообщения.	Passed	
	T65	Получение сообщения об ошибке в поле Сообщение при вводе 0 символов.	1. Открыта страница формы обратной связи.	1. Ввести в поле Имя валидный ввод <b>Иван</b> 2. Ввести в поле Email валидный ввод <b>rivan@yandex.ru</b> 3. Ввести в поле Телефон валидный ввод <b>89002228943</b> 4. Ничего не вводить в поле Сообщение. 5. Нажать кнопку Отправить.	На странице появилось сообщение об ошибке в поле Телефон.	Passed	
	T66	Получение сообщения об ошибке в поле Сообщение при вводе 1 символа.	1. Открыта страница формы обратной связи.	1. Ввести в поле Имя валидный ввод <b>Иван</b> 2. Ввести в поле Email валидный ввод <b>rivan@yandex.ru</b> 3. Ввести в поле Телефон валидный ввод <b>89002228943</b> 4. Ввести в поле Сообщение 1 символ <b>П</b> 5. Нажать кнопку Отправить.	На странице появилось сообщение об ошибке в поле Телефон.	Passed	
	T67	Получение сообщения об ошибке в поле Сообщение при вводе 6 символов.	1. Открыта страница формы обратной связи.	1. Ввести в поле Имя валидный ввод <b>Иван</b> 2. Ввести в поле Email валидный ввод <b>rivan@yandex.ru</b> 3. Ввести в поле Телефон валидный ввод <b>89002228943</b> 4. Ввести в поле Сообщение 6 символов <b>Привет</b> 5. Нажать кнопку Отправить.	На странице появилось сообщение об ошибке в поле Телефон.	Passed	
	T68	Получение сообщения об ошибке в поле Сообщение при вводе 8 символов.	1. Открыта страница формы обратной связи.	1. Ввести в поле Имя валидный ввод <b>Иван</b> 2. Ввести в поле Email валидный ввод <b>rivan@yandex.ru</b> 3. Ввести в поле Телефон валидный ввод <b>89002228943</b> 4. Ввести в поле Сообщение 8 символов <b>Привет Я</b>	На странице появилось сообщение об ошибке в поле Телефон.	Passed	

Группа кейсов	id	Название тест-кейса	Предусловия	Описание шагов проверки	Ожидаемый результат	Статус проверки	Баг-репорт
	T69	Получение сообщения об ошибке в поле Сообщение при вводе 9 символов.	1. Открыта страница формы обратной связи.	5. Нажать кнопку Отправить.	На странице появилось сообщение об ошибке в поле Телефон.	Passed	
				1. Ввести в поле Имя валидный ввод <b>Иван</b>			
				2. Ввести в поле Email валидный ввод <b>rivan@yandex.ru</b>			
				3. Ввести в поле Телефон валидный ввод <b>89002228943</b>			
				4. Ввести в поле Сообщение 9 символов <b>Привет Ям</b>			
	T70	Получение сообщения об ошибке в поле Сообщение при вводе 501 символа.	1. Открыта страница формы обратной связи.	5. Нажать кнопку Отправить.	На странице появилось сообщение об ошибке в поле Телефон.	Passed	
				1. Ввести в поле Имя валидный ввод <b>Иван</b>			
				2. Ввести в поле Email валидный ввод <b>rivan@yandex.ru</b>			
				3. Ввести в поле Телефон валидный ввод <b>89002228943</b>			
				4. Ввести в поле Сообщение 501 символ <b>Он благополучно избежну</b>			
	T71	Получение сообщения об ошибке в поле Сообщение при вводе 502 символов.	1. Открыта страница формы обратной связи.	5. Нажать кнопку Отправить.	На странице появилось сообщение об ошибке в поле Телефон.	Passed	
				1. Ввести в поле Имя валидный ввод <b>Иван</b>			
				2. Ввести в поле Email валидный ввод <b>rivan@yandex.ru</b>			
				3. Ввести в поле Телефон валидный ввод <b>89002228943</b>			
				4. Ввести в поле Сообщение 502 символа <b>Он благополучно избежн</b>			
	T72	Получение сообщения об ошибке в поле Сообщение при вводе 512 символ.	1. Открыта страница формы обратной связи.	5. Нажать кнопку Отправить.	На странице появилось сообщение об ошибке в поле Телефон.	Passed	
				1. Ввести в поле Имя валидный ввод <b>Иван</b>			
				2. Ввести в поле Email валидный ввод <b>rivan@yandex.ru</b>			
				3. Ввести в поле Телефон валидный ввод <b>89002228943</b>			
				4. Ввести в поле Сообщение 512 символов <b>Он благополучно избеж</b>			

id	Название БР	Приоритет	Статус	Предусловия	Шаги воспроизведения	Ожидаемый результат	Фактический результат
Б1	Цвет текста в заголовке формы не фиолетовый, а черный.	Желательный	Открыт	1. Открыта страница формы обратной связи.	1. Посмотреть цвет текста в заголовке формы.	Цвет текста - фиолетовый.	Цвет текста - черный.
Б2	Адреса электронной почты заканчиваются не на .com, а на .ru.	Критический	Открыт	1. Открыта страница формы обратной связи.	1. Найти блок с email.	Адреса email: feedback@oursite.com letter@oursite.com	Адреса email: feedback@oursite.ru letter@oursite.ru
Б3	Сообщение об успешной отправке содержит лишний блок текста.	Желательный	Открыт	1. Открыта страница формы обратной связи.	1. Заполнить поле Имя Кирилл. 2. Заполнить поле Email rivan@yandex.ru. 3. Заполнить поле Телефон 89002223311. 4. Заполнить поле Сообщение: Привет, как дела! 5. Нажать кнопку Отправить.	Текст сообщения: Ваше сообщение успешно отправлено!	Текст сообщения: Ваше сообщение успешно отправлено! Если у вас есть какие-то вопросы или предложения по сотрудничеству - заполните форму ниже
Б4	Поле Имя выдает ошибку на ввод английских букв.	Критический	Открыт	1. Открыта страница формы обратной связи.	1. Ввести в поле Имя английские буквы Alex 2. Ввести валидный email rivan@yandex.ru 3. Ввести валидный телефон 89002223311 4. Ввести валидное сообщение Всем привет! 5. Нажать кнопку Отправить.	На странице появилось сообщение об успешной отправке сообщения.	На странице появилась сообщение об ошибке в поле Имя.
Б5	Поле Email принимает кириллицу.	Критический	Открыт	1. Открыта страница формы обратной связи.	1. Ввести в поле Имя Иван 2. Ввести в поле Email кириллицу иван@яндекс.ру. 3. Ввести валидный телефон 89002223311 4. Ввести валидное сообщение Всем привет! 5. Нажать кнопку Отправить.	На странице появилась сообщение об ошибке в поле Email.	На странице появилось сообщение об успешной отправке сообщения.
Б6	Поле Email принимает адрес эл. почты без символа точка.	Критический	Открыт	1. Открыта страница формы обратной связи.	1. Ввести в поле Имя Иван 2. Ввести в поле Email email без точки rivan@yandexru. 3. Ввести валидный телефон 89002223311 4. Ввести валидное сообщение Всем привет! 5. Нажать кнопку Отправить.	На странице появилась сообщение об ошибке в поле Email.	На странице появилось сообщение об успешной отправке сообщения.
Б7	Поле Сообщение не принимает ввод на 499, 500 символов.	Стандартный	Открыт	1. Открыта страница формы обратной связи.	1. Ввести в поле Имя Иван 2. Ввести в поле Email rivan@yandex.ru 3. Ввести в поле Телефон 89002228943 4. Ввести в поле Сообщение 499 символов: При повторной проверке ввести в поле Со 5. Нажать кнопку Отправить.	На странице появилось сообщение об успешной отправке сообщения.	На странице появилась сообщение об ошибке в поле Сообщение.
Б8	Поле Email принимает адрес эл. почты со спецсимволами.	Критический	Открыт	1. Открыта страница формы обратной связи.	1. Ввести в поле Имя Иван 2. Ввести в поле Email эл. почту со спецсимволом rivan!№%@yandexru 3. Ввести валидный телефон 89002223311 4. Ввести валидное сообщение Всем привет! 5. Нажать кнопку Отправить.	На странице появилась сообщение об ошибке в поле Email.	На странице появилось сообщение об успешной отправке сообщения.

id	Название БР	Приоритет	Статус	Предусловия	Шаги воспроизведения	Ожидаемый результат	Фактический результат
Б9	Поле Email принимает адрес эл. почты с пробелом.	Критический	Открыт	1. Открыта страница формы обратной связи.	1. Ввести в поле Имя Иван 2. Ввести в поле Email эл. почту с пробелом " rivan@yandex.ru" 3. Ввести валидный телефон 89002223311 4. Ввести валидное сообщение Всем привет! 5. Нажать кнопку Отправить.	На странице появилась сообщение об ошибке в поле Email.	На странице появилось сообщение об успешной отправке сообщения.
Б10	Отсутствуют иконки "Метка геолокации", "Трубка", "Конверт" у адреса, телефона и Email.	Желательный	Открыт	1. Открыта страница формы обратной связи.	1. Посмотреть наличие иконок	Иконки "Метка геолокации", "Трубка", "Конверт" расположены у адреса, телефона и Email.	Отсутствуют иконки "Метка геолокации", "Трубка", "Конверт" у адреса, телефона и Email.