

№	Описание проверки	Статус, окружение: Chrome (143.0.7499.192) 1280x720	Статус, окружение: Chrome (143.0.7499.192) 1920x1080	Статус, окружение: Я. Браузер (25.12.1.1134) 1280x720	Статус, окружение: Я. Браузер (25.12.1.1134) 1920x1080	Ссылка на баг-репорт
Лендинг						
T1	Есть заголовок и чертёж самоката	Passed	Passed	Passed	Passed	
T2	При скролле происходит анимация: чертеж сменяется фотографией, появляется таблица с описанием самоката	Passed	Passed	Passed	Passed	
T3	В шапке лендинга есть две кнопки: «Заказать», «Статус заказа»	Passed	Passed	Passed	Passed	
T4	Появляется запрос на согласие использовать куки	Passed	Passed	Passed	Passed	
T5	Если доскроллить до третьего блока, появляется информация: «Как это работает», «Вопросы о важном»	Passed	Passed	Passed	Passed	
T6	Текстовая кнопка "Яндекс" расположена в левом в верхнем углу лендинга, шрифт жирный, цвет черный	Passed	Passed	Passed	Passed	
T7	Клик по текстовой кнопке "Яндекс" ведет на главную страницу "Дзен"	Passed	Passed	Passed	Passed	
T8	Текстовая кнопка "Самокат" расположена справа от кнопки "Яндекс" в лендинге, шрифт обычный, цвет черный	Passed	Passed	Passed	Passed	
T9	Текстовая кнопка "Самокат" ведет на главную страницу тестового стенда "Я.Самокат"	Passed	Passed	Passed	Passed	
T10	Текст "Учебный тренажер" серого цвета, шрифт обычный, расположен вверху справа от кнопки "Самокат"	Passed	Passed	Passed	Passed	
Экран статуса заказа						
T11	Кнопка "Заказать" ведет к форме заполнения "Для кого самокат"	Passed	Passed	Passed	Passed	
T12	Кнопка "Заказать" прямоугольной формы с закругленными краями черного цвета, текст внутри кнопки белого цвета	Passed	Passed	Passed	Passed	
T13	Если нажать на «Статус заказа» в шапке лендинга, появляется поле ввода «Введите номер заказа» и рядом кнопка "Go!"	Passed	Passed	Passed	Passed	
T14	Поле ввода номера заказа и сама кнопка, появляются справа вверху лендинга на месте кнопок "Заказать" и "Статус заказа"	Passed	Passed	Passed	Passed	
T15	Кнопка "Статус заказа" имеет цвет текста черный, без обрамления, расположена в правом верхнем углу лендинга	Passed	Passed	Passed	Passed	
T16	Кнопка "Go!" расположена слева от поля «Введите номер заказа»	Passed	Passed	Passed	Passed	
T17	Кнопка "Go!" имеет прямоугольную форму с мягкими углами, цвет черный, текст "Go!" расположен по середине внутри кнопки, текст обычный, белого цвета	Passed	Passed	Passed	Passed	
T18	Если номер заказа введён некорректно, появляется сообщение об ошибке: «Такого заказа нет. Точно верный номер?».	Passed	Passed	Passed	Passed	
T19	Если номер заказа не введён, появляется сообщение об ошибке: «Такого заказа нет. Точно верный номер?».	Passed	Passed	Passed	Passed	



T20	Если номер заказа введён корректно, появляется информация: Данные заказа пользователя: имя, фамилия, адрес, станция метро, телефон, когда привезём, срок аренды, цвет, комментарий, цепочка статусов, кнопка "Отменить заказ"	Passed	Passed	Passed	Passed	
T21	После заполнения всех обязательных полей в форме оформления заказа, должен оформиться заказ	Failed	Failed	Passed	Passed	<a href="#">V-BUG-7</a>
T22	Данные заказа пользователя: Имя. Для поля действует правило - если текст не умещается в одной строке, он переносится на вторую. (Текст умещается)	Passed	Passed	Passed	Passed	
T23	Данные заказа пользователя: Фамилия. Для поля действует правило - если текст не умещается в одной строке, он переносится на вторую.	Failed	Failed	Failed	Failed	<a href="#">D-BUG-1</a>
T24	Данные заказа пользователя: Адрес. Для поля действует правило - если текст не умещается в одной строке, он переносится на вторую.	Failed	Failed	Failed	Failed	<a href="#">D-BUG-1</a>
T25	Данные заказа пользователя: Комментарий. Для поля действует правило - если текст не умещается в одной строке, он переносится на вторую.	Failed	Failed	Failed	Failed	<a href="#">D-BUG-1</a>
T26	В таблице информации заказа, расположены наименования полей для пунктов, оцентрованы по левому краю: Имя, Фамилия, Адрес, Станция метро, Телефон, Дата доставки, Срок аренды, Цвет, Комментарий - цвет текста серый, шрифт обычный.	Passed	Passed	Passed	Passed	
T27	В таблице с информацией о заказе в правой части, напротив расположены наименования содержание пунктов, цвет текста - черный, шрифт обычный	Passed	Passed	Passed	Passed	
T28	В таблице с информацией заказа, должно совпадать введенные ранее данные, в формах "Для кого самокат" и "Про аренду"	Failed	Failed	Failed	Failed	<a href="#">D-BUG-2</a>
T29	Цепочка статусов заказа расположена в правой части экрана	Passed	Passed	Failed	Failed	<a href="#">D-BUG-3</a>
T30	Этапы статусов заказа представлены в виде последовательности: каждый этап - это чёрный круг с цифрой внутри, соединённый с соседним таким же этапом чёрной линией.	Passed	Passed	Passed	Passed	
T31	На экране статуса заказа всего пять статусов. «Самокат на складе», «Курьер едет к вам», «Курьер на месте», «Ну всё, теперь кататься», «Время аренды кончилось»	Passed	Passed	Passed	Passed	
T32	Активным может быть только один из них - он показывает, на какой стадии находится заказ	Passed	Passed	Passed	Passed	
T33	Текущий статус заказа - выделен черным цветом	Passed	Passed	Passed	Passed	
T34	«Самокат на складе». Становится активным, когда пользователь сделал заказ. Является первым.	Passed	Passed	Passed	Passed	
T35	Под активным статусом "Самокат на складе" текст: " Скоро курьер заберет его"	Passed	Passed	Passed	Passed	
T36	«Курьер едет к вам». Становится активным, когда курьер подтвердил у себя в приложении, что принял заказ. Является вторым	Passed	Passed	Passed	Passed	
T37	Когда статус «Курьер едет к вам» активен, в подписи появляется имя курьера: «Курьер Фродо едет к вам»	Passed	Passed	Passed	Passed	
T38	Если имя курьера имеет большую длину, и не умещается в одну строчку, то текст переносится на вторую строку	Failed	Failed	Failed	Failed	<a href="#">D-BUG-4</a>



T39	Под активным статусом "Курьер едет к вам" текст: Номер для связи: 0101	Passed	Passed	Passed	Passed	
T40	«Курьер на месте» становится активным, когда курьер нажал кнопку «Завершить» у себя в приложении. Является третьим.	Failed	Failed	Failed	Failed	<a href="#">D-BUG-5</a>
T41	«Ну всё, теперь кататься» становится активным, когда курьер подтвердил завершение заказа. Является последним, четвертым.	Passed	Passed	Passed	Passed	
T42	Под заголовком статуса «Ну всё, теперь кататься» подпись «Аренда закончится...».	Passed	Passed	Passed	Passed	
T43	Показываемое время рассчитывается от момента, когда самокат передали пользователю с учётом количества дней.	Passed	Passed	Passed	Passed	
T44	Когда время аренды заканчивается, статус становится «Время аренды кончилось» с подписью «Скоро курьер заберёт самокат». Это пятый статус.	Passed	Passed	Passed	Passed	
T45	Все остальные статусы кроме текущего выделенным серым цветом	Passed	Passed	Passed	Passed	
T46	Пользователь может ввести номер другого заказа и посмотреть его статус.	Passed	Passed	Passed	Passed	
T47	Когда курьер принял заказ кол-во заказов не изменилось	Failed	Failed	Failed	Failed	<a href="#">D-BUG-6</a>
T48	Кнопка «Отменить заказ», расположена под информацией заказа, выравнена по левому краю	Passed	Passed	Passed	Passed	
T49	Кнопка имеет прямоугольную форму с мягкими краями, границы кнопки черного цвета, текст внутри черного цвета, выравнивание по центру.	Passed	Passed	Passed	Passed	
T50	После нажатия кнопки «Отменить заказ», появится всплывающее окно с текстом «Хотите отменить заказ?»	Passed	Passed	Passed	Passed	
T51	Всплывающее окно в форме прямоугольника со скругленными углами, границы выделены черным, фон за окном темнеет	Passed	Passed	Passed	Passed	
T52	На всплывающем окне две кнопки: «Отменить», «Назад».	Passed	Passed	Passed	Passed	
T53	Кнопка "Назад" имеет прямоугольную форму, с мягкими краями, цвет заливки черный.	Passed	Passed	Passed	Passed	
T54	Кнопка "Назад" - текст белый, выравнивание по центру.	Passed	Passed	Passed	Passed	
T55	Кнопка "Отменить" имеет прямоугольную форму, с мягкими краями, граница выделена черным цветом, цвет заливки белый	Passed	Passed	Passed	Passed	
T56	Кнопка "Отменить" - текст черный, выравнивание по центру.	Passed	Passed	Passed	Passed	
T57	После нажатия кнопки «Назад», пользователь вернётся на страницу статуса заказа	Passed	Passed	Passed	Passed	
T58	После нажатия кнопки «Отменить», появится всплывающее окно	Passed	Passed	Passed	Passed	
T59	Появляется всплывающее окно, после нажатия кнопки отменить, форма окна: прямоугольник с мягкими углами, границы выделены черным, фон за окном темнеет	Passed	Passed	Passed	Passed	
T60	При нажатии "Отменить" в подтверждении отмена заказа, появляется окно с заголовком "Заказ отменён", текстом «Но если что — приходите ещё раз, мы ждем :)» и кнопкой «Хорошо»	Failed	Failed	Failed	Failed	<a href="#">D-BUG-7</a>



T61	У заголовка Заказ отменён - шрифт большой, выравнивание к верхнему краю по центру, расположен над обычным текстом	Passed	Passed	Passed	Passed	
T62	У текста Возвращайтесь, мы всегда вас ждём :) - шрифт обычный, выравнивание по центру, расположен под заголовком	Passed	Passed	Passed	Passed	
T63	Кнопка "Хорошо" имеет прямоугольную форму, с мягкими краями, цвет заливки черный, расположена по правому краю	Passed	Passed	Passed	Passed	
T64	Кнопка "Хорошо" текст - белый, выравнивание по центру	Passed	Passed	Passed	Passed	
T65	Пользователь может отменить заказ, пока курьер не взял его в работу	Passed	Passed	Passed	Passed	
T66	Кнопка «Отменить заказ» будет некликабельной, когда заказ уже у курьера.	Failed	Failed	Failed	Failed	<a href="#">D-BUG-8</a>
T67	Отменённый заказ удаляется из системы БД	Failed	Failed	Failed	Failed	<a href="#">D-BUG-9</a>
T68	Пользователь не может посмотреть отмененный заказ	Failed	Failed	Failed	Failed	<a href="#">D-BUG-10</a>
T69	Заказ считается просроченным, если курьер не успел выполнить его вовремя. Например, пользователь заказал самокат на 1 января. Если 1 января самокат не доставлен до 23:59, этот заказ — просроченный.	Passed	Passed	Passed	Passed	
T70	Весь текст, в том числе номер статуса, блока статуса "Курьер едет к вам" становится красным, текст под статусом меняется на "Не успеваем привезти заказ вовремя. Чтобы уточнить статус заказа, позвонит в поддержку: 0101"	Passed	Passed	Passed	Passed	
T71	Чтобы уточнить статус заказа, позвоните в поддержку: 0101». Статус и подпись подсвечиваются красным.	Passed	Passed	Passed	Passed	
Форма "Для кого самокат"						
T72	Чтобы сделать заказ, нужно заполнить две формы: «Для кого самокат», «Про аренду».	Passed	Passed	Passed	Passed	
T73	Если нажать кнопку "Заказать" открывается форма "Для кого самокат"	Passed	Passed	Passed	Passed	
T74	Форма "Для кого самокат" содержит поля: «Имя», «Фамилия», «Адрес: куда привезти самокат», «Станция метро», «Телефон: на него позвонит курьер».	Passed	Passed	Passed	Passed	
T75	Все поля являются обязательными. Если они не заполнены корректно, нельзя перейти на следующую страницу.	Failed	Failed	Failed	Failed	<a href="#">D-BUG-18</a>
T76	Форма "Для кого самокат" расположена в центре экрана, цвет фона белый	Passed	Passed	Passed	Passed	
T77	Над формой расположен текст "Для кого самокат" - оцентрован по левому краю, шрифт крупный (обычный), цвет черный	Passed	Passed	Passed	Passed	
T78	Под заголовком поля формы для заполнения представленны в виде прямоугольника с мягкими углами, границы полей выделены серым цветом	Passed	Passed	Passed	Passed	
T79	Все поля формы для заполнения, одинакового размера, находятся под друг другом.	Passed	Passed	Passed	Passed	
T80	Плейсхолдеры полей форм для заполнения, соответствуют названиям самих полей, цвет серый, перед текстом знак *	Passed	Passed	Passed	Passed	



T81	Вводимый текст в полях для заполнения черного цвета, само поле выделяется черным цветом - после того как их заполнили	Passed	Passed	Passed	Passed	
T82	Внизу справа формы кнопка «Дальше»: она переводит на форму «Про аренду»	Passed	Passed	Passed	Passed	
T83	Кнопка "Дальше" представлена в прямоугольной форме с мягкими углами, цвет заливки черный	Passed	Passed	Passed	Passed	
T84	Текст кнопки "Дальше" оцентован по центру, шрифт обычный, цвет текста белый	Failed	Failed	Failed	Failed	<a href="#">V-BUG-1</a>
T85	После выбора станции метро, слева от её названия появляется кружок индикатор цвета соответствующей ветки.	Failed	Failed	Failed	Failed	<a href="#">V-BUG-2</a>
Форма "Про аренду"						
T86	Форма "Про аренду" содержит поля: "Когда привезти самокат", "Срок аренды", "Цвет", "Комментарий для курьера"	Passed	Passed	Passed	Passed	
T87	Цвет формы "Про аренду" - белый	Passed	Passed	Passed	Passed	
T88	"Когда привезти самокат", "Срок аренды" - обязательные поля	Passed	Passed	Passed	Passed	
T89	"Цвет", "Комментарий" - необязательные поля	Passed	Passed	Passed	Passed	
T90	Плейсхолдеры в самой форме соответствуют названиям полей, цвет текста плейсхолдера серый	Passed	Passed	Passed	Passed	
T91	Все поля в форме "Про аренду" расположены под друг другом	Passed	Passed	Passed	Passed	
T92	Над формой расположен текст "Про аренду" - шрифт крупный, оцентован по левому краю, цвет черный	Passed	Passed	Passed	Passed	
T93	Текст внутри формы заполненных полей и выбранных чекбоксов - черный	Passed	Passed	Passed	Passed	
T94	Поле формы "Цвет самоката" - список с чекбоксами: "чёрный жемчуг", "серая безысходность"	Passed	Passed	Passed	Passed	
T95	В поле "Когда привезти самокат" расположена иконка календаря, оцентована по правому краю, цвет - серый	Passed	Passed	Passed	Passed	
T96	При нажатии на поле: "Когда привезти самокат" открывается виджет с календарем для выбора даты	Passed	Passed	Passed	Passed	
T97	В поле "Срок аренды" расположена стрелка направленная вниз, оцентована по правому краю, цвет серый	Passed	Passed	Passed	Passed	
T98	При нажатии на поле "Срок аренды" открывается выпадающий список с выбором на какой период аренда самоката	Passed	Passed	Passed	Passed	
T99	Слева внизу формы, расположена кнопка "Назад"	Passed	Passed	Passed	Passed	
T100	Кнопка "Назад" имеет форму прямоугольника, с мягкими углами, граница черного цвета, внутри заливка белого цвета	Passed	Passed	Passed	Passed	
T101	Текст кнопки "Назад" расположен по центру, шрифт обычный, цвет черный	Passed	Passed	Passed	Passed	



<b>T102</b>	При нажатии кнопки "Назад", пользователь переходит на страницу "Для кого самокат"	Passed	Passed	Passed	Passed	
<b>T103</b>	При переключении между страницами форм, введённая информация сохраняется	Passed	Passed	Passed	Passed	
<b>T104</b>	Справа внизу формы, расположена кнопка "Заказать"	Passed	Passed	Passed	Passed	
<b>T105</b>	Кнопка "Заказать" имеет прямоугольную форму, с мягкими углами, цвет заливки - черный.	Passed	Passed	Passed	Passed	
<b>T106</b>	Текст кнопки "Заказать" расположен по центру, шрифт обычный, цвет белый	Passed	Passed	Passed	Passed	
<b>T107</b>	Если все поля будут заполнены корректно, то при нажатии на кнопку "Заказать", то заказ будет оформлен.	Failed	Failed	Failed	Failed	<a href="#">V-BUG-3</a>
<b>Всплывающее окно "Заказ оформлен"</b>						
<b>T108</b>	Появится всплывающее окно с заголовком "Заказ оформлен" с текстом «Номер заказа NNNNN. Запишите его: пригодится, чтобы отслеживать статус» и кнопкой «Посмотреть статус»	Passed	Passed	Passed	Passed	
<b>T109</b>	Кнопка «Посмотреть статус» ведёт на экран «Статус заказа»: в нём уже заполнено поле «Номер заказа».	Passed	Passed	Passed	Passed	
<b>T110</b>	Всплывающее окно - имеет прямоугольную форму, с мягкими углами, цвет заливки белый, границы выделены черным цветом	Passed	Passed	Passed	Passed	
<b>T111</b>	После появлении всплывающего окна оформленного заказа, сам фон вне окна - темнеет	Passed	Passed	Passed	Passed	
<b>T112</b>	Текст заголовка "Заказ оформлен" оцентрован в верхней части формы, шрифт крупный, цвет черный	Passed	Passed	Passed	Passed	
<b>T113</b>	Под заголовком расположен текст: "Номер заказа: №. Запишите его: пригодится, чтобы отслеживать статус", шрифт обычный, цвет черный	Passed	Passed	Passed	Passed	
<b>T114</b>	Под текстом, справа внизу окна, расположена кнопка "Посмотреть статус"	Passed	Passed	Passed	Passed	
<b>T115</b>	Кнопка "Посмотреть статус" имеет прямоугольную форму с мягкими углами, цвет черный	Passed	Passed	Passed	Passed	
<b>T116</b>	Текст внутри кнопки "Посмотреть статус", оцентрован по середине, шрифт обычный, цвет белый	Passed	Passed	Passed	Passed	
<b>T117</b>	Если не все обязательные поля заполнены корректно, при нажатии на кнопку «Заказать» появится ошибка «Введите корректный <имя поля>»	Failed	Failed	Failed	Failed	<a href="#">V-BUG-4</a>



Поле	Название класса	Границы	Тестовые данные внутри класса (содержимое поля)	Тестовые данные на границах (содержимое поля)	Статус, окружение: Chrome (143.0.7499.192), 1280x720	Статус, окружение: Chrome (143.0.7499.192), 1920x1080	Ссылка на баг-репорт
Имя	Длина 2 - 15	2, 15	Гильдиман(9)	Г(1) Ги(2) Гил(3) ГильдиманГильд(14) ГильдиманГильди(15) ГильдиманГильдим (16)	Passed	Passed	
	Меньше 2	0, 1	Г(1)	Г(1) Ги(2)	Passed	Passed	
	Больше 15	16, +беск	ГильдиманГильдиГил(18)	ГильдиманГильд(14) ГильдиманГильди (15) ГильдиманГильдим(16)	Passed	Passed	
	Русский набор		Гильдиман(9)		Passed	Passed	
	Пробелы в середине		Гиль диман(10)		Passed	Passed	
	Пробелы в начале		" Гильдиман"(10)		Failed	Failed	<a href="#">D-BUG-42</a>
	Пробелы в конце		"Гильдиман "(10)		Failed	Failed	<a href="#">D-BUG-42</a>
	Пробелов много		"Ги ль им н"(10)		Failed	Failed	<a href="#">D-BUG-42</a>
	Тире		Гиль—диман(10)		Passed	Passed	
	Дефис		Гиль-диман(10)		Failed	Failed	<a href="#">D-BUG-11</a>
	Латинские буквы		Guil(4)		Passed	Passed	
	цифры		12345(5)		Passed	Passed	
	Спец. символы		Гиль\$диман(10)		Passed	Passed	
	Поле заполнено		Гильдиман(9)		Passed	Passed	
	Поле не заполнено		пустой ввод(0)		Passed	Passed	
Фамилия	Длина 2 - 15	2, 15	Гильдиман(9)	Г(1) Ги(2) Гил(3) ГильдиманГильд(14) ГильдиманГильди(15) ГильдиманГильдим (16)	Passed	Passed	
	Меньше 2	0, 1	Г(1)	Г(1) Ги(2)	Passed	Passed	
	Больше 15	16, +беск	ГильдиманГильдиман(18)	ГильдиманГильд(14) ГильдиманГильди (15) ГильдиманГильдим(16)	Failed	Failed	<a href="#">D-BUG-12</a>
	Русский набор		Гильдиман(9)		Passed	Passed	
	Пробелы в середине		Гиль диман(10)		Passed	Passed	
	Пробелы в начале		" Гильдиман"(10)		Passed	Passed	
	Пробелы в конце		"Гильдиман "(10)		Passed	Passed	
	Пробелов много		"Ги ль им н"(10)		Passed	Passed	
	Тире		Гиль—диман(10)		Passed	Passed	
	Дефис		Гиль-диман(10)		Failed	Failed	<a href="#">D-BUG-45</a>
	Латинский набор		Guil(4)		Passed	Passed	
	цифры		12345(5)		Passed	Passed	
	Спец. символы		Гиль#диман(10)		Passed	Passed	
	Поле заполнено		Гильдиман(9)		Passed	Passed	
	Поле не заполнено		пустой ввод(0)		Passed	Passed	
	11 символов без +	11	12345678910(11)	1234567891(10) 12345678910(11) 123456789101(12)	Passed	Passed	


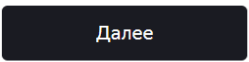


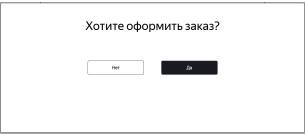
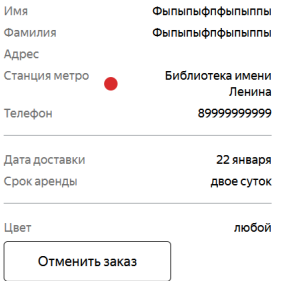
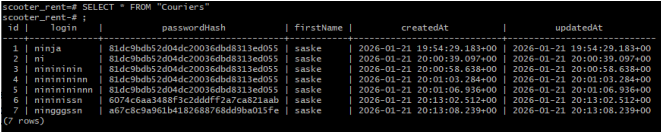
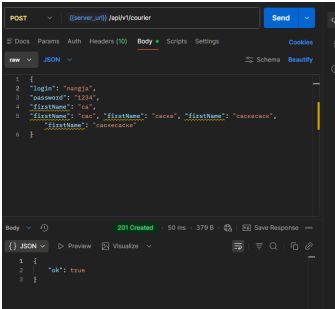
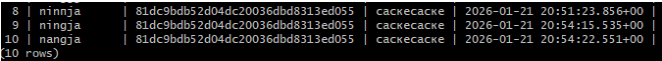


Телефон	12 символов с +	12	"12345678910"(12)	"1234567891"(11) "12345678910"(12) "123456789101"(13)	Passed	Passed	
	Меньше 11 символов без +	0, 10	12345(5)	1(1) 123456789(9) 1234567891(10) 12345678910(11)	Passed	Passed	
	Больше 11 символов без +	12, +беск	123456789101112(15)	12345678910(11) 123456789101(12) 1234567891011(13)	Failed	Failed	<a href="#">D-BUG-13</a>
	Меньше 12 символов с +	-беск, 11	"12345"(6)	"1"(1) "123456789"(10) "1234567891"(11) "12345678910"(12)	Failed	Failed	<a href="#">D-BUG-14</a>
	Больше 12 символов с +	13, +беск	"123456789101112"(16)	"12345678910"(12) "123456789101"(13) "1234567891011"(14)	Failed	Failed	<a href="#">D-BUG-15</a>
	"+" не в начале		"12345+678910"(12)		Passed	Passed	
	"+" в начале		"12345678910"(12)		Passed	Passed	
	Дефис		"-12345678910"(12)		Passed	Passed	
	Пробел		"123456 7890"(11)		Passed	Passed	
	Буквы		abcdabcdabc(11)		Passed	Passed	
	Спец. символы		"%12345678910"(12)		Passed	Passed	
	Поле заполнено		12345678910(11)		Passed	Passed	
	Поле не заполнено		пустой ввод(0)		Passed	Passed	
Адрес	Длина 5 - 50	5, 50	МеридиМеридиМериди(18)	Мери(4) Мерид(5) Мериди(6) МеридиМеридиМеридиМеридиМеридиМери диМеридиМеридиМ(49) МеридиМеридиМеридиМеридиМеридиМери диМеридиМеридиМе(50) МеридиМеридиМеридиМеридиМеридиМери диМеридиМеридиМер(51)	Failed	Failed	<a href="#">D-BUG-16</a>
	Меньше 5	0, 4	Мер(3)	М(1) Мер(3) Мери(4) Мерид(5)	Passed	Passed	
	Больше 50	51, +беск	МеридиМеридиМеридиМеридиМеридиМери диМеридиМеридиМеридиМериди(60)	МеридиМеридиМеридиМеридиМеридиМери диМеридиМеридиМе(50) МеридиМеридиМеридиМеридиМеридиМери диМеридиМеридиМер(51) МеридиМеридиМеридиМеридиМеридиМери диМеридиМеридиМери(52)	Passed	Passed	
	Русский набор		Мериди(6)		Passed	Passed	
	Латинский набор		Meridi(6)		Passed	Passed	
	Пробел		Мер иди(7)		Passed	Passed	
	Дефис		Мер-иди(7)		Passed	Passed	
	Тире		Мер—иди(7)		Passed	Passed	
	Цифры		Мер1иди(7)		Passed	Passed	
	Точка "."		Мер.иди(7)		Passed	Passed	



	Запятая ","		Мер,иди(7)		Passed	Passed	
	Слэш "/"		"Мериди 2/2"(10)		Failed	Failed	<a href="#">D-BUG-43</a>
	Спец. символы		Мер\$иди(7)		Passed	Passed	
	Поле заполнено		Мериди(6)		Passed	Passed	
	Поле не заполнено		пустой ввод(0)		Failed	Failed	<a href="#">D-BUG-17</a>
Станция Метро	Поле обязательно		Сокол		Passed	Passed	
	Можно выбрать станцию		Лубянка		Passed	Passed	
	Станция не из списка		Мериди		Passed	Passed	
	Поле не заполнено				Passed	Passed	
Дата доставки	Поле обязательно				Passed	Passed	
	Выбор с завтрашнего дня	завтра, беск			Passed	Passed	
	Выбор с сегодняшнего дня	беск, сегодня			Failed	Failed	<a href="#">D-BUG-19</a>
	Поле не заполнено				Passed	Passed	
Срок аренды	от 1 до 7 дней	1, 7	4 дня	1 день 2 дня 6 дней 7 дней 8 дней	Passed	Passed	
	больше 7	8, +беск	15 дней	7 дней 8 дней 9 дней	Passed	Passed	
	не выбирать срок				Passed	Passed	
Цвет	Выбрать вариант только		Черный жемчуг		Passed	Passed	
	Выбрать вариант только		Серая безысходность		Passed	Passed	
	Выбрать оба варианта		Черный жемчуг, Серая безысходность		Passed	Passed	
	Не выбирать ни один из вариантов				Passed	Passed	
Комментарий	Длина 0-24	0, 24	Малакард(8)	M(1) МалакардМалакардМалакард(23) МалакардМалакардМалакард(24) МалакардМалакардМалакардM(25)	Passed	Passed	
	Больше 24	25, +беск	МалакардМалакардМалакардМалакард(32)	МалакардМалакардМалакард(24) МалакардМалакардМалакардM(25) МалакардМалакардМалакардMa(26)	Failed	Failed	<a href="#">D-BUG-20</a>
	Русский набор		Малакард(8)		Passed	Passed	
	Латинский набор		Malakard(8)		Failed	Failed	<a href="#">D-BUG-21</a>
	Пробел		Ма ла(5)		Passed	Passed	
	Тире		Ма—ла(5)		Passed	Passed	
	Дефис		Ма-ла(5)		Passed	Passed	
	Цифры		Ма1ла(5)		Passed	Passed	
	Точка "."		Ма.ла(5)		Passed	Passed	
	Запятая ","		Ма,ла(5)		Passed	Passed	
	Другие спец. символы		Ма\$ла(5)		Failed	Failed	<a href="#">D-BUG-22</a>
	Поле заполнено		Малакард(8)		Passed	Passed	
	Поле не заполнено		пустой ввод(0)		Passed	Passed	



ID	Название БР	Статус	Приоритет	Предусловия	Шаги воспроизведения	Ожидаемый результат	Фактический результат	Окружение	Скрины ОР	Скрины ФР
V-BUG-1	Неверный текст кнопки, в форме "Для кого самокат" текст кнопки "Далее" вместо "Дальше"	Открыт	Желательный	1. Открыть тестовый стенд: Я. Самокаты	1. Нажать кнопку "Заказать"	Текст кнопки в форме - Дальше	Текст кнопки в форме - Далее	Chrome (143.0.7499.192), 1280x720 Chrome (143.0.7499.192), 1920x1080 Я. Браузер (25.12.1.1134), 1280x720 Я. Браузер (25.12.1.1134), 1920x1080		
V-BUG-2	Не отображается цветной индикатор ветки метро, в форме «Для кого самокат»	Открыт	Желательный	1. Открыть тестовый стенд: Я. Самокаты	1. Нажать кнопку "Заказать" 2. Выбрать станцию метро	В поле после выбора, слева от названия станции кружок с соответствующим цвету ветки цветом	Кружок отсутствует	Chrome (143.0.7499.192), 1280x720 Chrome (143.0.7499.192), 1920x1080 Я. Браузер (25.12.1.1134), 1280x720 Я. Браузер (25.12.1.1134), 1920x1080		
V-BUG-3	После нажатия кнопки "Заказать" в форме "Про аренду" открывается всплывающее окно с подтверждением, вместо сразу оформленного окна заказа	Открыт	Критический	1. Открыть тестовый стенд: Я. Самокаты	1. Нажать кнопку "Заказать" 2. Ввести Имя: Константин 3. Ввести Фамилию: Константинов 4. Ввести Адрес: Самара 5. Выбрать станцию метро: Охотный ряд 6. Ввести номер: 899999999999 7. Нажать кнопку "Далее" 8. Выбрать дату доставки через 2 дня 9. Выбрать срок аренды 3 дня 10. Нажать кнопку "Заказать"	Заказ оформляется	Открывается всплывающее окно с подтверждением	Chrome (143.0.7499.192), 1280x720 Chrome (143.0.7499.192), 1920x1080 Я. Браузер (25.12.1.1134), 1280x720 Я. Браузер (25.12.1.1134), 1920x1080		
V-BUG-4	Не появляется ошибка, при оформлении заказа, если не все обязательные поля заполнены корректно, в форме "Про аренду"	Открыт	Критический	1. Открыть тестовый стенд: Я. Самокаты	1. Нажать кнопку "Заказать" 2. Ввести Имя: Фыпыпыффыпыпы 3. Ввести Фамилию: Фыпыпыффыпыпы 4. Поле Адрес: (Пустой ввод) 5. Выбрать станцию метро: Охотный ряд 6. Ввести номер: 899999999999 7. Нажать кнопку "Далее" 8. Выбрать дату доставки через 2 дня 9. Выбрать срок аренды 3 дня 10. Нажать кнопку "Заказать"	Заказ не оформляется, появляется текст красным цветом: «Введите корректный <имя поля>»	Заказ оформляется	Chrome (143.0.7499.192), 1280x720 Chrome (143.0.7499.192), 1920x1080 Я. Браузер (25.12.1.1134), 1280x720 Я. Браузер (25.12.1.1134), 1920x1080		
V-BUG-5	Критическая уязвимость аутентификации: одинаковые хеши паролей у разных пользователей	Открыт	Критический	1. Открыт стенд api, Яндекс. Самокат	Создать пользователей в кол. 2-5, с разным логином но с одинаковым паролем.  curl --location 'https://f799dd52-5acf-4131-a9af-c9f3d4d96c05.serverhub.praktikum-services.ru/api/v1/courier' \ --header 'Content-Type: application/json' \ --header 'Cookie: _yasc=sCyEkunw4uoL77fu9/Z9elqrYzQA0IEJlkdRfgUvSF2YoM5ghm8FIQz3dyzLR3U=' \ --data '{ "login": "ningggssn", "password": "5955", "firstName": "saske" }'	Код: 500 Internal Server Error - если есть валидация на уникальность хешей	Код: 200 Пользователь не имеет уникальный хэш	<a href="https://f799dd52-5acf-4131-a9af-c9f3d4d96c05.serverhub.praktikum-services.ru/">https://f799dd52-5acf-4131-a9af-c9f3d4d96c05.serverhub.praktikum-services.ru/</a>		
V-BUG-6	Сервер некорректно обрабатывает невалидный JSON с дублирующимися ключами	Открыт	Критический	1. Открыт стенд api, Яндекс. Самокат	Создать пользователя с дублирующими ключами "firstName":  curl --location 'https://f799dd52-5acf-4131-a9af-c9f3d4d96c05.serverhub.praktikum-services.ru/api/v1/courier' \ --header 'Content-Type: application/json' \ --header 'Cookie: _yasc=sCyEkunw4uoL77fu9/Z9elqrYzQA0IEJlkdRfgUvSF2YoM5ghm8FIQz3dyzLR3U=' \ --data '{ "login": "nangja", "password": "1234", "firstName": "ca", "firstName": "cac", "firstName": "cac", "firstName": "caske", "firstName": "caske" }'	Код: 400 Bad Request с сообщением об ошибке	Код 201 Created, пользователь создаётся	<a href="https://f799dd52-5acf-4131-a9af-c9f3d4d96c05.serverhub.praktikum-services.ru/">https://f799dd52-5acf-4131-a9af-c9f3d4d96c05.serverhub.praktikum-services.ru/</a>	 	



V-BUG-7	В веб-приложении Яндекс.Самокат, не оформляется заказ	Открыт	Критический	1. Открыть тестовый стенд: Я. Самокаты	1. Нажать кнопку "Заказать" 2. Ввести Имя: Константин 3. Ввести Фамилию: Константинов 4. Ввести Адрес: Самара 5. Выбрать станцию метро: Охотный ряд 6. Ввести номер: 89999999999 7. Нажать кнопку "Далее" 8. Выбрать дату доставки через 2 дня 9. Выбрать срок аренды 3 дня 10. Нажать кнопку "Заказать"	Заказ оформляется	Заказ не оформляется	Chrome (143.0.7499.192), 1280x720 Chrome (143.0.7499.192), 1920x1080		
---------	---	--------	-------------	--	---	-------------------	----------------------	---	--	--



ID	Название тест-кейса	Предусловия	Номер шага	Описание шага	ОР	Окружение	Результат	Ссылка на баг- репорт
Нотификация								
T1	При первом запуске приложения, появляется окно с разрешением о получении уведомлений от этого арк	1. Установлено мобильное приложение Яндекс.Самокат 2. Разрешен доступ уведомлениям	1	Зайти в само приложение	Уведомление поступает	Pixel 8a, Android 16.0, 1080x2400	Failed	<a href="#">D-BUG-44</a>
			2	Дождаться уведомления				
T2	Пуш-уведомления не приходят, если в настройках отправка нотификация запрещена	1. Установлено мобильное приложение Яндекс.Самокат	1	Зайти в настройки	Уведомление не поступает	Pixel 8a, Android 16.0, 1080x2400	Passed	
			2	Отключить уведомления				
			3	Дождаться уведомления				
T3	Появление пуш-уведомление, при низком заряде батареи устройства: (15%)	1. Установлено мобильное приложение Яндекс.Самокат 2. Курьер авторизован 3. Разрешен доступ уведомлениям	1	Телефон имеет низкий заряд батареи (15%)	Уведомление поступает	Pixel 8a, Android 16.0, 1080x2400	Passed	
			2	Заказ принят				
			3	Дождаться уведомления				
T4	Появление пуш-уведомление, при включенном режиме: энергосбережения	1. Установлено мобильное приложение Яндекс.Самокат 2. Курьер авторизован 3. Разрешен доступ уведомлениям	1	Включить режим: Энергосбережения	Уведомление поступает	Pixel 8a, Android 16.0, 1080x2400	Passed	
			2	Заказ принят				
			3	Дождаться уведомления				
T5	Появление пуш-уведомление, при входящем звонке	1. Установлено мобильное приложение Яндекс.Самокат 2. Курьер авторизован 3. Разрешен доступ уведомлениям	1	Входящий звонок	Уведомление поступает	Pixel 8a, Android 16.0, 1080x2400	Passed	
			2	Заказ принят				
			3	Дождаться уведомления				
T6	Появление пуш-уведомление, активном звонке	1. Установлено мобильное приложение Яндекс.Самокат 2. Курьер авторизован 3. Разрешен доступ уведомлениям	1	Активный звонок	Уведомление поступает	Pixel 8a, Android 16.0, 1080x2400	Passed	
			2	Заказ принят				
			3	Дождаться уведомления				
T7	Появление пуш-уведомление, при слабом сигнале сети	1. Установлено мобильное приложение Яндекс.Самокат 2. Курьер авторизован 3. Разрешен доступ уведомлениям	1	Слабый сигнал сети	Уведомление поступает	Pixel 8a, Android 16.0, 1080x2400	Passed	
			2	Заказ принят				
			3	Дождаться уведомления				
T8	Уведомление поступает в 21:59 если заказ еще не доставлен	1. Установлено мобильное приложение Яндекс.Самокат 2. Курьер авторизован 3. Заказ принят 4. Разрешен доступ уведомлениям	1	Зайти в настройки телефона	Уведомление поступает	Pixel 8a, Android 16.0, 1080x2400	Passed	
			2	Установить дату, время				
			3	Зайти в мобильное приложение как курьер				



		уведомлениям	4	Дождаться уведомления				
T9	Если в 21:58 курьер ещё не доставил самокат, ему не приходит пуш-уведомление	1. Установлено мобильное приложение Яндекс.Самокат 2. Курьер авторизован 3. Заказ принят 4. Разрешен доступ уведомлениям	1	Зайти в настройки телефона	Уведомление не поступает	Pixel 8a, Android 16.0, 1080x2400	Failed	<a href="#">D-BUG-23</a>
			2	Установить дату, время				
			3	Зайти в мобильное приложение как курьер				
T10	Если в 21:59 курьер ещё не доставил самокат, ему приходит пуш-уведомление	1. Установлено мобильное приложение Яндекс.Самокат 2. Курьер авторизован 3. Заказ не принят 4. Разрешен доступ уведомлениям	1	Зайти в настройки телефона	Уведомление поступает	Pixel 8a, Android 16.0, 1080x2400	Passed	
			2	Установить дату, время				
			3	Зайти в мобильное приложение как курьер				
T11	Если в 22:00 курьер ещё не доставил самокат, ему не приходит пуш-уведомление	1. Установлено мобильное приложение Яндекс.Самокат 2. Курьер авторизован 3. Заказ доставлен 4. Разрешен доступ уведомлениям	1	Зайти в настройки телефона	Уведомление не поступает	Pixel 8a, Android 16.0, 1080x2400	Failed	<a href="#">D-BUG-23</a>
			2	Установить дату, время				
			3	Зайти в мобильное приложение как курьер				
T12	Переход по нотификации ведёт в приложение на вкладку «Мои»	1. Установлено мобильное приложение Яндекс.Самокат 2. Курьер авторизован 3. Заказ принят 4. Разрешен доступ уведомлениям	1	Зайти в настройки телефона	Открывается вкладка "Мои"	Pixel 8a, Android 16.0, 1080x2400	Failed	<a href="#">D-BUG-24</a>
			2	Установить дату, время				
			3	Зайти в мобильное приложение как курьер				
			4	Дождаться уведомления				
			5	Нажать на уведомление				
T13	Присутствует звуковой сигнал при поступлении уведомления	1. Установлено мобильное приложение Яндекс.Самокат 2. Курьер авторизован 3. Заказ принят 4. Разрешен доступ уведомлениям	1	Зайти в настройки телефона	Уведомление сопровождается звуковым сигналом	Pixel 8a, Android 16.0, 1080x2400	Passed	
			2	Установить дату, время				
			3	Зайти в мобильное приложение как курьер				
			4	Дождаться уведомления				
T14	Уведомление приходит если телефон заблокирован	1. Установлено мобильное приложение Яндекс.Самокат 2. Курьер авторизован 3. Заказ принят 4. Разрешен доступ уведомлениям	1	Зайти в настройки телефона	Уведомление поступает	Pixel 8a, Android 16.0, 1080x2400	Passed	
			2	Установить дату, время				
			3	Зайти в мобильное приложение как курьер				
			4	Заблокировать телефон				
			5	Дождаться уведомления				
		1. Установлено мобильное приложение Яндекс.Самокат	1	Зайти в настройки телефона				



T15	Уведомление приходит, если приложение закрыто	1. Приложение Яндекс.Самокат 2. Курьер авторизован 3. Заказ принят 4. Разрешен доступ уведомлениям	2	Установить дату, время	Уведомление поступает	Pixel 8a, Android 16.0, 1080x2400	Passed	
			3	Дождаться уведомления				
T16	Уведомление приходит, если открыто другое приложение	1. Установлено мобильное приложение Яндекс.Самокат 2. Курьер авторизован 3. Заказ принят 4. Разрешен доступ уведомлениям	1	Зайти в настройки телефона	Уведомление поступает	Pixel 8a, Android 16.0, 1080x2400	Passed	
			2	Установить дату, время				
			3	Зайти в мобильное приложение как курьер				
			4	Открыть другое приложение				
			5	Дождаться уведомления				
T17	Уведомление сохраняется в центре уведомлений, если по нему не переходить	1. Установлено мобильное приложение Яндекс.Самокат 2. Курьер авторизован 3. Заказ принят 4. Разрешен доступ уведомлениям	1	Зайти в настройки телефона	Уведомление остается	Pixel 8a, Android 16.0, 1080x2400	Passed	
			2	Установить дату, время				
			3	Зайти в мобильное приложение как курьер				
			4	Заблокировать телефон				
			5	Дождаться уведомления				
			6	Не нажимать на уведомление				
T18	Уведомление приходит, если приложение свернуто	1. Установлено мобильное приложение Яндекс.Самокат 2. Курьер авторизован 3. Заказ принят 4. Разрешен доступ уведомлениям	1	Зайти в настройки телефона	Уведомление поступает	Pixel 8a, Android 16.0, 1080x2400	Passed	
			2	Установить дату, время				
			3	Зайти в мобильное приложение как курьер				
			4	Свернуть приложение				
			5	Дождаться уведомления				
T19	Переход по нотификации ведёт в приложение на вкладку «Мои», если приложение свернуто	1. Установлено мобильное приложение Яндекс.Самокат 2. Курьер авторизован 3. Заказ принят 4. Разрешен доступ уведомлениям	1	Зайти в настройки телефона	Приложение разворачивается, открывается вкладка "Мои"	Pixel 8a, Android 16.0, 1080x2400	Skipped	<a href="#">D-BUG-24</a>
			2	Установить дату, время				
			3	Зайти в мобильное приложение как курьер				
			4	Свернуть приложение				
			5	Дождаться уведомления				
			6	Нажать на уведомление				
			1	Зайти в настройки телефона				



T20	Переход по нотификации ведёт в приложение на вкладку «Мои», если приложение закрыто	1. Установлено мобильное приложение Яндекс.Самокат 2. Курьер авторизован 3. Заказ принят 4. Разрешен доступ уведомлениям	2	Установить дату, время	Приложение открывается, открывается вкладка "Мои"	Pixel 8a, Android 16.0, 1080x2400	Skipped	<a href="#">D-BUG-24</a>
			3	Зайти в мобильное приложение как курьер				
			4	Заккрыть приложение				
			5	Дождаться уведомления				
			6	Нажать на уведомление				
T21	Переход по нотификации ведёт в приложение на вкладку авторизации если курьер не вошел	1. Установлено мобильное приложение Яндекс.Самокат 2. Курьер авторизован 3. Заказ принят 4. Разрешен доступ уведомлениям	1	Зайти в настройки телефона	Переход по нотификации ведет на страницу авторизации	Pixel 8a, Android 16.0, 1080x2400	Skipped	<a href="#">D-BUG-24</a>
			2	Установить дату, время				
			3	Дождаться уведомления				
			4	Нажать на уведомление				
Верстка Нотификации								
T22	Отображение всплывающего окна «Отсутствует интернет-соединение», если интернет-соединение отсутствует	1. Установлено мобильное приложение Яндекс.Самокат 2. Курьер авторизован 3. Заказ принят 4. Разрешен доступ уведомлениям	1	Отключить интернет-соединение на моб. устройстве	Всплывающее окно «Отсутствует интернет-соединение»	Pixel 8a, Android 16.0, 1080x2400	Passed	
			2	Вернуться в приложение				
			3	Нажать на любую активную кнопку				
T23	Закрытие всплывающего окна «Отсутствует интернет-соединение», при тапе на кнопку «Ок»	1. Установлено мобильное приложение Яндекс.Самокат 2. Курьер авторизован 3. Заказ принят 4. Разрешен доступ уведомлениям	1	Отключить интернет-соединение на моб. устройстве	Всплывающее окно закрывается	Pixel 8a, Android 16.0, 1080x2400	Passed	
			2	Вернуться в приложение				
			3	Нажать на любую активную кнопку				
			4	На всплывающем окне, нажать кнопку «Ок»				
T24	Повторное появление всплывающего окна «Отсутствует интернет-соединение» при сохранении offline-статуса, после закрытия уведомления.	1. Установлено мобильное приложение Яндекс.Самокат 2. Курьер авторизован 3. Заказ принят 4. Разрешен доступ уведомлениям	1	Отключить интернет-соединение на моб. устройстве	Всплывающее окно «Отсутствует интернет-соединение» - отображается еще раз	Pixel 8a, Android 16.0, 1080x2400	Passed	
			2	Вернуться в приложение				
			3	Нажать на любую активную кнопку				
			4	На всплывающем окне, нажать кнопку «Ок»				
			5	Опять нажать на любую активную кнопку				
T25	Всплывающее окно об «Отсутствует интернет-соединение» пропадает только по тапу по кнопке «Ок»	1. Установлено мобильное приложение Яндекс.Самокат 2. Курьер авторизован 3. Заказ принят 4. Разрешен доступ уведомлениям	1	Отключить интернет-соединение на моб. устройстве	Всплывающее окно закрывается	Pixel 8a, Android 16.0, 1080x2400	Passed	
			2	Вернуться в приложение				
			3	Нажать на любую активную кнопку				



		уведомлениям	4	На всплывающем окне, нажать кнопку «Ок»				
T26	Всплывающее окно об «Отсутствует интернет-соединение» не должно пропадать, если тапнуть в другую область экрана	1. Установлено мобильное приложение Яндекс.Самокат 2. Курьер авторизован 3. Заказ принят 4. Разрешен доступ уведомлениям	1	Отключить интернет-соединение на моб. устройстве	Всплывающее окно не закрывается	Pixel 8a, Android 16.0, 1080x2400	Failed	<a href="#">D-BUG-25</a>
			2	Вернуться в приложение				
			3	Нажать на любую активную кнопку				
			4	На всплывающем окне, нажать кнопку «Ок»				
T27	Уведомление содержит текст: "2 часа до конца заказа. Заказ «ул Комнатная 12-14» нужно выполнить до времени N . Если не успеваете, предупредите поддержку: 0101"	1. Установлено мобильное приложение Яндекс.Самокат 2. Курьер авторизован 3. Заказ принят 4. Разрешен доступ уведомлениям	1	Зайти в настройки телефона	Текст уведомления: "2 часа до конца заказа. Заказ «ул Комнатная 12-14» нужно выполнить до времени N . Если не успеваете, предупредите поддержку: 0101"	Pixel 8a, Android 16.0, 1080x2400	Failed	<a href="#">D-BUG-26</a>
			2	Установить дату, время				
			3	Зайти в мобильное приложение как курьер				
			4	Дождаться уведомления				
T28	Уведомление приложения содержит рисунок, в виде иконки приложения "Яндекс.Самокат" - "Колеса самоката"	1. Установлено мобильное приложение Яндекс.Самокат 2. Курьер авторизован 3. Заказ принят 4. Разрешен доступ уведомлениям	1	Зайти в настройки телефона	Уведомление содержит рисунок в виде иконки приложения - "Колесо Самоката"	Pixel 8a, Android 16.0, 1080x2400	Failed	<a href="#">D-BUG-27</a>
			2	Установить дату, время				
			3	Зайти в мобильное приложение как курьер				
			4	Дождаться уведомления				
T29	Уведомление содержит название приложения - "Яндекс.Самокат"	1. Установлено мобильное приложение Яндекс.Самокат 2. Курьер авторизован 3. Заказ принят 4. Разрешен доступ уведомлениям	1	Зайти в настройки телефона	Уведомление название приложения: Яндекс.Самокат	Pixel 8a, Android 16.0, 1080x2400	Passed	
			2	Установить дату, время				
			3	Зайти в мобильное приложение как курьер				
			4	Дождаться уведомления				
Верстка всплывающего окна "Нет доступа к интернету"								
T30	Всплывающее окно имеет форму прямоугольника с мягкими углами, цвет заливки белый, границы выделены черным цветом, цвет затенения фона светло-серый	1. Установлено мобильное приложение Яндекс.Самокат 2. Курьер авторизован 3. Заказ принят 4. Разрешен доступ уведомлениям	1	Отключить интернет-соединение на моб. устройстве	Окно имеет форму прямоугольника с мягкими углами, цвет заливки белый, границы выделены черным цветом, цвет затенения фона светло-серый	Pixel 8a, Android 16.0, 1080x2400	Failed	<a href="#">D-BUG-28</a>
			2	Вернуться в приложение				
			3	Нажать на любую активную кнопку				
T31	Всплывающее окно, содержит текст заголовка: "Нет доступа к интернету" Расположен верхней границе окна, выравнивание по центру, шрифт обычный, жирный, цвет черный	1. Установлено мобильное приложение Яндекс.Самокат 2. Курьер авторизован 3. Заказ принят 4. Разрешен доступ уведомлениям	1	Отключить интернет-соединение на моб. устройстве	Всплывающее окно содержит текст: "Нет доступа к интернету"	Pixel 8a, Android 16.0, 1080x2400	Passed	
			2	Вернуться в приложение				
			3	Нажать на любую активную кнопку				
	Всплывающее окно, содержит текст	1. Установлено мобильное	1	Отключить интернет-соединение на моб. устройстве				



Т32	подзаголовок: "Проверьте подключение или дождитесь уведомления о его восстановлении" Расположен под заголовком, выравнивание по центру, шрифт обычный, цвет черный	1. Установлено мобильное приложение Яндекс.Самокат 2. Курьер авторизован 3. Заказ принят 4. Разрешен доступ уведомлениям	2	Вернуться в приложение	Всплывающее окно содержит текст: "Проверьте подключение или дождитесь уведомления о его восстановлении"	Pixel 8a, Android 16.0, 1080x2400	Passed	
			3	Нажать на любую активную кнопку				
Т33	Всплывающее окно имеет кнопку «Ок», расположена подзаголовком, выравнивание по центру, цвет границы черный, цвет заливки белый.	1. Установлено мобильное приложение Яндекс.Самокат 2. Курьер авторизован 3. Заказ принят 4. Разрешен доступ уведомлениям	1	Отключить интернет-соединение на моб. устройстве	Кнопка расположена подзаголовком, выравнивание по центру, цвет границы черный, цвет заливки белый.	Pixel 8a, Android 16.0, 1080x2400	Passed	
			2	Вернуться в приложение				
			3	Нажать на любую активную кнопку				
Т34	Текст кнопки «Ок», выравнивание по центру, шрифт обычный, цвет черный	1. Установлено мобильное приложение Яндекс.Самокат 2. Курьер авторизован 3. Заказ принят 4. Разрешен доступ уведомлениям	1	Отключить интернет-соединение на моб. устройстве	Текст кнопки «Ок», выравнивание по центру, шрифт обычный, цвет черный	Pixel 8a, Android 16.0, 1080x2400	Passed	
			2	Вернуться в приложение				
			3	Нажать на любую активную кнопку				



ID	Описание проверки	ОР	Статус	Ссылка на баг-репорт
POST /api/v1/courier - Создание курьера v. 1.0.0				
T1	Успешное создание учетной записи: "login" - только Латинский ввод <pre>{   "login": "ninja",   "password": "1234",   "firstName": "saske" }</pre>	Код и статус ответа 200 ОК	Passed	
		Ошибок в структуре ответа нет	Passed	
		Курьер создается в БД	Passed	
T2	Успешное создание учетной записи если длина поля: "login": "ni" от 2 до 10 символов (2 символа) <pre>{   "login": "ni",   "password": "1234",   "firstName": "saske" }</pre>	Код и статус ответа 200 ОК	Passed	
		Ошибок в структуре ответа нет	Passed	
		Курьер создается в БД	Passed	
T3	Успешное создание учетной записи если длина поля: "login": "nin" от 2 до 10 символов (3 символа) <pre>{   "login": "nin",   "password": "1234",   "firstName": "saske" }</pre>	Код и статус ответа 200 ОК	Passed	
		Ошибок в структуре ответа нет	Passed	
		Курьер создается в БД	Passed	
T4	Успешное создание учетной записи если длина поля: "login": "ninja" от 2 до 10 символов (5 символов) <pre>{   "login": "ninja",   "password": "1234",   "firstName": "saske" }</pre>	Код и статус ответа 200 ОК	Passed	
		Ошибок в структуре ответа нет	Passed	
		Курьер создается в БД	Passed	
T5	Успешное создание учетной записи если длина поля: "login": "ninjaaaaa" от 2 до 10 символов (9 символов) <pre>{   "login": "ninjaaaaa",   "password": "1234",   "firstName": "saske" }</pre>	Код и статус ответа 200 ОК	Passed	
		Ошибок в структуре ответа нет	Passed	
		Курьер создается в БД	Passed	
T6	Успешное создание учетной записи если длина поля: "login": "ninjaaaaaa" от 2 до 10 символов (10 символов) <pre>{   "login": "ninjaaaaaa",   "password": "1234",   "firstName": "saske" }</pre>	Код и статус ответа 200 ОК	Passed	
		Ошибок в структуре ответа нет	Passed	



	<pre>"firstName": "saske" }</pre>	Курьер создается в БД	Passed	
T7	<p>Успешное создание учетной записи: "password" - только целые числа</p> <pre>{   "login": "ninja",   "password": "1234",   "firstName": "saske" }</pre>	Код и статус ответа 200 OK	Passed	
		Ошибок в структуре ответа нет	Passed	
		Курьер создается в БД	Passed	
T8	<p>Успешное создание учетной записи если длинна поля "password" 4 символа</p> <pre>{   "login": "ninja",   "password": "1234",   "firstName": "saske" }</pre>	Код и статус ответа 200 OK	Passed	
		Ошибок в структуре ответа нет	Passed	
		Курьер создается в БД	Passed	
T9	<p>Успешное создание учетной записи если заполнить поле "firstName"</p> <pre>{   "login": "ninja",   "password": "1234",   "firstName": "saske" }</pre>	Код и статус ответа 200 OK	Passed	
		Ошибок в структуре ответа нет	Passed	
		Курьер создается в БД	Passed	
T10	<p>Успешное создание учетной записи если не заполнить поле "firstName"</p> <pre>{   "login": "ninja",   "password": "1234" }</pre>	Код и статус ответа 200 OK	Passed	
		Ошибок в структуре ответа нет	Passed	
		Курьер создается в БД	Passed	
T11	<p>Успешное создание учетной записи если заполнить поле "firstName" только Латинский ввод</p> <pre>{   "login": "ninja",   "password": "1234",   "firstName": "saske" }</pre>	Код и статус ответа 200 OK	Passed	
		Ошибок в структуре ответа нет	Passed	
		Курьер создается в БД	Passed	
T12	<p>Успешное создание учетной записи если заполнить поле "firstName" только Русскими ввод</p> <pre>{   "login": "ninja",   "password": "1234",   "firstName": "Саске" }</pre>	Код и статус ответа 200 OK	Passed	
		Ошибок в структуре ответа нет	Passed	
		Курьер создается в БД	Passed	
T13	<p>Успешное создание учетной записи если длинна поля "firstName": "ca" от 2 до 10 символов (2 символа)</p> <pre>{   "login": "ninja",   "password": "1234",   "firstName": "ca" }</pre>	Код и статус ответа 200 OK	Passed	
		Ошибок в структуре ответа нет	Passed	
		Курьер создается в БД	Passed	



T14	<p>Успешное создание учетной записи если длинна поля "firstName": "cac" от 2 до 10 символов (3 символа)</p> <pre>{   "login": "ninja",   "password": "1234",   "firstName": "cac" }</pre>	Код и статус ответа 200 OK	Passed	
		Ошибок в структуре ответа нет	Passed	
		Курьер создается в БД	Passed	
T15	<p>Успешное создание учетной записи если длинна поля "firstName": "caske" от 2 до 10 символов (5 символа)</p> <pre>{   "login": "ninja",   "password": "1234",   "firstName": "caske" }</pre>	Код и статус ответа 200 OK	Passed	
		Ошибок в структуре ответа нет	Passed	
		Курьер создается в БД	Passed	
T16	<p>Успешное создание учетной записи если длинна поля "firstName": "caskecasck" от 2 до 10 символов (9 символ)</p> <pre>{   "login": "ninja",   "password": "1234",   "firstName": "caskecasck" }</pre>	Код и статус ответа 200 OK	Passed	
		Ошибок в структуре ответа нет	Passed	
		Курьер создается в БД	Passed	
T17	<p>Успешное создание учетной записи если длинна поля "firstName": "caskecaske" от 2 до 10 символов (10 символов)</p> <pre>{   "login": "ninja",   "password": "1234",   "firstName": "caskecaske" }</pre>	Код и статус ответа 200 OK	Passed	
		Ошибок в структуре ответа нет	Passed	
		Курьер создается в БД	Passed	
T18	<p>Учетная запись не создана, если не заполнен "login"</p> <pre>{   "password": "1234",   "firstName": "caske" }</pre>	Код и статус ответа 400 Bad Request	Passed	
		Ошибок в структуре ответа нет	Passed	
		Курьер не создается в БД	Passed	
T19	<p>Учетная запись не создана, если не заполнен "password"</p> <pre>{   "login": "ninja",   "firstName": "caske" }</pre>	Код и статус ответа 400 Bad Request	Passed	
		Ошибок в структуре ответа нет	Passed	
		Курьер не создается в БД	Passed	



T20	Учетная запись не создана, если не заполнен и "login" и "password" <pre>{   "firstName": "caske" }</pre>	Код и статус ответа 400 Bad Request	Passed	
		Ошибок в структуре ответа нет	Passed	
		Курьер не создается в БД	Passed	
T21	Учетная запись не создана если, "login" - не Латинский ввод <pre>{   "login": "ниндзя",   "password": "1234",   "firstName": "caske" }</pre>	Код и статус ответа 400 Bad Request	Failed	<a href="#">D-BUG-30</a>
		Ошибок в структуре ответа нет		
		Курьер не создается в БД		
T22	Учетная запись не создана, если длина поля "login" - 1 (символ) <pre>{   "login": "n",   "password": "1234",   "firstName": "caske" }</pre>	Код и статус ответа 400 Bad Request	Failed	<a href="#">D-BUG-31</a>
		Ошибок в структуре ответа нет		
		Курьер не создается в БД		
T23	Учетная запись не создана если длина поля "login" - 11 (символов) <pre>{   "login": "ninjaninjan",   "password": "1234",   "firstName": "caske" }</pre>	Код и статус ответа 400 Bad Request	Failed	<a href="#">D-BUG-31</a>
		Ошибок в структуре ответа нет		
		Курьер не создается в БД		
T24	Учетная запись не создана если длина поля "login" - 20 (символов) <pre>{   "login": "ninjaninjaninjaninja",   "password": "1234",   "firstName": "caske" }</pre>	Код и статус ответа 400 Bad Request	Failed	<a href="#">D-BUG-31</a>
		Ошибок в структуре ответа нет		
		Курьер не создается в БД		
T25	Учетная запись не создана, если "login" - имеет цифры <pre>{   "login": "12345",   "password": "1234",   "firstName": "caske" }</pre>	Код и статус ответа 400 Bad Request	Failed	<a href="#">D-BUG-32</a>
		Ошибок в структуре ответа нет		
		Курьер не создается в БД		
T26	Учетная запись не создана если "login" - имеет спец. символы <pre>{   "login": "!%!!%!",   "password": "1234",   "firstName": "caske" }</pre>	Код и статус ответа 400 Bad Request	Failed	<a href="#">D-BUG-33</a>
		Ошибок в структуре ответа нет		
		Курьер не создается в БД		
T27	Учетная запись не создана если "login" - имеет дробные числа <pre>{   "login": "1234,4",   "password": "1234" }</pre>	Код и статус ответа 400 Bad Request	Failed	<a href="#">D-BUG-34</a>
		Ошибок в структуре ответа нет		



	<pre> password": "1234", "firstName": "caske" } </pre>	Курьер не создается в БД		
T28	<p>Учетная запись не создана если длинна поля "password" - 1 (символ)</p> <pre> {   "login": "saske",   "password": "1",   "password": "1234567899",   "firstName": "caske" } </pre>	<p>Код и статус ответа 400 Bad Request</p> <p>Ошибка в структуре ответа нет</p> <p>Курьер не создается в БД</p>	Failed	<a href="#">D-BUG-35</a>
T29	<p>Учетная запись не создана если длинна поля "password" - 3 (символа)</p> <pre> {   "login": "saske",   "password": "123",   "password": "12345",   "password": "1234567899",   "firstName": "caske" } </pre>	<p>Код и статус ответа 400 Bad Request</p> <p>Ошибка в структуре ответа нет</p> <p>Курьер не создается в БД</p>	Failed	<a href="#">D-BUG-35</a>
T30	<p>Учетная запись не создана если длинна поля "password" - 5 (символов)</p> <pre> {   "login": "saske",   "password": "12345",   "password": "1234567899",   "firstName": "caske" } </pre>	<p>Код и статус ответа 400 Bad Request</p> <p>Ошибка в структуре ответа нет</p> <p>Курьер не создается в БД</p>	Failed	<a href="#">D-BUG-35</a>
T31	<p>Учетная запись не создана если длинна поля "password" - 10 (символов)</p> <pre> {   "login": "saske",   "password": "1234567899",   "firstName": "caske" } </pre>	<p>Код и статус ответа 400 Bad Request</p> <p>Ошибка в структуре ответа нет</p> <p>Курьер не создается в БД</p>	Failed	<a href="#">D-BUG-35</a>
T32	<p>Учетная запись не создана, если в поле "password" - имеет спец. символы</p> <pre> {   "login": "saskes",   "password": "%%%%%%%%",   "firstName": "caske" } </pre>	<p>Код и статус ответа 400 Bad Request</p> <p>Ошибка в структуре ответа нет</p> <p>Курьер не создается в БД</p>	Failed	<a href="#">D-BUG-36</a>



T33	Учетная запись не создана если в поле "password" - имеет Русский ввод <pre>{   "login": "sasyke",   "password": "aaaa",   "firstName": "cascke" }</pre>	Код и статус ответа 400 Bad Request	Failed	<a href="#">D-BUG-37</a>
		Ошибок в структуре ответа нет		
		Курьер не создается в БД		
T34	Учетная запись не создана если в поле "password" - имеет Латинский ввод <pre>{   "login": "sasike",   "password": "FFFF",   "firstName": "cascke" }</pre>	Код и статус ответа 400 Bad Request	Failed	<a href="#">D-BUG-38</a>
		Ошибок в структуре ответа нет		
		Курьер не создается в БД		
T35	Учетная запись не создана, если "login" уже был ранее создан <pre>{   "login": "ninja",   "password": "1234",   "firstName": "saske" }</pre>	Код и статус ответа 409 Conflict	Passed	
		Ошибок в структуре ответа нет	Passed	
		Курьер не создается в БД	Passed	
DELETE /api/v1/courier/:id - удаление курьера v. 1.0.0				
T36	Успешное удаление учетной записи, по существующему ID в таблице БД "Couriers"	Код и статус ответа 200 OK	Passed	
		Ошибок в структуре ответа нет	Passed	
		Запись о курьере пропадает из БД	Passed	
T37	Удаление курьера, приводит к удалению связанных с ним заказов, из БД "Orders"	Код и статус ответа 200 OK	Failed	<a href="#">D-BUG-39</a>
		Ошибок в структуре ответа нет		
		Связанные заказы удаляются из бд		
T38	DELETE-запрос с несуществующим ID курьером.	Код и статус ответа 404 Not Found	Passed	
		Ошибок в структуре ответа нет	Passed	
		Ничего не удаляется из БД	Passed	
T39	DELETE-запрос курьера, без указания ID	Код и статус ответа 400 Bad Request	Failed	<a href="#">D-BUG-40</a>
		Ошибок в структуре ответа нет		
		Ничего не удаляется из БД	Passed	
GET /api/v1/orders/track - получение заказа по его номеру v. 1.0.0				



T40	Получение информации заказа, если вводить существующий номер заказа	Код и статус ответа 200 OK	Passed	
		Ошибок в структуре ответа нет	Passed	
		В ответе данные из БД	Passed	
T41	Невозможное получение заказа, если не вводить его номер в ручку (/api/v1/orders/track?t=)	Код и статус ответа 400 Bad Request	Passed	
		Ошибок в структуре ответа нет	Passed	
		В ответе ошибка "Недостаточно данных для поиска"	Passed	
T42	Невозможно получение заказа, если вводить несуществующий номер	Код и статус ответа 404 Not Found	Passed	
		Ошибок в структуре ответа нет	Passed	
		В ответе ошибка "Заказ не найден"	Passed	
T43	Невозможно получить завершённый заказ	Код и статус ответа 409 Conflict	Passed	
		Ошибок в структуре ответа нет	Passed	
		В ответе ошибка "Этот заказ нельзя завершить"	Passed	
T44	Невозможно получить отменённый заказ	Код и статус ответа 404 Not Found	Failed	<a href="#">D-BUG-41</a>
		Ошибок в структуре ответа нет		
		В ответе ошибка "Заказ не найден"		



[illegible]





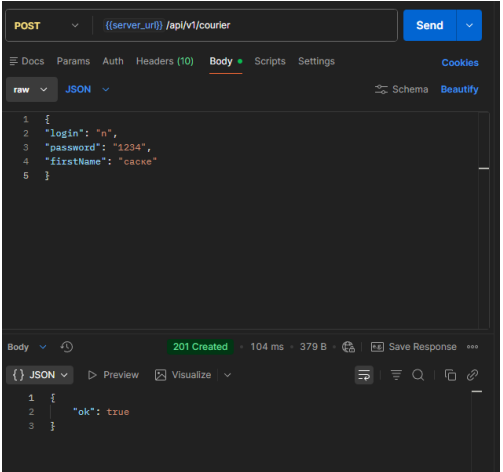
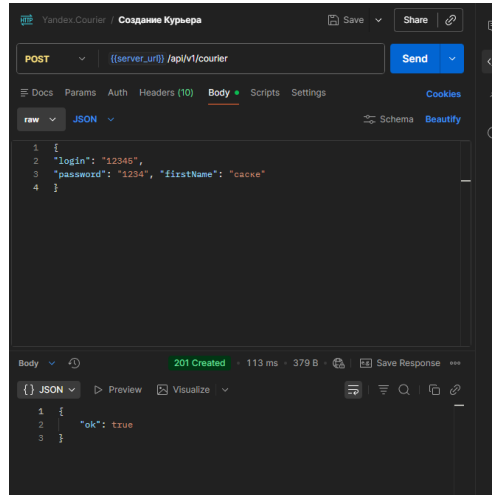
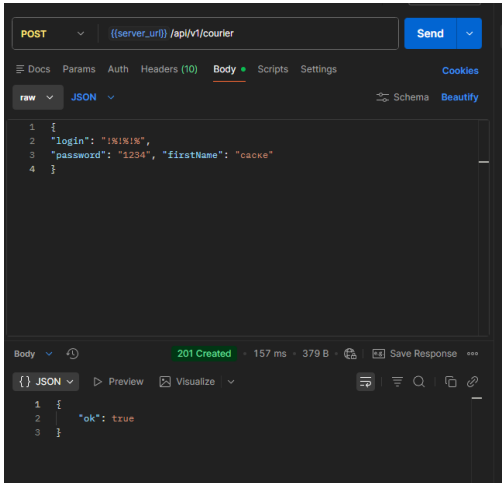


D-BUG-16	Система не принимает значение, при вводе адреса 50 символов в форму "Для кого самокат"	Открыт	Стандартный	1. Открыт тестовый стенд Я. Самокаты	1. Нажать кнопку "Заказать" 2. Ввести Адрес: МеридиМеридиМеридиМеридиМеридиМеридиМе(50)	Система принимает значение	Поле подсвечивается красным, система не принимает значение	<div>МеридиМеридиМеридиМеридиМеридиМеридиМеридиМеридиМе</div> <div>Введите корректный адрес</div>	Chrome (143.0.7499.192), 1280x720 Chrome (143.0.7499.192), 1920x1080
D-BUG-17	Система принимает значение, при пустом вводе в поле адреса формы "Для кого самокат"	Открыт	Критический	1. Открыт тестовый стенд Я. Самокаты	1. Нажать кнопку "Заказать" 2. Нажать на поле Адрес 3. Убрать фокус из поля Адрес	Поле подсвечивается красным, система не принимает значение	Система принимает значение		Chrome (143.0.7499.192), 1280x720 Chrome (143.0.7499.192), 1920x1080 Я.Браузер (25.12.1.1134), 1280x720 Я. Браузер (25.12.1.1134), 1920x1080
D-BUG-19	Система дает выбрать и принимает значение даты доставки сегодня в форме "Про аренду"	Открыт	Критический	1. Открыт тестовый стенд Я. Самокаты	1. Нажать кнопку "Заказать" 2. Ввести Имя: Константин 3. Ввести Фамилию: Константинов 4. Ввести Адрес: Самара 5. Выбрать станцию метро: Охотный ряд 6. Ввести номер: 899999999999 7. Нажать кнопку "Далее" 8. Выбрать дату доставки текущий день	Поле подсвечивается красным, система не принимает значение	Система принимает значение		Chrome (143.0.7499.192), 1280x720 Chrome (143.0.7499.192), 1920x1080 Я.Браузер (25.12.1.1134), 1280x720 Я. Браузер (25.12.1.1134), 1920x1080
D-BUG-20	Система позволяет вводить в поле "Комментарий" в форме "Про аренду" больше 24 символов	Открыт	Критический	1. Открыт тестовый стенд Я. Самокаты	1. Нажать кнопку "Заказать" 2. Ввести Имя: Константин 3. Ввести Фамилию: Константинов 4. Ввести Адрес: Самара 5. Выбрать станцию метро: Охотный ряд 6. Ввести номер: 899999999999 7. Нажать кнопку "Далее" 8. Выбрать дату доставки через 2 дня 9. Выбрать срок аренды 3 дня 10. Ввести в поле "Комментарий": МалакардМалакардМалакардМа(26)	Поле подсвечивается красным, система не принимает значение	Система принимает значение	КомментарийМалакардМалакардМалакардМа	Chrome (143.0.7499.192), 1280x720 Chrome (143.0.7499.192), 1920x1080 Я.Браузер (25.12.1.1134), 1280x720 Я. Браузер (25.12.1.1134), 1920x1080
D-BUG-21	Система позволяет вводить в поле "Комментарий" в форме "Про аренду" буквы не русского алфавита	Открыт	Критический	1. Открыт тестовый стенд Я. Самокаты	1. Нажать кнопку "Заказать" 2. Ввести Имя: Константин 3. Ввести Фамилию: Константинов 4. Ввести Адрес: Самара 5. Выбрать станцию метро: Охотный ряд 6. Ввести номер: 899999999999 7. Нажать кнопку "Далее" 8. Выбрать дату доставки через 2 дня 9. Выбрать срок аренды 3 дня 10. Ввести в поле "Комментарий": Malakard(8)	Поле подсвечивается красным, система не принимает значение	Система принимает значение	Malakard	Chrome (143.0.7499.192), 1280x720 Chrome (143.0.7499.192), 1920x1080 Я.Браузер (25.12.1.1134), 1280x720 Я. Браузер (25.12.1.1134), 1920x1080
D-BUG-22	Система позволяет вводить в поле "Комментарий" в форме "Про аренду" другие спец. символы. Кроме (пробел, тире, точка, запятая)	Открыт	Стандартный	1. Открыт тестовый стенд Я. Самокаты	1. Нажать кнопку "Заказать" 2. Ввести Имя: Константин 3. Ввести Фамилию: Константинов 4. Ввести Адрес: Самара 5. Выбрать станцию метро: Охотный ряд 6. Ввести номер: 899999999999 7. Нажать кнопку "Далее" 8. Выбрать дату доставки через 2 дня 9. Выбрать срок аренды 3 дня 10. Ввести в поле "Комментарий": Ma\$ла(5)	Поле подсвечивается красным, система не принимает значение	Система принимает значение	Ma\$ла	Chrome (143.0.7499.192), 1280x720 Chrome (143.0.7499.192), 1920x1080 Я.Браузер (25.12.1.1134), 1280x720 Я. Браузер (25.12.1.1134), 1920x1080
D-BUG-23	Некорректное срабатывание пуш-уведомления о доставки (время): уведомления приходят в 21:58 и 22:00	Открыт	Критический	1. Установлено приложение Яндекс. Самокаты 2. Курьер создан 3. Курьер авторизован 4. Заказ создан 5. Заказ пока не принят курьером	1. Зайти в настройки 2. Выставить время 21:58 3. Открыть приложение Яндекс.Самокат 4. Принять заказ от имени курьера 5. Ждать уведомление	Уведомление не приходит	Уведомление приходит	<div>21:58 06, 24 янв. LTE 70 %</div> <div>Интернет Bluetooth</div> <div>Фонарик Режимы</div> <div>Яндекс.Самокат • Сейчас</div> <div>2 часа до конца заказа</div> <div>Заказ "пфпфпф" нужно выполнить. Если не успеете, предупредите поддержку: 0101</div>	Pixel 8a, Android 16.0, 1080x2400

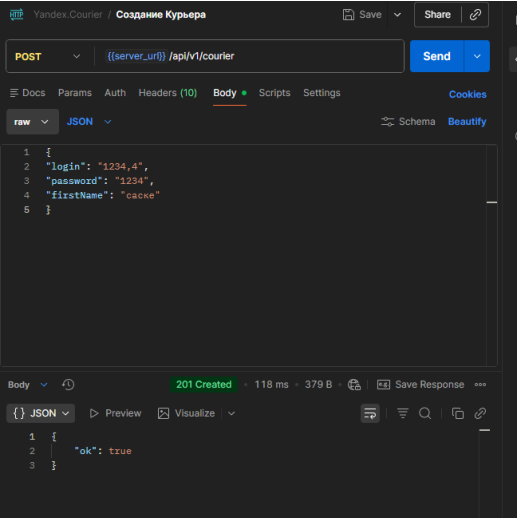
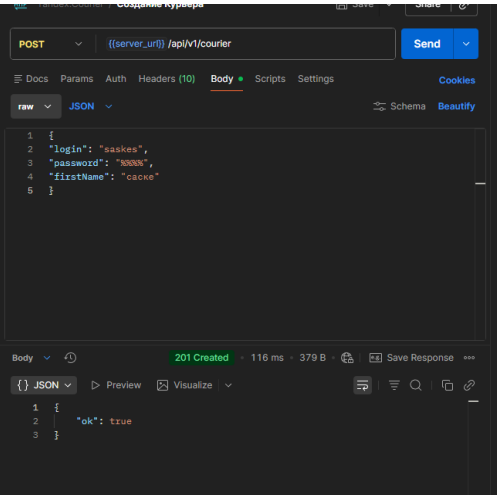


D-BUG-24	Крашится приложения Яндекс. Самокат после перехода по уведомлению	Открыт	Критический	1. Установлено приложение Яндекс. Самокаты 2. Курьер создан 3. Курьер авторизован 4. Заказ создан 5. Заказ пока не принят курьером	1. Зайти в настройки 2. Выставить время 22:15 3. Открыть приложение Яндекс.Самокат 4. Принять заказ от имени курьера 5. Перейти по уведомлению	Уведмление приходит, переход по нему ведет на вкладку "Мои"	После перехода по уведомлению, приложение крашится	Лог краша: <a href="https://disk.yandex.ru/d/yjlmfMWPjxSkBw">https://disk.yandex.ru/d/yjlmfMWPjxSkBw</a> <div><div>Упс! Что-то пошло не так и все сломалось :(</div><div>te(TransactionExecutor.java:80) at android.app.ActivityThread\$H.handleMessage(ActivityThread.java:2823) at android.os.Handler.dispatchMessage(Handler.java:110) at android.os.Looper.loopOnce(Looper.java:248) at android.os.Looper.loop(Looper.java:338) at android.app.ActivityThread.main(ActivityThread.java:9067) at java.lang.reflect.Method.invoke(Native Method) at com.android.internal.os.RuntimeInit\$MethodAndArgsCaller.run(RuntimeInit.java:593) at com.android.internal.os.ZygoteInit.main(ZygoteInit.java:932)  User actions: 2026-01-18 22:37:31: MainActivity created 2026-01-18 22:37:32: MainActivity resumed 2026-01-18 22:38:54: MainActivity paused</div><div>ПЕРЕЗАПУСТИТЬ</div></div>	Pixel 8a, Android 16.0, 1080x2400
D-BUG-25	Закрывается всплывающее окно об «Отсутствует интернет-соединение», при тапе вне зоны кнопки «Ок»	Открыт	Стандартный	1. Установлено приложение Яндекс. Самокаты 2. Курьер создан 3. Курьер авторизован 4. Интернет включен 5. Заказ пока не принят курьером	1. Выключить интернет 2. Зайти приложение 3. Тапнуть куда угодно, кроме кнопки «Ок»	Всплывающее окно не закрывается	Всплывающее окно закрывается		Pixel 8a, Android 16.0, 1080x2400
D-BUG-26	Неверный текст уведомления о информации заказа: "2 часа до конца заказа. Заказ «N» нужно выполнить. Если не успеваете, предупредите поддержку: 0101"	Открыт	Стандартный	1. Установлено приложение Яндекс. Самокаты 2. Курьер создан 3. Курьер авторизован 4. Заказ создан 5. Заказ пока не принят курьером	1. Открыть приложение 2. Принять заказ от имени курьера 3. Зайти в настройки 4. Выставить дату дня доставки 5. Выставить время 21:59	Уведомление приходит, содержит текст: "2 часа до конца заказа. Заказ «N» нужно выполнить до времени N . Если не успеваете, предупредите поддержку: 0101"	Уведомление приходит, содержит текст: "2 часа до конца заказа. Заказ «N» нужно выполнить. Если не успеваете, предупредите поддержку: 0101"	<div>Сейчас </div> <div>2 часа до конца заказа</div> <div>Заказ "пфпфпфпф" нужно выполнить. Если не успеваете, предупредите поддержку: 0101</div>	Pixel 8a, Android 16.0, 1080x2400
D-BUG-27	Неверное отображение иконки в уведомлении от приложения "Яндекс.Самокат", содержащую "Колесо Самоката"	Открыт	Желательный	1. Установлено приложение Яндекс. Самокаты 2. Курьер создан 3. Курьер авторизован 4. Заказ создан 5. Заказ пока не принят курьером	1. Открыть приложение 2. Принять заказ от имени курьера 3. Зайти в настройки 4. Выставить дату дня доставки 5. Выставить время 21:59	Уведомление приходит, содержит иконку "Колесо Самоката"	Уведомление приходит, неверное отображение иконки "Колесо Самоката"	<div> Яндекс.Самокат • 15 мин.</div>	Pixel 8a, Android 16.0, 1080x2400
D-BUG-28	Неверный цвет фона, при всплывающем окне об «Отсутствует интернет-соединение»	Открыт	Желательный	1. Установлено приложение Яндекс. Самокаты 2. Курьер создан 3. Курьер авторизован	1. Выключить интернет 2. Открыть приложение 3. Тапнуть на кнопку вкладки "Мои"	Цвет фона светло-серый	Цвет фона черный	<div>Нет доступа к интернету</div> <div>Проверьте подключение или дождитесь уведомления о его восстановлении</div> <div>Ок</div>	Pixel 8a, Android 16.0, 1080x2400
D-BUG-30	Поле "login" при регистрации принимает Русские ввод, вместо только латиницы. Ручка: POST/api/v1/courier Код: 201 ОК	Открыт	Критический	1. Открыт тестовый стенд Я.Самокат	curl --location 'https://f799dd52-5acf-4131-a9af-c9f3d4d96c05.serverhub.praktikum-services.ru/api/v1/courier' \--header 'Content-Type: application/json' \--header 'Cookie: _yasc=sCyEkunw4uoL77fu9/Z9elqrYzQAOiEjkdRfgUvSf2YoM5ghm8FIQz3dyzLR3U=' \--data '{ "login": "ниндзя", "password": "1234", "firstName": "cacke" }'	Учетная запись не создана, Код и статус ответа 400 Bad Request	Учетная запись создана, Код и статус ответа 200 OK	<div>Проверка</div> <div><div>POST</div><div>[[server_url]]/api/v1/courier</div><div>Send</div></div> <div><div>Docs Params Auth Headers (10) Body Scripts Settings Cookies</div><div>raw JSON</div><div>Schema Beautify</div></div> <div><div>1 { 2 "login": "ninjaa", 3 "password": "1234", 4 "firstName": "cacke" 5 }</div></div> <div><div>Body</div><div>201 Created 204 ms 379 B Save Response</div></div> <div><div>{ } JSON Preview Visualize</div><div>1 { 2 "ok": true 3 }</div></div> <div>11   ниндзя   81dc9bdb5 2d04dc20036dbd8313ed055   cacke   2026-01-21 21:08:05.498+00</div>	API (1.0.0)

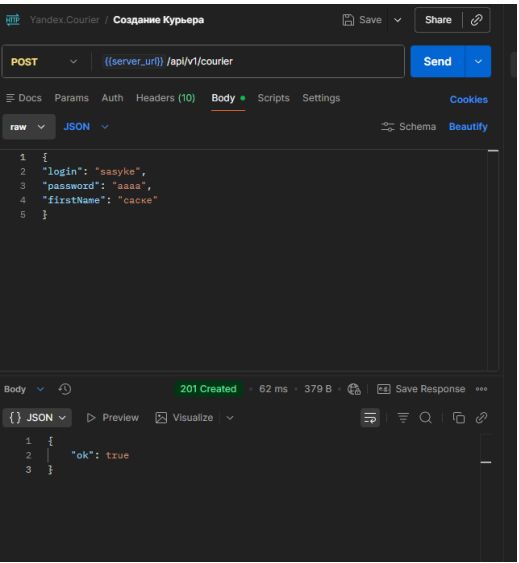
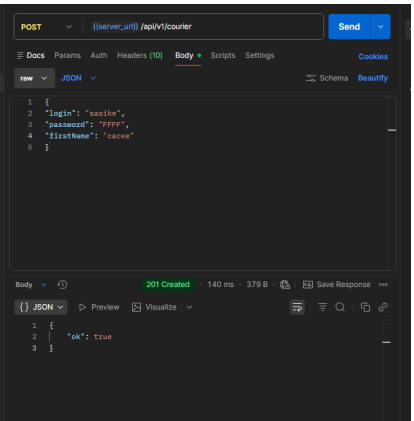
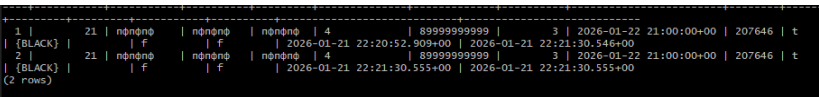
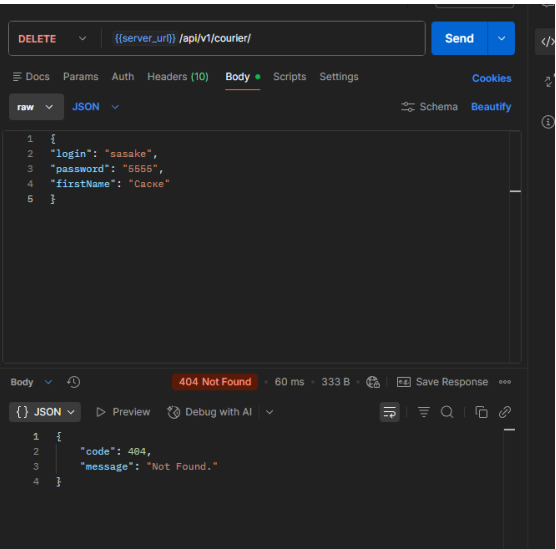


D-BUG-31	Поле "login" при регистрации, не проверяется на минимальную длину (менее 2 до 10 символов) Ручка: POST/api/v1/courier Код: 201 OK	Открыт	Критический	1. Открыт тестовый стенд Я.Самокат	<pre>curl --location 'https://f799dd52-5acf-4131-a9af-c9f3d4d96c05.serverhub.praktikum-services.ru/api/v1/courier' \ --header 'Content-Type: application/json' \ --header 'Cookie: _yasc=sCyEkunw4uoL77fu9/Z9elqrYzQAQiEjIkdRfgUvSf2YoM5ghm8FIQz3dyzLR3U=' \ --data '{   "login": "n",   "password": "1234",   "firstName": "cacke" }'</pre>	Учетная запись не создана, Код и статус ответа 400 Bad Request	Учетная запись создана, Код и статус ответа 200 OK		API (1.0.0)
D-BUG-32	Неверная валидация: Поле "login" при регистрации, не должно иметь цифры Ручка: POST/api/v1/courier Код: 201 OK	Открыт	Критический	1. Открыт тестовый стенд Я.Самокат	<pre>curl --location 'https://f799dd52-5acf-4131-a9af-c9f3d4d96c05.serverhub.praktikum-services.ru/api/v1/courier' \ --header 'Content-Type: application/json' \ --header 'Cookie: _yasc=sCyEkunw4uoL77fu9/Z9elqrYzQAQiEjIkdRfgUvSf2YoM5ghm8FIQz3dyzLR3U=' \ --data '{   "login": "12345",   "password": "1234", "firstName": "cacke" }'</pre>	Учетная запись не создана, Код и статус ответа 400 Bad Request	Учетная запись создана, Код и статус ответа 200 OK		API (1.0.0)
D-BUG-33	Отсутствует валидация на специальные символы в поле "login" Ручка: POST/api/v1/courier Код: 201 OK	Открыт	Критический	1. Открыт тестовый стенд Я.Самокат	<pre>curl --location 'https://f799dd52-5acf-4131-a9af-c9f3d4d96c05.serverhub.praktikum-services.ru/api/v1/courier' \ --header 'Content-Type: application/json' \ --header 'Cookie: _yasc=sCyEkunw4uoL77fu9/Z9elqrYzQAQiEjIkdRfgUvSf2YoM5ghm8FIQz3dyzLR3U=' \ --data '{   "login": "!%!%!%",   "password": "1234", "firstName": "cacke" }'</pre>	Учетная запись не создана, Код и статус ответа 400 Bad Request	Учетная запись создана, Код и статус ответа 200 OK		API (1.0.0)

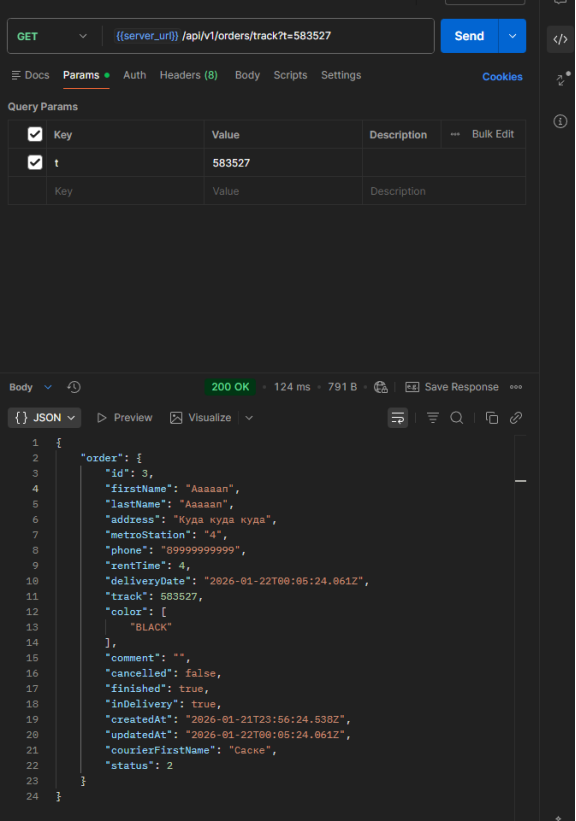


D-BUG-34	Отсутствует валидация на дробные числа, в поле "login" Ручка: POST/api/v1/courier Код: 201 OK	Открыт	Критический	1. Открыт тестовый стенд Я.Самокат	<pre>curl --location 'https://f799dd52-5acf-4131-a9af-c9f3d4d96c05.serverhub.praktikum-services.ru/api/v1/courier' \ --header 'Content-Type: application/json' \ --header 'Cookie: _yasc=sCyEkunw4uoL77fu9/Z9elqrYzQAQiEjIkdRfgUvSf2YoM5ghm8FIQz3dyzLR3U=' \ --data '{   "login": "1234.4",   "password": "1234",   "firstName": "cacke" }'</pre>	Учетная запись не создана, Код и статус ответа 400 Bad Request	Учетная запись создана, Код и статус ответа 200 OK		API (1.0.0)
D-BUG-35	Отсутствует валидация длины пароля: в поле "password" Длина 4 символа - не больше и не меньше. Ручка: POST/api/v1/courier Код: 201 OK	Открыт	Критический	1. Открыт тестовый стенд Я.Самокат	<pre>curl --location 'https://f799dd52-5acf-4131-a9af-c9f3d4d96c05.serverhub.praktikum-services.ru/api/v1/courier' \ --header 'Content-Type: application/json' \ --header 'Cookie: _yasc=sCyEkunw4uoL77fu9/Z9elqrYzQAQiEjIkdRfgUvSf2YoM5ghm8FIQz3dyzLR3U=' \ --data '{   "login": "saskе",   "password": "1",   "password": "1234567899",   "firstName": "cacke" }'</pre>	Учетная запись не создана, Код и статус ответа 400 Bad Request	Учетная запись создана, Код и статус ответа 200 OK		API (1.0.0)
D-BUG-36	Отсутствует валидация на создание учетной записи, если поле "password" имеет только спец. символы Ручка: POST/api/v1/courier Код: 201 OK	Открыт	Критический	1. Открыт тестовый стенд Я.Самокат	<pre>curl --location 'https://f799dd52-5acf-4131-a9af-c9f3d4d96c05.serverhub.praktikum-services.ru/api/v1/courier' \ --header 'Content-Type: application/json' \ --header 'Cookie: _yasc=sCyEkunw4uoL77fu9/Z9elqrYzQAQiEjIkdRfgUvSf2YoM5ghm8FIQz3dyzLR3U=' \ --data '{   "login": "saskes",   "password": "%%%%%",   "firstName": "cacke" }'</pre>	Учетная запись не создана, Код и статус ответа 400 Bad Request	Учетная запись создана, Код и статус ответа 200 OK		API (1.0.0)



D-BUG-37	Отсутствует валидация на создание учетной записи, если поле "password" имеет Русский ввод Ручка: POST/api/v1/courier Код: 201 OK	Открыт	Критический	1. Открыт тестовый стенд Я.Самокат	curl --location 'https://f799dd52-5acf-4131-a9af-c9f3d4d96c05.serverhub.praktikum-services.ru/api/v1/courier' \\\n--header 'Content-Type: application/json' \\\n--header 'Cookie: _yasc=sCyEkunw4uoL77fu9/Z9elqrYzQAQiEjIkdRfgUvSf2YoM5ghm8FIQz3dyzLR3U=' \\\n--data '{\n  \"login\": \"sasyke\",\n  \"password\": \"aaaa\",\n  \"firstName\": \"cacke\"\n}'	Учетная запись не создана, Код и статус ответа 400 Bad Request	Учетная запись создана, Код и статус ответа 200 OK		API (1.0.0)
D-BUG-38	Отсутствует валидация на создание учетной записи, если поле "password" имеет Латинский ввод Ручка: POST/api/v1/courier Код: 201 OK	Открыт	Критический	1. Открыт тестовый стенд Я.Самокат	curl --location 'https://f799dd52-5acf-4131-a9af-c9f3d4d96c05.serverhub.praktikum-services.ru/api/v1/courier' \\\n--header 'Content-Type: application/json' \\\n--header 'Cookie: _yasc=sCyEkunw4uoL77fu9/Z9elqrYzQAQiEjIkdRfgUvSf2YoM5ghm8FIQz3dyzLR3U=' \\\n--data '{\n  \"login\": \"sasike\",\n  \"password\": \"FFFF\",\n  \"firstName\": \"cacke\"\n}'	Учетная запись не создана, Код и статус ответа 400 Bad Request	Учетная запись создана, Код и статус ответа 200 OK		API (1.0.0)
D-BUG-39	После удаления курьера, все связанные заказы с ним, остаются в БД "Orders" Ручка: DELETE/api/v1/courier/:id Код: 200 OK	Открыт	Критический	1. Открыт тестовый стенд Я.Самокат 2. Установлено приложение Яндекс. Самокат 3. Курьер создан (sasake) 4. Курьер авторизован 5. Заказ создан 6. Заказ не принят другим курьером	1. Зайти в приложение от имени курьера 2. Принять заказ 3. Удалить курьера, который принял заказ: curl --location --request DELETE 'https://f799dd52-5acf-4131-a9af-c9f3d4d96c05.serverhub.praktikum-services.ru/api/v1/courier/21' \\\n--header 'Cookie: _yasc=sCyEkunw4uoL77fu9/Z9elqrYzQAQiEjIkdRfgUvSf2YoM5ghm8FIQz3dyzLR3U='	Связанный заказ удаляется из бд вместе с курьером	Курьер удаляется, заказ нет		API (1.0.0)
D-BUG-40	Неверный код и статус ответа, при удалении курьера, если не вводить ID Ручка: DELETE/api/v1/courier/:id Код: 404 Not Found	Открыт	Критический	1. Открыт тестовый стенд Я.Самокат 2. Курьер создан (sasake)	curl --location --request DELETE 'https://f799dd52-5acf-4131-a9af-c9f3d4d96c05.serverhub.praktikum-services.ru/api/v1/courier/' \\\n--header 'Content-Type: application/json' \\\n--header 'Cookie: _yasc=sCyEkunw4uoL77fu9/Z9elqrYzQAQiEjIkdRfgUvSf2YoM5ghm8FIQz3dyzLR3U=' \\\n--data '{\n  \"login\": \"sasake\",\n  \"password\": \"5555\",\n  \"firstName\": \"Cacke\"\n}'	Код: 400 Bad Request из БД ничего не удаляется,	Код: 404 Not Found из БД ничего не удаляется		API (1.0.0)



D-BUG-41	Есть возможность получить отмененный заказ Ручка: GET/api/v1/orders/track?t=id Код: 200 OK	Открыт	Критический	1. Открыт тестовый стенд Я.Самокат 2. Установлено приложение Яндекс.Самокат 3. Курьер создан 4. Курьер авторизован 5. Заказ создан 6. Заказ не принят другим курьером	1. Принять заказ 2. Отменить заказ (track?t=№) curl --location 'https://2764c00e-11f7-4cd9-b731-024ebce72955.serverhub.praktikum-services.ru/api/v1/orders/track?t=583527' \\\n--header 'Cookie: _yasc=sCyEkunw4uoL77fu9/Z9elqrYzQAOiEjkdRfgUvSf2YoM5ghm8FIQz3dyzLR3U='	Код: 404 Not Found Сообщение "Заказ не найден"	Код: 200 OK		API (1.0.0)
D-BUG-42	В форме "Для кого самокат" поле Имя, система принимает много проставленных пробелов	Открыт	Критический	1. Открыт тестовый стенд Я. Самокаты	1. Нажать кнопку "Заказать" 2. Ввести Имя: "Ги ль им н" (10 символов)	Поле подсвечивается красным, система не принимает значение	Поле принимает значение	<div>Имя</div> <div>Ги ль им н</div>	Chrome (143.0.7499.192), 1280x720 Chrome (143.0.7499.192), 1920x1080
D-BUG-43	В форме "Для кого самокат" поле Адрес, система не принимает символ слэш "/"	Открыт	Критический	1. Открыт тестовый стенд Я. Самокаты	1. Нажать кнопку "Заказать" 2. Ввести Имя: "Мериди 2/2" (10 символов)	Поле принимает значение	Поле подсвечивается красным, система не принимает значение	<div>Мериди 2/2</div> <div>Введите корректный адрес</div>	
D-BUG-44	Не появляется окно о разрешении получать уведомления на телефон, при первом запуске приложения	Открыт	Критический	1. Установлено приложение Яндекс. Самокаты	1. Первичный запуск приложения 2. Дождаться разрешения на получения уведомлений	Уведомление приходит	Уведомление не приходит		Pixel 8a, Android 16.0, 1080x2400
D-BUG-45	Система не принимает знак Дефис "-", при вводе фамилии в форму "Для кого самокат"	Открыт	Критический	1. Открыт тестовый стенд Я. Самокаты	1. Нажать кнопку "Заказать" 2. Ввести Имя: Гиль-диман (10)	Система принимает значение	Поле подсвечивается красным, система не принимает значение	<div>Гиль-диман</div> <div>Введите корректную фамилию</div>	Chrome (143.0.7499.192), 1280x720 Chrome (143.0.7499.192), 1920x1080