



## **AUTOMATIONEXERCISE**

<https://automationexercise.com>

**Dyego Da Silva Andrade**

**Joao pessoa - PB**

## ÍNDICE

1 INTRODUÇÃO.....	1
1.1 OBJETIVOS.....	1
1.2 DEFINIÇÃO.....	2
1.3 ESCOPO.....	2
2.1 REQUISITOS A TESTAR.....	2
2.2TESTE DE FUNCIONALIDADE .....	2
2.3 TESTE DE PERFORMANCE.....	2
2.4 TESTE DE INTERFACE.....	3
3.1 ESTRATÉGIAS DE TESTE .....	3
3.2 TESTE DE FUNCIONALIDADE.....	3
3.3 TESTE DE PERFORMANCE.....	3
3.4 TESTE DE INTERFACE.....	4
4.0 CONCLUSAO .....	5

## PLANO DE TESTE

DATA	VERSÃO	DESCRIÇÃO	AUTOR
13/03/25	<1.0>	RELEASE INICIAL	Dyego

### 1.1 OBJETIVOS:

Esse documento do plano de testes do Dyego compõe-se dos seguintes objetivos:

- recomendar e descrever as estratégias de testes para serem empregadas.
- explorar a maior quantidade de recurso possível do site para uma melhor análise.
- exibir os elementos resultantes do projeto de teste.

### 1.2 DEFINIÇÃO:

O (<https://automationexercise.com>) é uma **loja virtual de roupa** onde os consumidores podem visualizar, escolher e comprar peças de vestuário sem sair de casa. Essas lojas operam por meio de sites ou aplicativos e oferecem diversas funcionalidades, como:

- **Catálogo de produtos:** Exibição de roupas, acessórios e calçados com imagens, descrições e preços.
- **Carrinho de compras:** Recurso para adicionar itens e finalizar a compra.
- **Pagamentos online:** Aceitam diferentes métodos de pagamento, como cartões de crédito, Pix e boletos.
- **Entrega e logística:** Envio dos produtos para o endereço do cliente.
- **Atendimento ao cliente:** Suporte via chat, e-mail ou telefone para tirar dúvidas e resolver problemas.

### 1.3 ESCOPO:

O sistema automationexercise terá uma lista de funcionalidades e caso de testes a serem analisadas, visto que a aplicação terá uma série de regras a serem obedecidas de acordo com o documento de requisitos disponibilizado.

Com as regras estabelecidas pelo documento de requisitos, a análise consistirá em:

cenários, pré-condição, casos de teste e o resultado esperado.

### 2.1 REQUISITOS A TESTAR:

A lista abaixo identifica probabilidades de requisitos funcionais e não funcionais do sistema:

## **2.2 TESTE DE FUNCIONALIDADE:**

1. Verificar a autenticação dos usuários (clientes) dentro do sistema.
2. Verificar se as informações do usuário cadastrado esta válida ou não.
3. Verificar o gerenciamento de todas as informações relacionadas aos produtos oferecidos no site e se estão devidamente agrupados por segmento.
4. Verificar a funcionalidade do carrinho, adição e remoção de produtos, finalização da compra.

## **2.3 TESTE DE PERFORMANCE:**

1. Verificar se o tempo de resposta das consultas é menor ou igual a 10 segundos.

## **2.4 TESTE DE INTERFACE:**

1. Verificar se a interface do sistema se adapta a diferentes navegadores, onde o sistema se baseará no padrão para aplicação web, sendo executado a partir do browser utilizado pelo usuário (Mozilla, Chrome, Yandex).

## **3.1 ESTRATÉGIA DE TESTE:**

### **3. 2 TESTE DE FUNCIONALIDADE:**

**Objetivo do teste:** Garantir que o sistema flua de sem erros.

**Técnicas:**

- Explorar o máximo de funcionalidade do sistema e descrever todo tipo de cenário possível do usuário.

**Resultado esperado:**

- O sistema deve executar todos os comandos testados de maneira que não apresente erros no processo.

### **3.3 TESTE DE PERFORMANCE:**

Objetivo do teste: Garantir o desempenho otimizado do sistema.

## Técnicas:

- executar e verificar todos os comandos do sistema para de medir o tempo que cada um leva para ser processado.

## Resultado esperado:

- A velocidade das funções do sistema deve ser consideravelmente rápida e dinâmica para o aproveitamento do cliente.

## 3.4 TESTE DE INTERFACE:

**Objetivo do teste:** Propor uma experiência ao usuário do sistema mais usual.

### Técnicas:

- executar o sistema em diferentes navegadores e diferentes versões. Podendo também executar em outros aparelhos (celulares, tablets e computadores).

### Resultado esperado:

- O sistema deve se suportar todas os cenários possíveis do usuário.

## 4.0 CONCLUSÃO

### Os testes de funcionalidades:

- criar nova conta está funcionando corretamente.

The diagram illustrates the user registration process. On the left, a 'New User Signup!' form contains fields for 'Name' and 'Email Address', followed by an orange 'Signup' button. A large red arrow points from this form to a more detailed 'ENTER ACCOUNT INFORMATION' form on the right. This second form includes fields for 'Title' (with radio buttons for 'Mr.' and 'Mrs.'), 'Name \*', 'Email \*' (containing 'qa.2025@gmail.com'), and 'Password \*'. Below these is a 'Date of Birth' section with dropdown menus for 'Day', 'Month', and 'Year'. At the bottom, there are two checkboxes: 'Sign up for our newsletter!' and 'Receive special offers from our partners!'.

**New User Signup!**

Name

Email Address

Signup

**ENTER ACCOUNT INFORMATION**

Title

☐ Mr. ☐ Mrs.

Name \*

qa

Email \*

qa.2025@gmail.com

Password \*

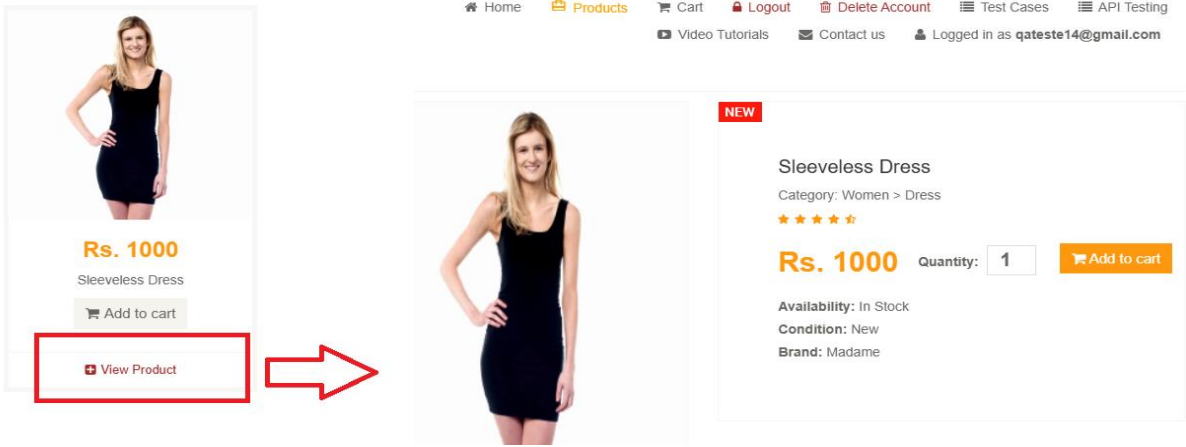
Date of Birth

Day Month Year

☐ Sign up for our newsletter!







☐ Receive special offers from our partners!

- adição, visualização e descrição dos produtos no site está funcionando corretamente.



- Dentro do carrinho não há opção para adicionar ou reduzir as quantidades de produtos.

Proceed To Checkout

Item	Description	Price	Quantity	Total	
	Madame Top For Women Women > Tops	Rs. 1000	<div>1</div>	Rs. 1000	
	Sleeves Printed Top - White Kids > Tops & Shirts	Rs. 499	<div>1</div>	Rs. 499	
	Grunt Blue Slim Fit Jeans Men > Jeans	Rs. 1400	<div>1</div>	Rs. 1400	

- na finalização da compra, o sistema aceitou caracteres no lugar no número do cartão, validade e ano de vencimento, mesmo com essas inconsistências o site seguiu em frente e confirmou a compra.

Payment

Name on Card

mike

Card Number

xxxxxxxxxxxxxxxxxxxxxxxx

CVC

xxxxxxx

Expiration

xxxx

zzzzzz

Pay and Confirm Order

Automation Exercise

Home

Products

Cart

Logout

Delete Account

Test Cases

API Testing

Video Tutorials

Contact us

Logged in as qateste14@gmail.com

### ORDER PLACED!

Congratulations! Your order has been confirmed!

[Download Invoice](#)

[Continue](#)

- não há a funcionalidade esqueci / recuperar senha dentro do painel acesso do site.

### Login to your account

qateste14@gmail.com

.....

Your email or password is incorrect!

[Login](#)

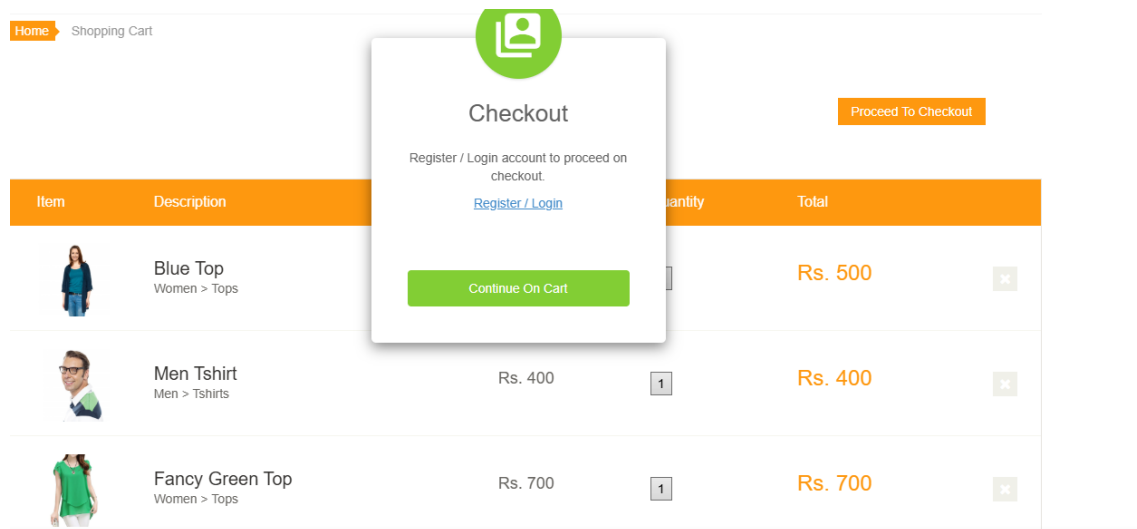
### New User Signup!

Name

Email Address

[Signup](#)

- o sistema não permite finalizar um compra sem antes esta logado em sua conta:



Após constatar diversas inconsistência no site, recomendasse corrigir os pontos citado acima.