

# **Rapport Projet développement web**

JOCKTANE TCIMAIRA Dylan Axel  
DEINES Edmond



II. Site	3
A. arbre d'appel	3
B. page d'accueil	3
C. pages des articles	4
D. pages Connexion / Contact	5

III. Conclusion	6
-----------------	---



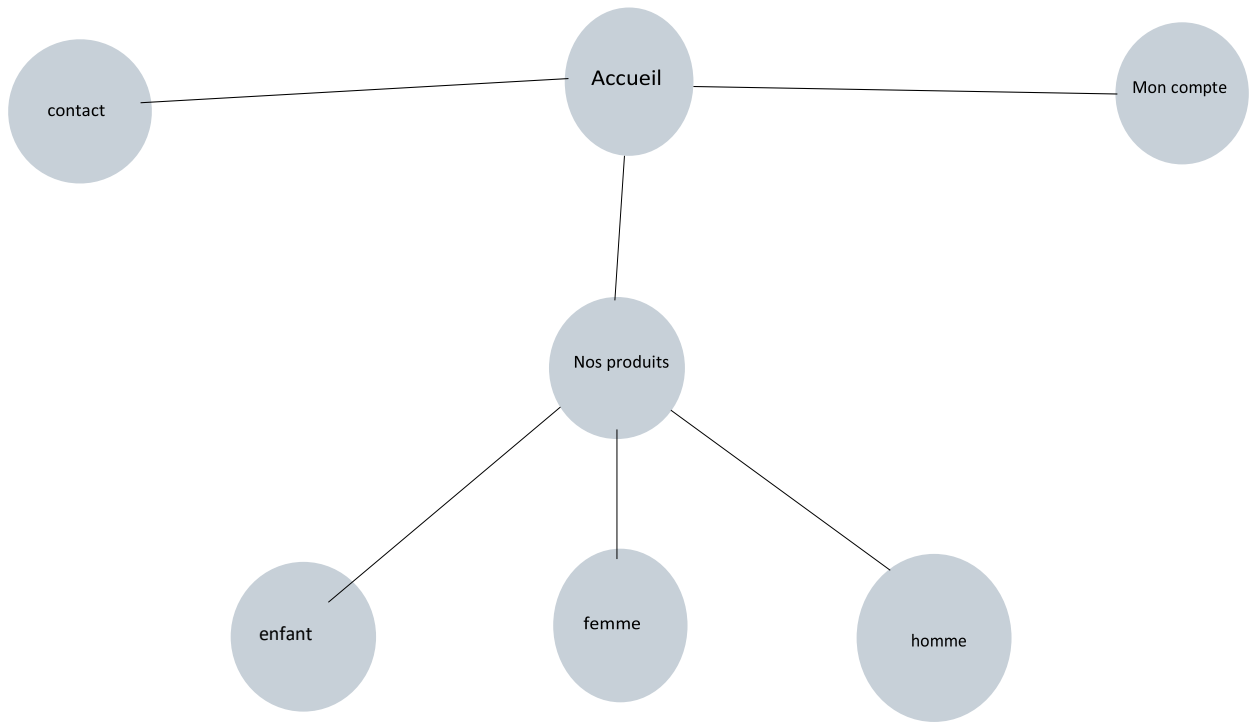
## I. Introduction

Notre projet consiste à créer un site internet, plus particulièrement un site de vente avec une maquette proposé au préalable et un cahier de charges à respecter. Le site doit contenir un certain nombre de page, une page d'accueil, les différentes pages des articles proposés par le site, une page contact et une page connexion. Ce rapport rend uniquement compte des parties du code en HTML, CSS et Javascript. L'objectif du projet est de maîtriser les outils de développement web et d'apprendre à travailler en équipe.

Nous avons décidé de créer un site de vente de vêtements qu'on a appelé AVIDA GRASTO FIT.

## II. Site

### A. Arbre d'appel

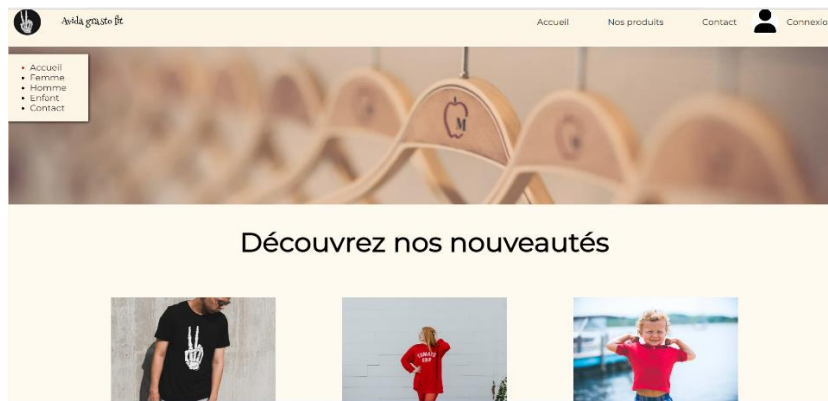


## B. Page d'accueil

Nous avons commencé par créer une page d'accueil, cette page est constituée de plusieurs parties. Tout en haut on retrouve le nom du site, un menu horizontal qui contient des liens vers l'accueil, l'accès au compte client (demeurant inactif pour le moment) et enfin la page de contact.

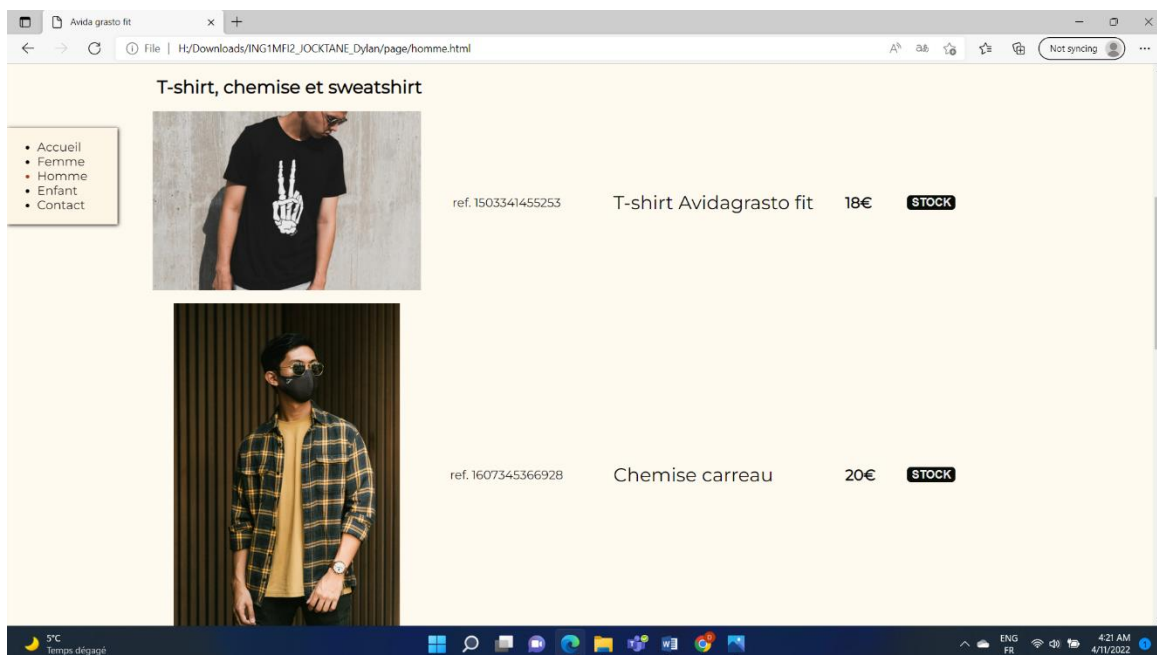
Ensuite on peut retrouver un menu horizontal en affichage absolu de telle sorte à ce que l'on puisse avoir accès à toutes les pages du site sans avoir besoin de remonter sur le haut de la page. On a décidé de mettre en-dessous de la bannière un avant-goût de nos produits et les liens vers les catégories correspondantes en dessous. Nous souhaitons rajouter quelque chose pour que la page d'accueil soit plus complète mais pour l'instant ce n'est pas une priorité. Et enfin on a une section en bas de page avec un lien vers le plan du site.

Pour la conception de cette page nous avons rencontré un certain nombre de difficultés. L'une des plus grandes difficultés a été de s'accorder sur un design qui plairait à un utilisateur et qui accordait nos idées. D'ailleurs nous avons modifié notre panel de couleurs et corrigé le choix de notre image en fond du header.



### C. Pages des articles

Sur notre site on vend bien évidemment plusieurs articles et chaque article à une page correspondante. On vend plus précisément 3 types d'articles, des articles pour femme, pour homme et pour enfant. Le Javascript nous a permis un affichage dynamique de la page en la séparant en différents onglets. Nous avons opté pour un zoom sur image via un hover sur image, ce qui était plus facile à gérer.



- Les montres

## D. Page de contact

Nous avons rencontré quelques difficultés sur le renvoi d'erreur par le formulaire de contact, en effet l'affichage des messages d'erreurs lorsque l'utilisateur renvoyait un champ vide ruinait complètement l'affichage du form pour des raisons que nous n'avons pas pu déterminer pour le moment. Nous travaillons encore dessus pour que cela soit opérationnel dans le dernier rendu.

## III. Conclusion

Pour l'instant nos objectifs n'ont pas encore été totalement atteint et le cahier de charge n'a pas encore été totalement respecté, on a conscience qu'il y a des choses à améliorer, sur le site et sur notre manière de travailler.