

## **Code national de la Faluche**

### ***136<sup>ème</sup> anniversaire de la Faluche***

**D'après les décisions des Croix, lors :**

#### **Centenaire de la Faluche**

Reims, les 25 et 26 Juin 1988

#### **Etats Généraux de la Faluche**

Dijon, les 23, 24 et 25 Juin 1989

#### **Convention Nationale de la Faluche**

Lille, les 22, 23 et 24 Juin 1990

#### **Congrès Nationaux de la Faluche**

Clermont-Ferrand, les 23, 24 et 25 Juin 1991

Poitiers, les 24, 25 et 26 Juin 1992

Nancy, les 3, 4 et 5 Juillet 1993

Toulouse, les 1, 2 et 3 Juillet 1994

Paris, les 30 Juin, 1<sup>er</sup> et 2 Juillet 1995

Orléans, les 28, 29 et 30 Juin 1996

Montpellier, les 27, 28 et 29 Juin 1997

Reims, les 2, 3 et 4 Juillet 1998

Grenoble, les 25, 26 et 27 Juin 1999

Lille, les 30 Juin, 1<sup>er</sup> et 2 Juillet 2000

Poitiers, les 29, 30 Juin et 1<sup>er</sup> Juillet 2001

Paris, les 28, 29 et 30 Juin 2002

Bordeaux, les 27, 28 et 29 Juin 2003

Toulouse, les 2, 3 et 4 Juillet 2004

Lyon, les 8, 9 et 10 Juillet 2005

Onzain, les 7, 8 et 9 Juillet 2006

Montpellier, les 29, 30 Juin et 1<sup>er</sup> Juillet 2007

Reims, les 4, 5 et 6 Juillet 2008

Strasbourg, les 3, 4 et 5 Juillet 2009

Grenoble, les 2, 3 et 4 Juillet 2010

Aix-en-Provence, les 8, 9 et 10 Juillet 2011

Paris, les 6, 7 et 8 Juillet 2012

Nantes, les 5, 6 et 7 Juillet 2013

Toulouse, les 4, 5 et 6 Juillet 2014

Rouen, les 3, 4 et 5 Juillet 2015  
Lille, les 1<sup>er</sup>, 2 et 3 Juillet 2016  
Montpellier, les 30 Juin, 1<sup>er</sup> et 2 Juillet 2017  
Reims, les 6, 7 et 8 Juillet 2018  
Grenoble, les 5, 6 et 7 Juillet 2019  
Nancy, les 11, 12 et 13 Septembre 2020  
Troyes, les 2, 3 et 4 Juillet 2021  
Valence, les 17, 18 et 19 Juin 2022  
Belfort, les 6, 7, 8 et 9 Juillet 2023  
Toulouse, les 5, 6 et 7 Juillet 2024

## Table des matières

Préambule.....	Page 4
----------------	--------

### Articles du Code national de la Faluche

Article I.....	Page 5
Article II.....	Page 5
Article III.....	Page 5
Article IV.....	Page 5
Article V.....	Page 5
Article VI.....	Page 6
Article VII.....	Page 7
Article VIII.....	Page 14
Article IX.....	Page 21
Article X.....	Page 21
Article XI.....	Page 22
Article XII.....	Page 24
Article XIII.....	Page 25
Article XIV.....	Page 25
Article XV.....	Page 25
Article XVI.....	Page 25
Article XVII.....	Page 26

### Annexes

La couture.....	Page 27
-----------------	---------

Pour les autres annexes du Code, voir le fichier Annexes à part

## **Préambule**

Revêtir la Faluche, c'est témoigner d'une affinité avec un certain esprit.

Cet esprit est un havre pour la liberté, empreint de caractère non officiel, catégorique et hostile à tout sérieux limité. Il est de surcroît résolument indépendant et aide à s'affranchir d'un point de vue prédominant sur le monde, des vérités courantes et résiste à la banalité. Fidèle aux principes de la fête du Banquet, de l'allégresse et de la bonne chère, il permet d'associer des éléments hétérogènes, de rapprocher ce qui est éloigné et illumine la hardiesse de l'invention.

Depuis la fin du XIXe siècle, le béret aura dû surmonter plusieurs épreuves : la Grande Guerre, la Seconde Guerre Mondiale, la dissolution des associations et le déclin global des traditions ; mais il est malgré tout parvenu à devenir un symbole et aura réussi à rassembler autour de lui de nombreuses générations d'étudiants partageant les mêmes valeurs. Afin d'établir un socle de règles communes, une réunification initiée en l'an 1986 à Reims a permis de construire le présent Code. Sa vocation est de prévoir le fonctionnement, l'organisation de la Faluche ainsi que l'usage du béret, ses couleurs et ses insignes.

# Articles du Code National de la Faluche

## Article I

La Faluche est une tradition des étudiants de France, elle se veut être le folklore le plus représentatif de ceux-ci. Son appartenance est symbolisée par le port du béret homonyme créé par et pour eux.

L'idée d'instaurer une coiffe est née au retour d'un voyage effectuée par une délégation d'étudiants français aux Fêtes du Huitième Centenaire de l'Université de Bologne au mois de Juin 1888.

Le béret a été créé à l'initiative de l'Association Générale des étudiants de Paris et officialisée par elle, le 20 Décembre 1888 au Théâtre Beaumarchais à Paris.

## Article II

La Faluche est portée de nos jours dans certaines facultés et écoles, d'une manière habituelle ou à titre exceptionnel, lors de manifestations estudiantines. On ne l'enlève pas, même devant un professeur, sauf s'il a le rang de recteur. Elle ne se réclame d'aucune appartenance politique, religieuse ou syndicale.

## Article III

Escholier, il est interdit de faire de la Faluche une succursale de Monoprix. Elle doit être le parchemin qui s'enorgueillit toujours de nouvelles richesses de l'histoire de l'étudiant. A ce titre, le Grand Maître (peu importe lequel) peut décider de faire enlever un insigne qu'il juge non représentatif de l'étudiant.

## Article IV

L'étudiant doit se conformer à ces dispositions assez larges pour permettre toute fantaisie, assez strictes pour réaliser l'uniformité.

## Article V










La Faluche comporte deux parties :








1. Le **ruban circulaire** avec ses emblèmes (cursus estudiantin)
2. Le **velours noir** avec ses rubans et insignes

## Article VI

Le ruban circulaire est à la couleur de la discipline principale. Pour les disciplines secondaires (double inscription), on placera sur le bord supérieur du ruban de la discipline principale, un ruban plus mince aux couleurs de cette (ou ces) discipline(s) annexe(s).

Voici les couleurs nationalement adoptées, inspirées à l'origine sur celles des toges doctorales et professorales des universités françaises :

Les filières Velours		
Filière	Couleur du circulaire	
Chirurgie dentaire	Violet	
Etudes courtes de santé	Blanc	
Médecine	Rouge	
Ostéopathie	Bleu roy	
Paramédical	Rose	
Pharmacie, Préparateur en pharmacie	Vert	
Prépas santé	Marron	
Sage-femme	Fuchsia	
Vétérinaire	Bordeaux	
DU	Matière et couleur suivant l'UFR de rattachement	/





Les filières Satins		
Filière	Couleur du circulaire	
Administration Economique et Sociale (AES)	Vert clair	
Architecture ; Arts du spectacle ; Arts numériques ; Audiovisuel ; Beaux-Arts ; Arts plastiques	Bleu	
BUT, DUT, BTS, Bachelor	Blanc	
Classes préparatoires	Marron	
Communication	Suivant l'UFR de rattachement	/
Droit	Rouge	
Ecoles de commerce, gestion, communication, journalisme	Rouge et vert	
Ecoles d'ingénieurs	Bleu et noir	
Ecoles nationales	Aux couleurs du drapeau du pays de l'école	/


Filières sportives	Vert foncé	
IUP	Aux couleurs de la discipline étudiée	/
Lettres, Langues, Sciences Humaines et Sciences Sociales	Jaune	
MEEF 1 <sup>er</sup> degré	Gris	
MEEF 2 <sup>nd</sup> degré	Gris	
Musique, Musicologie	Argenté	
Œnologie	Saumon	
Sciences	Violet	
Sciences économiques, Gestion, IAE	Orange	
Sciences Politiques	Bleu et rouge	




## Article VII

Sur le ruban, doivent figurer :

### 1. Le baccalauréat

Les insignes ante réforme du Baccalauréat		
Baccalauréat	Insigne	
Bac L	Phi	
Bac S	Epsilon	
Bac S spé SVT	Phi – Epsilon	
Bac ES	Bêta	






Les insignes post réforme du Baccalauréat		
Baccalauréat ou équivalent	Insigne	
Bac général	Gamma	

Bac international	Lettre « I » après le bac principal	
Autres bacs	Lettres ou initiales correspondantes	/
Capacitaire	Lettre « C »	
DAEU	Lettres « DAEU »	









**N.B :** A la fin du cursus, pourront figurer un petit « a » pour l'agrégation et/ou un petit « c » pour le CAPES, suivi d'une petite palme.






Pour les bacs franco-étrangers, on y fera figurer l'insigne du double drapeau français/second pays à côté de l'insigne dudit bac.










## 2. L'emblème de la discipline














Les filières Velours		
Filière	Emblème de la discipline	
Chirurgie dentaire	Molaire	
Etudes courtes de santé	Squelette	
Infirmier	Caducée infirmier	
Kiné	Caducée de Mercure	
LAS	Emblème de la discipline majoritaire	/
Médecine	Caducée médecine	





Ostéopathie	Sphénoïde	
Paramédical	Ciseaux	
Pharmacie	Caducée de pharmacie	
Préparateur en pharmacie	Mortier et Pilon	
PACES / PASS	Tête de mort sur fémurs croisés	
Sage-femme	Croix d'Ânk	
Vétérinaire	Tête de cheval	
DU	Lettres « DU »	

Les filières Satins		
Filière	Emblème de la discipline	
Administration Economique et Sociale (AES)	Lettres « AES »	
Architecture	Equerre & Compas	
Arts du spectacle	Masque de comédie	
Arts numériques	@	
Audiovisuel	Clap de cinéma	

Beaux-arts ; Arts plastiques	Palette & Pinceau	
Bachelor	Bêta	
BTS	Lettres « BTS »	BTS
BUT	Lettres « BUT »	BUT
Classes préparatoires	Chouette bicéphale	
Communication	Caducée de Mercure	
Droit	Glaive & Balance	
DUT	Lettres « DUT »	DUT
Ecoles de commerce, gestion, communication, journalisme	Caducée de Mercure	
Ecoles d'ingénieurs	Etoile & Foudre	
Ecoles nationales	Initiales de l'école	/
Filières sportives	Coq	
Géographie	Globe	

Histoire	Casque de Périclès	
Histoire de l'art ; Archéologie	Tête de sphinx	
IAE	Lettres « IAE »	
IUP	Lettres « IUP »	
Langues	Livre ouvert & Plume	
Lettres	Livre ouvert & Plume	
MEEF	Plume	
Musique, Musicologie	Lyre	
Œnologie	Grappe de raisin	
Philosophie	Phi	
Psychologie	Psy	
Sciences	Palmes croisées de chêne & de laurier + initiale(s) de la discipline	
Sciences économiques, Gestion	Caducée de Mercure	

Sciences politiques	Parapluie	
Sciences Sociales (Sciences du Langage, Sciences de l'Education, etc...)	Initiales de la discipline	/
Sociologie	Grenouille	

**N.B :** Pour les parcours PASS et LAS, se référer à la méthode suivante :

PASS Ratée, réorientation dans n'importe quelle filière en L1



PASS validée mais pas dans le numérus closus. Continuité des études dans la mineure en L2



PASS validée, le circulaire sera à la couleur de la filière santé choisie




LAS Bio, concours tenté 2 fois, en 2 et 3ème année (liseret rouge au dessus étoile 2 et 3) réussi en medecine



LAS Bio, concours tenté et raté 2 fois, en 2 et 3ème année (liseret marron au dessus étoile 2 et 3) . Continuité des études en master dans la même filière







### 3. Le cursus universitaire

Les insignes du cursus universitaire			
Insigne	Signification	Positionnement	/
Etoile dorée	Année d'études commencée <sup>1</sup>	/	

<sup>1</sup> Les années de disciplines annexes seront de taille plus petite.

Etoile dorée sur moivre bleu	Première année d'études commencée dans un établissement/faculté public/d'Etat	Première étoile du cursus positionnée sur le moivre disposé de biais	
Etoile dorée sur moivre blanc	Première année d'études commencée dans un établissement/école/institut privé ou faculté catholique <sup>2</sup>	Première étoile du cursus positionnée sur le moivre disposé de biais	
Etoile dorée/argentée sur moivre noir	Perte ou vol de la faluche	Etoile de l'année de la perte/du vol positionnée sur le moivre de biais	
Large palme	Major de promotion	Placée à côté de l'étoile de l'année et/ou des palmes de diplôme	
Etoile argentée	Année redoublée, 5/2, 7/2	/	
Zéro	Année blanche et/ou sabbatique et/ou année de césure (pour ne pas les confondre avec le redoublement)	/	
Simple palme	Fin de cycle non diplômant	Se place après l'étoile de fin du cycle	
Double palme croisée de lauriers	Obtention de diplôme	Se place après l'étoile de la dernière année du cursus diplômant (DEUG, DUT, BTS, licence, maîtrise, DU, DE, ...)	
Tête de vache	Année obtenue aux rattrapages	Se place à côté de l'étoile de l'année correspondante	
Tête de mort	Echec ou abandon de la discipline OU réorientation d'une discipline	Se place à côté de l'étoile de l'année correspondante	

<sup>2</sup> En cas de changement d'établissement du public vers le privé ou inversement, on placera un nouveau moivre sous l'étoile de l'année de changement.

« E »	Année obtenue par équivalence	En remplacement de l'étoile correspondante	
« A »	Année en alternance	En remplacement de l'étoile correspondante	
Drapeau de pays	Année/partie de l'année d'étude effectuée à l'étranger	Se place en dessous de l'étoile correspondante	/
Quille	Service militaire OU service civique	Pendra du ruban à l'endroit du cursus où aura été effectué le service	
Abeille	Cursus exemplaire	Se place à la fin du cursus	

## Article VIII

Le velours peut comporter :


### 1. Les insignes












- Des associations étudiantes,
- Des événements étudiants auxquels vous avez participé, à condition que ceux-ci soient constitués de matériaux nobles,
- Des villes où vous avez séjourné pour motifs étudiants,
- Des établissements scolaires auxquels vous avez appartenu ou appartenez,
- Des clubs auxquels vous avez appartenu ou appartenez.

### 2. La devise

En grec, en latin, en français, en hébreu, en langue régionale, en patois, ... Elle s'inscrit dans la langue correspondante, sur le velours, du frontal à l'occipital, à la gauche du ruban de province natale.


### 3. Les armes personnelles





Symboles / Insignes autodécernés		
Insigne	Signification	/
Appareil photo	Amour de la photographie	






Bacchus troué	Personne abstème	
Chameau	A l'endroit : Célibataire	
	A l'envers : Cœur pris dans l'antichambre du mariage	
Chope de bière	Amour de la bonne bière	
Chouette	Oiseau de nuit	
Casque de Périclès	Amour de l'Histoire	
Cochon	A l'endroit : N'a pas été intégré	
	A l'envers : A été intégré	
Epervier	Amour des grands espaces	
Epi de blé	Radin	
Epi de blé croisé faucille	Chanceux aux examens	












Etoile & Foudre	Amour des nouvelles technologies, de l'informatique et/ou des sciences	
Fer à cheval	Chanceux	
Feuille de vigne	Perte de la virginité	
Fourchette	Amour des plaisirs de la table	
Globe	Amour de la géographie	
Grappe de raisin	Amour du bon vin	
Lyre	Amour des arts musicaux	
Masque de comédie	Amour des arts de la scène et du cinéma	
Nounours	Gros dormeur	
Palette vernie	Amour des arts plastiques	
Pendu	Marié(e) ou pacsé(e)	
Plume	Amour des arts littéraires	








Sphinx	Polyglotte (Langue des signes incluse)	
--------	---	---




Insignes décernés par le ou la partenaire		
Insigne	Signification	/
Epée	Fin baiseur	
Flèche	Ejaculateur précoce	
Lime	Acte laborieux et difficile	
Pensée	Experte / Fine baiseuse	

Insignes décernés par un Grand Maître (ou un de ses représentants légitimes)			
Insigne	Signification	A noter	/
Anneaux olympiques	Excellence sportive universitaire		
Bacchus	Dignité dans l'ivresse	Retournable et retirable	
Bouteille de Bordeaux	Cuite certifiée	Blâme <i>Possibilité de coefficient multiplicateur si récidive</i>	
Bouteille de Champagne	Coma éthylique certifié	Blâme	
Clef de sol	Digne chanteur de paillardes	Honorifique	













Coq	Grande gueule sachant l'ouvrir		
Cor de chasse	Grand charmeur devant l'éternel		
Entonnoir	BT imposé		
Fourchette sur ruban bleu	Cordon-bleu	Honorifique	
Hache	Prise de guerre (acte exceptionnel sans vandalisme)		
Lime	Insulte à croix	Blâme	
Mammouth	Gardien des traditions	Honorifique	
Pachyderme (Pachy)	Personne lourde	Blâme	
Parapluie fermé	A vomi dans sa faluche	Blâme	
Parapluie ouvert	A vomi dans sa faluche et l'a remise sur sa tête	Blâme	
Poule	Personne très chaude		

Singe <sup>3</sup>	Quémandeur d'insigne	Blâme <i>Empêche de recevoir tout autre insigne</i>	
Sou troué	Nuit passé au poste pour motif étudiantin		
Tortue	Grand hébergeur		
Volant	Conducteur de fin de soirée		

Insigne placé sur le ruban d'association décerné par le Grand Maître à la demande du président d'association ou du bureau (pour décernement au président)		
Insigne	Signification	/
Abeille	Travail et minutie associative	

Insignes régionaux		
Insigne	Signification	/
Ane	Berrichon	
Chardon	Lorrain	
Cigale	Provençal	

<sup>3</sup> Lorsqu'un faluchard est sanctionné par un singe, il doit retirer de sa Faluche tous les insignes présents sur la partie officielle de la Faluche à l'exception du singe, pour une durée déterminée par le Grand Maître (ou un de ses représentants légitimes).

Cigogne	Alsacien	
Croix camarguaise	Camarguais	
Croix occitane	Occitan	
Hermine (ou pic d'hermine)	Breton	
Houe	Limousin	
Lion héraldique	Lyonnais(e)	
Lion passant	Normand(e)	
Sabot	Breton monté à Paris pour ses études	
Sacré-Cœur	Vendéen	
Sanglier	Ardennais	
Soulier catalan	Catalan	/
Taste-vin	Bourguignon(ne)	
Tête de Maure	Corse	

## Article IX

Lors d'une garde assurée par un étudiant en santé, tout passage de vie à trépas sera sanctionné par une unique faux placée sur le velours noir.



## Article X

Sur le velours, figurent aussi les rubans supérieurs, de gauche à droite, du frontal à l'occipital :

### 1. Ruban de ville de faculté

Ruban perpendiculaire à celui de l'association, aux couleurs de la ville de faculté, surmonté d'un écusson. L'étudiant changeant de ville de faculté (France ou étranger) placera parallèlement et en arrière du précédent, un ruban surmonté d'un écusson, aux couleurs de sa nouvelle ville universitaire, et l'année de changement en chiffres.

### 2. Ruban d'association









Ruban aux couleurs de l'association précisant la place occupée par l'étudiant.

### 3. Pour les représentants des associations

- Pour les membres du Conseil d'Administration et du bureau d'association régional : un ruban aux couleurs de la ville d'élection
- Pour les élus et délégués au plan national :
  - Pour les membres du Conseil d'Administration des associations, unions, fédérations nationales : un ruban tricolore
  - Pour les membres du bureau : un ruban tricolore avec un filet blanc de chaque côté
  - Pour le président : un ruban tricolore avec une bande blanche de chaque côté
- Pour les élus ou délégués au plan européen : les couleurs de l'Europe
- Pour les élus ou délégués au plan international : les couleurs de l'ONU. Le délégué placera le ruban de plus haut grade.

### 4. Elus au conseil d'UFR, conseils d'université, conseils régionaux et nationaux

L' élu placera, du frontal à l'occipital, un ruban de couleur jaune dont l'extrémité occipitale sera laissée libre. Sur ce pendentif, seront placés par mandat :

<b>Insignes pour le ruban d'él</b>		
<b>Insigne</b>	<b>Signification</b>	<b>/</b>
Grenouille argentée	Elu au conseil d'UFR	
Grenouille dorée	Elu au Conseil d'Université	
Tortue argentée	Elu CROUS	
Tortue dorée	Elu CNOUS	
Initiales des autres conseils (CNESER, OVE, COMUE,...)	/	/
Etoile argentée	Vice-Président étudiant d'UFR ou de CA d'IUT	
Etoile dorée	Vice-Président Etudiant d'Université	
Etoile dorée sur moivre rouge	VPE CROUS	
Glaive & Balance	Elu au Conseil Disciplinaire	

## 5. Les rubans de province et de ville de naissance

Surmontés des écussons en toile correspondants.

## Article XI

Il existe six types de Faluche, qui se distinguent non pas par leurs coutures, mais par leurs confections (circulaires, velours), ou par l'organisation du velours.

- **La Faluche Lilloise :**

Aussi appelée « Faluche Nationale », est la plus couramment utilisée, elle se distingue par un circulaire rigide, renforcé par du plastique et gainée de cuir.

- **La Faluche Tourangelle :**

Exact opposé de la Faluche Lilloise. Elle possède un circulaire souple. Elle est notamment portée par les membre de l'Ordre du Vénéré Bitard (Loué-Soit-Il !).

- **La Faluche Montpelliéraine :**

La Faluche Montpelliéraine se distingue par un velours plus large, et par la présence de quatre crevés en satin, aux couleurs de la discipline principale étudiée, reliés par un bouton au centre du velours. Ils divisent ainsi le couvre-chef en quatre parties de velours noir égales.

Datant de 1889, et décidés par l'AGEM, ils sont réservés aux étudiants de l'Université de Montpellier pour plusieurs raisons :

- L'Université de Montpellier est la plus ancienne université de France (fin du XIIe siècle)
- Les étudiants montpelliérains portaient, dès la création de leur université, une coiffe ressemblant à la Faluche, la toque à quatre cornes.
- En hommage à François Rabelais, qui y fit ses études de médecine à partir de 1530. Devenu bachelier dès Novembre de la même année, il y enseigna à son tour la médecine.

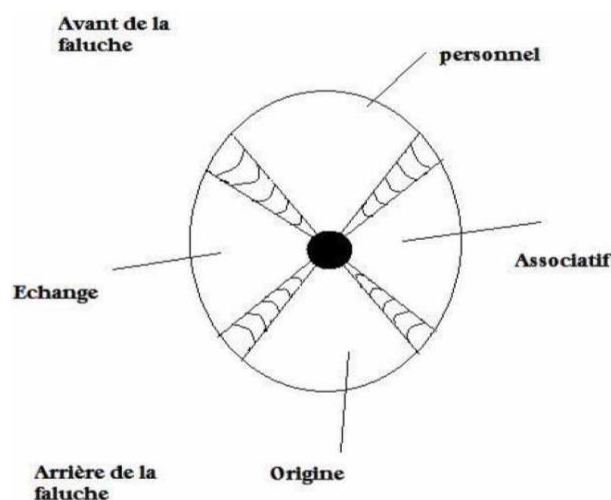
Les disciplines médicales ont conservé les couleurs traditionnelles :

- Médecine → 4 crevés bordeaux
- Pharmacie → 4 crevés verts
- Chirurgie dentaire → 2 crevés bordeaux + 2 crevés violets
- Paramédical → 4 crevés roses

Selon la légende, François Rabelais, alors étudiant à la faculté de médecine de Montpellier, aurait été pris dans une embuscade par des brigands. Dans la rixe, sa toque aurait été déchirée en quatre. Les coutures de réparation formant la forme des crevés.

Une autre version veut que son sang, en se répandant sur la toque, aurait dessiné la forme des crevés actuels.

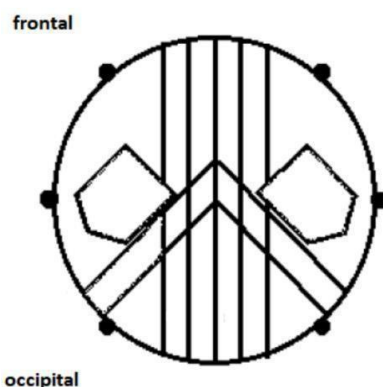
Enfin, certains y distinguent la symbolique de la croix occitane, pouvant être arborée par les villes appartenant autrefois à l'Occitanie (et figurant sur le blason du Languedoc-Roussillon).



- **La Faluche Alsacienne :**

La Faluche Strasbourgeoise se distingue par un ruban de circulaire maintenu par six passants. Ils seraient les vestiges des premières faluches, mais on peut aussi les interpréter de diverses manières telles que :

- Les 6 cotés d'un bock de bière
- Les 6 cépages d'Alsace
- Les 6 régions d'Alsace
- Les barreaux d'une prison lors de l'occupation allemande et sa répression des idées



- **La Faluche Perpignanaise :**




La Faluche Perpignanaise se distingue par un ruban de circulaire maintenu par cinq passants.

- **La Faluche Marseillaise :**


La Faluche Marseillaise est réputée pour son velours beaucoup plus large par rapport à la Faluche Nationale.

## Article XII

Tout étudiant ayant, au cours de sortie, repas, ou soirée, tiré un coup en bonne et due forme, devra mettre à l'intérieur de sa Faluche :

Insignes du potager		
Insigne	Signification	/
Carotte	Signe de son acte valeureux et digne du grand baisouillard qu'il est	
Poireau	Pipe dûment accomplie	
Navet	Enculage	



Betterave	Cunnilingus	
-----------	-------------	---

Pour tout dépucelage, il aura droit, suivant l'endroit, à deux légumes placés en X.

Ceci sous l'œil attentif des anciens, dignes contrôleurs des actes accomplis. Ils contrôlent en particulier que l'étudiant soit sorti couvert. En espérant voir les Faluches se transformer durant les années estudiantines, en de véritables potagers.

### **Article XIII**

Dans chaque faculté, école ou ville, il sera procédé à l'élection d'un Grand Maitre (GM), choisi par les faluchards au vu de ses mérites, et dont la tâche principale sera de veiller à l'application des principes de base qui régissent le port de la Faluche. Le Grand Maitre est le garant des traditions, il veille aux baptêmes des étudiants de sa filière et fait procéder à l'élection de son successeur.

Sa distinction est une croix au mérite émaillée de blanc, soutenue par un ruban aux couleurs et à la matière de la discipline ou de la ville du mandat. Lui seul est en mesure de décerner le Bacchus, l'abeille, etc... (voir l'article VIII). Il doit en outre certifier, avec le concours de trois autres porteurs de Faluche, l'acquisition de bouteilles.

Il existe aussi des Grands Chambellans (GC) qui assistent le Grand Maitre dans sa tâche. Leur distinction est une croix au mérite non émaillée soutenue par un ruban à la couleur et à la matière de la discipline ou de la ville du mandat.

### **Article XIV**

Toute Faluche devra être baptisée par un Grand Maitre (ou un de ses représentants légitimes) de la filière ou de la ville (de ladite Faluche) sous l'œil attentif des anciens.

### **Article XV**

La Faluche doit être portée dans toutes cérémonies : repas, soirées, sorties estudiantines, etc...

### **Article XVI**

Toute personne demandant à voir le potager particulier (intérieur de la Faluche) d'un(e) Faluchard(e), devra, comme il se doit, en passer par les armes suivant les goûts des protagonistes, choisissant le lieu, le jour et l'heure. La Faluche représentant la vie d'un étudiant,

toute personne mettant une Faluche ne lui appartenant pas devra subir une épreuve qu'aura choisie le propriétaire de la Faluche en question.

## **Article XVII**

La Faluche est le parchemin qui s'enorgueillit des expériences de son récipiendaire, qui n'est que l'humble ambassadeur de notre communauté, de ses traditions et de son histoire. Toutes les personnes qui, par leur comportement collectif ou individuel, jetteraient l'opprobre sur notre communauté, seront sanctionnés comme il se doit. De la même manière, toute personne qui, par son comportement individuel, porterait atteinte à ses semblables sera tout autant sanctionné par les personnes devant qui elle devra en répondre : qu'il s'agisse des parrains-marraines, des croix, ou des anciens. Tout état se distinguant d'un état conscient ne sera pas considéré comme circonstance atténuante au regard de la sanction. D'autre part, tout étudiant surpris en train de baptiser sans être porteur d'une Faluche sera lui-même considéré comme impétrant. A ce titre, il encourt les pires sévices...

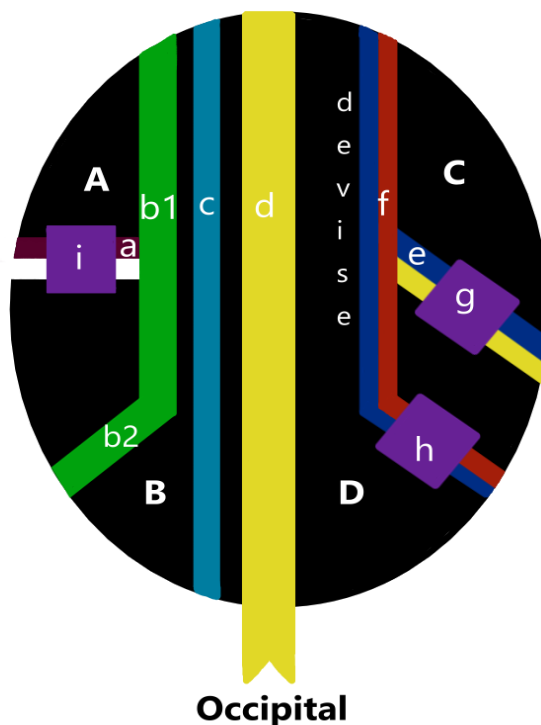
Les Croix de France

## Annexes

Les annexes sont là pour compléter la culture générale du futur faluchard sur la Faluche, il ne s'agit en aucun cas d'ajouts à connaître par cœur pour un baptême.

### La couture

#### Frontal



#### A – Partie échanges et cadeaux

a : Ruban aux couleurs de la ville de faculté surmonté de l'écusson en toile (i)

b : Ruban d'association

b1 : Simple adhérent de l'association

b2 : Elu ou coopté au sein de l'association

c : Ruban des représentants d'associations nationales

d : Ruban d'élus étudiants

#### B – Partie pin's d'événements étudiants

#### C – Partie personnelle (article VIII §2 à 4 et article X §4)

e : Ruban aux couleurs de la ville natale surmonté de l'écusson en toile (g)

f : Ruban aux couleurs de la province natale surmonté de l'écusson en toile (h)

#### D – Partie voyages étudiants