



**UNIVERSIDAD TECNOLÓGICA DE PANAMÁ**  
**FACULTAD DE INGENIERIA DE SISTEMAS COMPUTACIONALES**  
**DEPARTAMENTO DE SISTEMAS DE INFORMACIÓN, CONTROL Y**  
**EVALUACIÓN DE RECURSOS INFORMÁTICOS**

**Taller N°2**

**Carrera:**

**Desarrollo y Gestión de Software**

**Curso:**

**Desarrollo de Software V**

**Estudiante:**

Reynaldo Murgas

**Cédula:**

8-1019-1644

**Profesor:**

Gabriel Gonzales

**Fecha:**

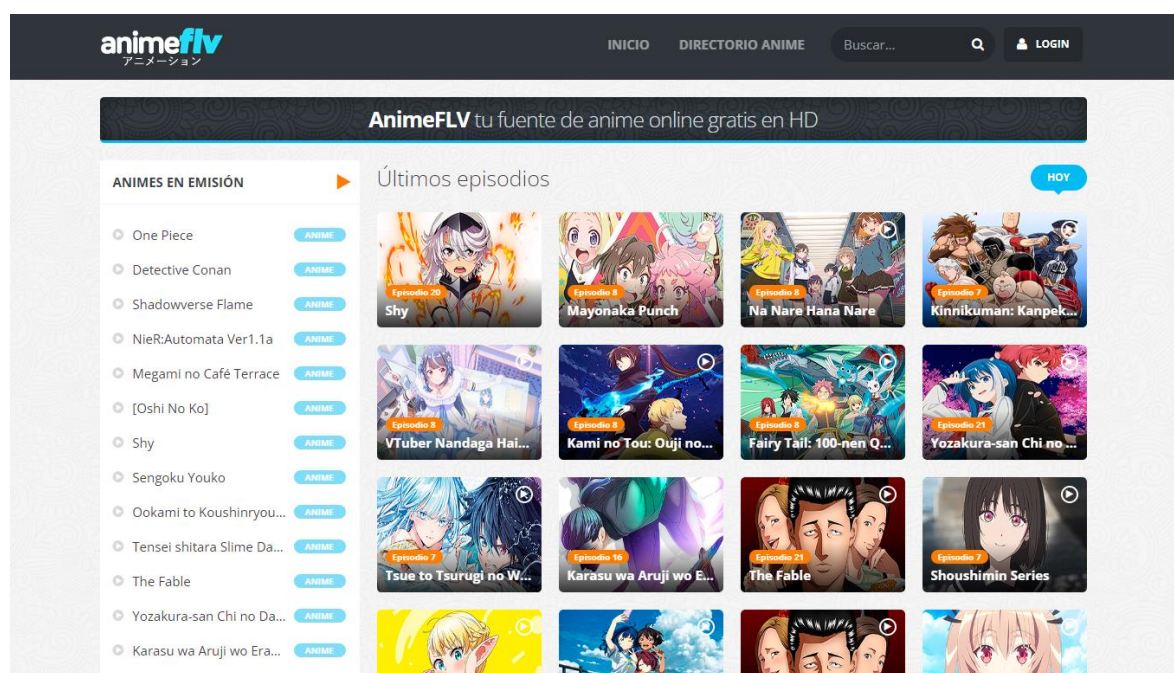
26/08/2024

**PANAMÁ** (2do Semestre, 2024)

## Animeflv

Es pagina en la que puede ver diferentes tipos de novelas visuales sacado de los mangas

Los colores de la página son de 2 negro o gris oscuro y blanco algo simple y sencillo, aunque, el logo es negro y azul, pero lo que más se nota se deben a lo atractivos de cada anime, cuando están finalizados o si es una película (estará en rojo), en emisión (estará en naranja), o para ver el catálogo del anime (estará en azul). El naranja también dependerá si es un OVA (capítulos externos o relleno). El diseño de la página es bastante simple al inicio ya que solo te muestran únicamente los animes en emisión en imágenes con una separación bastante considerable entre cada imagen y en la parte izquierda de los animes en emisión tenemos unos animes ya terminados o posible en emisión; Las letras con un tamaño considerado para no molestar y sea entendible.

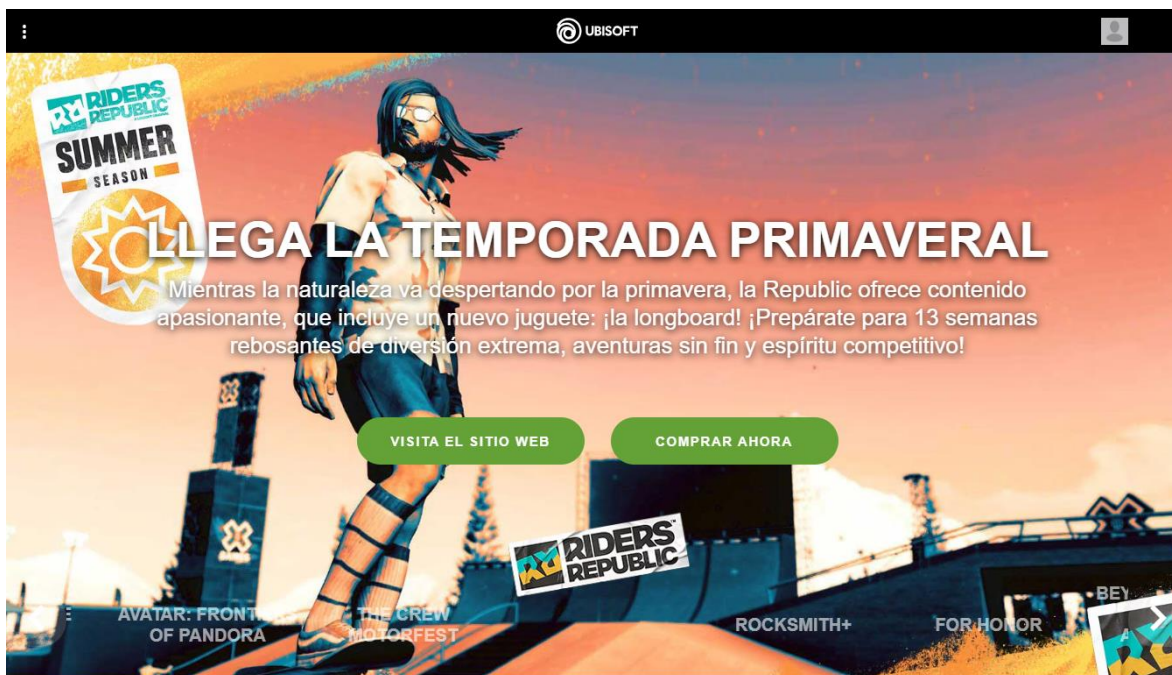


## Ubisoft

Es una página que vende, promociona y crea videojuegos.

Esto tiene una amalgama de colores, pero los que mas destacan son el negro, blanco y azul. Un diseño más complicado de formar ya que las imágenes son rotativas (ósea se debe cambiar cuando salga un nuevo juego o aplicación) y se tendrá o lo tendrán que actualizar de manera continua, pero eso hace que los consumidores sepan las noticias de última minuto, hora o semana. La fuente es más grande y notable para los consumidores al momento de saber la noticia y una imagen para saber de que es la noticia de forma más visual, ya que la página es mas de imágenes que de texto (no quiere

decir que no necesite texto sino para entender para consumidores que no sepan 100% de que se trata la imagen).



The banner features a character on a longboard against a sunset background. A 'RIDERS REPUBLIC SUMMER SEASON' logo is in the top left. The main headline reads 'LLEGA LA TEMPORADA PRIMAVERAL'. Below it, a paragraph describes the season's content. Two green buttons are present: 'VISITA EL SITIO WEB' and 'COMPRAR AHORA'. At the bottom, several game titles are listed: AVATAR: FRONTIERS OF PANDORA, THE CREW MOTORFEST, ROCKSMITH+, FOR HONOR, and BEY.

UBISOFT

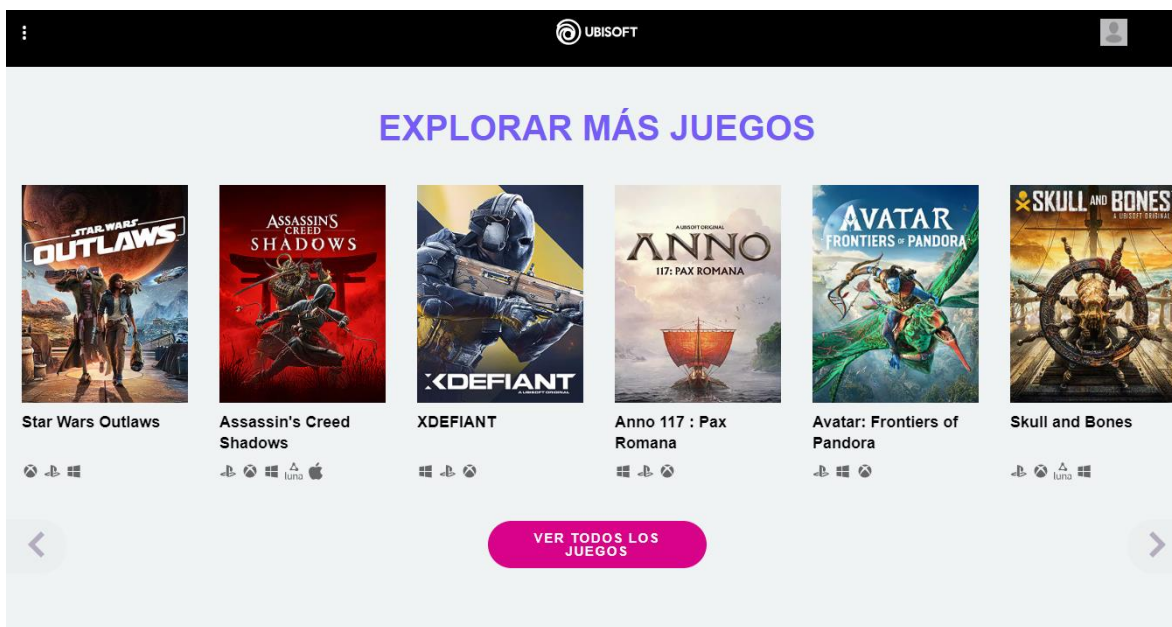
**RIDERS REPUBLIC SUMMER SEASON**

# LLEGA LA TEMPORADA PRIMAVERAL

Mientras la naturaleza va despertando por la primavera, la Republic ofrece contenido apasionante, que incluye un nuevo juguete: ¡la longboard! ¡Prepárate para 13 semanas rebosantes de diversión extrema, aventuras sin fin y espíritu competitivo!

[VISITA EL SITIO WEB](#) [COMPRAR AHORA](#)

AVATAR: FRONTIERS OF PANDORA THE CREW MOTORFEST ROCKSMITH+ FOR HONOR BEY



This section displays a grid of six game covers. Below each cover is the game title and platform icons. A pink button at the bottom center says 'VER TODOS LOS JUEGOS'. Navigation arrows are on the left and right sides.

UBISOFT

## EXPLORAR MÁS JUEGOS

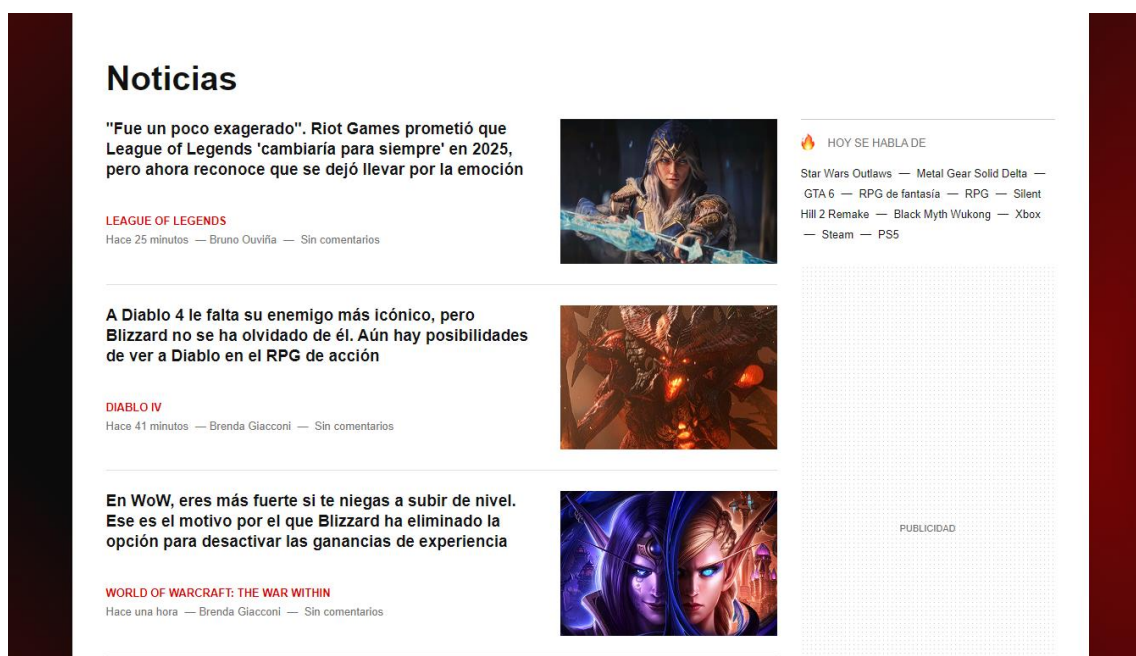
Star Wars Outlaws	Assassin's Creed Shadows	XDEFIANT	Anno 117 : Pax Romana	Avatar: Frontiers of Pandora	Skull and Bones
Star Wars Outlaws	Assassin's Creed Shadows	XDEFIANT	Anno 117 : Pax Romana	Avatar: Frontiers of Pandora	Skull and Bones
PS5 Xbox One Windows	PS5 Xbox One Windows Luna Apple	PS5 Xbox One	PS5 Xbox One	PS5 Xbox One	PS5 Xbox One Luna Windows

[VER TODOS LOS JUEGOS](#)

### 3Djuegos

Es una página encargada de dar noticias sobre videojuegos

Para empezar, colores predominantes en esta página son blanco, negro y rojo, lo que, para mí; este tipo de colores representativo para una noticia (aunque no sea así todo el tiempo). Diseño para variar, como se concentra más en información al inicio, por lo tanto, el diseño está más hacia el texto que la imagen para darnos una idea de que puede ser la noticia y hacerlo mas interesantes; fuente son más pequeños, para poder explicarte la información de forma mas detallada y no omitir puntos importantes (con un texto en grande toda la información no podría llegar a escribir en una sola noticia sin saltarte algo).

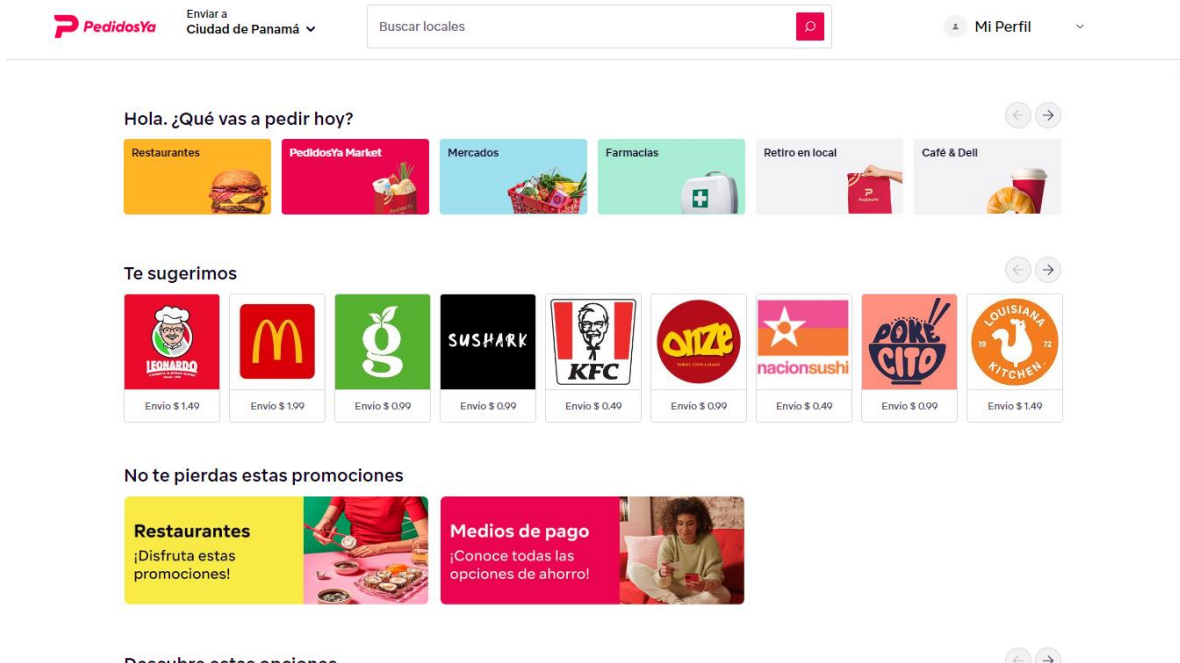


### PedidosYa

Pagina web encargada de vender tu comida a domicilio

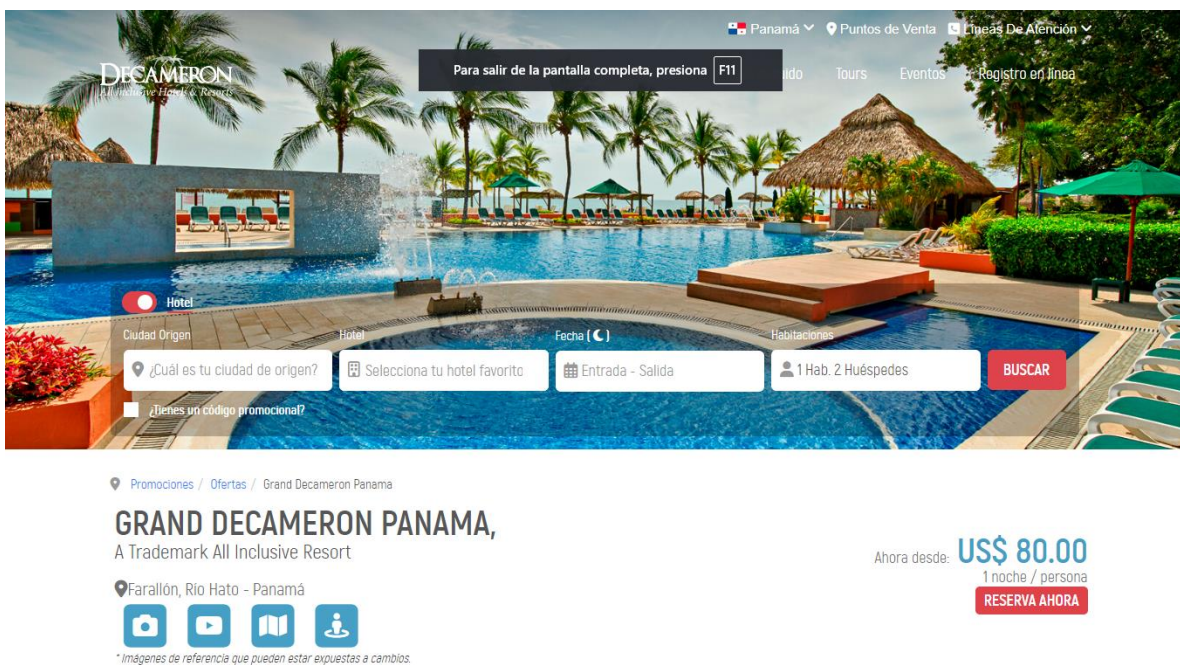
Los colores se representantes serían rojo y blanco, porque da la intención de venderte algo en este caso comida. En el diseño presenta varios tipos de logos o marcas de comida que dejaran varias opciones para elegir con su respectivo costo de envío y promociones. La fuente da a resaltar las promociones de las comidas, los tiempos de entrega o lo mas pedido en cada empresa de comida haciéndolo más vistoso la retroalimentación de las personas que compra sus productos.









## DeCameron

Colores que se notan más serían el azul y blanco, esto refuerza la relajación, calma y tranquilidad que ofrece el lugar de la página, el diseño tiene varias reservaciones y la posibilidad de elegir la fecha y habitaciones por persona al inicio de la página, no solo eso también te muestran cuales son las fechas de vigencia y las diferentes fechas de viajes cada una con su respectivo horario. Y para la fuente, tiene un estilo exótico y elegante que refuerza la idea de un lugar bastante refinado y profesional, un muy buen diseño para lugares de estadía







N°	Icono	Nombre	Función
1.		Descanso Visual	Hace que el celular atenúe su brillo en un tiempo establecido por ti
2.		Like o Me gusta	Para dar idea en las redes de que te interesa el contenido
3.		Descarga	Opción en el que puedes ver el tipo, el tiempo de finalización y en que formato
4.		Copiar	Copia el contenido seleccionado al portapapeles.
5.		Maximizar	Hace que la pantalla este en pantalla completa para ver mejor el video o texto.
6.		Minimizar	Hace que la pantalla deje de estar en pantalla completa.
7.		Enviar	Sirve para una vez finalizado enviar el contenido.
8.		Archivo	Se guarda información de cualquier en especial texto e imágenes.

9.		Wi-Fi	Accede a la configuración de la red Wi-Fi.
10.		Correo	Abre la aplicación de correo electrónico o la bandeja de entrada.
11.		Audio	Accede a la configuración o aplicación de audio.
12.		Archivo comprimido	Representa un archivo ZIP u otros archivos comprimidos.
13.		Notificaciones	Recordatorio de que hay información o pendientes por hacer o ver.
14.		Papelera de Reciclaje	Elimina o mueve a la papelera de reciclaje. Y puedes borrar indefinidamente
15.		Reloj	Muestra la hora actual o abre la aplicación de reloj.
16.		Guardar	Guarda los cambios realizados en un documento o archivo.
17.		Editar	Abre una función para modificar o editar un documento.
18.		Enlace	Representa un enlace o URL a un sitio web.

19.		Mapa	Muestra la ubicación en un mapa o abre la aplicación de mapas.
20.		Inicio	Devuelve al usuario al principio o página de inicio.
21.		Play o Continuar	Se encarga de reanudar un video o audio
22.		Cámara	Abre la aplicación de la cámara para tomar fotos o vídeos.
23.		Perfil	Muestra o edita la información del perfil del usuario.
24.		Silenciado	Opción para deshabilitar el audio del micrófono
25.		Modo Avión	Activa o desactiva el modo avión.
26.		Bluetooth	Activa o desactiva la función de Bluetooth. Que puede establecer conexión con otros dispositivos
27.		Nube	Indica almacenamiento en la nube o sincronización de archivos.



28.		Subir	Representa la acción de subir un archivo o documento.
29.		Cerrar	Cierra una ventana o una aplicación.
30.		Compartir	Permite compartir contenido o archivos con otras personas.
31.		Música	Aplicaciones para reproducir música o audiolibro.
32.		Seleccionar folder	Indicación o botón que te permite seleccionar todos los archivos dentro de una carpeta
33.		Abrir carpeta	Función que nos da la posibilidad de revisar dentro de un archivo.
34.		Favorito	Marca un elemento como favorito o destacado.
35.		Historial	Muestra el historial de navegación o actividad.
36.		Programar	Configura una acción para que ocurra en el futuro.

37.		Backup	Realiza o gestiona copias de seguridad de datos.
38.		Verificación de 2 pasos	Configura o accede a la autenticación en dos pasos por si llegara a perder la cuenta y así recuperarla.
39.		Ayuda	Abre la sección de ayuda o soporte técnico.
40.		Desbloquear	Desbloquea el dispositivo o la aplicación con sistema de combinaciones o patrones.
41.		Editor de video	Acortar o modificar a tu gusto un video, incluso cambiando el audio.
42.		Buscar	Te permite buscar de forma más detalla la información que buscas
43.		Hashtag	Agrupar o etiquetar contenido más rebuscada o que esté de moda.
44.		Desconectado	Icono el que aparecerá cuando alguien en una llamada se halla desconectado recientemente

45.		Almacenamiento	Conocido por saber cuánto espacio disponible o faltante queda en tu dispositivo
46.		Mover	Permite mover imágenes o cuadro de texto a tu gusto.
47.		Banear	Opción de no permitir a usuarios a comentar, enviar, comunicar, etc.
48.		Batería	Tener constancia de cuanto porcentaje de carga falta para que este lleno o se descargue
49.		Huella digital	Pedirá que pongas un dedo para cuando este en pantalla de bloqueo solo son colocar tu dedo, entre.
50.		Imagen	Icono en el que te permitirá colocar la imagen, o que puedas buscar una imagen