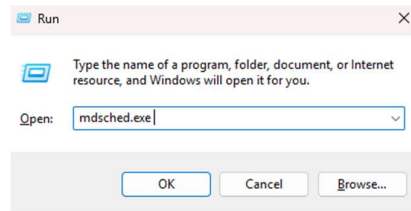


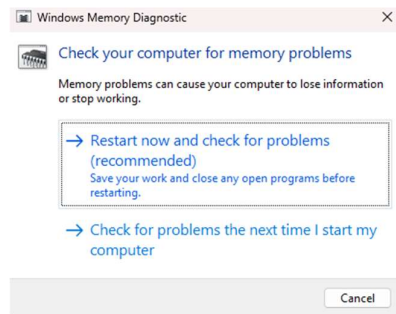
1. Jalankan Pemeriksaan Perangkat & Perisian

- Periksa RAM:

I. Tekan Windows + R, taip mdsched.exe dan tekan Enter.

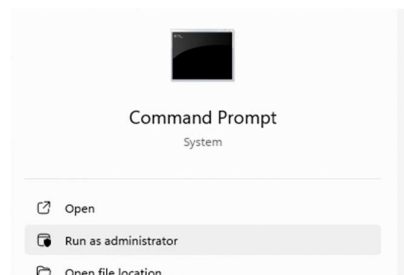


II. Pilih Restart now and check for problems

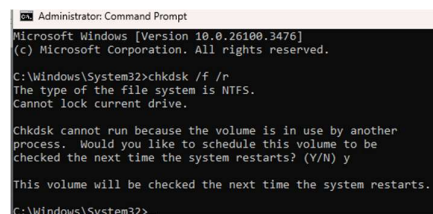


b)Periksa Hard Disk:

I. Buka Command Prompt sebagai Admin.



II. Taip chkdsk /f /r dan tekan Enter.



III. Ikut arahan untuk menjalankan pemeriksaan selepas restart