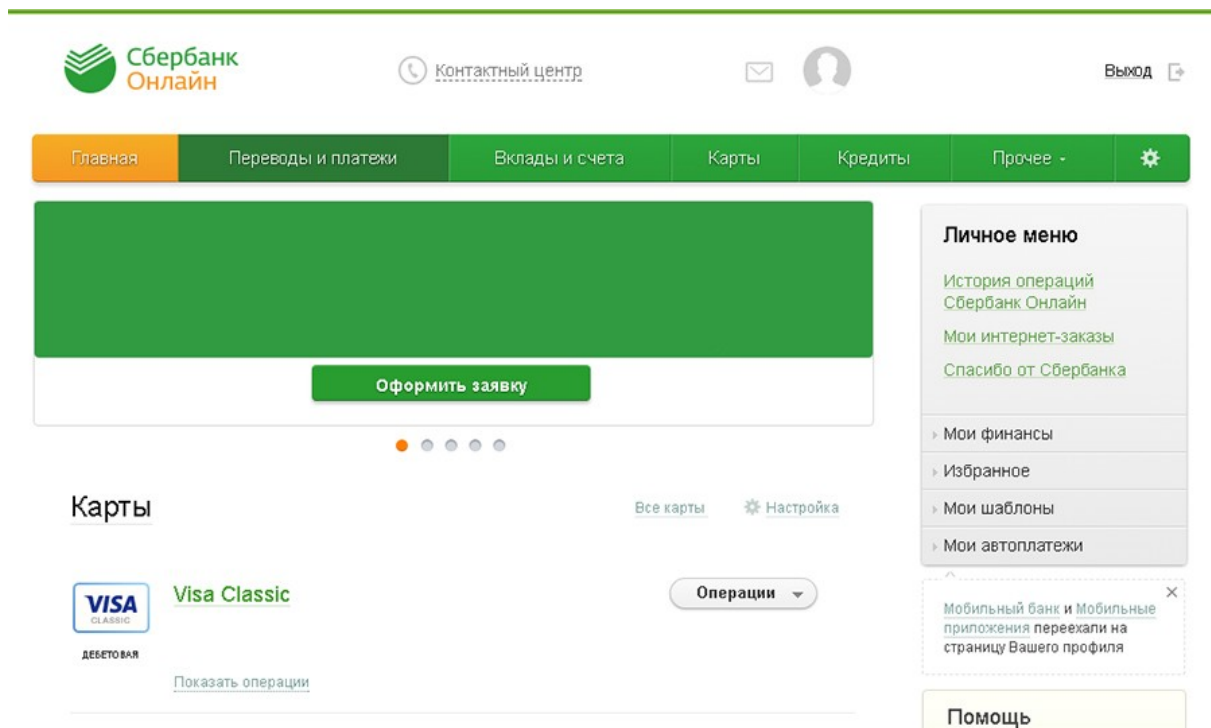


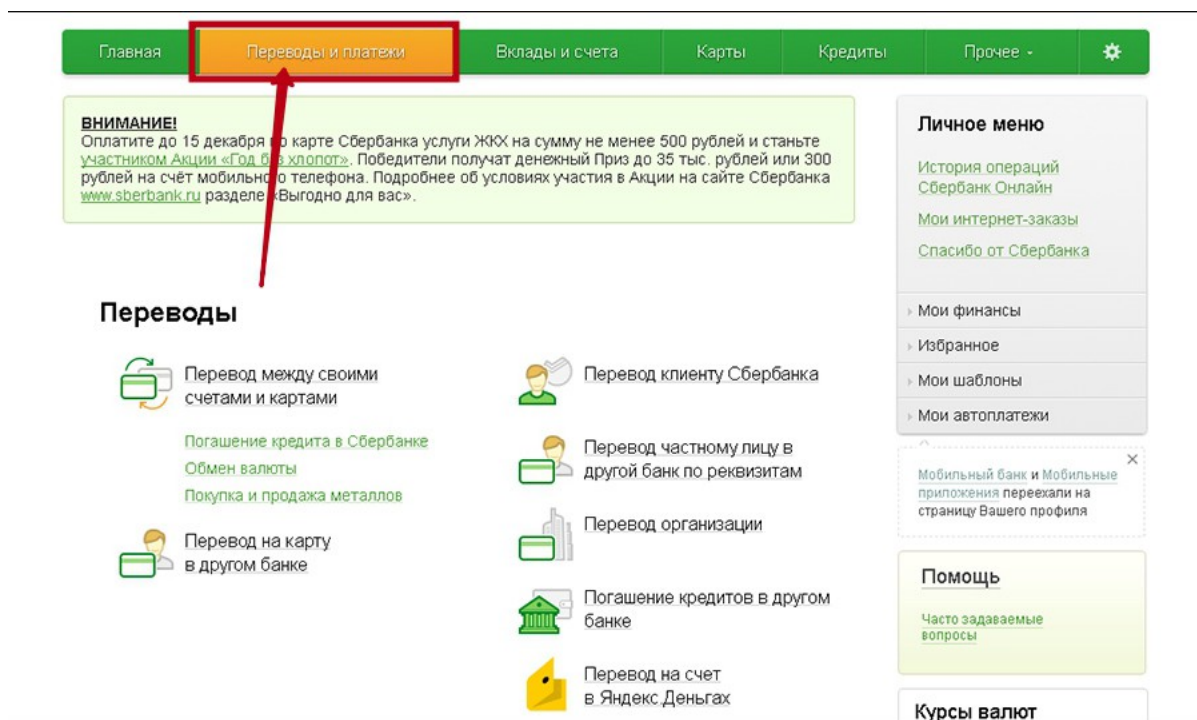
Как оплатить заказ?

А) СБЕРБАНК-ОНЛАЙН

Шаг 1. Заходим в личный кабинет "Сбербанк-онлайн".

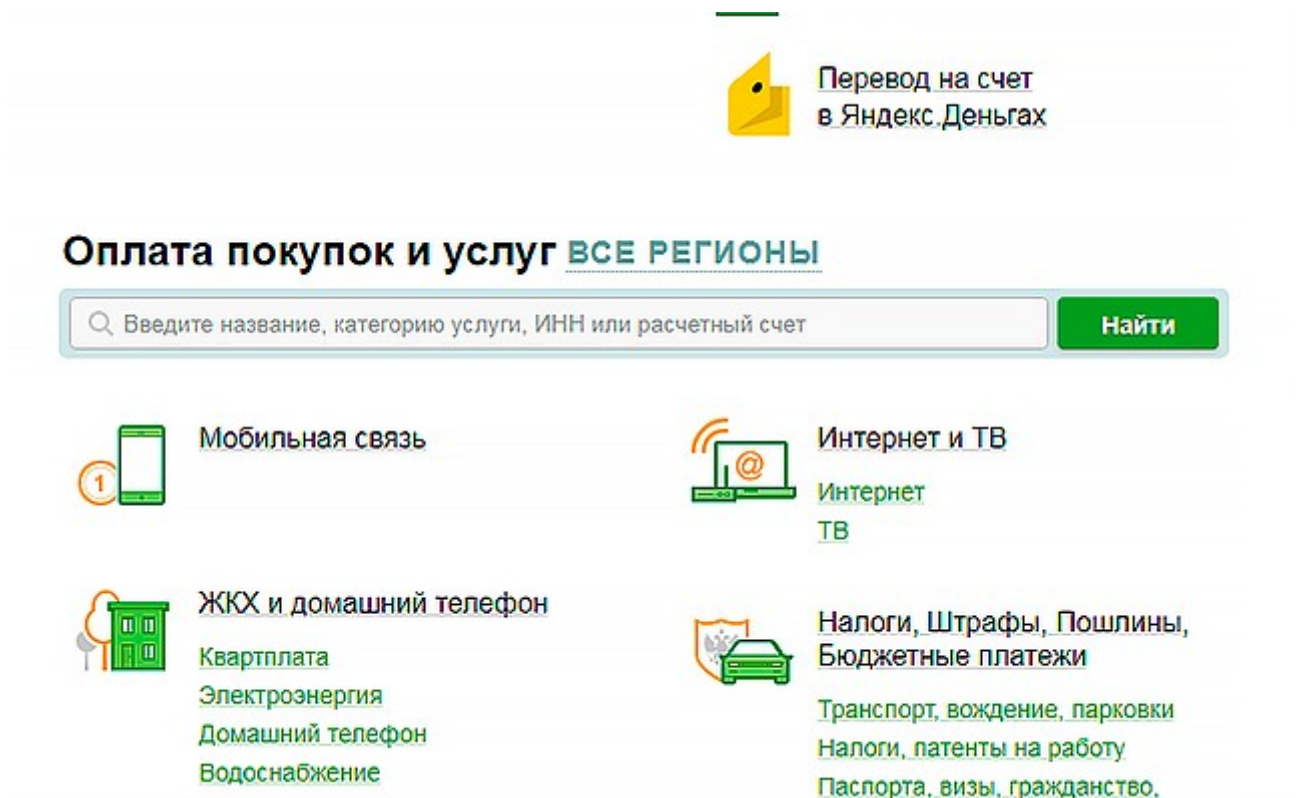


Шаг 2. Выбираем пункт "Переводы и платежи".



Шаг 3. Выбираем "Все регионы"

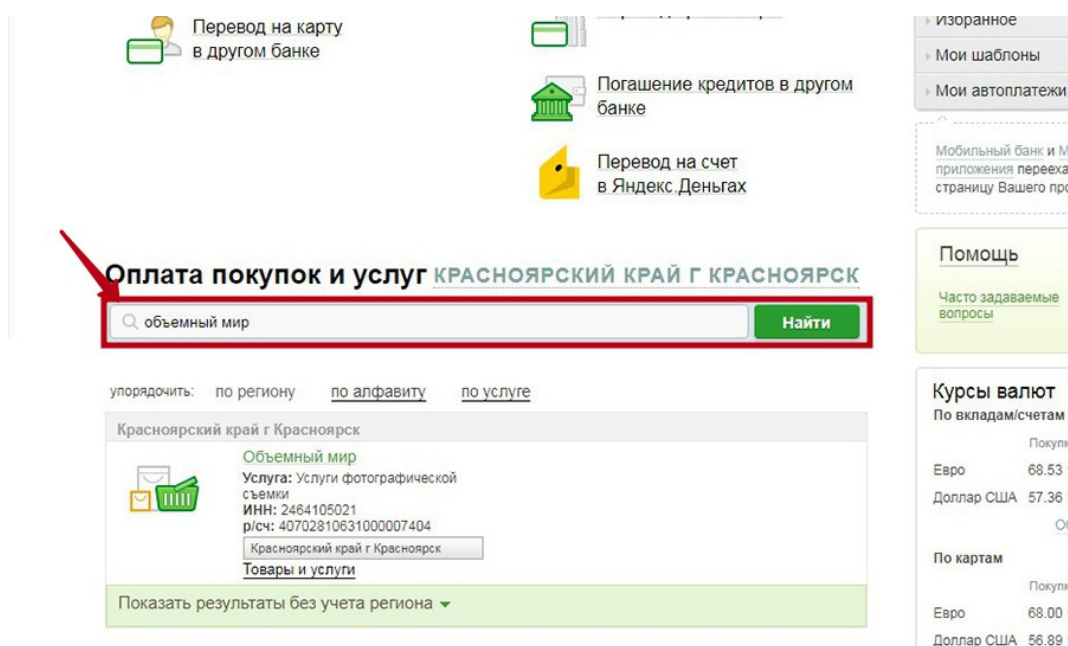
Поиск нашей компании необходимо проводить по всем регионам. Иначе, реквизиты могут быть не найдены.



Шаг 4. В строке для поиска вбиваем

название компании "Объемный мир" или ИНН "2464105021", ждем кнопку "Найти".


В результатах поиска появится карточка компании "Объемный мир", необходимо нажать на нее.



Шаг 5. Заполняем реквизиты.

В поле "Номер договора" прописываем идентификатор, который был выдан Вам.

Оплата: Объемный мир


 Заполните поля формы и нажмите на кнопку «Продолжить».
Поля, обязательные для заполнения, отмечены *.

[Добавить в избранное](#)

выбор услуги **заполнение реквизитов** подтверждение статус операции

Получатель: Объемный мир

Услуга*: Услуги фотографической съемки

Оплата с*: 

Номер договора*:

[Отменить](#) [Продолжить](#)

Шаг 6. После ввода идентификатора подтверждаем оплату и всё готово!

Б) БАНКОМАТ СБЕРБАНКА БЕЗ ИСПОЛЬЗОВАНИЯ КАРТЫ

Шаг 1. Выбираем раздел "Платежи", далее кликаем на кнопку "Поиск организации / личный кабинет".

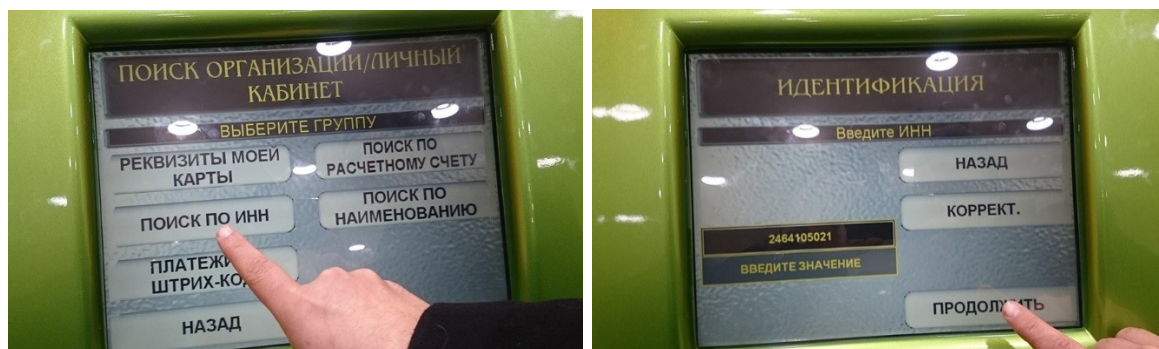


Шаг 2. Выбираем "Все регионы"

Поиск нашей компании необходимо проводить по всем регионам. Иначе реквизиты могут быть не найдены.



Шаг 3. Выбираем пункт "Поиск по ИНН", в открывшемся окне с помощью экранной клавиатуры вводим ИНН - "2464105021". Жмем "Продолжить".



Шаг 4. После этого, Вам будет предложено ввести значение Вашего идентификационного номера (который Вам должен был выдать представитель компании).

После заполнения поля жмем кнопку "Ввод".

Обратите внимание! На рисунке ниже представлен *пример* идентификационного номера, вводить его не нужно, Вам необходимо ввести свой.



Шаг 5. Далее откроется окно суммой платежа, нажимаем кнопку "Продолжить", далее открывается окно, в нем проверяем на корректность все данные. Если всё в порядке, нажимаем кнопку "Продолжить".




Шаг 6. Если внесенная Вами сумма денежных средств превышает сумму оплаты, то зачислить сдачу Вы можете на мобильный телефон. Банкомат Вам предложит выбрать оператора сотовой связи, далее Вам необходимо ввести номер телефона, на который необходимо перечислить сдачу и нажать кнопку "Ввод". Далее сверить все введенные реквизиты и нажать кнопку "Оплатить".




Всё готово! Оплата прошла.

В) БАНКОМАТ СБЕРБАНКА С ИСПОЛЬЗОВАНИЕМ КАРТЫ

Шаг 1. Вставляем карту в банкомат. Выбираем раздел "Платежи", далее кликаем на кнопку "Платежи и переводы".



Шаг 2. Выбираем "Поиск услуг организаций", вводим ИНН - "2464105021".

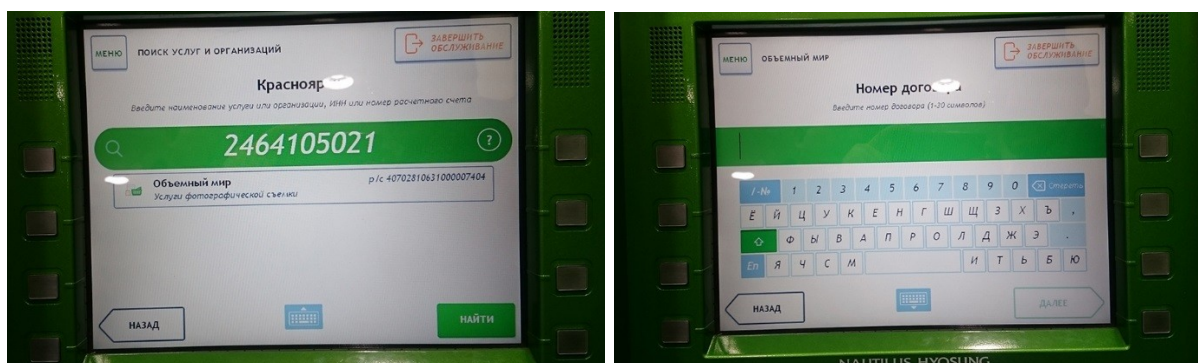


Шаг 3. Выбираем "Все регионы"


Поиск нашей компании необходимо проводить по всем регионам. Иначе реквизиты могут быть не найдены.




Шаг 4. Жмем на кнопку "Объемный мир", откроется окно, в котором необходимо ввести Ваш идентификационный номер (который Вам должен был выдать представитель компании).



Шаг 5. После заполнения поля жмем кнопку "Далее". Сверяем введенные данные, и снова жмем кнопку "Далее".



Шаг 6. Затем откроется окно суммой платежа, нажимаем кнопку "Далее", проверяем на корректность все данные. Если всё в порядке, нажимаем кнопку "Оплатить".



Всё готово! Оплата прошла.