



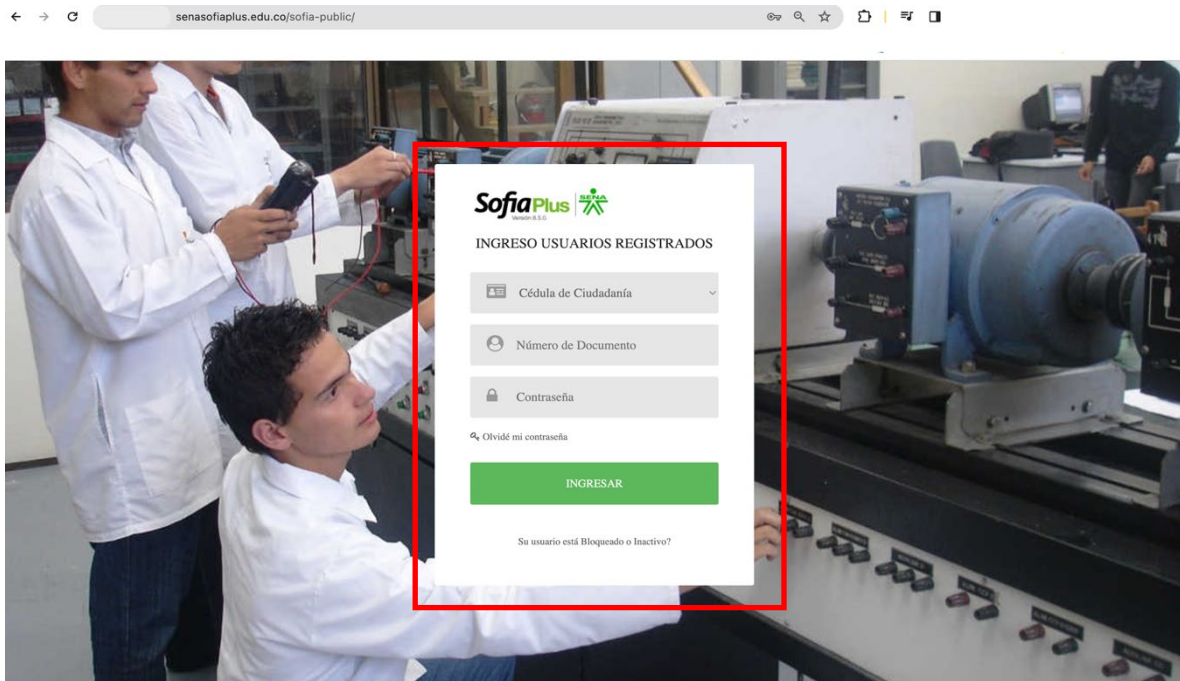
Formación en Ambientes Virtuales de Aprendizaje

Reportes del curso

Reportes del curso a través del Sistema de gestión académico administrativo Sofia Plus

Instructor, tenga presente que una vez haya registrado los juicios de evaluación para los aprendices participantes del programa de formación y después de registrar las novedades de cancelamiento, deberá descargar los reportes correspondientes para finalizar con éxito el proceso, para ello:

Ingresa a <http://senasofiaplus.edu.co/> con las credenciales personales de acceso.






En el bloque superior izquierdo, seleccione el rol **“Instructor”** del menú desplegable.

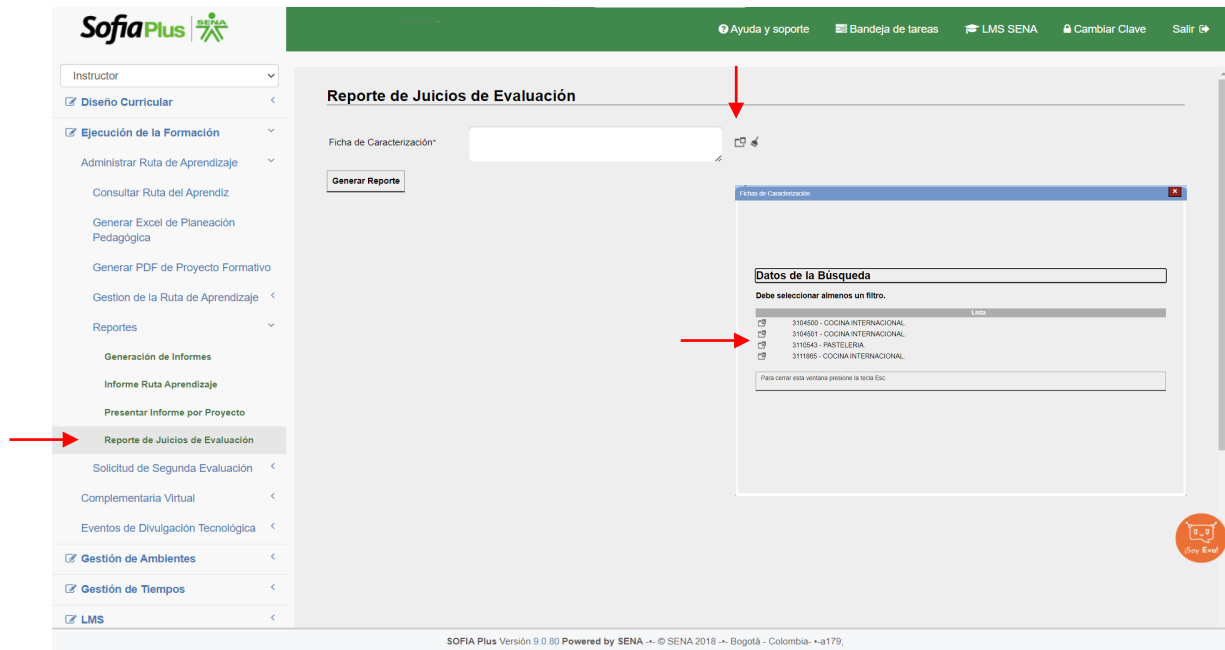
The screenshot shows the SofiaPlus web application interface. At the top left, there is a dropdown menu for role selection. The menu is open, showing options: Aspirante, Aprendiz, Aspirante, **Instructor** (highlighted in blue), Usuario, and Usuario SENA. A red rectangle highlights the entire dropdown menu. The main content area displays 'Bienvenido a SOFIA PLUS' and 'Selección'. Below this, there is a list of tasks and a 'Sugerencia' section. The footer indicates 'SOFIA Plus Versión 9.0.80 Powered by SENA'.

Posteriormente, deberá expandir el paquete funcional **“Ejecución de la Formación”**, elija **“Administrar Ruta de Aprendizaje”**, y haga clic en **“Reportes”**.

The screenshot shows the SofiaPlus web application interface with the 'Ejecución de la Formación' menu expanded. The menu options are: **Ejecución de la Formación** (highlighted in blue), **Administrar Ruta de Aprendizaje** (highlighted in blue), Consultar Ruta del Aprendizaje, Generar Excel de Planeación Pedagógica, Generar PDF de Proyecto Formativo, Gestión de la Ruta de Aprendizaje, **Reportes** (highlighted in blue), Generación de Informes, Informe Ruta Aprendizaje, Presentar Informe por Proyecto, Reporte de Juicios de Evaluación, Solicitud de Segunda Evaluación, Complementaria Virtual, Eventos de Divulgación Tecnológica, **Gestión de Ambientes**, **Gestión de Tiempos**, and **LMS**. Red arrows point to the 'Administrar Ruta de Aprendizaje' and 'Reportes' options. The main content area displays 'Bienvenido a SOFIA PLUS' and 'Diseño Curricular'. Below this, there is a list of tasks and a 'Sugerencia' section. The footer indicates 'SOFIA Plus Versión 9.0.80 Powered by SENA'.



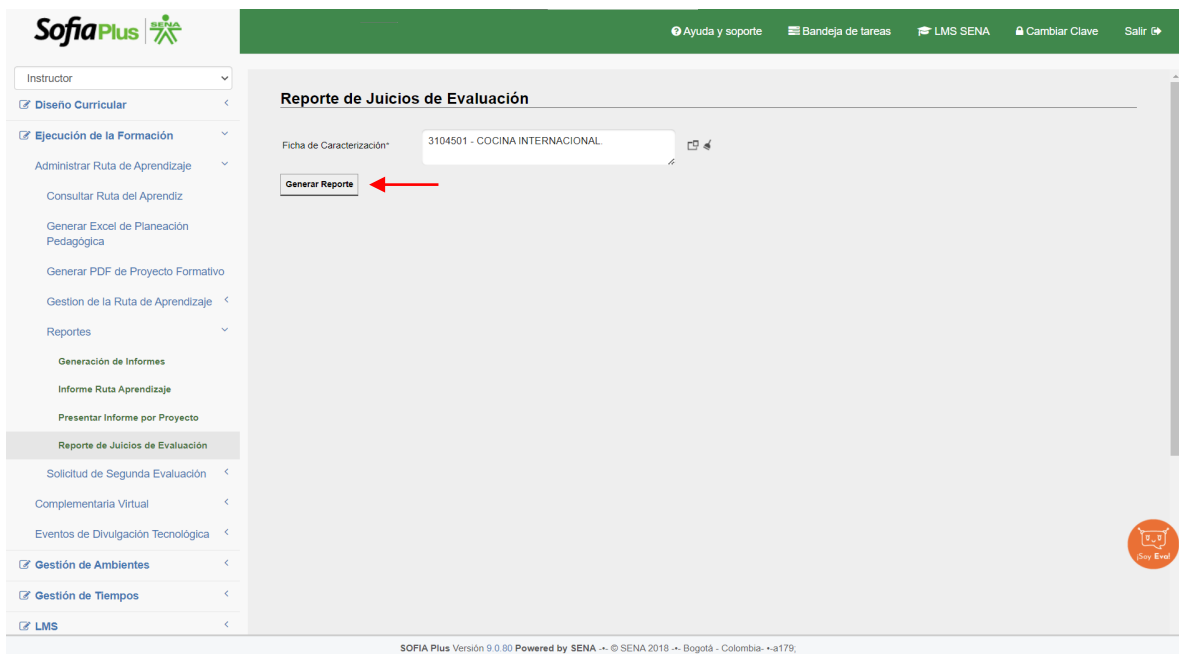
Para obtener el reporte del cierre de la formación, deberá hacer clic en **“Reporte de Juicios de Evaluación”**, luego en el icono  **“Consultar ficha de caracterización”** y seleccionar la ficha o programa de formación, en la ventana **“Datos de la Búsqueda”**.



La imagen muestra la interfaz de usuario de SofiaPlus. En el menú lateral izquierdo, se encuentra la opción **Reporte de Juicios de Evaluación**, resaltada con una flecha roja. En el panel principal, se ve la sección **Reporte de Juicios de Evaluación** con un campo de texto para la **Ficha de Caracterización*** y un botón **Generar Reporte**. Una ventana emergente titulada **Datos de la Búsqueda** está abierta, mostrando una lista de resultados de búsqueda. Una flecha roja apunta al icono de la ficha de caracterización en la parte superior derecha del panel principal.

Datos de la Búsqueda	
Debe seleccionar al menos un filtro.	
Lista	
<input checked="" type="checkbox"/>	3104501 - COCINA INTERNACIONAL
<input checked="" type="checkbox"/>	3104501 - COCINA INTERNACIONAL
<input checked="" type="checkbox"/>	3110543 - PASTELERIA
<input checked="" type="checkbox"/>	3111865 - COCINA INTERNACIONAL

Para finalizar, deberá hacer clic en **“Generar Reporte”**. Es así como Sofia Plus, genera un archivo en formato Excel con la información correspondiente.



La imagen muestra la misma interfaz de usuario de SofiaPlus, pero ahora el campo de **Ficha de Caracterización*** contiene el texto **3104501 - COCINA INTERNACIONAL**. Una flecha roja apunta directamente al botón **Generar Reporte**.



Nota: Recuerde que este es uno de los reportes que deberá tener presente para el cierre del programa de formación, junto con la descarga del espacio de calificaciones del LMS institucional.