

Menu de ayuda tabla de amortizacion

Tabla de contenido

Introducción	3
Bienvenidos	3
Novedades	3
Primeros pasos	3
Obtener ayuda	3

Introducción

Creado con el Personal Edition de HelpNDoc: [Maximiza las capacidades de tu archivo de ayuda CHM con HelpNDoc](#)

Bienvenidos

Bienvenidos al sistema de ayuda.

Creado con el Personal Edition de HelpNDoc: [Crear fácilmente documentos HTML de ayuda](#)

Novedades

Version 1.0

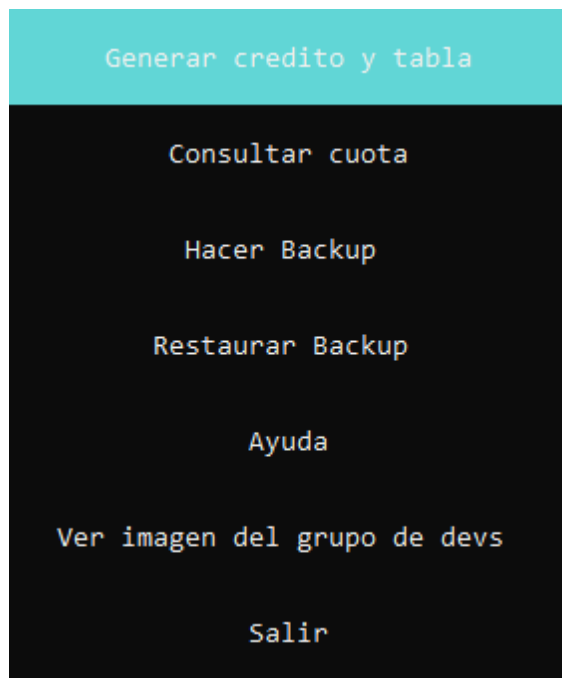
Creado con el Personal Edition de HelpNDoc: [Generador de documentación para iPhone gratuito](#)

Primeros pasos

Creado con el Personal Edition de HelpNDoc: [Producir ayuda online para aplicaciones Qt](#)

Obtener ayuda

En el software hay 7 opciones, las cuales se pueden acceder mediante el uso de las teclas de navegacion en el teclado y con el boton "enter".



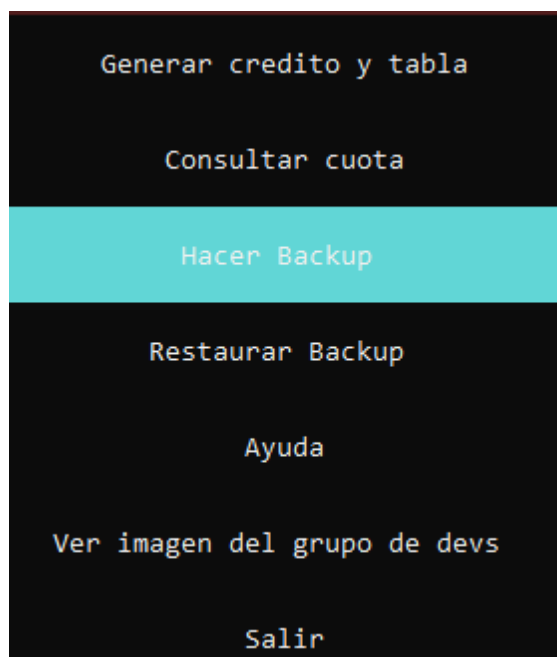
En la primera opcion, se le permite al usuario generar el credito y la impresion de la tabla correspondiente.

Ingrese el monto del credito						
70000						
Ingrese el numero de cuotas a pagar del credito						
70						
Ingrese la tasa de interes del credito						
10						
No. Cuota	Valor Cuota	Pago al capital	Intereses	Saldo capital	Fecha de pago	
1	1323.91	740.576	583.333	70000	18/1/2024	
2	1323.91	746.747	577.162	69259.4	19/2/2024	
3	1323.91	752.97	570.939	68512.7	19/3/2024	
4	1323.91	759.245	564.664	67759.7	19/4/2024	
5	1323.91	765.572	558.337	67000.5	20/5/2024	
6	1323.91	771.952	551.957	66234.9	20/6/2024	
7	1323.91	778.384	545.524	65462.9	22/7/2024	
8	1323.91	784.871	539.038	64684.6	22/8/2024	
9	1323.91	791.412	532.497	63899.7	23/9/2024	
10	1323.91	798.007	525.902	63108.3	23/10/2024	
11	1323.91	804.657	519.252	62310.3	25/11/2024	
12	1323.91	811.362	512.547	61505.6	26/12/2024	
13	1323.91	818.124	505.785	60694.2	27/1/2025	
14	1323.91	824.941	498.968	59876.1	27/2/2025	
15	1323.91	831.816	492.093	59051.2	27/3/2025	
16	1323.91	838.748	485.161	58219.4	28/4/2025	
17	1323.91	845.737	478.172	57380.6	28/5/2025	
18	1323.91	852.785	471.124	56534.9	30/6/2025	
19	1323.91	859.892	464.017	55682.1	30/7/2025	
20	1323.91	867.057	456.852	54822.2	1/9/2025	
21	1323.91	874.283	449.626	53955.1	1/10/2025	
22	1323.91	881.568	442.341	53080.9	4/11/2025	
23	1323.91	888.915	434.994	52199.3	4/12/2025	
24	1323.91	896.322	427.587	51310.4	5/1/2026	
25	1323.91	903.792	420.117	50414.1	5/2/2026	
26	1323.91	911.323	412.586	49510.3	5/3/2026	
27	1323.91	918.918	404.991	48598.9	6/4/2026	
28	1323.91	926.575	397.334	47680	6/5/2026	
29	1323.91	934.297	389.612	46753.4	8/6/2026	
30	1323.91	942.083	381.826	45819.2	8/7/2026	
31	1323.91	949.933	373.976	44877.1	11/8/2026	
32	1323.91	957.85	366.059	43927.1	11/9/2026	
33	1323.91	965.832	358.077	42969.3	12/10/2026	
34	1323.91	973.88	350.029	42003.5	12/11/2026	
35	1323.91	981.996	341.913	41029.6	14/12/2026	
36	1323.91	990.179	333.73	40047.6	14/1/2027	
37	1323.91	998.431	325.478	39057.4	15/2/2027	
38	1323.91	1006.75	317.158	38059	15/3/2027	
39	1323.91	1015.14	308.768	37052.2	15/4/2027	
40	1323.91	1023.6	300.309	36037.1	17/5/2027	
41	1323.91	1032.13	291.779	35013.5	17/6/2027	
42	1323.91	1040.73	283.178	33981.3	19/7/2027	
43	1323.91	1049.4	274.505	32940.6	19/8/2027	
44	1323.91	1058.15	265.76	31891.2	20/9/2027	
45	1323.91	1066.97	256.942	30833.1	20/10/2027	
46	1323.91	1075.86	248.051	29766.1	22/11/2027	
47	1323.91	1084.82	239.085	28690.2	22/12/2027	
48	1323.91	1093.86	230.045	27605.4	24/1/2028	
49	1323.91	1102.98	220.93	26511.6	24/2/2028	
50	1323.91	1112.17	211.738	25408.6	24/3/2028	
51	1323.91	1121.44	202.47	24296.4	24/4/2028	
52	1323.91	1130.78	193.125	23175	25/5/2028	
53	1323.91	1140.21	183.701	22044.2	26/6/2028	
54	1323.91	1149.71	174.2	20904	26/7/2028	
55	1323.91	1159.29	164.619	19754.3	28/8/2028	
56	1323.91	1168.95	154.958	18595	28/9/2028	

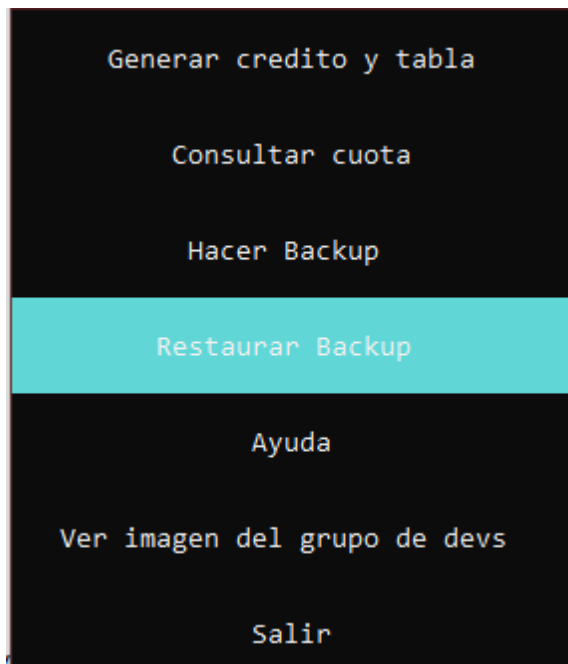
Aquí, el usuario ingresa el monto del crédito a entregar, las cuotas en las que va a cobrar y el interes que se cobrará por dicho préstamo. Además de la impresion de la tabla con las fechas de pago, las cuotas y varios otros datos relevantes para la tabla de amortización.



En la segunda opcion, se le permite al usuario consultar la cuota a pagar.



En la tercera opcion le permite al usuario hacer un Backup de los archivos generados en el último ingreso.



La cuarta opcion restaura el backup a una version anterior para evitar corrupción de archivos.



La quinta opcion es para pedir ayuda a los desarrolladores con bugs o errores.



Esta opcion genera una imagen del equipo en consola.



Con esta opcion, se sale del sistema.