

# Bienvenido

Propón un Proyecto

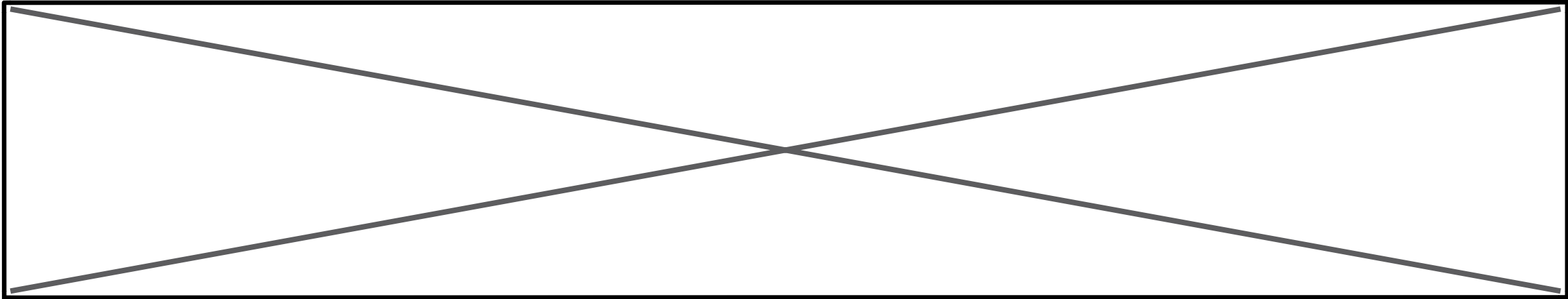
## Proyectos en Desarrollo

Ver proyectos en desarrollo



ProYectFlow

- ☐ ProYectFlow
- ☐ Registro de Usuario
- ☐ Proyectos en Desarrollo



Bienvenido

Propón un Proyecto

Proyectos en Desarrollo

Ver proyectos en desarrollo



# Inicio de sesión

## Inicio Sesión

Usuario

Contraseña

Aceptar

Registro de Usuario

[illegible]

ProYectFlow

- ☐ ProYectFlow
- ☐ Registro de Usuario
- ☐ Proyectos en Desarrollo



Registro de Usuario



Registro de Usuario

Usuario

Nombre

Apellidos

Email

Contraseña

Contraseña

Guardar

Cancelar

# Ayuda y preguntas frecuentes

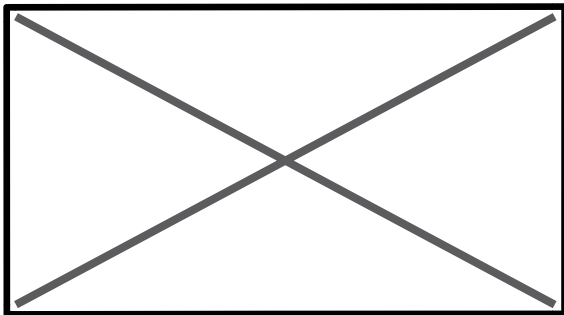
El primer paso es asegurarse de que el sistema esté correctamente configurado. Esto incluye verificar la conexión a internet, la configuración de la red y la instalación de los componentes necesarios. Una vez que esto se ha completado, se puede proceder a la configuración de los parámetros de funcionamiento.

Una vez que se ha completado la configuración inicial, se puede proceder a la configuración de los parámetros de funcionamiento. Esto incluye la configuración de los límites de operación, la configuración de los tiempos de respuesta y la configuración de los niveles de alerta.

Una vez que se ha completado la configuración de los parámetros de funcionamiento, se puede proceder a la configuración de los niveles de alerta. Esto incluye la configuración de los niveles de alerta de temperatura, de humedad y de presión.

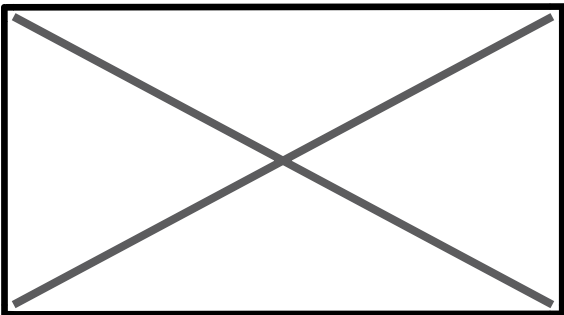


# Mi Menú



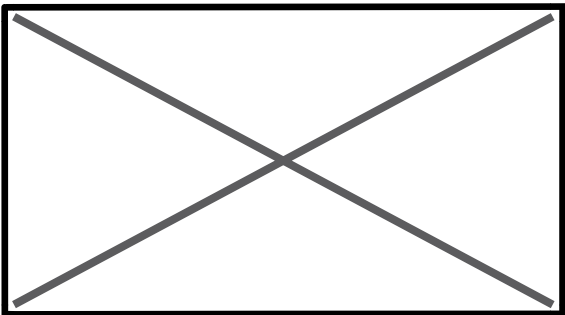
Funcionalidad 1

Este es un texto de ejemplo para la funcionalidad 1. El contenido es ficticio y se genera automáticamente.



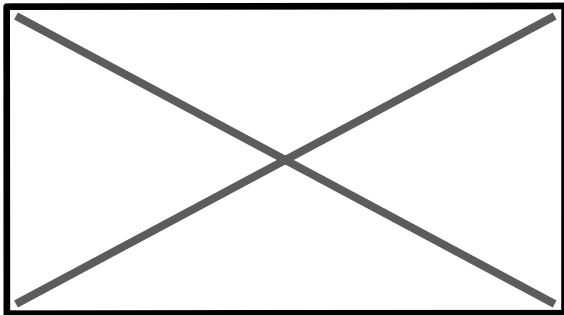
Funcionalidad 2

Este es un texto de ejemplo para la funcionalidad 2. El contenido es ficticio y se genera automáticamente.



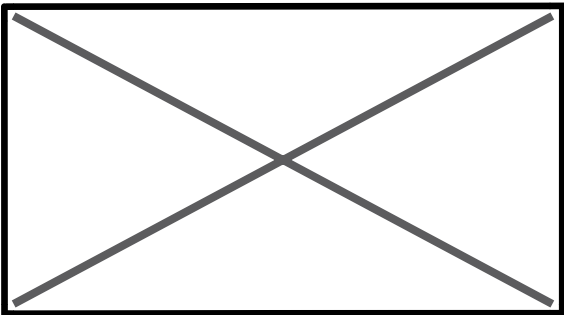
Funcionalidad 3

Este es un texto de ejemplo para la funcionalidad 3. El contenido es ficticio y se genera automáticamente.



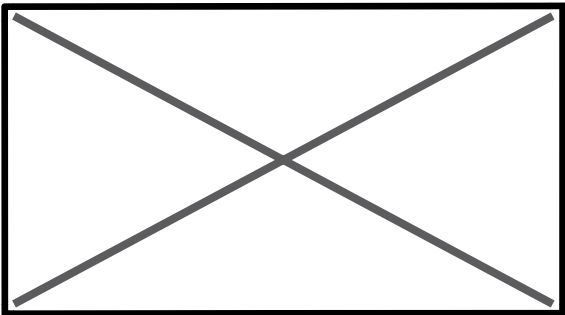
Funcionalidad 4

Este es un texto de ejemplo para la funcionalidad 4. El contenido es ficticio y se genera automáticamente.



Funcionalidad 5

Este es un texto de ejemplo para la funcionalidad 5. El contenido es ficticio y se genera automáticamente.



Funcionalidad 6

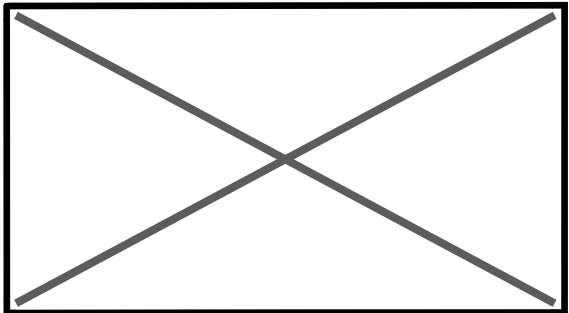
Este es un texto de ejemplo para la funcionalidad 6. El contenido es ficticio y se genera automáticamente.

ProYectFlow

- ☐ ProYectFlow
- ☐ Proyectos en Desarrollo
- ☐ Registrar Proyecto
- ☐ Funcionalidad
- ☐ Funcionalidad
- ☐ Funcionalidad
- ☐ Funcionalidad
- ☐ Funcionalidad

Menú de Usuario

# Mi Menú




Funcionalidad 1

.....

.....

.....

.....



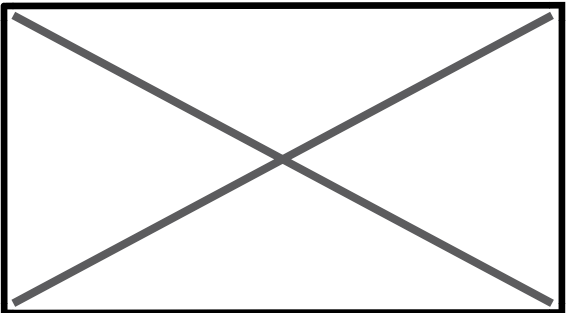
Funcionalidad 4

.....

.....

.....

.....




Funcionalidad 2

.....

.....

.....

.....



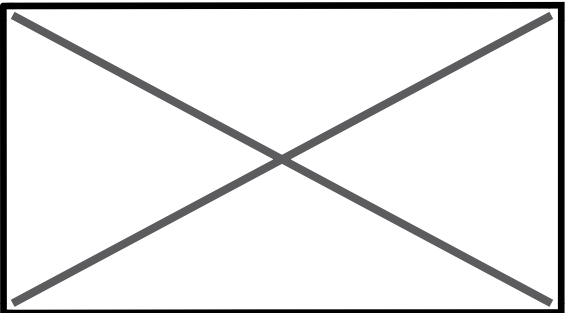
Funcionalidad 5

.....

.....

.....

.....




Funcionalidad 3

.....

.....

.....

.....



Funcionalidad 6

.....

.....

.....

.....



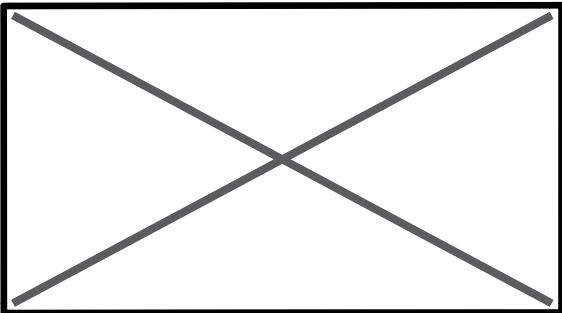
ProYectFlow

- ☐ ProYectFlow
- ☐ Proyectos en Desarrollo
- ☐ Registrar Proyecto
- ☐ Funcionalidad
- ☐ Funcionalidad
- ☐ Funcionalidad
- ☐ Funcionalidad
- ☐ Funcionalidad

Menú de Usuario

# Mi Menú

Cerrar Sesión




Funcionalidad 1

.....

.....

.....

.....



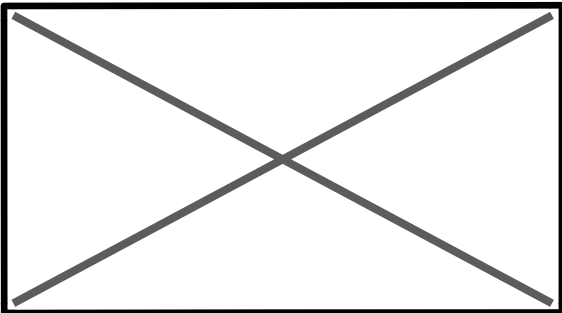
Funcionalidad 4

.....

.....

.....

.....




Funcionalidad 2

.....

.....

.....

.....



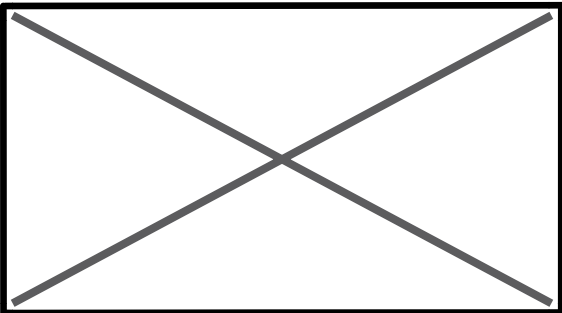
Funcionalidad 5

.....

.....

.....

.....




Funcionalidad 3

.....

.....

.....

.....



Funcionalidad 6

.....

.....

.....

.....

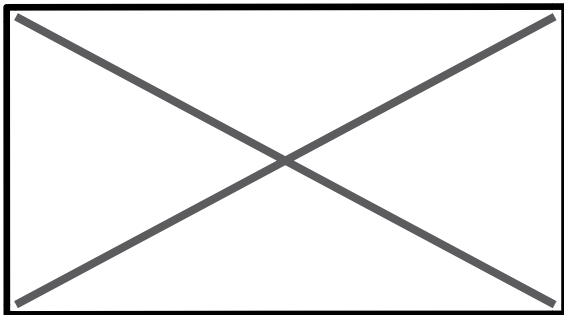


Menú de Usuario



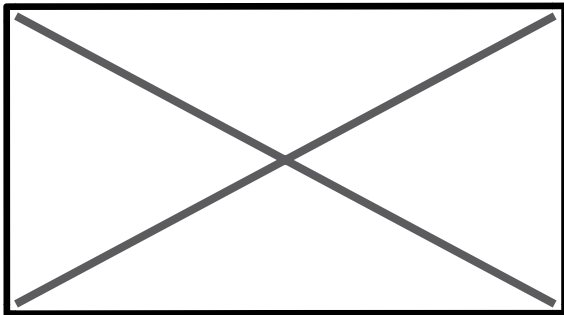
Cerrar Sesión

# Mi Menú



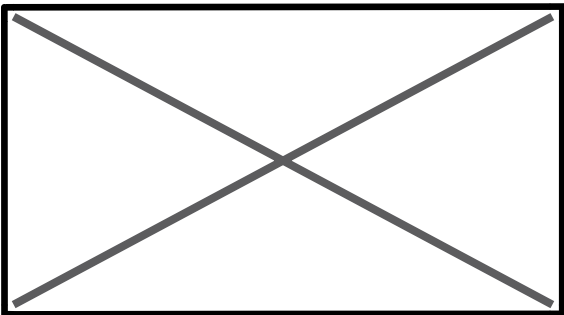
Funcionalidad 1

Este es un texto de ejemplo para la funcionalidad 1. El contenido es ficticio y se utiliza solo para fines de diseño.



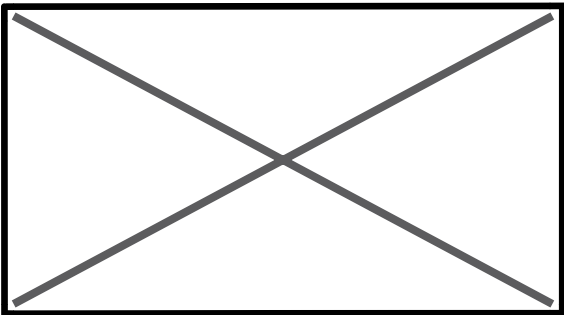
Funcionalidad 4

Este es un texto de ejemplo para la funcionalidad 4. El contenido es ficticio y se utiliza solo para fines de diseño.



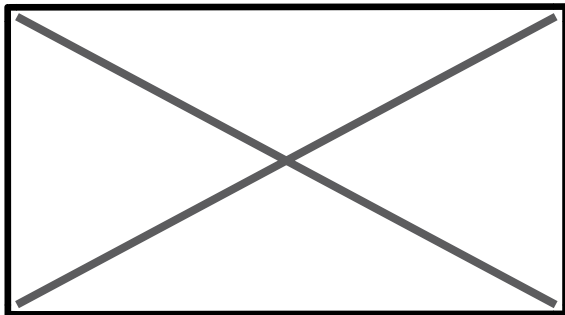
Funcionalidad 2

Este es un texto de ejemplo para la funcionalidad 2. El contenido es ficticio y se utiliza solo para fines de diseño.



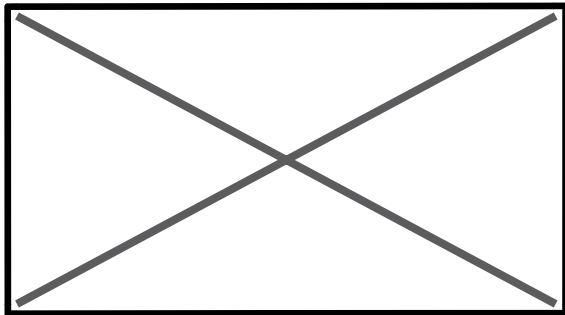
Funcionalidad 5

Este es un texto de ejemplo para la funcionalidad 5. El contenido es ficticio y se utiliza solo para fines de diseño.



Funcionalidad 3

Este es un texto de ejemplo para la funcionalidad 3. El contenido es ficticio y se utiliza solo para fines de diseño.



Funcionalidad 6

Este es un texto de ejemplo para la funcionalidad 6. El contenido es ficticio y se utiliza solo para fines de diseño.



- ☒ ProYectFlow
- ☐ Proyectos en Desarrollo
- ☒ Registrar Proyecto
- ☐ Funcionalidad
- ☐ Funcionalidad
- ☐ Funcionalidad
- ☐ Funcionalidad
- ☐ Funcionalidad

Registro de Proyecto

Solicitante

Promotor

Promotores

▼

Nombre del proyecto

Descripción

Interesados

Alcance

Financiación aportada

Coste total

Fecha límite

Memoria del proyecto

Guardar

Cancelar