

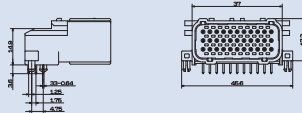
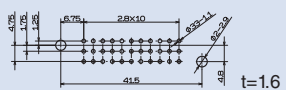



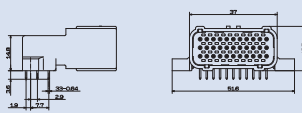
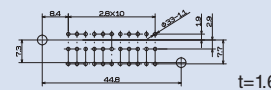



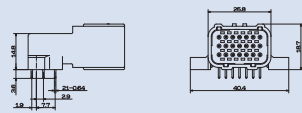
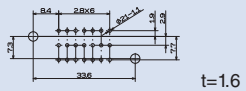



No.	端子サイズ Connector Size	極 数 No. of Way Variation	シリーズ Series	防水性能 Sealing performance
35	0.64	33	—	防水 Sealed
Mコネクタ品番 (6188-4871) Connector M part No.				
				
				
●参考寸法 Reference dimension				
				
●基板推奨寸法 Recommended dimension of Circuit board				
				
Fコネクタ品番 Connector F part No. (6189-7106)				
				
用途 Use 自動二輪車 Motorcycle				
嵌合方向 Mating direction 水 平 Horizontal				
色 相 Color 黒 Black				
ハウジング材質 Housing material PBT				
接点部めっき Plating on Contact Sn				
基板側めっき Plating on PCB side 2面Snめっき Sn plating on both sides				
基板接続 PCB mounting TH				
基板固定 Mounted Way ボードロック Board rock				
梱包仕様 Packing Spec. スティック Stick				

No.	端子サイズ Connector Size	極 数 No. of Way Variation	シリーズ Series	防水性能 Sealing performance
36	0.64	33	—	防水 Sealed
Mコネクタ品番 (6188-0800) Connector M part No.				
				
				
●参考寸法 Reference dimension				
				
●基板推奨寸法 Recommended dimension of Circuit board				
				
Fコネクタ品番 Connector F part No. (6189-7106)				
				
用途 Use 自動二輪車 Motorcycle				
嵌合方向 Mating direction 水 平 Horizontal				
色 相 Color 黒 Black				
ハウジング材質 Housing material PBT				
接点部めっき Plating on Contact Sn				
基板側めっき Plating on PCB side 2面Snめっき Sn plating on both sides				
基板接続 PCB mounting TH				
基板固定 Mounted Way ねじ Screw				
梱包仕様 Packing Spec. トレイ Tray				

No.	端子サイズ Connector Size	極 数 No. of Way Variation	シリーズ Series	防水性能 Sealing performance
37	0.64	21	—	防水 Sealed
Mコネクタ品番 (6188-0790) Connector M part No.				
				
				
●参考寸法 Reference dimension				
				
●基板推奨寸法 Recommended dimension of Circuit board				
				
Fコネクタ品番 Connector F part No. (6189-7108)				
				
用途 Use 自動二輪車 Motorcycle				
嵌合方向 Mating direction 水 平 Horizontal				
色 相 Color 黒 Black				
ハウジング材質 Housing material PBT				
接点部めっき Plating on Contact Sn				
基板側めっき Plating on PCB side 2面Snめっき Sn plating on both sides				
基板接続 PCB mounting TH				
基板固定 Mounted Way ねじ Screw				
梱包仕様 Packing Spec. トレイ Tray				