

- Date, Ano, Mês
- ^

domingo, 1 de setembro ...

✓

2013

✓

terça-feira, 1 de outubro ...

✓

sexta-feira, 1 de novemb...

✓

domingo, 1 de dezembro...

✓

quarta-feira, 1 de janeiro ...

✓

sábado, 1 de fevereiro de...

✓

sábado, 1 de março de 2...

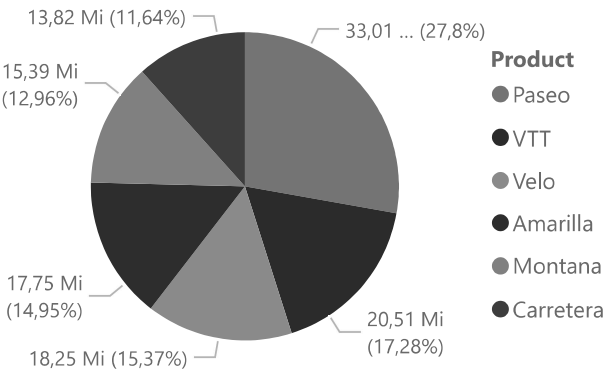
✓

terça-feira, 1 de abril de ...

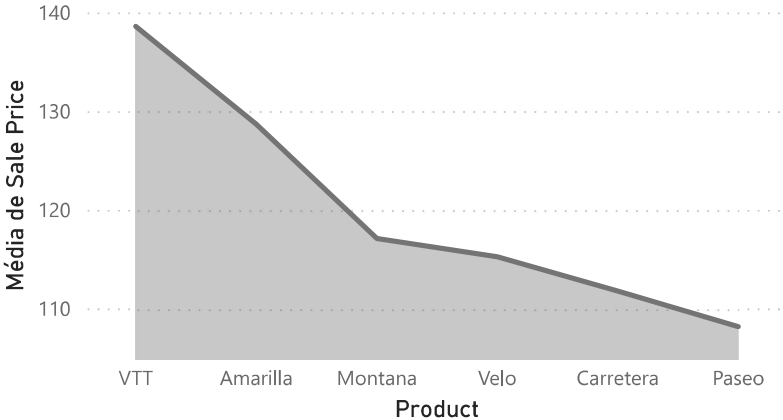
✓

quinta-feira 1 de maio d

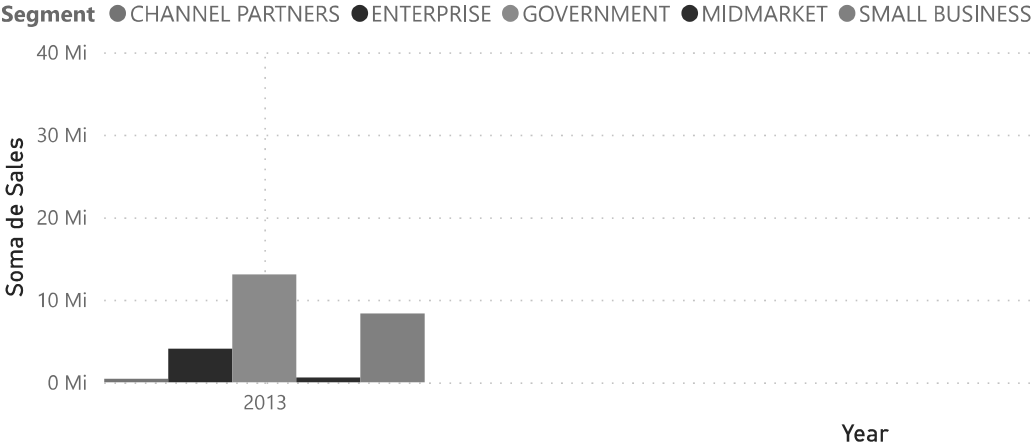
Soma de Sales por Product



Média de Sale Price por Product



Soma de Sales por Year e Segment



Relatorio de vendas considerando paises e lucro

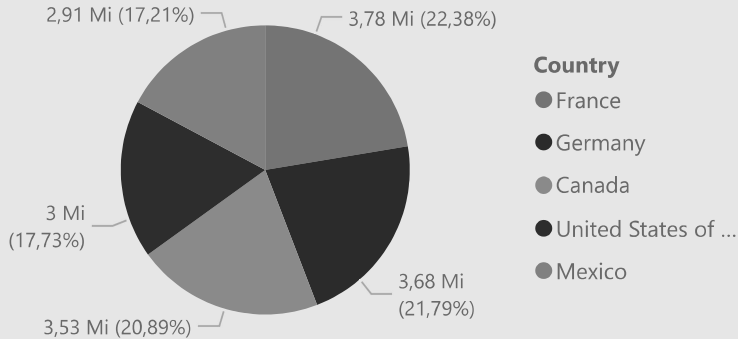
118,73 Mi

Soma de Sales

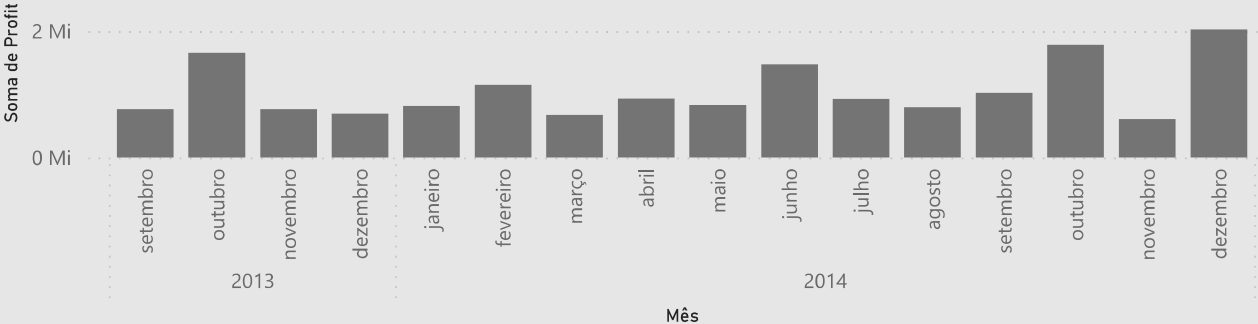
1,13 Mi

Soma de Units Sold

Soma de Profit por Country



Soma de Profit por Ano e Mês



Soma de Sales por Country

