

NOMBRE ESTUDIANTE: Daniel Vargas, Santiago Gualotuña
FECHA: 21-1-2024

TEMA: Proyecto Primer Bimestre

Pantallas

LogIn




The image shows a login screen for 'MyWallet!'. The title 'MyWallet!' is at the top in a large, dark blue font. Below it, there are two light blue rounded rectangular input fields. The first field has a user icon and the label 'Usuario'. The second field has a lock icon and the label 'Contraseña'. Below these fields is a dark blue rounded rectangular button with the text 'Ingresar'. At the bottom, centered, is the text 'Registrarse' in a smaller, dark blue font.




Registro



MyWallet!

 Usuario

 Nombre

 Contraseña

Registro

Home



Gasto

Gasto

Seleccionar Cuenta

▼

Fecha

📅

Ingresar Monto

Descripción

Categoría

▼







Ingreso

Ingreso

Seleccionar Cuenta

▼

Fecha

📅

Ingresar Monto

Descripción

💰

🏠

💵

Detalle

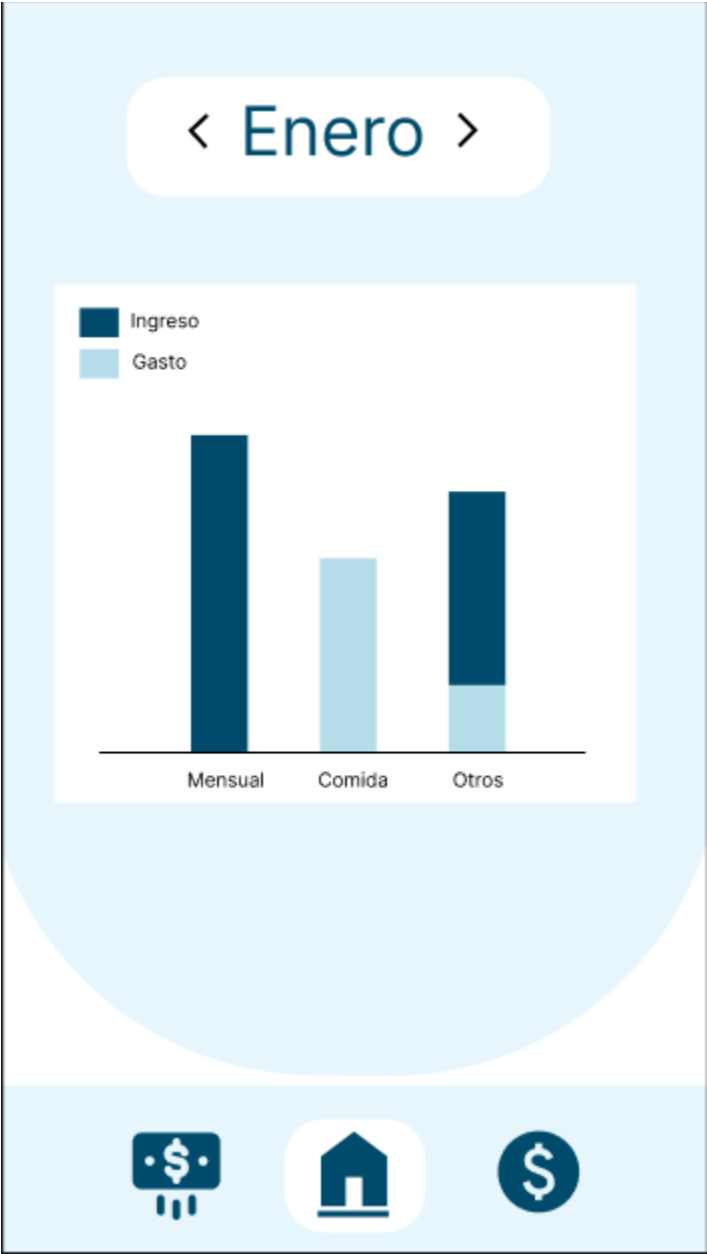
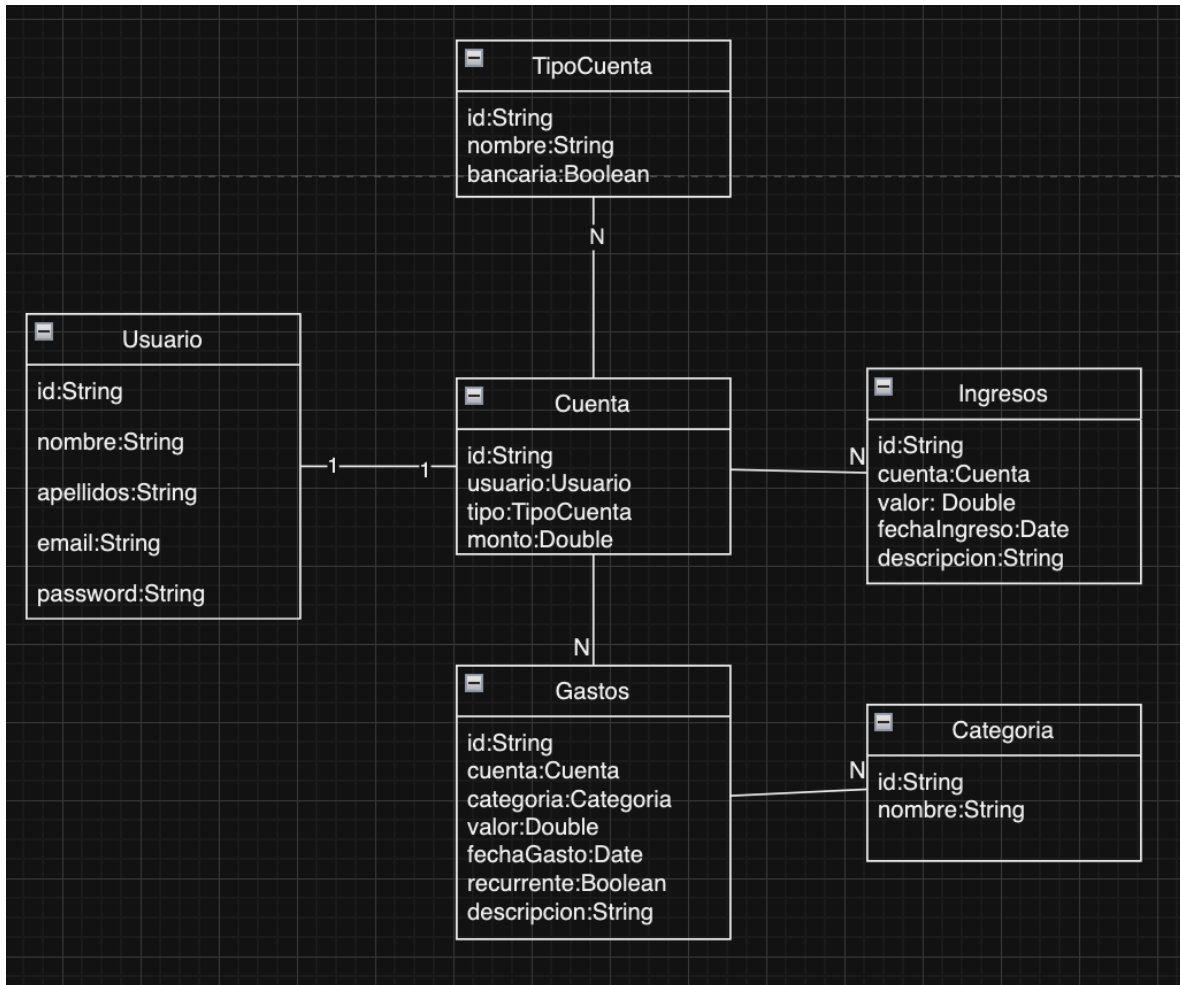


Diagrama de la base de datos



Historias de Usuario

HU-001	Registro y autenticación
Descripción	Como usuario, quiero poder registrarme y autenticarme a la aplicación para hacer uso de la misma.
Criterios de aceptación	<ul style="list-style-type: none"> El usuario debe poder acceder a la pantalla de registro desde la pantalla principal de la aplicación. En la pantalla de registro, el usuario debe poder ingresar su dirección de correo electrónico y contraseña. Después de iniciar sesión correctamente, el usuario debe ser dirigido a la pantalla principal de la aplicación.
Prioridad	Alta
Esfuerzo	7

HU-002	Registro de Ingresos
Descripción	Como usuario, quiero poder registrar los ingresos del mes para hacer su respectivo seguimiento.
Criterios de aceptación	<ul style="list-style-type: none"> Debe existir una interfaz clara y fácil de usar para ingresar los datos de los ingresos del mes. La cantidad de ingresos debe ser un valor numérico válido y positivo. El sistema debe mantener un historial de ingresos registrado por el usuario.
Prioridad	Alta
Esfuerzo	7

HU-003	Registro de Gastos
Descripción	Como usuario quiero poder registrar los gastos del mes para realizar un seguimiento.
Criterios de aceptación	<ul style="list-style-type: none"> El sistema debe mantener un historial de gastos registrado por el usuario. El usuario puede acceder a la funcionalidad de registro de gastos desde la interfaz principal. Se proporciona un formulario intuitivo para ingresar los detalles del gasto, como la fecha, categoría, descripción y monto.
Prioridad	Alta

Esfuerzo	7
----------	---

HU-004	Categoría de Gastos
Descripción	Como usuario quiero poder ver las categorías de los gastos que se realizaron en el mes.
Criterios de aceptación	<ul style="list-style-type: none"> La aplicación debe mostrar una lista de categorías de gastos. Cada categoría debe mostrar la cantidad total gastada en esa categoría durante el mes actual. La interfaz de usuario debe ser fácil de entender y navegar.
Prioridad	Media
Esfuerzo	8

HU-005	Resumen de gastos e ingresos
Descripción	Como usuario quiero poder ver un resumen de los ingresos y gastos realizados en el mes.
Criterios de aceptación	<ul style="list-style-type: none"> El usuario debe poder acceder al resumen de ingresos y gastos desde la interfaz principal de la aplicación. El resumen debe mostrar de manera clara y legible los ingresos y gastos totales del mes actual. La información debe ser actualizada automáticamente al inicio de cada mes.
Prioridad	Alta
Esfuerzo	6