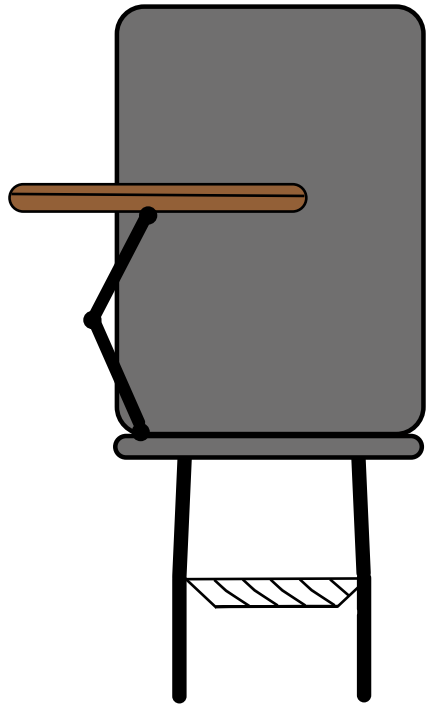


# LA SUPER SILLA

**Martinez Martinez Erick Daniel 506**



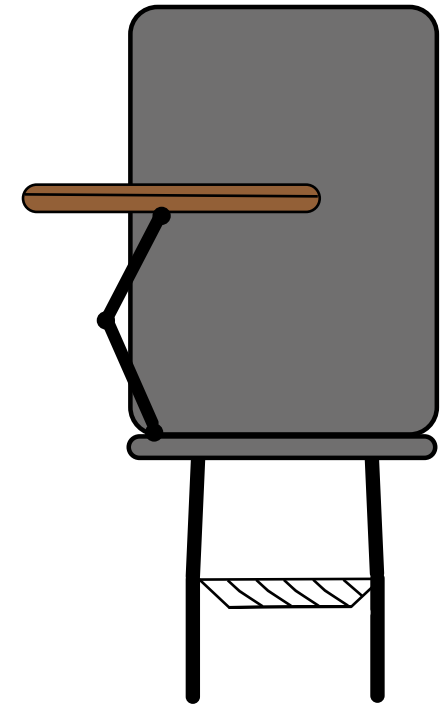
# La super silla

La Super Silla es un pupitre que puede ser una mesa común de trabajo, pero también puede ser utilizada como mesa para dibujo.

Cuenta con múltiples funcionalidades, esto es lo que le da el nombre.

La idea se da a partir de la escases de restiradores en el plantel COBAEV y usar restiradores comunes es un poco complicado e incomodo.

El precio de esta silla no es elevado en comparación a todo lo integrado.



# LOGO



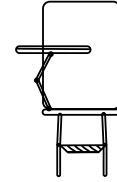
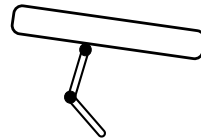
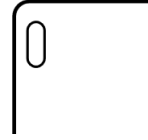
La parte oscura del logo tiene referencias a los productos proporcionados por la empresa

El logo de la empresa hace referencia a su lugar de origen “Minatitlán” y “Veracruz” acompañado de un imago tipo de su producto.




La “i” es complementada por la paleta de la letra m

# CARACTERISTICAS

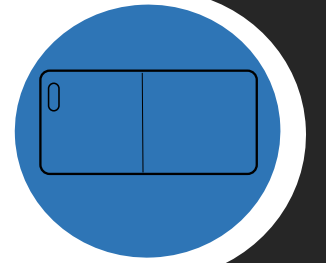
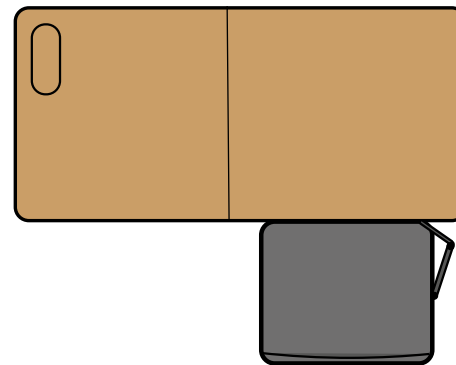


# CARACTERISTICAS

## PALETA



La paleta es la principal característica de esta silla, ya que esta puede ser expandir el doble de su tamaño con un simple movimiento sin tener un perceptible corte y ser utilizado como mesa de dibujo

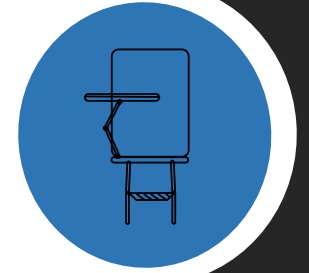


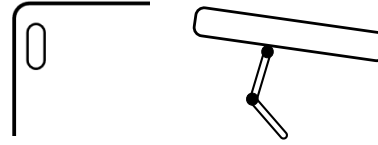


# CARACTERISTICAS

## ASIENTO



El diseño de la Super Silla esta inspirada en los asientos de oficina, pero sin dejar la clásica forma escolar.

El asiento es ergonómico con la finalidad de estar horas sentado con comodidad.



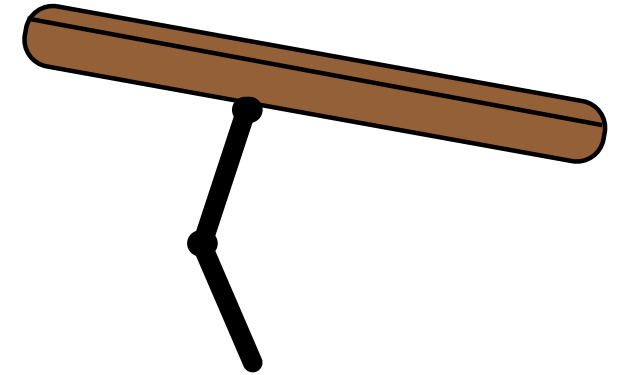
# CARACTERISTICAS

## *MOVILIDAD*



Tiene una increíble movilidad ya que podemos moverlo a nuestra preferencia, tanto horizontalmente como de manera vertical pero sin tener complicaciones en cuanto a la firmeza de esta.

También podemos cambiar la inclinación de la paleta para que tenga la forma de un restirador o la inclinación de tu preferencia.



# CARACTERISTICAS



## CESTAS

La Super Silla cuenta con tres diferentes compartimentos:

La primera se encuentra en la parte superior de la paleta en la forma retraída.

La segunda en la parte lateral izquierda en la forma de dibujo; se encuentra en esta ubicación para no interferir con el espacio de dibujo.

La tercera es una cesta en la parte inferior de la silla, esta es la clásica cesta para acomodar tus cosas pero con la finalidad de acomodar tus pies.





# PUBLICIDAD IMPRESA

## COLGANTES



## CARTELES

MINAV  
**LA SUPER SILLA**  
Con esta silla no reserves tus expectativas

**① ASIENTO**  
Tiene un asiento ergonómico especialmente diseñado para pasar horas sentado

**② PALETA**  
La paleta esta diseñada para poder usarla de forma común, pero también cuenta con la funcionalidad de poder agrandarse para funcionar como mesa para dibujo.

**③ MOVILIDAD**  
La movilidad de la paleta es imprescindible ya que las barras implementadas ayudan a tener una mejor posición al escribir, pero sin moverse a la hora de colocar mucho peso.

**④ CESTAS**  
La paleta cuenta con dos hendiduras para colocar tus cosas, una en estado retraído y otro en el estado de dibujo.

Más información en [www.spempresaminav.mx](http://www.spempresaminav.mx)

# PUBLICIDAD *IMPRESA*

## *Volantes*

**LA SUPER SILLA**

Una increíble silla con múltiples funcionalidades

 Un cómodo asiento para estar horas

 Una increíble movilidad

 Diferentes modalidades para diferentes situaciones

**Contáctanos:**

 [www.sitioincreible.com](http://www.sitioincreible.com)

## *Souvenirs*



# PUBLICIDAD IMPRESA

## Tripticos

Logra el balance  
perfecto entre  
comodidad y  
sencillez en una  
silla increíblemente  
detallada

### CONTÁCTANOS

Kilometro 1 Canticas, Minatitlán Veracruz  
(+55) 922 255 7377  
empresasminav@gmail.com  
www.empresasminav.mx

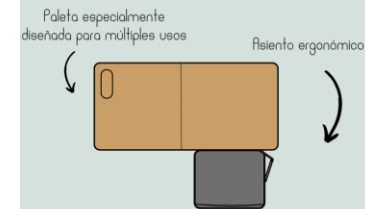
### LA SUPERSILLA

NUEVO PRODUCTO DE EMPRESAS  
MINAV



### ¿QUE ES?

La **super silla** es un pupitre enfocado al ámbito escolar, aunque también es buena opción para los hogares, este pupitre cuenta con un diseño ergonómico acondicionado para funcionar como un simple pupitre escolar, pero también como una mesa especial para dibujo



Una amplia gama de  
características a tu  
disposición



### CARECTERISTICAS

#### ASIENTO

Este asiento fue diseñado con un colchón para tener la máxima comodidad durante horas.

#### PALETA

La paleta esta diseñada para poder utilizarlo tanto para un uso cotidiano escolar y también con el implemento de retracción para diversos usos como mesa de dibujo

#### MOVILIDAD

La movilidad de este pupitre es imprescindible, ya que puedes mover la paleta a tu gusto pero sin molesto a la hora de recargar cosas pesadas.

#### CESTAS

Cuenta con una cesta en la parte inferior en la cual puedes colocar diversos objetos y un cuenco en la parte superior en la forma retraída y otro en la parte lateral en la forma de dibujo especial para esta.

# PUBLICIDAD *IMPRESA*

## ***Lona Frontlit***



## ***Lona Microperforada***



# **PUBLICIDAD** ***IMPRESA***

## ***Lona Back Light***



# PUBLICIDAD *IMPRESA*

## ***Lona Black Out***



# PUBLICIDAD *DIGITAL*

