

# APRESENTAÇÃO FINAL



# Olá!

Apresentação final das UC's:

- Oficina de Artes e Tecnologias II
- Projeto II


# 1. OAT II

Materiais para o design

# MATERIAIS PARA O DESIGN

## **Candeeiro de** **Polipropileno**

- Pop-up
- Sistema de ligação
- Desperdício nulo










# CANDEEIRO



## instruções de montagem:

1. Corte o papel conforme o modelo e retire o excesso de papel.
2. Cole as partes do papel no local indicado e fixe com fita adesiva.
3. Corte o papel conforme o modelo e retire o excesso de papel.
4. Cole as partes do papel no local indicado e fixe com fita adesiva.
5. Corte o papel conforme o modelo e retire o excesso de papel.


# 1. **PROJETO II**

Design de Produto  
Design de Interação I

# DESIGN DE PRODUTO

# Desenhar/redesenhar um produto para cortar pelos

- *Gillette*
- “O lixo é um erro do design”
- Sustentabilidade



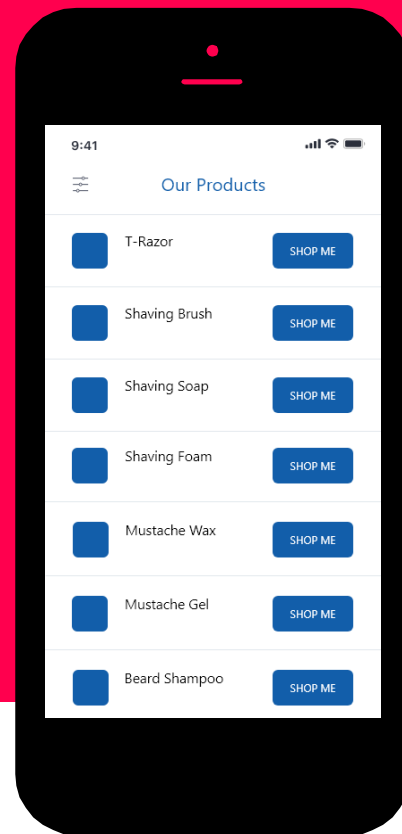
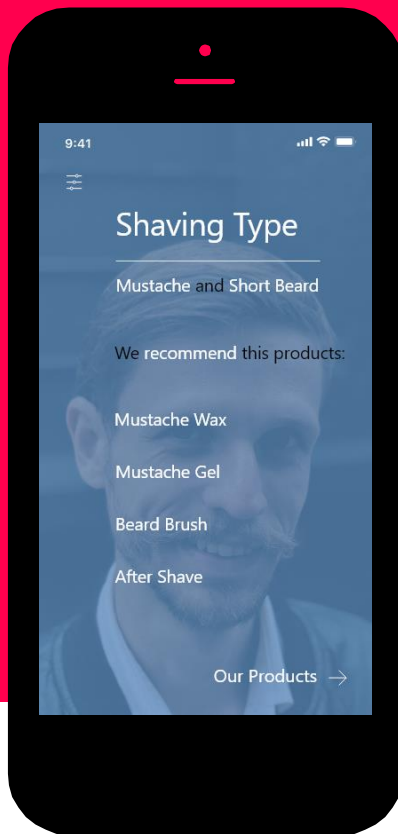



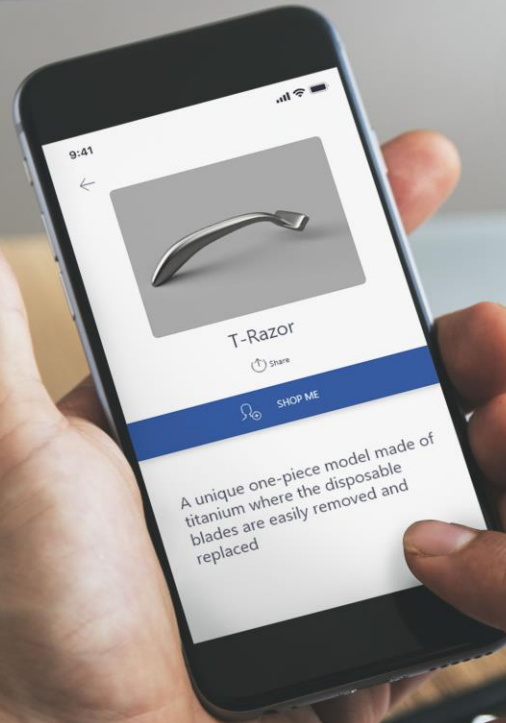
# DESIGN DE INTERAÇÃO I

# | App Gillette

- Reconhecimento facial
- Produtos recomendados
- Compras







T-Razor

Share



SHOP ME

A unique one-piece model made of titanium where the disposable blades are easily removed and replaced



# Obrigada!

Camila Pinto

2016246

2ºL