



portfolio | FINAL

LEONOR JORGE

OFICINA DE ARTES
E TECNOLOGIAS III

PROJETO III

IPL
ESELX

LICENCIATURA EM ARTES VISUAIS E TECNOLOGIAS

O F I C I N A D E
A R T E S E T E C N O L O G I A S

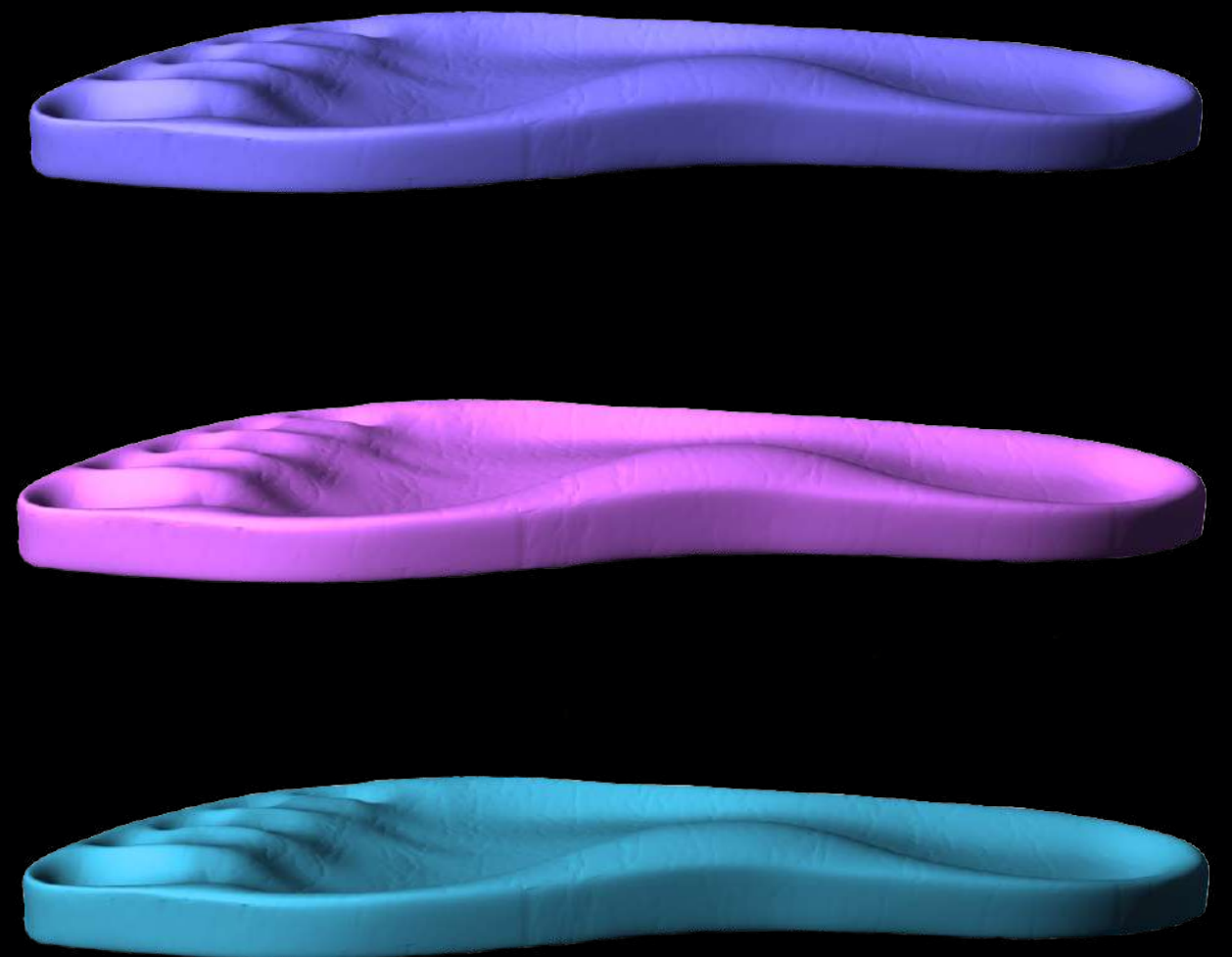
E S C U L T U R A / P I N T U R A

M A T É R I A E R E S I L I Ê N C I A

P E G A D A S H U M A N A S

D E S I G N D E P R O D U T O


P R O D U T O
P A L M I L H A S
A R G O N O M I C A S



PRODUTO

INSTRUÇÕES

1



Após juntar os ingredientes numa tigela, amassar bem até criar uma massa igual à da ilustração.

2




Quando tiver uma consistência esponjosa, colocá-la dentro do sapato à escolha.

3



Após espalmar bem a massa no sapato, colocar o pé dentro do mesmo, e deixá-lo dentro durante 5 minutos.

4



Depois de retirar o pé, esperar 5 minutos para que a massa endureça, e só depois retirar.

P R O J E T O




D E S I G N G R Á F I C O

R E B R A N D I N G

S O L P O S T O

C A S A D E C A F É S



SOLPOSTO
CASA DE CAFÉS

— DESDE 1949 —



D E S I G N G R Á F I C O

R E B R A N D I N G




DESIGN GRÁFICO

REBRANDING



D E S I G N D E I N T E R A Ç Ã O

P O R T F O L I O D I G I T A L




LEONOR GORJAO | FOTOGRAFIA, DESENHO, PINTURA, DESIGN.

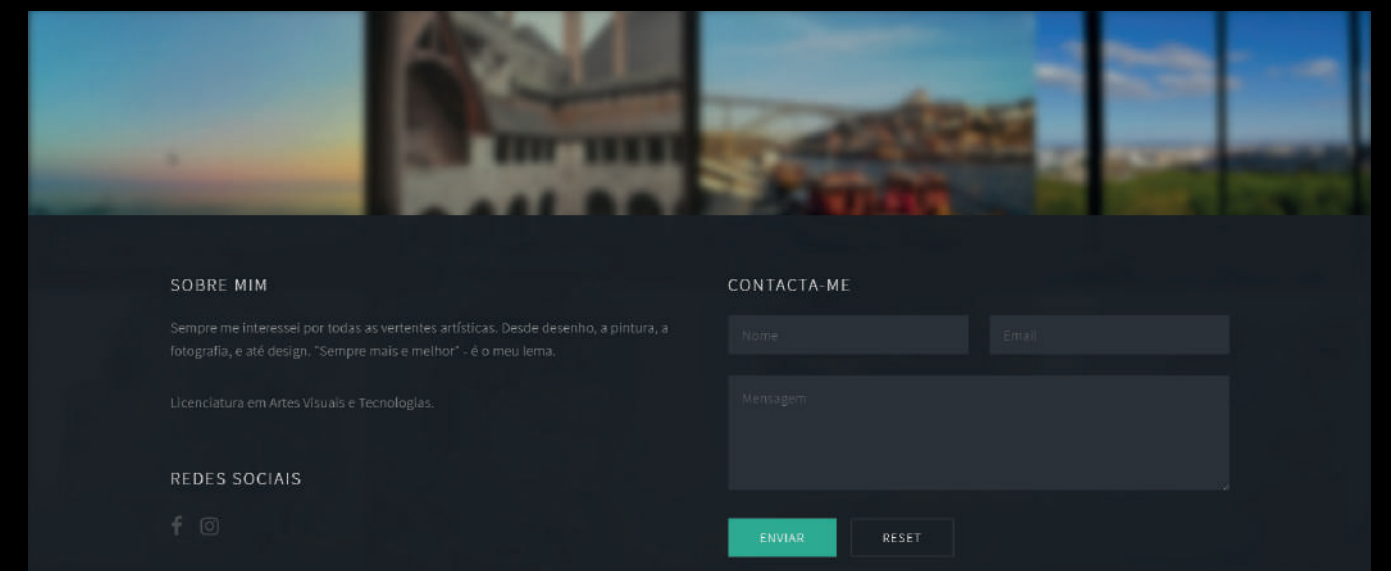



D E S I G N D E I N T E R A Ç Ã O

P O R T F O L I O



LEONOR GORJAO | FOTOGRAFIA. DESENHO. PINTURA. DESIGN.



LEONOR GORJAO | FOTOGRAFIA. DESENHO. PINTURA. DESIGN.





obrigada | 2018/19

L E O N O R J O R G E

O F I C I N A D E A R T E S
E T E C N O L O G I A S I I I

P R O J E T O I I I

I P L
E S E L X

L I C E N C I A T U R A E M A R T E S V I S U A I S E T E C N O L O G I A S