



고용노동부

Ministry of Employment and Labor

# K-Digital Training

MLP(멀티캠퍼스 러닝 플랫폼) 가입 안내

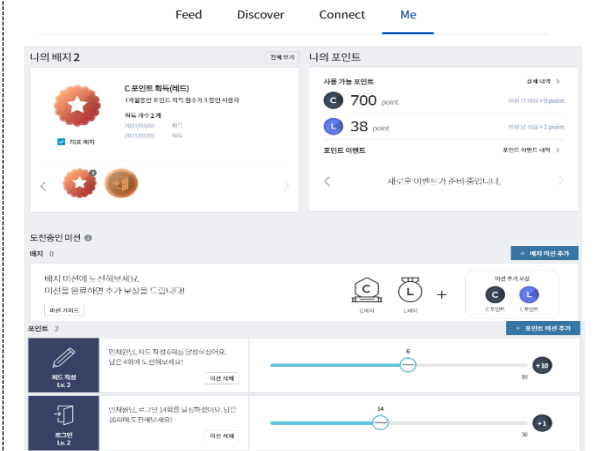
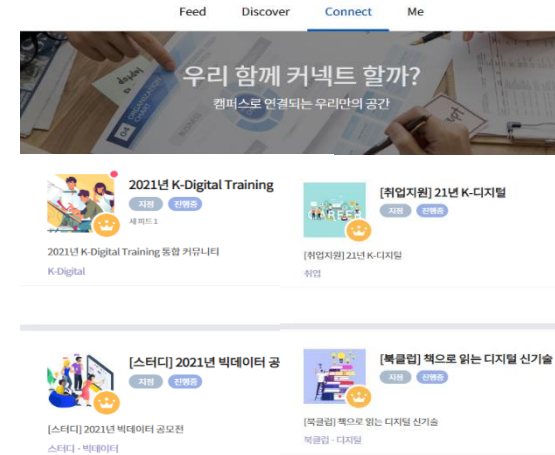
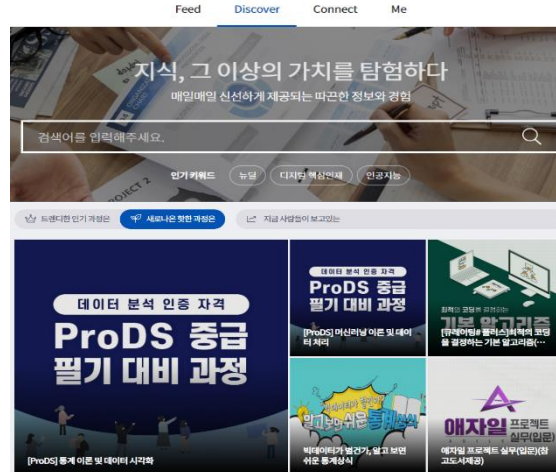
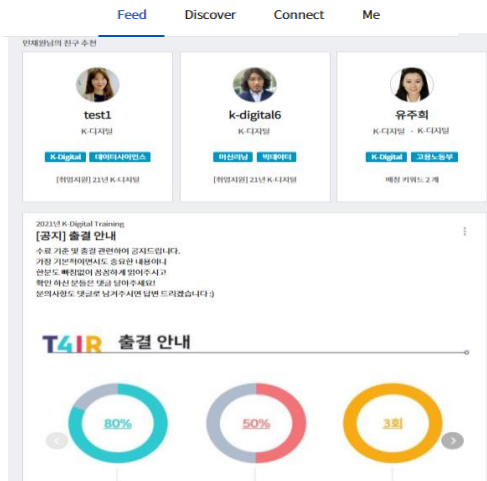
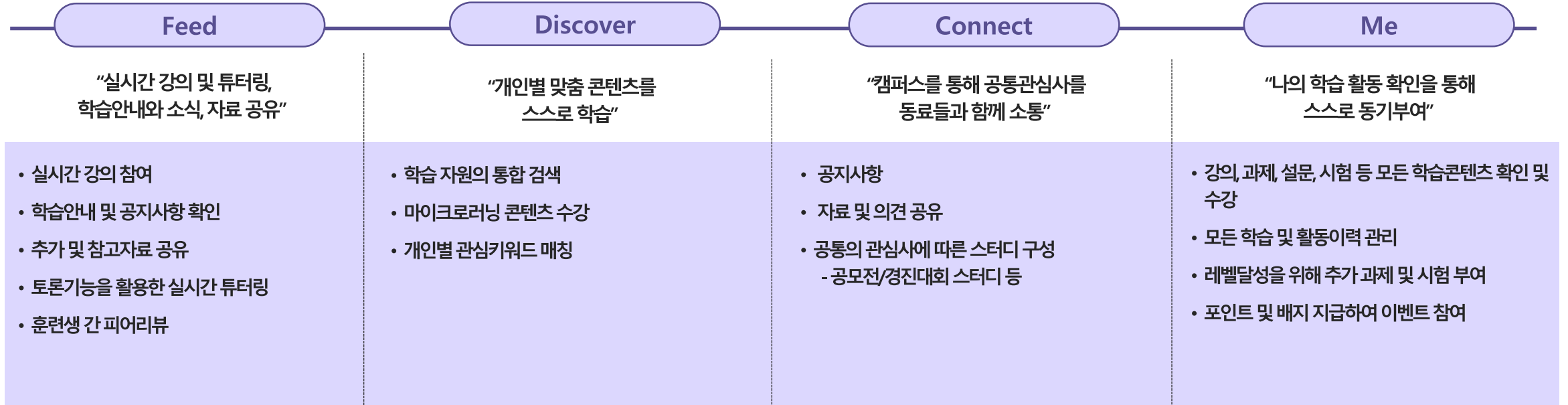


**multicampus**

Copyright by Multicampus Co., Ltd. All right reserved.

# 1. MLP란?

| 실시간 강의, 과제, 설문, 시험, 커뮤니티 활동 진행이 가능한 러닝플랫폼



## 2. 회원가입 안내(PC에서만 가능)

<https://lc.multicampus.com/k-digital>

The image shows a web page for 'K-Digital Training' with a login form. The form includes fields for ID and password, a 'LOGIN' button, and a checkbox for '아이디 저장' (Save ID). A red box highlights the '회원가입' (Sign Up) link in the bottom right corner of the page.

*K-Digital Training*  
교육입과를 환영합니다.

**MLP** Multicampus Learning Platform

한국어 ▼

ID를 입력하세요.

비밀번호를 입력해주세요.

LOGIN

☐ 아이디 저장      아이디 / 비밀번호 찾기

K-Digital Training는 처음이신가요?  
**회원가입** | 로그인안내 | 오류조치 안내

# 2. 회원가입 안내

## 필수항목 작성

### 회원가입

#### 필수 항목

조직	조직을 선택해주세요.	<input type="text"/>
부서	부서를 선택해주세요.	<input type="text"/>
이름	이름을 확인해 주세요.	<input type="text"/>
영문이름	영문이름을 확인해 주세요.	<input type="text"/>
아이디	로그인 아이디를 입력해 주세요.	<input type="text"/> 중복확인
비밀번호	비밀번호를 입력해 주세요.	<div><div><input checked="" type="checkbox"/> 영문, 숫자, 특수문자(l@#%&amp;^&amp;*) 포함 시 8자 이상 12자 이하 영문, 숫자 포함 시 10자 이상 12자 이하 (특수문자 제외)</div><div><input checked="" type="checkbox"/> 아이디와 동일한 비밀번호를 사용할 수 없음</div><div><input checked="" type="checkbox"/> 동일한 문자 및 숫자를 3회 이상 연속으로 사용할 수 없음</div></div>
비밀번호 확인	비밀번호를 확인해 주세요.	<input type="text"/>
이메일주소	abc@example.com 형식으로 입력하세요	<input type="text"/>
선호언어	<input checked="" type="radio"/> 한국어	
전화번호	대한민국 +82	<div><div>10-1234-5678 형식, '-' 구분 입력해주세요</div><input type="text"/></div>
타임존	Asia	<div><div>[GMT+09:00] Seoul</div><div></div></div>

## 2. 회원가입 안내

### ▶ 조직 : K-디지털

조직 선택

조직을 검색하세요



K-디지털



취소

확인

### ▶ 부서 : **프론트엔드** 검색 후 **#회차** 선택

부서 선택

프론트엔드



[멀티잇] 프론트엔드 개발자 취업캠프(Python)

[멀티잇] 프론트엔드 개발자 취업캠프(Python)



프론트엔드 개발자 취업캠프(Python) - 1회차

[멀티잇] 프론트엔드 개발자 취업캠프(Python) > 프론트엔드 개발자 취업캠프(Python) - 1회차



프론트엔드 개발자 취업캠프(Python) - 2회차

[멀티잇] 프론트엔드 개발자 취업캠프(Python) > 프론트엔드 개발자 취업캠프(Python) - 2회차



프론트엔드 개발자 취업캠프(Python) - 3회차

[멀티잇] 프론트엔드 개발자 취업캠프(Python) > 프론트엔드 개발자 취업캠프(Python) - 3회차



취소

확인

## 2. 회원가입 안내

약관 동의 → 가입 → 매니저의 가입 승인 후 이용 가능

약관동의\*

☒ 서비스 이용약관(필수)



☒ 개인정보 처리방침(필수)



☒ 개인정보 수탁업체 현황(필수)



☒ 전체동의

서비스 이용약관(필수), 개인정보 처리방침(필수), 개인정보 수탁업체 현황(필수) 내용에 모두 동의 합니다.

### 3. 지식콘텐츠 (\*매니저 가입승인 후 이용가능)

교육 시작 전, 마이크로러닝 콘텐츠 수강 가능

The screenshot displays the MLP Multicampus Learning Platform interface. At the top, the logo "MLP Multicampus Learning Platform" is visible. Navigation tabs include "지식콘텐츠" (Knowledge Content), "피드" (Feed), "캠퍼스" (Campus), and "나의학습" (My Learning). The main heading is "당신을 위한 지식 큐레이션" (Knowledge Curation for You), with a subtext "인문학에서 최신 트렌드까지, 다양한 주제를 만나보세요!" (Meet various topics from humanities to the latest trends). A search bar prompts "관심있는 콘텐츠를 검색해 보세요." (Search for content you are interested in). Below this, a section titled "지금 사람들이 보고있는 | 인기콘텐츠 | 신규 콘텐츠" (What people are watching now | Popular content | New content) features a grid of video thumbnails. The first row includes: "미래조직 4.0 [이동우10분독서]" (Future Organization 4.0 [Lee Dong-woo 10-minute reading]), "정해진 미래 시장의 기회 [이동우10분독서]" (Fixed Future Market Opportunities [Lee Dong-woo 10-minute reading]), "익스트림 팀 [이동우10분독서]" (Extreme Teams [Lee Dong-woo 10-minute reading]), and "플랫폼 제국의 미래 [이동우10분독서]" (Future of Platform Empire [Lee Dong-woo 10-minute reading]). The right sidebar contains icons for "공지사항" (Notice), "수강신청" (Course Application), "1:1 문의" (1:1 Inquiry), and "FAQ". A "TOP" button is at the bottom right, and a "모바일 안내" (Mobile Guide) icon is at the bottom right corner.

MLP Multicampus Learning Platform

지식콘텐츠 피드 캠퍼스 나의학습

당신을 위한 지식 큐레이션  
인문학에서 최신 트렌드까지, 다양한 주제를 만나보세요!

관심있는 콘텐츠를 검색해 보세요.

지금 사람들이 보고있는 | 인기콘텐츠 | 신규 콘텐츠

미래조직 4.0 [이동우10분독서]  
동영상 · 00:13:54 | ▶ 0

정해진 미래 시장의 기회 [이동우10분독서]  
동영상 · 00:13:16 | ▶ 0

익스트림 팀 [이동우10분독서]  
동영상 · 00:16:51 | ▶ 0

플랫폼 제국의 미래 [이동우10분독서]  
동영상 · 00:15:56 | ▶ 0

TOP

모바일 안내



## 4. 과정 캠퍼스(커뮤니티) (\*매니저 가입승인 후 이용가능)

가입 후 매니저 승인 완료 → 캠퍼스에서 **본인 과정** 커뮤니티 확인 가능

The screenshot shows the 'Campus' (캠퍼스) section of the Multicampus website. The top navigation bar includes '피드' (Feed), '지식콘텐츠' (Knowledge Content), '교육과정' (Education Course), '캠퍼스' (Campus), and '나의학습' (My Learning). The 'Campus' tab is selected and highlighted with a red box. Below the navigation bar, there is a header with the text '함께 나누며 성장하는 즐거움' (The joy of growing together) and '다양한 분야의 지식과 경험을 나누는 학습회에 함께 참여하세요!' (Join the learning session to share knowledge and experience in various fields!).

The main content area features a carousel of course-related images. Below the carousel, there is a list of courses. The first course, '프론트엔드 개발자 취업캠프 (Python) 3회차' (Frontend Developer Internship Camp (Python) 3rd), is highlighted with a red box. The course details include the title, a small icon, and a '승인됨' (Approved) status.

At the bottom of the page, there is a footer with the text 'Copyright by Multicampus Co., Ltd. All right reserved.'



## 5. 사전학습 (\*매니저 가입승인 후 이용가능)

사전학습 그룹 → D-4주 ~ D-1주 각 주차별로 사전학습 가능

The screenshot displays a user interface for a learning management system. On the left sidebar, the user profile for '강려은' (Kang Ryeo-eun) is shown with 77 visits, 9 posts, 0 comments, and 0 likes. Below this, there's a section for '러닝트랙 만들기' (Create Learning Track) and a list of groups under '사전학습' (Pre-learning). The 'D-4주차' (D-4 Week) group is selected and highlighted in purple. At the bottom of the sidebar, it shows '멤버 0' (0 members) and a link to '전체 보기 >' (View All). The main content area is titled 'D-4주차' and features a search bar with the placeholder text '검색어를 입력해주세요.' (Please enter a search term). Below the search bar, the '최근 피드' (Recent Feed) section shows a post by '강려은' (Kang Ryeo-eun) from 8 hours ago. The post title is '[3차시] 프로세스, 스프레드가 뭔가요?' (3rd Session: What are Process and Spreadsheet?). The post content includes a video player with the title '[3차시] 프로세스, 스프레드가 뭔가요?' and a play button. The video frame shows a laptop screen with the text '임진록3' (Imjinrok 3) and a cursor icon. Below the video, the text '갑자기 마우스가 안 움직이고' (Suddenly the mouse isn't moving) is visible. The interface also includes a '피드작성' (Write Post) button in the top right corner of the main content area.

## 6. 학습 활동 (\*매니저 가입승인 후 이용가능)

교육시작 이후, 나의학습 → 과정 → [과정명] 학습하기 → 시험, 설문, 과제 등 확인가능

**MLP Multicampus Learning Platform**

지식콘텐츠 피드 캠퍼스 **나의학습**

**나의학습**

학습 목록 진단 목록 학습 운영 리워드 러닝저니 나의 일정

**과정** 콘텐츠 시험 설문 과제 퀴즈 토크 실시간강의

전체 진행중 진행예정 종료 검색어를 입력해주세요. 최근학습순 종료순 시작순

**1회차\_A반**  
빅데이터  
[KDT 신규 2차] 스마트 혼합 과정\_빅데이터  
2021/12/06 ~ 2021/12/08 | 집합 | 0 시간

미수료  
**학습하기**

**교과목 5** 새로고침

활동	상태	비고	행동
시험 기초프로그래밍_시험	미실시	미수료	▶
설문 기초프로그래밍_설문	미실시	미참여	▶
과제 기초프로그래밍_과제	미제출	미수료	▶
퀴즈 기초프로그래밍_퀴즈	미실시	미참여	▶
퀴즈쇼 기초프로그래밍_퀴즈쇼	미실시	미참여	▶