



Aquatic Import Insights Thailand Dashboard 2566




150,078,121,893
มูลค่าการนำเข้า (บาท)



1,983,734,484
ปริมาณการนำเข้า (กก.)



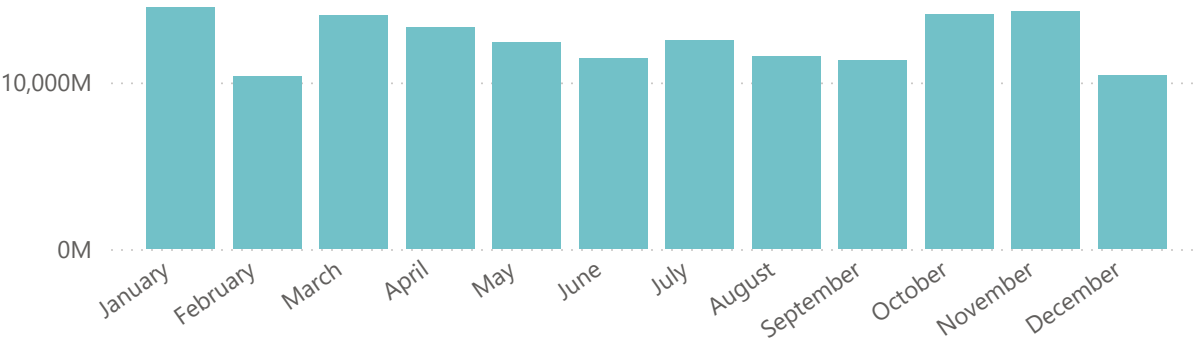
269,355
จำนวนรายการนำเข้า



918
จำนวนสายพันธุ์สัตว์น้ำ

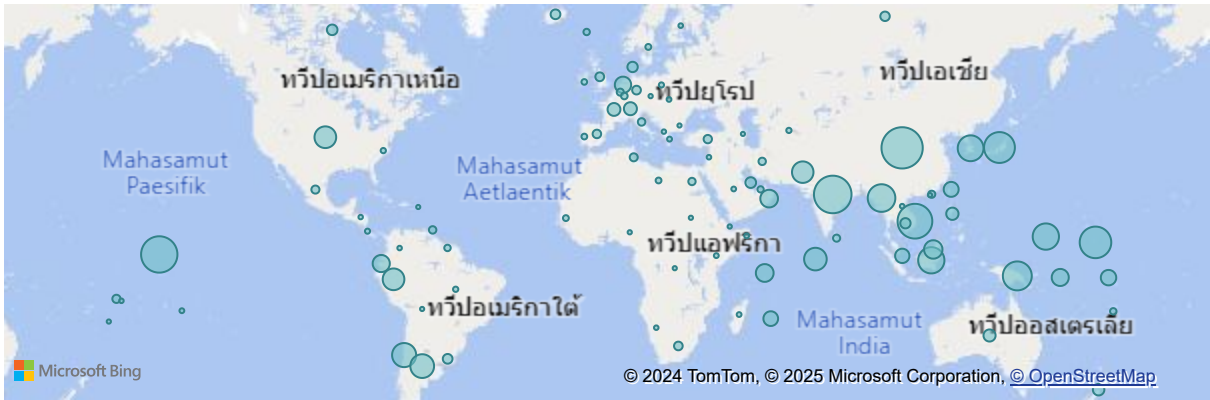
มูลค่าการนำเข้ารายเดือน

เลือกเดือน All



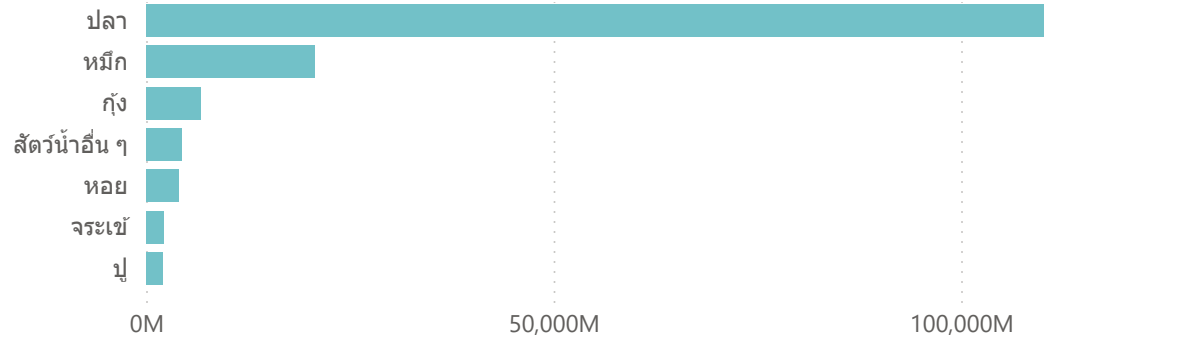
มูลค่าการนำเข้าจำแนกตามประเทศ

เลือกประเทศ All



มูลค่าการนำเข้าจำแนกตามกลุ่มสัตว์น้ำ

เลือกแหล่งน้ำ น้ำจืด น้ำทะเล



อันดับลักษณะรายการนำเข้า

เลือกลักษณะรายการนำเข้า All

| อันดับ | ลักษณะ | ปริมาณการนำเข้า (กก.) | มูลค่าการนำเข้า (บาท) |
|--------|-----------|-----------------------|-----------------------|
| 1 | แช่แข็ง | 1,506,351,575 | 113,794,604,278 |
| 2 | แช่เย็น | 252,302,663 | 15,241,159,387 |
| 3 | แปรรูป | 91,577,732 | 11,868,964,193 |
| 4 | ผลิตภัณฑ์ | 74,184,279 | 5,925,376,692 |
| 5 | มีชีวิต | 31,213,247 | 2,619,783,572 |
| 6 | สิ่งสกัด | 656,648 | 212,170,824 |
| 7 | ปลาเปิด | 26,262,516 | 120,711,489 |



Fishery Inspection Office Performance

เลือกด้านตรวจประมง

ศูนย์บริหารจัดการด้านตรวจประมง เขต 3 (กรุงเทพมหานคร)



61,097,526,498
มูลค่าการนำเข้า (บาท)



831,701,130
ปริมาณการนำเข้า (กก.)



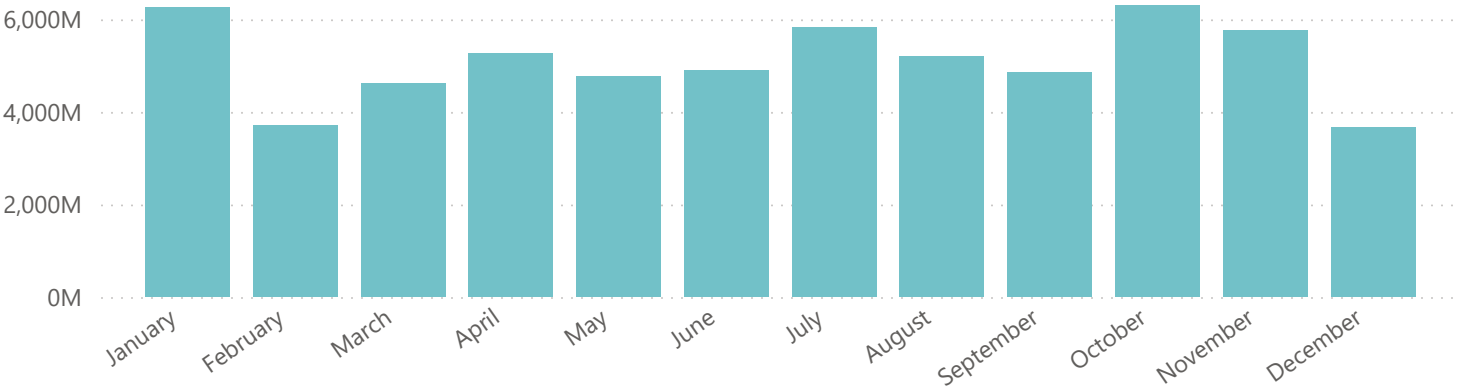
19,256
จำนวนรายการนำเข้า



249
จำนวนสายพันธุ์สัตว์น้ำ

มูลค่าการนำเข้ารายเดือน

เลือกเดือน All



อันดับสินค้านำเข้า

เลือกกลุ่มสัตว์น้ำ All

| อันดับ | ชื่อไทย | ราคาต่อหน่วย (บาท/กก.) | มูลค่าการนำเข้า (บาท) |
|--------|-------------------|------------------------|-----------------------|
| 1 | ปลาทูน่าทองแถบ | 129.83 | 27,621,669,396 |
| 2 | ปลาทูน่าครีบลีลอง | 76.48 | 6,968,628,357 |
| 3 | หมึกกล้วย | 167.43 | 4,535,075,381 |
| 4 | สาหร่ายทะเล | 885.02 | 2,553,221,214 |
| 5 | หมึกกล้วยยักษ์ | 68.74 | 1,833,946,171 |
| 6 | ปลาซาบะ | 80.56 | 1,808,863,893 |
| 7 | ปลาทูน่า | 52.53 | 1,470,531,980 |
| 8 | ปลาแซลมอน | 613.51 | 1,394,134,476 |
| 9 | ปลาชาร์ดิน | 172.01 | 1,348,388,352 |
| 10 | ปลาทูน่าตาโต | 66.71 | 1,123,678,823 |

มูลค่าการนำเข้าจำแนกตามประเทศ

เลือกประเทศ All

