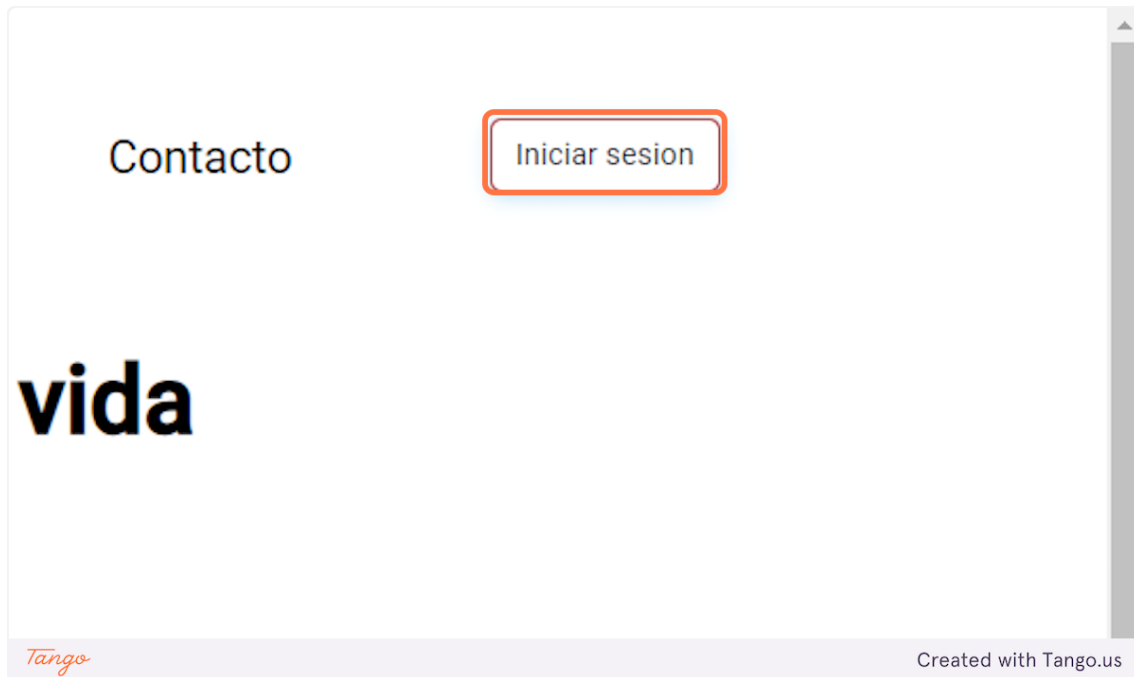
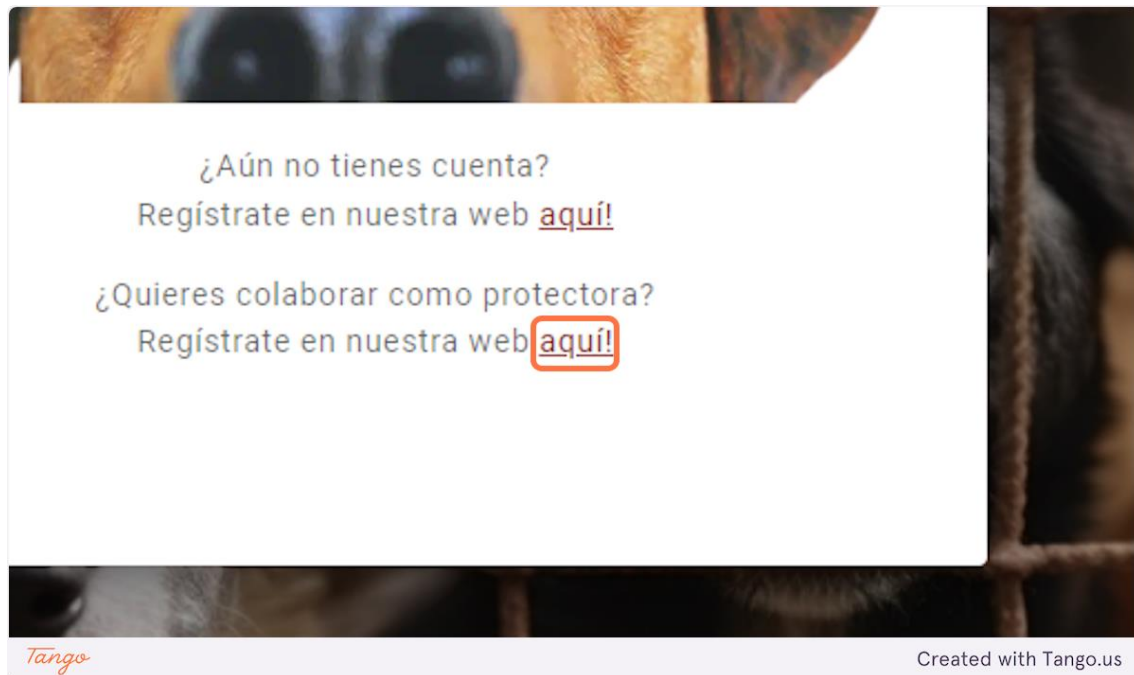


¿Cómo Registrar una protectora?

1. Click en Iniciar sesion



2. Registrate como protectora



3. Introduce los datos del usuario que va a gestionar la protectora.

Estos datos no se publican en la web

Registro de Protectora

Detalles de usuario

 Rellene la información de la persona responsable de la protectora.

Nombre

Apellidos

Dni

Telefono

Tango Created with Tango.us

4. Introduce el email y el password de la persona que va a gestionar la protectora

Estos son los datos que usaras para entrar en la aplicación. Estos datos no se publican en la web

Apellidos

Dni

Telefono

Direccion

Email

Contraseña

Contraseña es obligatorio.

Detalles de la protectora

Tango Created with Tango.us

5. Introduce los datos de la Protectora

Estos son los datos que serán visibles para todos.

Email
enriquemartin@esmiemail.com

Contraseña
.....

Detalles de la protectora

 Rellene la información de la protectora.

Nombre protectora
La Madrileña

Descripción
Descripcion de la protectora


Dirección
Direccion de la protectora

Email
Email de la protectora

Tango Created with Tango.us

6. Introduce el email de contacto de la protectora

En este email es donde recibirás las solicitudes de contacto desde la web.

 Rellene la información de la protectora.

Nombre protectora
Los Madroños

Descripción
Somos una protectora en madrid

Dirección
C/ Los Madroños 1

Email
protectoralamadrilena@gmail.com

Teléfono
Telefono de la protectora

Logo
URL del logo

Provincia

Tango Created with Tango.us

7. Una vez rellenados todos los datos haz Click en Enviar

URL del logo

Provincia

Madrid

Municipio

Coslada

Enviar

Tango

Created with Tango.us