

Manual del Usuario para la Prueba de Ingles Media Técnica 2017

ADMINISTRACIÓN Y EJECUCIÓN

Eder Lara Trujillo – Alejandra González Z

SENA REGIONAL ANTIOQUIA | CENTRO DE SERVICIOS Y GESTION EMPRESARIAL

INTRODUCCIÓN

Este manual Incluye los aspectos fundamentales para la aplicación de las “PRUEBAS DE INGLES 2017”. que se realizarán a los aprendices de los grados 11 en formación con la Articulación Media.

Se trata de una guía que ayuda a entender su funcionamiento, o bien educará a sus lectores acerca del aplicativo de forma ordenada y concisa.

Está diseñado en HTML 5, CSS 3, PHP, JavaScript. Utiliza un motor de base de datos MySql. En la versión 5.7. En este trabajo trabajaron en conjunto los instructores de articulación sena con la educación media. El diseño por Alejandra González Z. en programación los ingenieros Juan Diego Porras y Eder Lara, en la implementación y alojamiento Andrés Mejía.

OBJETIVOS

- Dar a conocer a los usuarios finales las características y las formas de funcionamiento del aplicativo “PRUEBAS DE INGLES 2017”.
- Proporcionar al Instructor la información necesaria para utilizar el producto.
- Conocer cómo utilizar un sistema, mediante una descripción detallada e ilustrada a través de opciones.

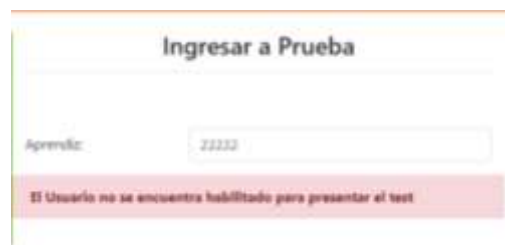
PRUEBA DE INGLES 2017


EnglishTest:

Para ingresar a la prueba solo basta con digitar en el navegador:
<http://pruebadeingles2017.tk/> al ingresar nos debe arrojar la siguiente vista:



De entrada, la página tiene un validador. Los aprendices ingresarán con el documento de identidad que tienen registrados en Sofia. Si el documento no coincide, no se le permitirá hacer la prueba. Los instructores tendremos un perfil de administrador. Solo basta con ingresar con el usuario: '1111' (Sin comillas), y podremos ingresar a validar la información de cada ficha que se tiene en grado 11.



Al dar clic en el botón  ingresaremos a la página:



En esta página
en el menú de
información




tendremos un administrador de usuarios (Solo de creación),
gestión de Aprendices allí hay un pequeño formulario con la
necesaria para el registro de los aprendices.

Sin embargo, está será la última opción ya que contamos con un generador de
informes por aprendices por ficha y por aprendices que han presentado la prueba
con los resultados:



 Por Ficha

 Completo

Al dar clic en la opción “Por Ficha”; se despliega un formulario donde puedes digitar el numero de
la ficha y con eso comprobar con qué documento de identidad está registrado el aprendiz:

Al digitar el número de ficha el software buscará dinámicamente todas las coincidencias:

Configuración

Panel de Control e Informes

Gestión Aprendizices | **Informes** | Respaldos

Puedes filtrar por número de ficha para ver el resultado de las pruebas.:

Número de ficha: 1148216 [Imprimir Resultado](#)

Registros encontrados para 1148216: **37**

Identificación	Nombres	Apellidos	Ficha	Estado de Prueba
1036665227	DAVID	ARBOLEDA PULGARIN	1148216	Pendiente
99072805352	ISABELLA	ARENAS ZEA	1148216	Pendiente
1007253495	MIGUEL ANGEL	AVENDAÑO LONDOÑO	1148216	Pendiente
1000653883	MANUEL FELIPE	BUITRAGO OSPINA	1148216	Pendiente
99090205184	HUGO DE JESUS	CADAVID VEGA	1148216	Pendiente
1007253896	MANUELA	CANO ACEVEDO	1148216	Pendiente

Nos dirá cuántos aprendices tiene la ficha y el número de documento nombres, apellidos y el estado de la prueba. Este estado está constituido en 2: “Pendiente”; que es cuando el aprendiz no ha culminado la prueba o en su defecto no la ha presentado. Y el estado “Terminado”, que nos

Registros encontrados para 1148216: **37**

Identificación	Nombres	Apellidos	Ficha	Estado de Prueba
1036665227	DAVID	ARBOLEDA PULGARIN	1148216	Pendiente

indica que el aprendiz ha culminado la prueba.

Al hacer clic en la opción de Informes “Completo”; se desplegará el resultado obtenido por el aprendiz al culminar la prueba. Es importante que al terminar la jornada de la prueba, usted como instructor realice estos dos informes e imprima los resultados como evidencia de la ejecución de esta prueba.

Configuración

Panel de Control e Informes

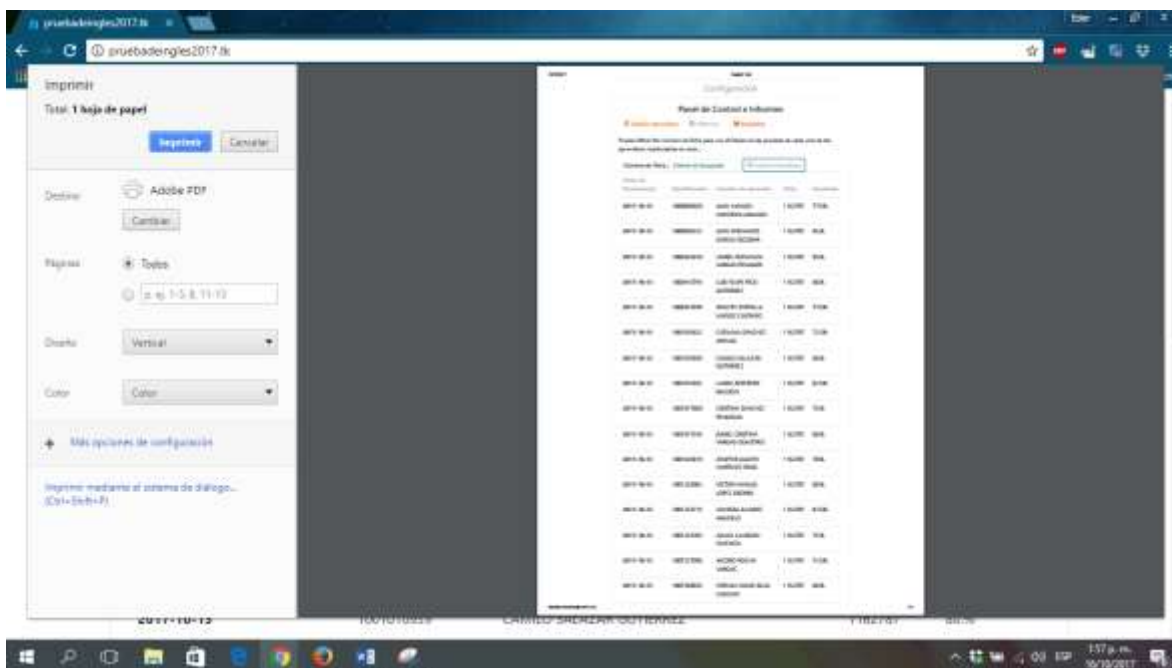
Gestión Aprendizices | **Informes** | Respaldos

Puedes filtrar Por número de ficha para ver el Estado de las pruebas de cada uno de los aprendices matriculados en esta.:

Número de Ficha: Criterio de Búsqueda [Imprimir Resultado](#)

Fecha de Presentación	Identificación	Nombre de Aprendiz	Ficha	Resultado
2017-10-13	1000089010	JUAN MANUEL MONTOYA ARANGO	1162787	77.5%
2017-10-13	1000099222	JUAN FERNANDO GARCIA ESCOBAR	1162787	85%
2017-10-13	1000164018	MARÍA FERNANDA VIRGAS PENAGOS	1162787	85%
2017-10-13	1000415794	LUIS FELIPE PICO GUTIERREZ	1162787	80%
2017-10-13	1000547078	JENNETH ESTRELLA MUÑOZ CASTAÑO	1162787	77.5%
2017-10-13	1001010622	CATALINA SÁNCHEZ ARENAS	1162787	72.5%
2017-10-13	1001010919	CAMILO SALAZAR GUTIERREZ	1162787	80%

La opción de impresión nos abre el menú de impresión del navegador por lo que el informe trae el mismo estilo:



También se puede seleccionar y pegar en Excel. Como es conveniente.

parezca mas

Por último los botones de regresar y de información:



El objeto de estos botones es el de cerrar sesión y de brindar información acerca del diseño y

elaboración de esta prueba. Así que al dar clic en el botón



nos redirecciona al inicio:

<http://pruebadeingles2017.tk/> y al dar clic en el botón



nos mostrará un modal con la información:

Acerca de este software: ✕

Diseño y pruebas:

Yadeline Alejandra González Zuluaga
Publicista

Eder Lara Trujillo
Ingeniero de Sistemas

Desarrollo y Programación:

Juan Diego Porras Vanegas
Ingeniero Informático

Eder Lara Trujillo
Ingeniero de Sistemas

Implementación y Soporte:

Andrés Felipe Mejía
Administrador de Sistemas

Juan Diego Porras Vanegas
Ingeniero Informático

Eder Lara Trujillo
Ingeniero de Sistemas

Con la Colaboración:

Paula Andrea Cuervo Pareja
Ingeniero Informático

Alexander Villa
Ingeniero Electronico

Edward Luna
Lider de la Articulación con la Media Técnica

[Manual del instructor](#)

Para los aprendices solo se les habilitará el botón de ingreso a la prueba:

English Test

SENA

Indicaciones

Aprendido aprendo, para presentar la prueba de Inglés se debe contar con 60 minutos de disponibilidad, una diadema.

Ingresar a Prueba

Aprende: 1001506123

Bienvenido SANTIAGO CHAVERRA GARCIA

Start Quiz

SENA REGIONAL ANTIOQUIA - CENTRO DE SERVICIOS Y GESTION EMPRESARIAL

Aplicación de la prueba de Inglés para aprendices en articulación SENA con la educación media en grado 11 de 2017.

Las preguntas vienen en orden aleatorio, y son de obligatoria respuesta:

English Test

SANTIAGO CHAVERRA GARCIA
Id : 1001506123
1148216

Instrucciones:

1. Leer detenidamente cada enunciado.
2. Marcar una sola opción.
3. No se puede volver atrás, así que asegúrate de marcar la opción correcta.

16-10-2017

Take it easy, this test is

Categoría : A CONVERSACIÓN

"Personal Information": (ABOUT ME)

¿Cuál de las opciones de respuesta, a, b, c o d responde mejor a la pregunta? (8 puntos).

Pregunta:

#3 : WHERE DO YOU GO ON WEEKENDS?

Opciones de Respuesta:

- a. ☐ I stay at home after the school
- b. ☐ I buy the newspaper every morning.
- c. ☐ I visit the park with my friends.
- d. ☐ The bus station is near.

Next Question >>

¿Cuál de las opciones de respuesta, a, b, c o d responde mejor a la pregunta? (8 puntos).

Pregunta:

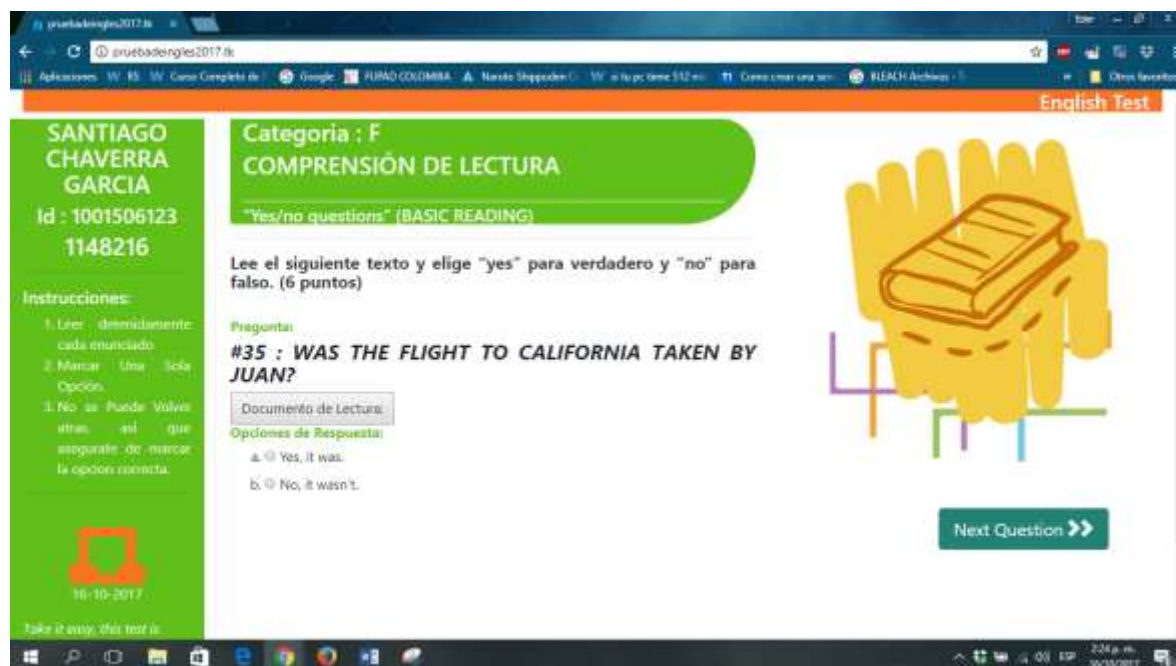
#3 : WHERE DO YOU GO ON WEEKENDS?

Opciones de Respuesta:

- a. ☐ I stay at home after the school
- b. ☐ Selecciona una de estas opciones.
- c. ☐ I visit the park with my friends.
- d. ☐ The bus station is near.

No hay tiempo para completar el test, no se puede hacer selección de texto, no se puede hacer el test, 2 veces ya que al finalizar le arroja el resultado final de la prueba.

Algunas preguntas de la categoría E y F tienen enunciados que son necesarios traer desde un botón:



Para ello se debe obtener el botón :

Documento de Lectura:

Y nos desplegará el modal de lectura:



Al finalizar el test, el aprendiz verá la siguiente información:

Y de esta forma el aprendiz también podrá imprimir los resultados.

The screenshot shows a web browser window with the URL gruebadingles2017.it. The page is titled "English Test" and displays the results for a "TESTER DEVELOPER" user with ID 1111 and score 999999. The main content area shows "TESTER DEVELOPER Your Score:" followed by "Congratulations !!", "You have reached a total score of:", and a large "65. %" score. Below the score are two buttons: "Result Paper" and "Good bye". The start and finish times are listed as "Start Time: 2017-10-13 16:27:50" and "Finish Time: 2017-10-13 16:31:04". On the left side, there is a green sidebar with the text "TESTER DEVELOPER", "Id : 1111", "999999", and instructions in Spanish. At the bottom of the sidebar is a calendar icon for "16-10-2017" and the text "Take it easy, this test is designed to test you!". The browser's address bar and tabs are visible at the top, and the Windows taskbar is at the bottom.

TESTER DEVELOPER
Id : 1111
999999

Instrucciones:

1. Lee detenidamente cada enunciado
2. Marca una sola Opción.
3. No se Puede volver atrás así que asegurate de marcar la opción correcta.

TESTER DEVELOPER Your Score:

Congratulations !!
You have reached a total score of:

65. %

[Result Paper](#) [Good bye](#)

Start Time: 2017-10-13 16:27:50 Finish Time: 2017-10-13 16:31:04

16-10-2017

Take it easy, this test is designed to test you!