

REPORTE DE PRUEBAS

Fecha: 03/10/2022

Proyecto: Proyecto Final - Montagne

Tester: Edgardo Brizuela

Casos de prueba ejecutados:

ID	Nombre	Prioridad	Estado
01	Montagne - Registro - Botón icono visualizar contraseña	Baja	Falló
02	Montagne - Registro - Campo DNI - 25 caracteres permitidos	Media	Falló
03	Montagne - Registro - Campo "Nombre" - caracteres alfabéticos	Media	Falló
04	Montagne - Registro - Campo "Apellido" - caracteres alfabéticos	Media	Falló
05	Montagne - Registro - Campo "Fecha de nacimiento" - fecha inexistente	Media	Falló
06	Montagne - Principal - Opción cambiar idioma	Alta	Falló
07	Montagne - Principal - barra búsqueda - 50 caracteres alfabéticos	Media	Falló
08	Montagne - Productos - calzado - visual - misma orientación	Media	Pasó
09	Montagne - Productos - Mochilas y Equipajes - Visual- Listado	Alta	Pasó
10	Montagne - Productos - Calzado - Visual- Listado	Alta	Pasó

Defectos encontrados por tipo y criticidad:

Nombre	Tipo Defecto	Criticidad
Montagne - Registro - Botón icono visualizar contraseña	De Componente	Media
Montagne - Registro - Campo DNI - 25 caracteres permitidos	Funcional	Baja
Montagne - Registro - Campo "Nombre" - caracteres alfabéticos	Funcional	Media

Montagne - Registro - Campo "Apellido" - caracteres alfabéticos	Funcional	Media
Montagne - Registro - Campo "Fecha de nacimiento" - fecha inexistente	Funcional	Media
Montagne - Opción cambiar idioma	Funcional	Alta
Montagne - Principal - barra de búsqueda – 50 caracteres alfabéticos	De Componente	Baja

Gráficos:

En los siguientes gráficos el siguiente gráfico se visualiza el número de casos de pruebas ejecutados con estado Pasó vs el estado Falló, categorizados en: Número total de casos de prueba ejecutados (*Gráfico 1*), casos de prueba positivos ejecutados (*Gráfico 2*), casos de prueba negativos ejecutados (*Gráfico 3*), casos de prueba con prioridad media (*Gráfico 4*) y casos de prueba con prioridad alta (*Gráfico 5*).

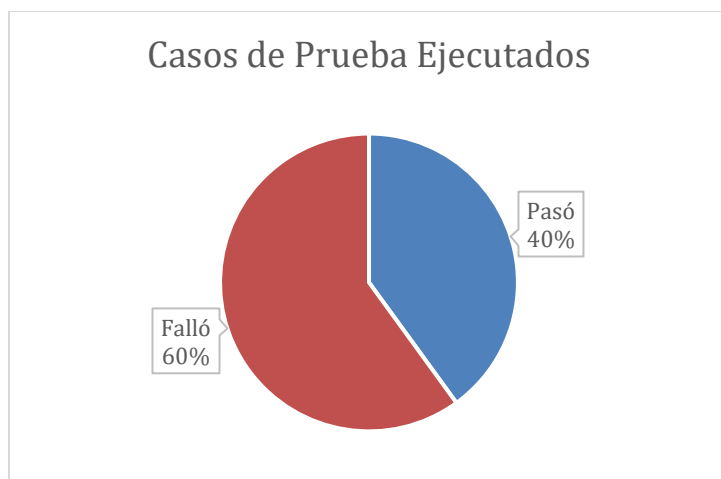


Gráfico 1. Casos de prueba ejecutados

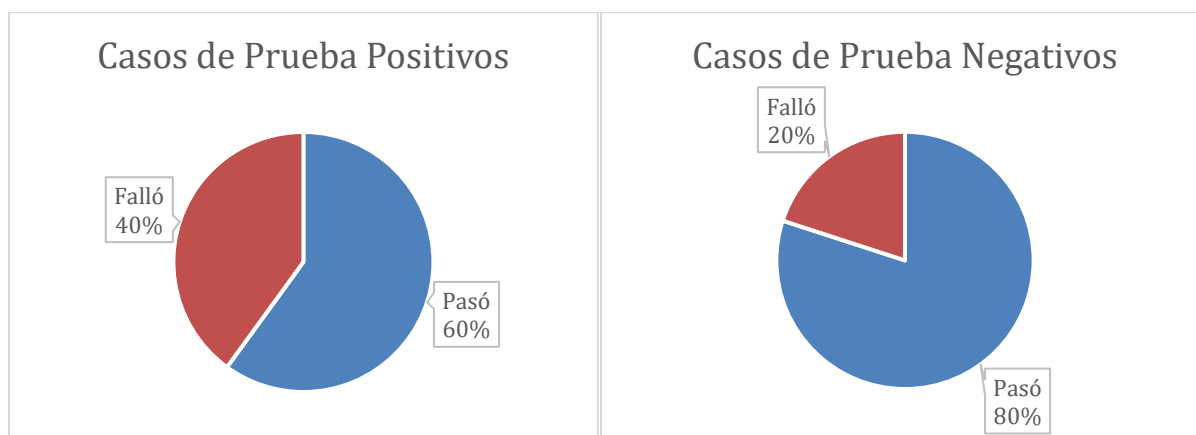


Gráfico 2. Casos de prueba positivos

Gráfico 2. Casos de prueba negativos

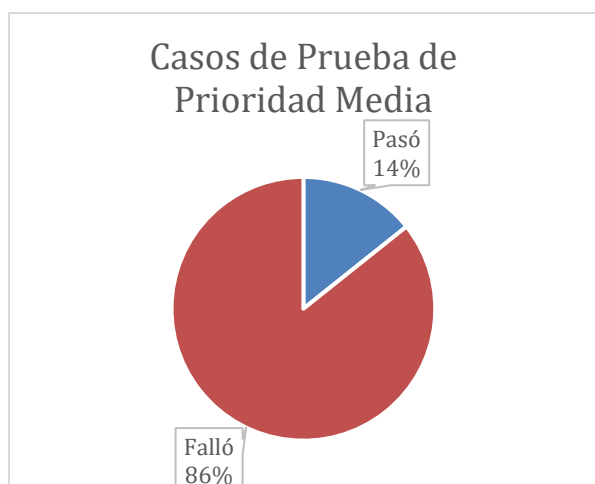


Gráfico 3. Casos de prueba de prioridad media

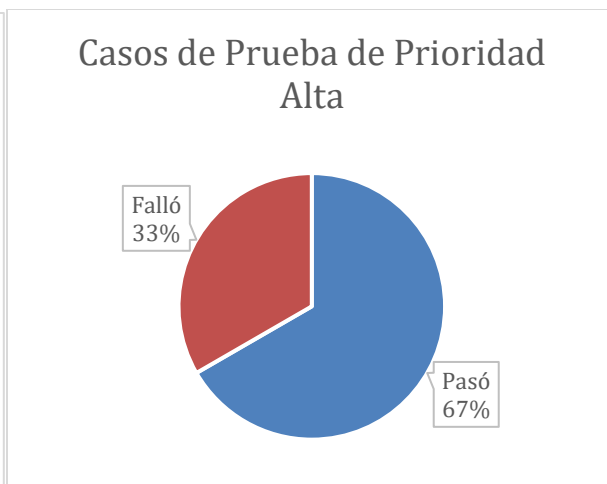


Gráfico 4. Casos de prueba de prioridad alta

Conclusiones:

Se considera que este producto no es apto para pasar a etapa de producción, teniendo en cuenta que:

- El 60% de la totalidad de los casos de prueba ejecutados poseen el estado “Falló”, ver Gráfico 1.
- Los casos de prueba ejecutados de prioridad media con estado “Falló” superan el 80%, ver Gráfico 3.
- Los casos de prueba ejecutados de prioridad alta con estado “Fallo” superan el 25%, ver Gráfico 5.