

Programacion Movil 1

Proyecto Movil

Edgar Hernandez Rodriguez



The background features abstract, wavy shapes in a soft pink color on the left side and a muted teal color on the bottom right corner, set against a light cream background.

App de Notas

Introducción

El proposito de este proyecto es crear una aplicacion que sirva como blog de notas. La aplicacion sirve como un lugar para poder crear notas y tareas al usuario.

Objetivos



Notas

Crear un espacio seguro para poder guardar anotaciones importantes y tenerlas a la mano.



Tareas

Crear un espacio en donde poner aquellas pequeñas o grandes tareas del usuario, para tener un registro de lo que hay que hacer y se ha hecho.

Trasfondo

Información general

En un mundo cada vez más digitalizado, esta aplicación ofrece una forma conveniente y accesible de llevar un diario personal en el dispositivo móvil.

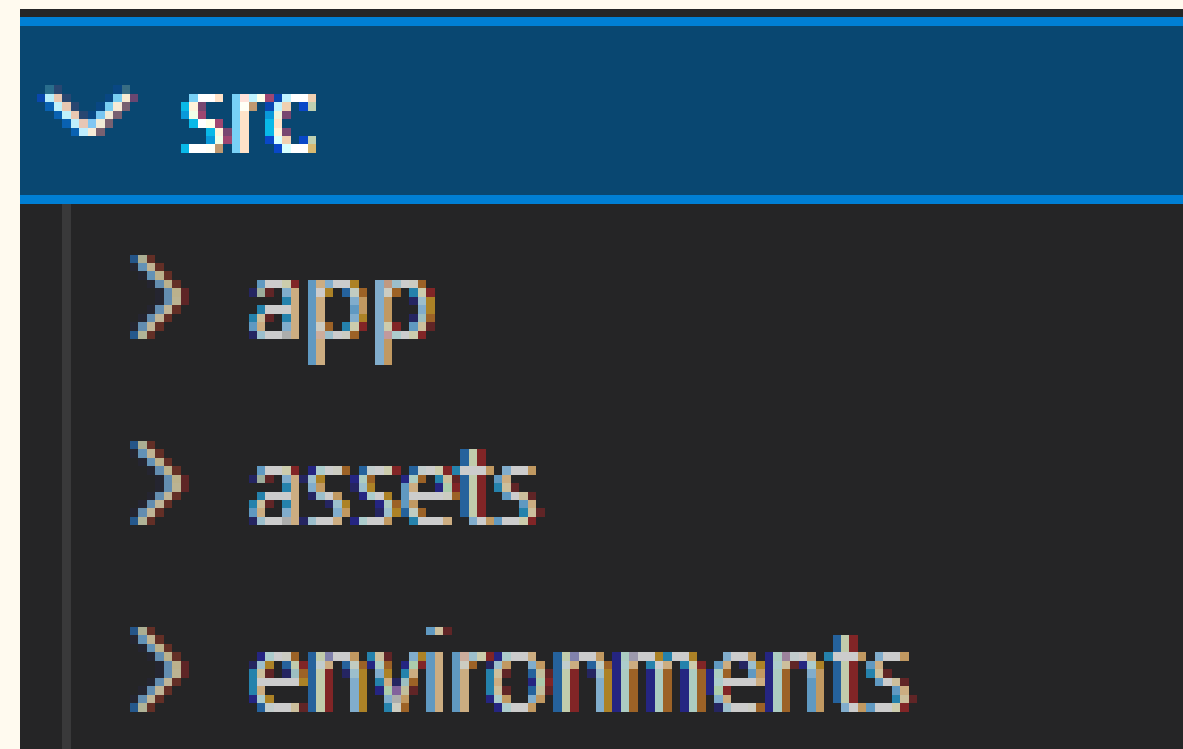
Motivación Personal

Yo soy una persona a la cual se le olvidan muchas cosas y un lugar en donde poder poner todas aquellas que no quiero olvidar es mi mayor motivación.



Estructura

Carpetas Principales



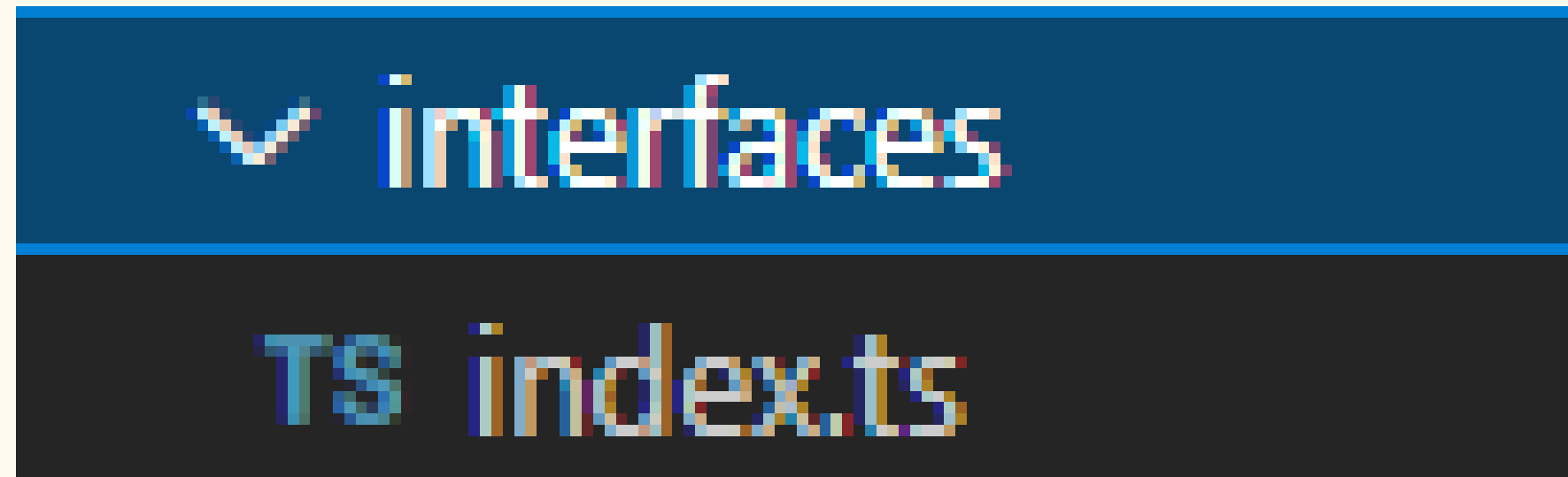
Con las presentaciones de Canva, puedes colaborar en tiempo real y sentir que estás en la misma sala de tus compañeros de equipo o copresentadores. Comparte las tareas y trabaja en simultáneo para crear una presentación poderosa.

App

```
▼ src
  ▼ app
    > explore-container
    > interfaces
    > pages
    > services
    > shared
    > toolbar
    TS app-routing.module.ts
    <> app.component.html
    🔗 app.component.scss
    TS app.component.spec.ts
    TS app.component.ts
    TS app.module.ts
```

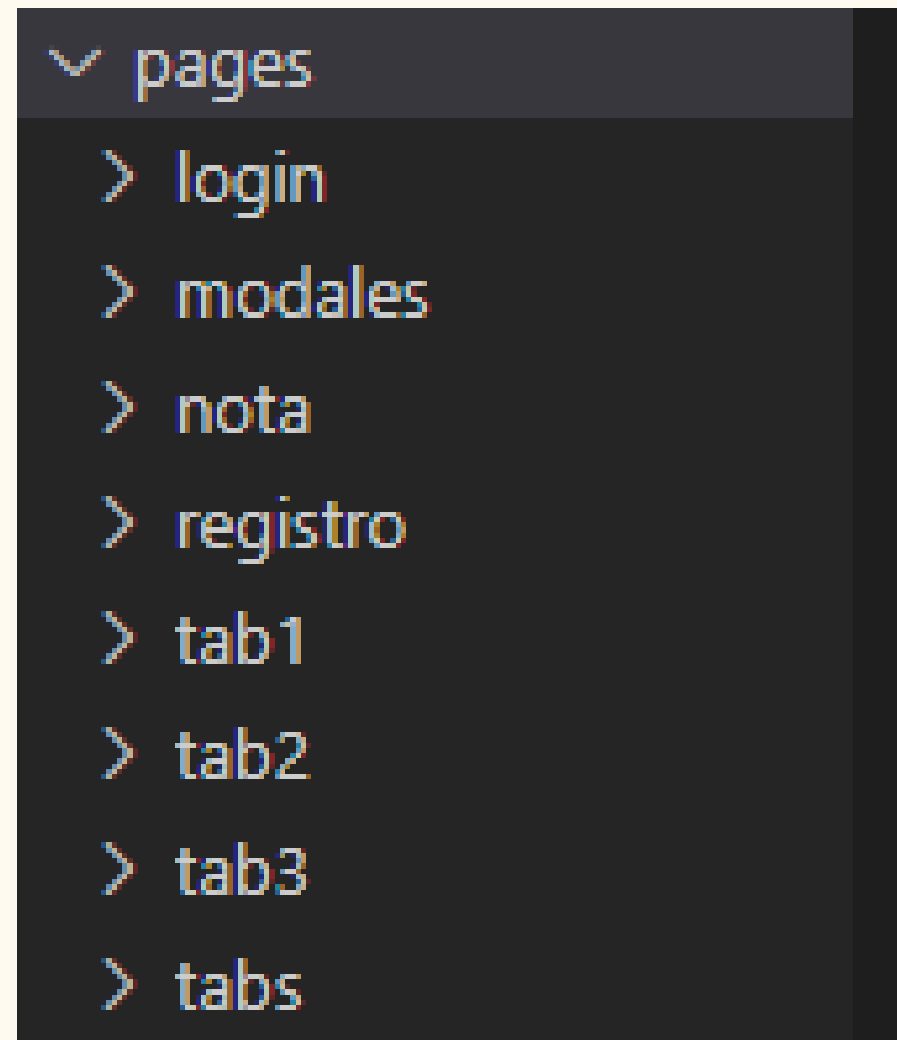
En la carpeta de app se encuentran varias carpetas y archivos, los archivos se encuentran el enrutamiento de la aplicacion, asi como la importacion de modulos de la aplicacion como el modulo de Firebase

App - Interfaces



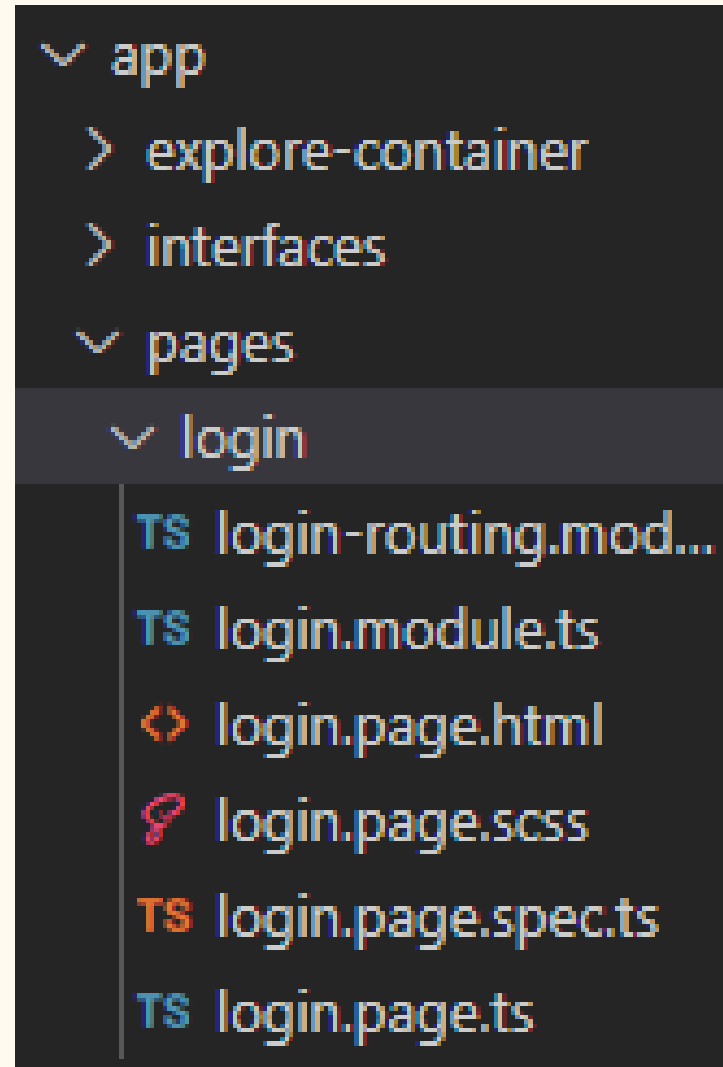
Aqui se encuentran las estructuras de nuestra base de datos, asi como las tablas.

App – Pages



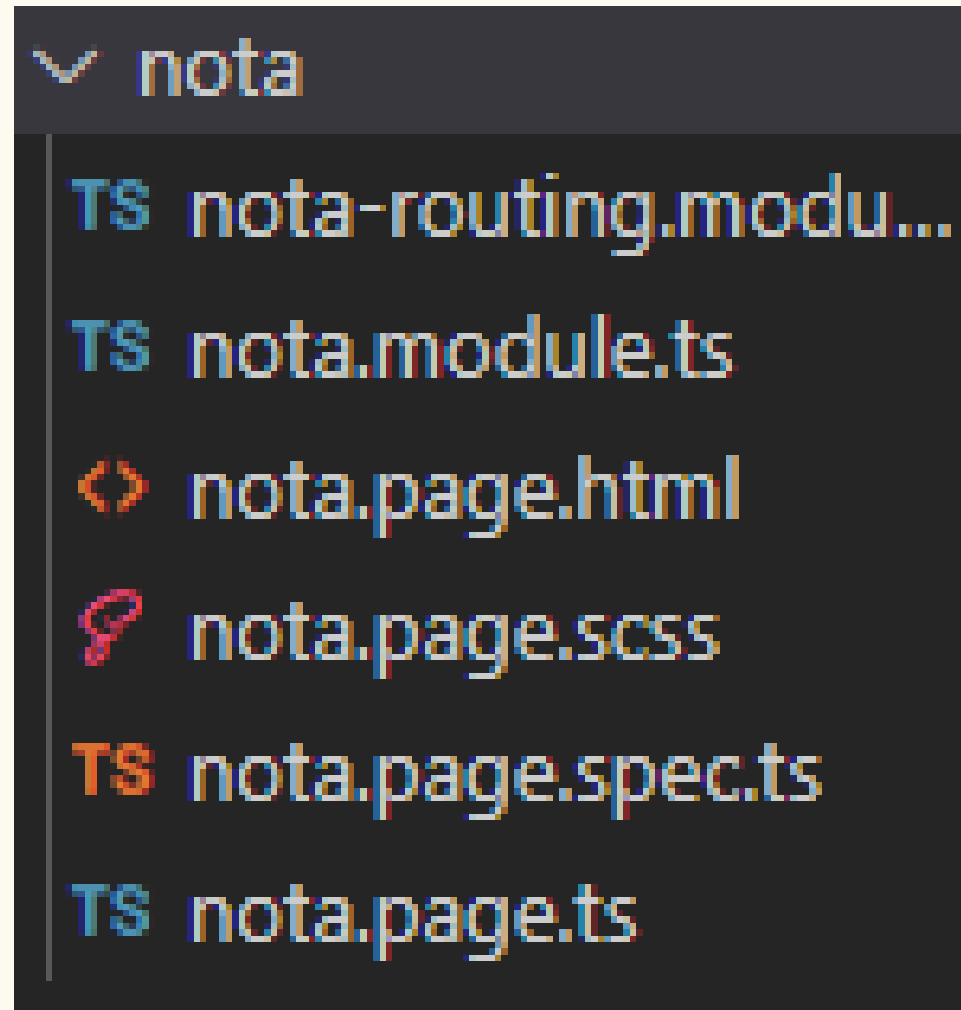
Aqui se encuentran las paginas o vistas que utiliza

App - Pages - Login



Aqui se encuentra el Login, asi como el codigo que ayuda a la verificacion del usuario con Firebase

App - Pages - Nota



Aqui se encuentra el formulario para crear una nueva nota, asi como el codigo para mandar a guardarlo a la base de datos.

App - Pages - Tabs

```
> tab1
```

```
> tab2
```

```
> tab3
```

```
> tabs
```

Tab 1

En el tab 1 se encuentran las notas del usuario.

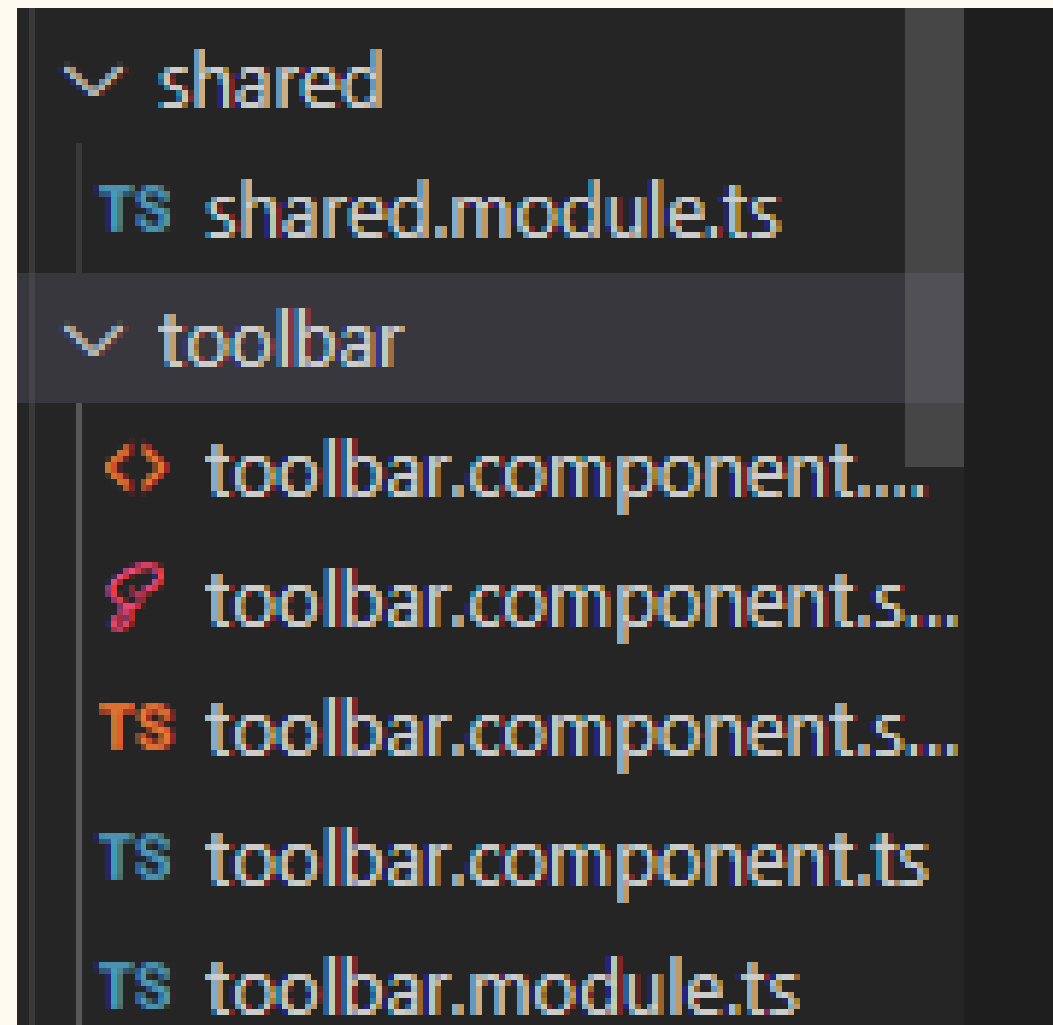
Tab 2

En el tab 2 se encuentran las tareas del usuario, así como un modal y el método para guardarlas en la base de datos.

Tab 3

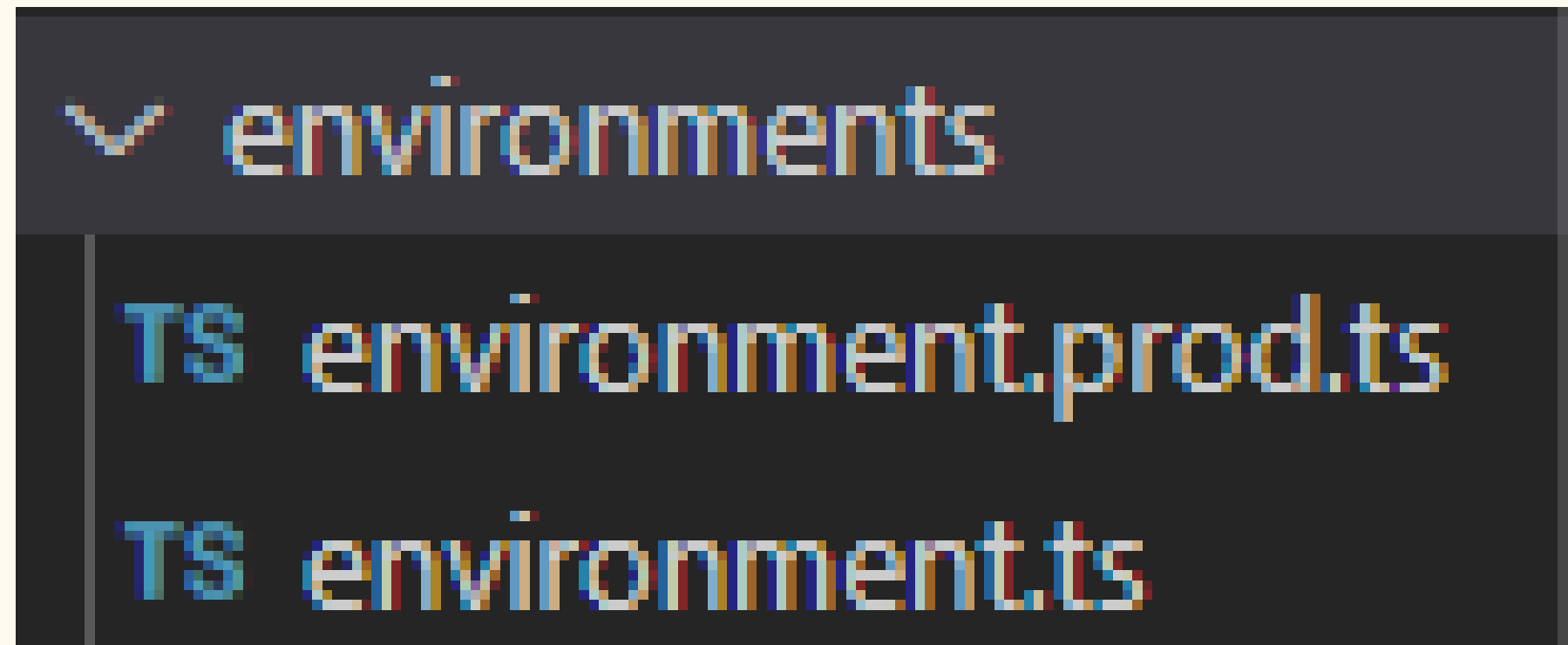
El tab 3 es una especie de

App - Toolbar



En la carpeta shared se encuentra un modulo para poder compartir el componente llamado “toolbar” y en la carpeta de abajo se encuentra dicho componente.

Enviroments



Y por ultimo, fuera de la carpeta “app” y dentro del mismo “src” se encuentra la conexion a Firebase



¡Muchas gracias!

¿Tienen alguna pregunta para nosotros?

Página de recursos para alumnos

Usa estos íconos e ilustraciones en tu presentación de Canva.
¡Que lo pases bien diseñando!

