

Cosas que hacer

- A4 Control de Permisos

 21 de mar.  0/2
- R1 Ventas y Servicios

 4 de abr.  0/2
- R2 Corte de caja

 18 de abr.  0/2
- U1 Agenda de citas

 16 de may.  0/2
- U3 Información del Usuario




 13 de jun.  0/2
- U4 Contactos

 20 de jun.  0/1
- U5 Tendencias




 4 de jul.  0/2

En proceso

- R3 Facturación

  2 de may.  1/2



ED
- U2 Cobros en el Sistema

  30 de may.  0/2



ED

Hecho





- A2 Inventario

  22 de feb.   3/3

ED
- A3 Alta de Usuarios

  7 de mar.  2/2

ED
- A1 Permisos de Administrador

 8 de feb.   3/3  5

CG
- Creacion de Control chart



ED

Pendientes