

# Relatorio de vendas



Data da Venda (Data) ▾

Quantidade

Quantidade

1.000

valor total em vendas

Valor da Venda

50.707,83

media de vendas

Valor da Venda

50,71

grafico de vendas por produto

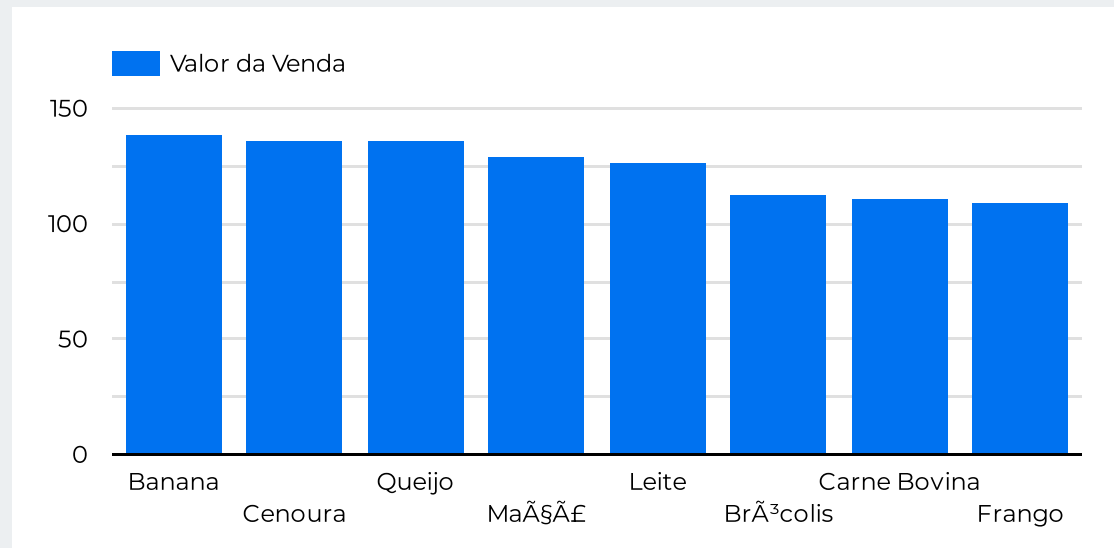


grafico de vendas das marcas por estados

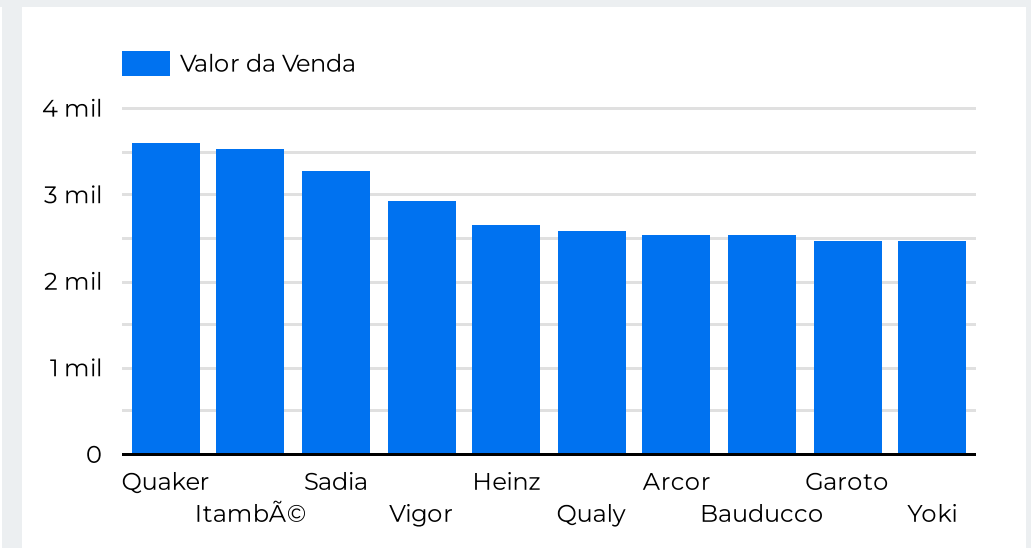
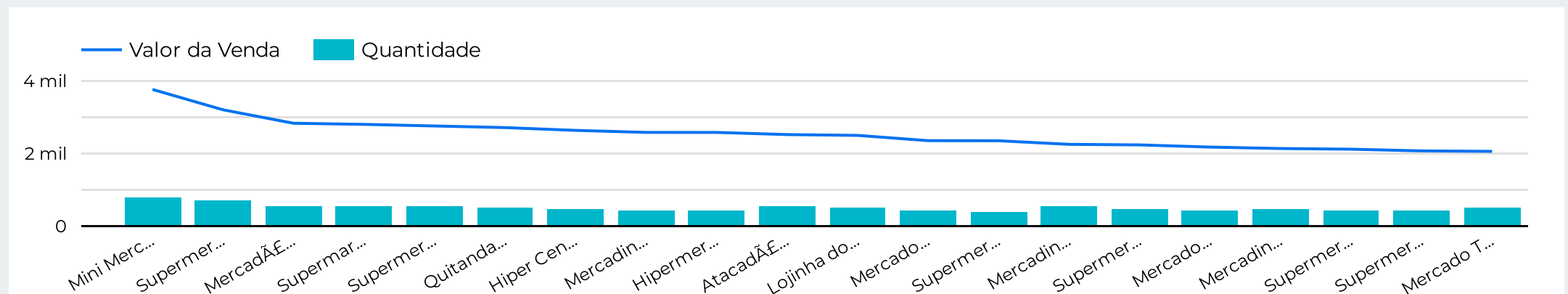



grafico de quantidade e faturamento de vendas por loja



# Relatorio de vendas



Nome do Produto

Quantidade  
10.333

Valor da Venda  
50.707,83

Valor da Venda  
50,71

Quantidade de vendas de produto pelo loja

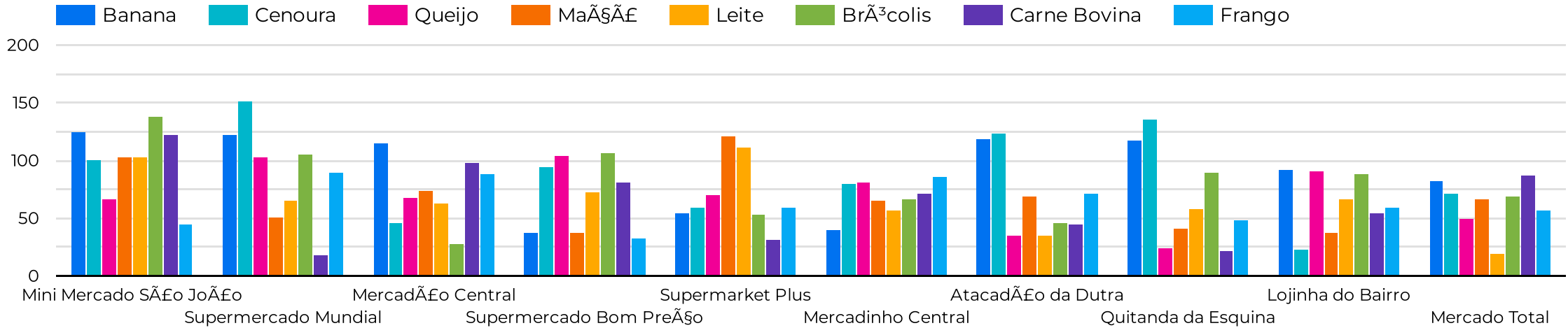
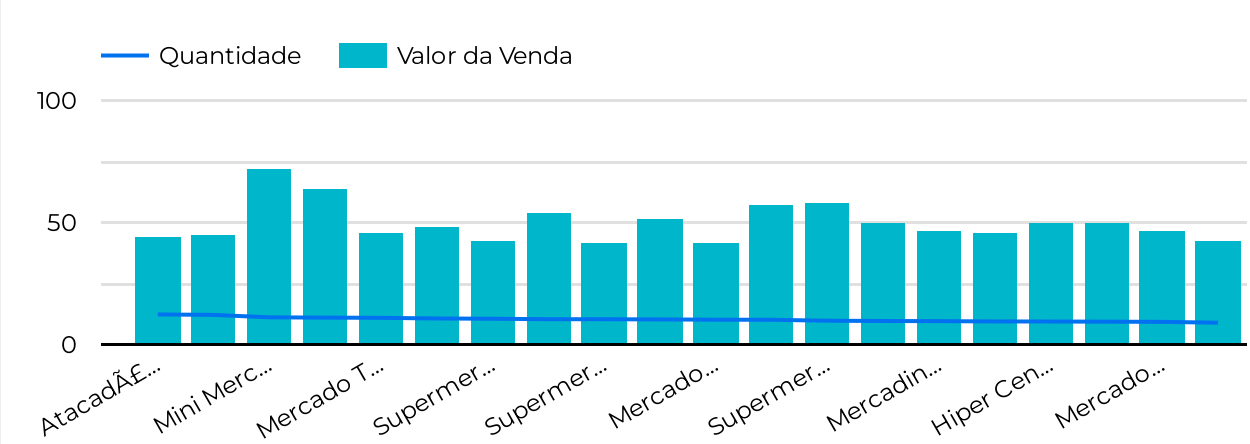


Tabela dinÃ¢mica de media de vendas do produto

Nome do Pr...	Nome da Loja	Quantidade	Valor da V...
BrÃ³colis	Mercadinho Central	16,75	221,35
	Supermercado Esper...	15,5	88,07
	Supermercado Mundi...	15,14	263,32
	Mercadinho do Povo	13,86	466,3
	Supermercado Bom ...	13,38	380,46
	Supermarket Plus	13,25	161,17
	Lojinha do Bairro	12,71	412,93

Quantidade e Valor de venda



# Relatorio de vendas



Nome da Loja



Quantidade

10.333

Valor da Venda

50.707,83

Nome da Loja	Nome do Produto	Quantidade	Valor da Venda
Mini Mercado SÃ£o JoÃ£o	BrÃ³colis	138	723,09
	Banana	125	599,25
	Carne Bovina	123	402,92
	MaÃ§Ã£o	103	492,51
	Leite	103	397,82
	Cenoura	101	540,94
	Queijo	67	339,54
	Frango	45	271,04
Supermercado Mundial	Cenoura	151	777,1
	Banana	123	382,66
	BrÃ³colis	100	667,70

