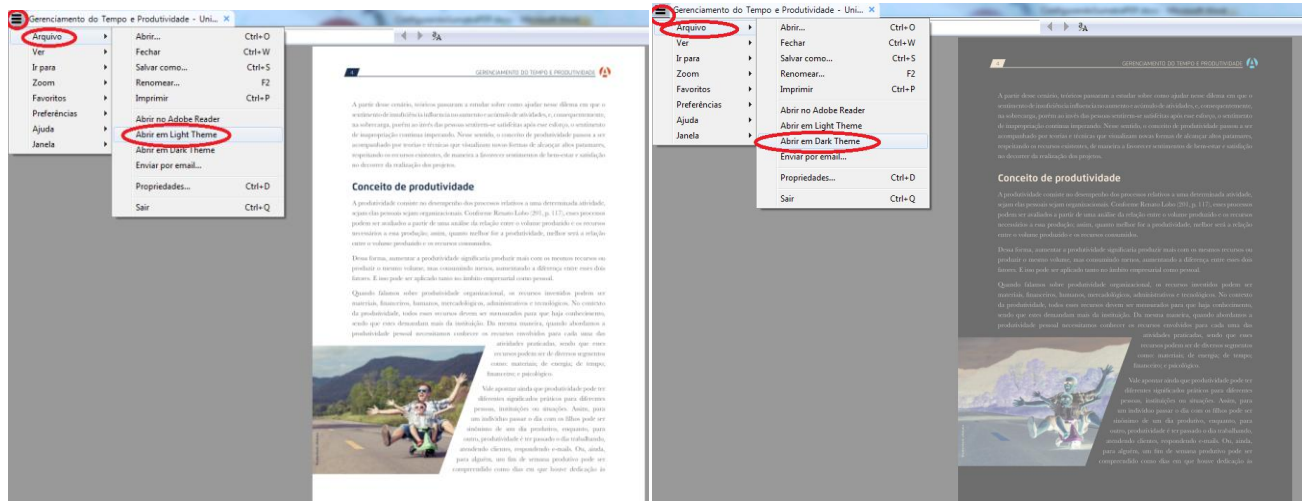
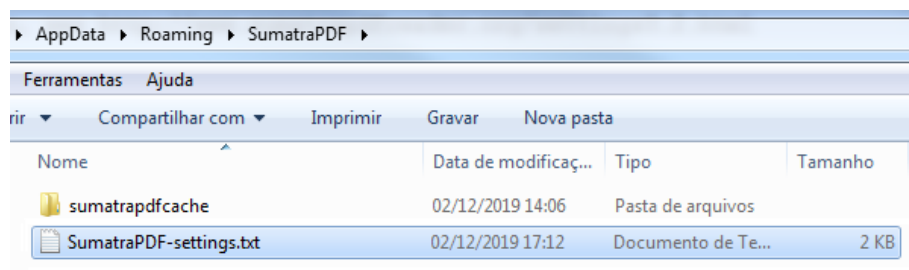


# Configurando o SumatraPDF para exibir Fundo do Texto escuro



## Opção Manual

- 1- Localize a pasta: C:\Users\<seu usuário>\AppData\Roaming\SumatraPDF



- 2- Abra o arquivo "SumatraPDF-settings.txt"
- 3- Localize "FixedPageUI" e edite os valores de "TextColor" e "BackgroundColor" para Light ou para Dark

```
1 # For documentation, see http://www.sumatrapdfreader.org/settings3.2.html
2
3 MainWindowBackground = #80fff200
4 EscToExit = false
5 ReuseInstance = false
6 UseSysColors = false
7 RestoreSession = true
8
9 FixedPageUI [
10     TextColor = #000000
11     BackgroundColor = #ffffff
12     SelectionColor = #f5fc0c
13     WindowMargin = 2 4 2 4
14     PageSpacing = 4 4
15 ]
```

Light:  
Letra Preta e Fundo Branco

```

9 FixedPageUI [
10     TextColor = #ffffff
11     BackgroundColor = #6e6e6e
12     SelectionColor = #f5fc0c
13     WindowMargin = 2 4 2 4
14     PageSpacing = 4 4
15 ]

```

Dark  
Letra Branca e Fundo Cinza

- 4- Salve o arquivo.

## Opção para alternar entre Dark e Light através do Menu

- 1- Localize a pasta: C:\Users\<seu usuário>\AppData\Roaming\SumatraPDF
- 2- Crie um arquivo com o nome "Replace.vbs" com o seguinte conteúdo:

```

sVBSPath = Left(WScript.ScriptFullName,(Len(WScript.ScriptFullName) -
(Len(WScript.ScriptName) + 1)))
REM msgbox sVBSPath

Dim fileTXT : fileTXT = sVBSPath & "\" & "SumatraPDF-settings.txt"

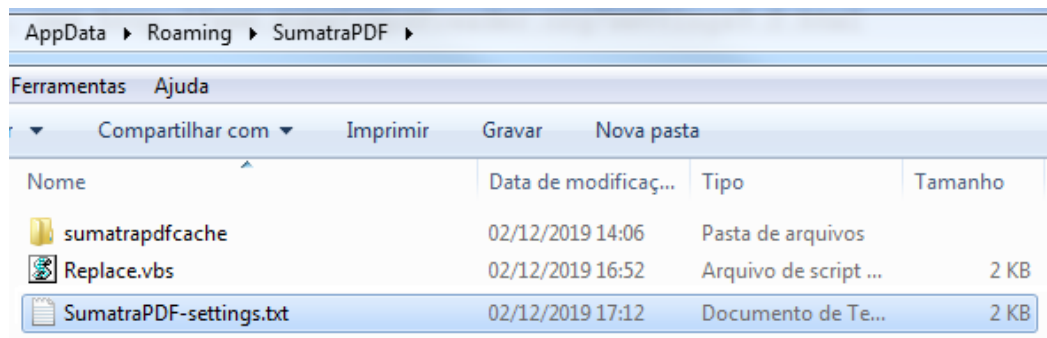
Dim strMod : strMod = WScript.Arguments.Item(0)

Const LightTheme = "LightTheme"
Const DarTheme = "DarkTheme"

If (strMod=DarTheme) Then
    strSearch1 = "BackgroundColor = #ffffff"
    strReplace1 = "BackgroundColor = #6e6e6e"
    strSearch2 = "TextColor = #000000"
    strReplace2 = "TextColor = #ffffff"
End If
If (strMod=LightTheme) Then
    strSearch1 = "BackgroundColor = #6e6e6e"
    strReplace1 = "BackgroundColor = #ffffff"
    strSearch2 = "TextColor = #ffffff"
    strReplace2 = "TextColor = #000000"
End If

Const ForReading = 1
Const ForWriting = 2
Set objFSO = CreateObject("Scripting.FileSystemObject")
Set objFile = objFSO.OpenTextFile(fileTXT, ForReading)
strText = objFile.ReadAll
objFile.Close
strNewText = Replace(strText, strSearch1, strReplace1)
strNewText = Replace(strNewText, strSearch2, strReplace2)
Set objFile = objFSO.OpenTextFile(fileTXT, ForWriting)
objFile.WriteLine strNewText
objFile.Close

```



5- Abra o arquivo "SumatraPDF-settings.txt"

6- Localize "ExternalViewers" e acrescente as seguintes linhas abaixo destacadas em vermelho:

```
ExternalViewers [  
    [  
        CommandLine = "C:\Users\< seu usuário >\AppData\Roaming\SumatraPDF\Replace.vbs" "LightTheme"  
        Name = Light Theme  
        Filter = *.*  
    ]  
    [  
        CommandLine = "C:\Users\< seu usuário >\AppData\Roaming\SumatraPDF\Replace.vbs" "DarkTheme"  
        Name = Dark Theme  
        Filter = *.*  
    ]  
]
```

7- Salve o arquivo.

< seu usuário > Deve ser substituído pelo nome de usuário que aparece em seu computador.