
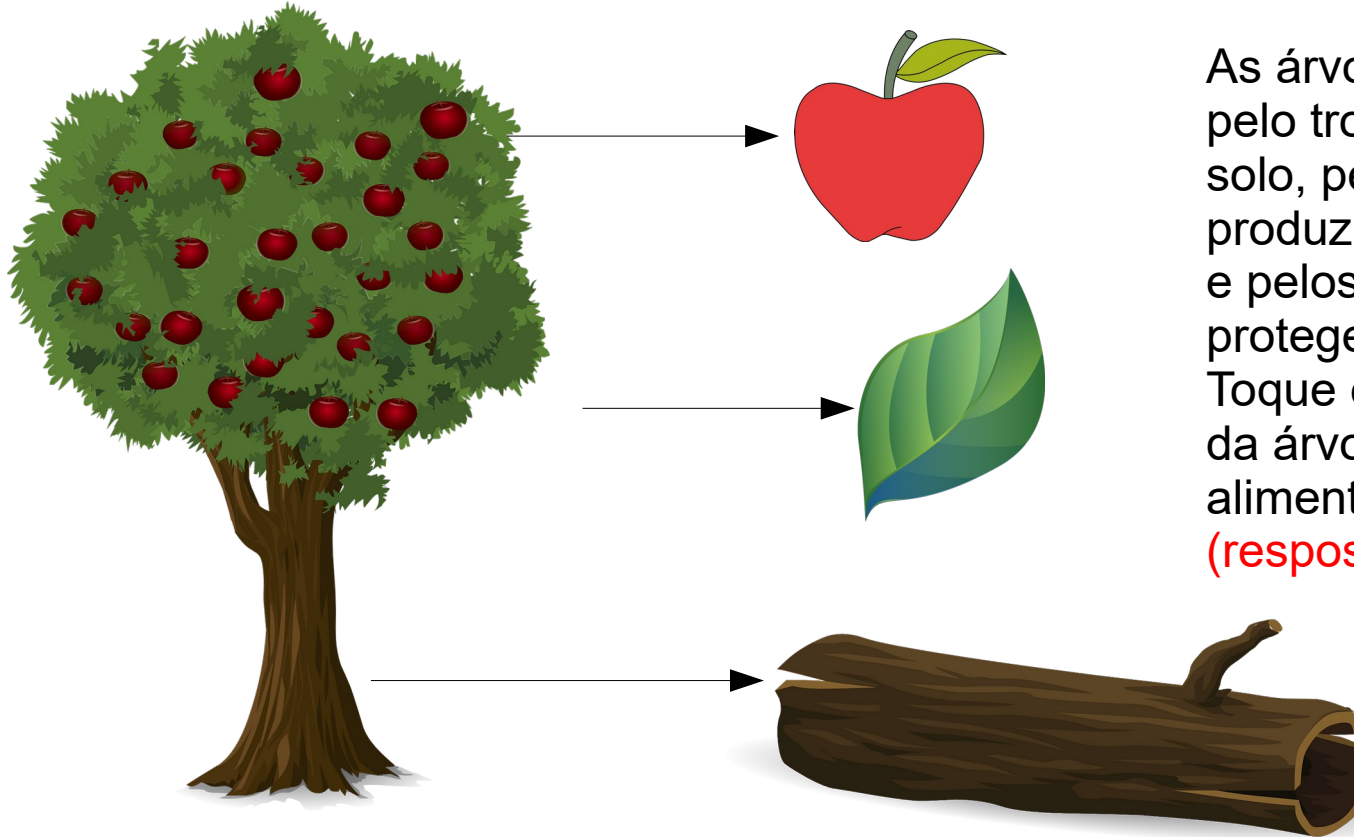


TreeGame – Educação Infantil

As árvores são muito importantes porque purificam o ar que respiramos e suas sombras fazem o ambiente ficar mais fresco. Por isso, devemos cuidar das árvores. Agora, monte o quebra cabeça da árvore indica na tela, ao arrastar as peças para o local de encaixe:



TreeGame – Educação Infantil









As árvores são formadas pelo tronco que a fixa no solo, pelas folhas que produzem o seu alimento e pelos frutos que protegem as sementes. Toque em cima da parte da árvore que serve de alimento para animais:

(resposta maçã)

Questão 3

TreeGame – Educação Infantil



Este é um jogo da memória que contém as partes de uma árvore. Você precisa achar os pares de cartas iguais para vencer! Toque em cima de duas cartas para visualizar as imagens e montar os pares.



Matheus
este é o
fundo da
carta




Questão 4

TreeGame – Educação Infantil


Existem vários formatos de folhas e cada um tem uma função específica dependendo do ambiente onde a planta se encontra. Toque em cima da folha e de sua sombra correspondente, formando pares:



Os frutos protegem as sementes e servem de alimento para animais que levam as sementes para longe, aumentando a distribuição das plantas no ambiente. Observe as imagens e coloque as frutas no cesto correspondente, ou seja, da árvore que a originou. Para isso, deslize o dedo na tela:



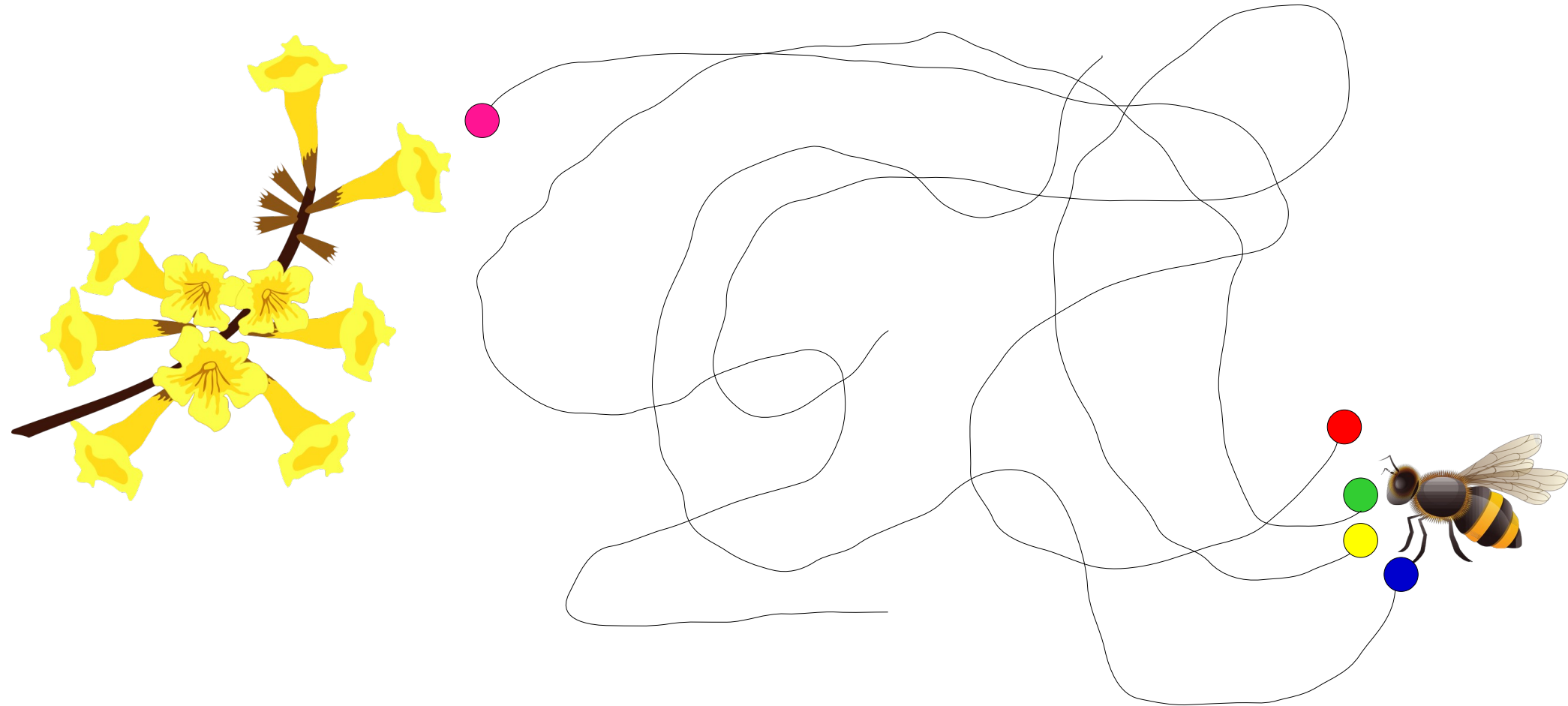
Questão 5



Questão 6

TreeGame – Educação Infantil

A abelha precisa chegar à flor do ipê-amarelo para se alimentar. Toque na bolinha que corresponde ao caminho correto.






Questão 7

TreeGame – Educação Infantil

As praças urbanas são ambientes importantes para a preservação de espécies vegetais e animais, além disso reduzem a temperatura das cidades e são locais onde as pessoas podem passear e fazer atividade física. Você tem duas imagens de praças urbanas na tela, a primeira está completa e na segunda, existem 4 erros. Toque no local dos elementos que faltam, foram modificados ou adicionados na segunda imagem.





As árvores podem ter vários formatos e alturas. Encaixe a árvore na sua sombra correspondente.



TreeGame – Educação Infantil

As árvores servem de abrigo para uma grande quantidade de seres vivos. Muitos animais moram nesses locais, como as aves; que também se alimentam dos seus frutos das árvores. Utilize as cores ao lado para colorir a imagem que contém uma ave que fez ninho no galho de uma árvore. Para isso, toque na cor e em seguida, na parte que deseja pintar.



Não precisa ter gabarito,
aceitaremos qualquer cor.


TreeGame – Educação Infantil

Você está vendo uma família plantando uma árvore e cuidando do seu jardim. Ajude a família a encontrar os quatro pêssegos que estão disponíveis no jardim, tocando em cima dos mesmos.



TreeGame – Educação Infantil

Você está observando o desenvolvimento de uma macieira, a planta que produz a maçã, desde a semente até a produção da fruta. Toque na bolinha que possui a estrutura cor de rosa, com cheiro agradável, bonita, que dará origem à maçã (resposta quarta bolinha).



Adivinhe quem sou...

Sou um fruta formada por cachos contendo várias bolinhas roxas. Toque na imagem que me representa.

