

# Maria Eduarda Vieira Pereira


Analista de Dados | Business Intelligence | Data Analytics


## PERFIL PROFISSIONAL


Economista em formação, com experiência prática em Business Intelligence e automação de dados. Atua no desenvolvimento de pipelines de dados em Python e SQL, criação de dashboards no Power BI e aplicação de técnicas de NLP para categorização de produtos em larga escala. Combina a visão analítica da Economia com habilidades técnicas em dados para transformar informações em insights estratégicos que apoiam decisões e impulsionam resultados.

## CONTATO

 mariaeduardavieiraper@gmail.com

 (81) 98754-6151

 linkedin.com/in/maria-eduarda-vieira-05a14322b

 Rua Filipinas, 345, Paulista, PE - Brasil

## HABILIDADES

Trabalho em equipe;  
Tomada de decisões;  
Boa comunicação;  
Capacidade analítica;  
Interesse em aprender.

## CERTIFICAÇÕES E CURSOS

**Data Analytics e Data Storytelling**  
Live University (2025)

**Estrutura e Arquitetura de Dados**  
Live University (2025)

**Power BI para Data Science**  
EIA (2025)

**Python para Análise de Dados**  
Udemy (2024)

**Estatística Aplicada**  
Live University (2025)

**Inglês A1.1 e A1.2**  
Núcleo de Línguas da UFPE (2024)

## COMPETÊNCIAS TÉCNICAS

**Linguagens:** Python, SQL, R, VBA

**Ferramentas:** Power BI, Excel, Google Sheets, Metabase, SAP

**Bibliotecas:** Pandas, NumPy, Matplotlib, Seaborn, Scikit-learn

**Processos:** ETL, Análise Exploratória, Modelagem de Dados, Storytelling

## FORMAÇÃO ACADÊMICA

**Bacharelado em Ciências Econômicas**

Universidade Federal de Pernambuco  
2022-2026

**Tecnólogo em Sistemas para Internet**

Instituto Federal de Educação, Ciência e Tecnologia de Pernambuco  
2022

## EXPERIÊNCIA PROFISSIONAL

**Analista de Dados Júnior - Ferreira Costa**

Mai 2025 - o momento

- Desenvolvimento e automação de processos analíticos com foco em performance comercial e estratégias de marketing.
- Construção de pipelines de dados em Python, SQL e Excel integrando informações de vendas, margens e comportamento de clientes.
- Modelagem de categorização de produtos em larga escala com NLP (TF-IDF) e análises de funil de vendas e rentabilidade.
- Criação de dashboards em Power BI para monitoramento de KPIs de vendas, campanhas e pricing, conectados a ferramentas de CRM e automação de marketing.
- Automação de relatórios dinâmicos em Excel/VBA e disseminação de insights para áreas de negócio.

**Estagiária em Análise de Dados - SEBRAE PE**

Abr. 2024 - Mai. 2025

- Coleta, tratamento e análise de dados para decisões estratégicas no setor de MPes.
- Criação de pipelines e automação de relatórios (Python, Excel, Metabase).
- Desenvolvimento de dashboards de performance em Power BI.
- Consolidação de relatórios gerenciais e suporte à criação de modelos de IA/chatbots.

**Aprendiz em Inteligência de Dados Comercial - Panpharma**

Fev. 2023 - Mar. 2024

- Extração e tratamento de dados de vendas e KPIs no SAP.
- Apoio à análise de performance comercial e gestão de estoque.
- Consolidação de dados estratégicos para apoio à diretoria.