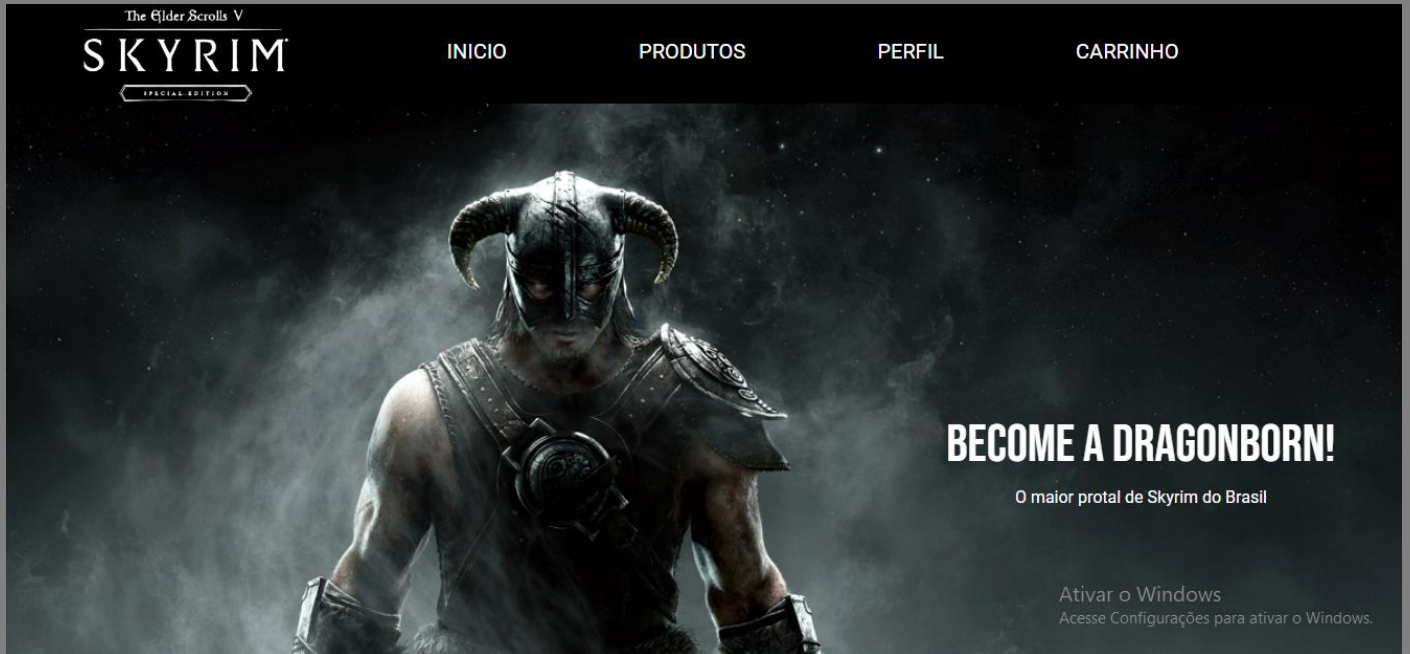


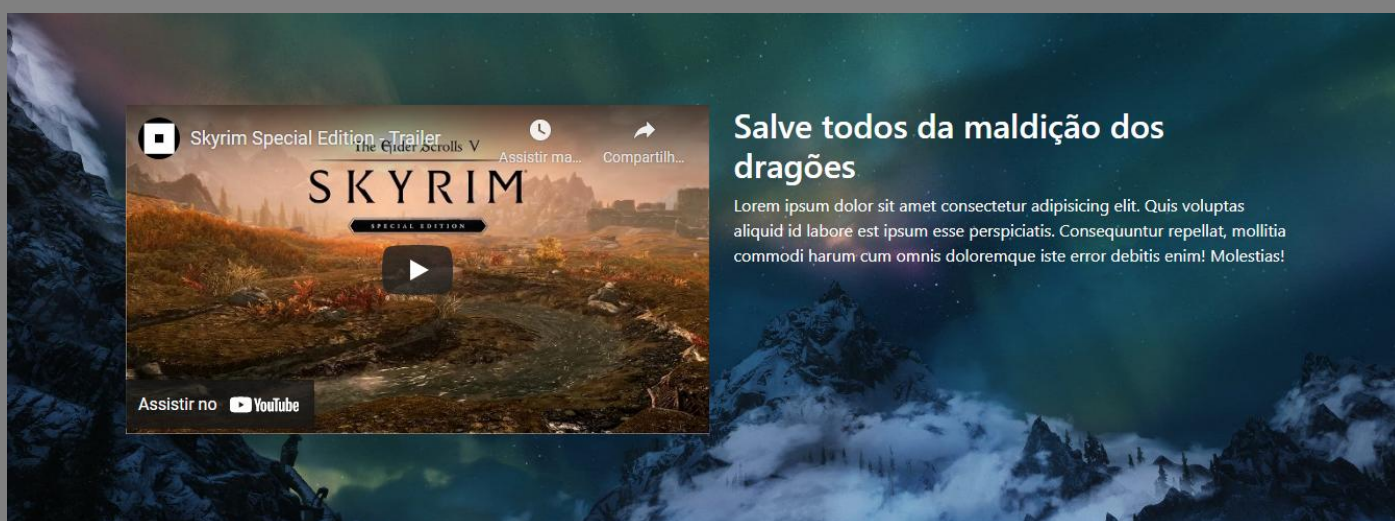
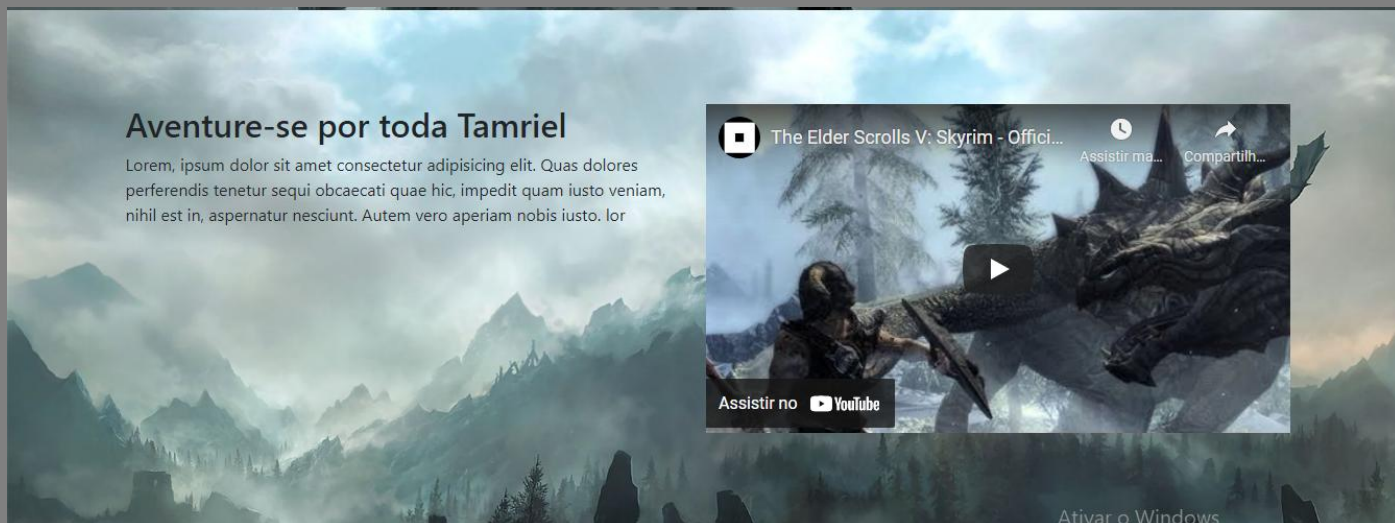
# LAYOUT DESKTOP

- MENU E BANNER:



Essa parte ficou bastante parecida com a maioria dos sites de e-commerce. Não optei por colocar um carrossel, por que não achei que iria se encaixar bem com o design do site. Deixei o mais direto possível para quem acessar o site já saber do que ele se trata logo de cara.


- CONTEÚDO



Na parte de conteúdo, adicionei textos e vídeos explicando mais sobre a historia do jogo e também a jogabilidade.


## • NOTÍCIAS

### Notícias




#### Edição de 10 anos de Skyrim

Finalmente fomos presenteados com a maravilhosa e lindíssima edição de aniversário desse incrível jogasso




#### The Elder Scrolls 6

Acompanhe todas as atualizações sobre a futura obra de arte chama TES6




#### Como deixar seu jogo o mais realista possível

Com mais de 1200 mods, um usuário do Reddit transformou seu jogo em uma experiência ultra-realista.




#### Update 4.0 da Skyrim Special Edition

Acompanhe tudo o que entrou de novo na nova atualização de Skyrim SE.



#### Os mods mais comédia de Skyrim

Jogue com os x-men, Thomas o trem, John Cena, Goku e muito mais com essa lista irada que criamos para você!



#### Jogue Morrowind no Skyrim!

Com esse mod incrível você consegue jogar a campanha principal de Morrowind na engine do Skyrim.

### Tutoriais

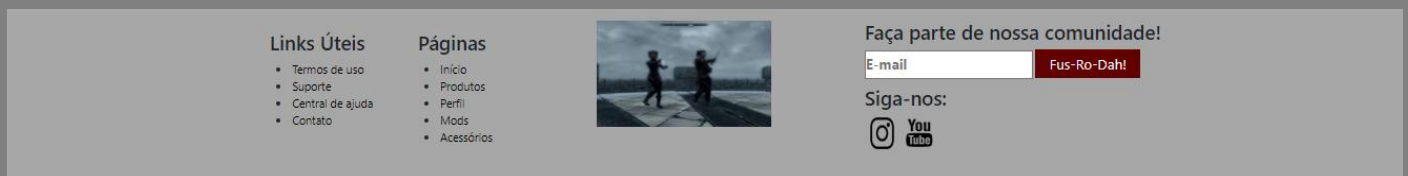
- Como instalar mods
- Dinheiro infinito
- Dano infinito
- Speedruns
- Cavalo Voador
- Tutorial de poções
- Encantamentos
- Shouts
- Artefatos daédricos
- Pedras de barenziah

Ativar o Windows

Acesse Configurações para ativar o Windows.

Nessa área criei uma parte com as principais noticias sobre o jogo (atualizações, outros jogos da desenvolvedora etc.). Como também outra área com alguns tutoriais do jogo, para melhorar sua jogatina e se tornar um guerreiro supremo!

## • FOOTER



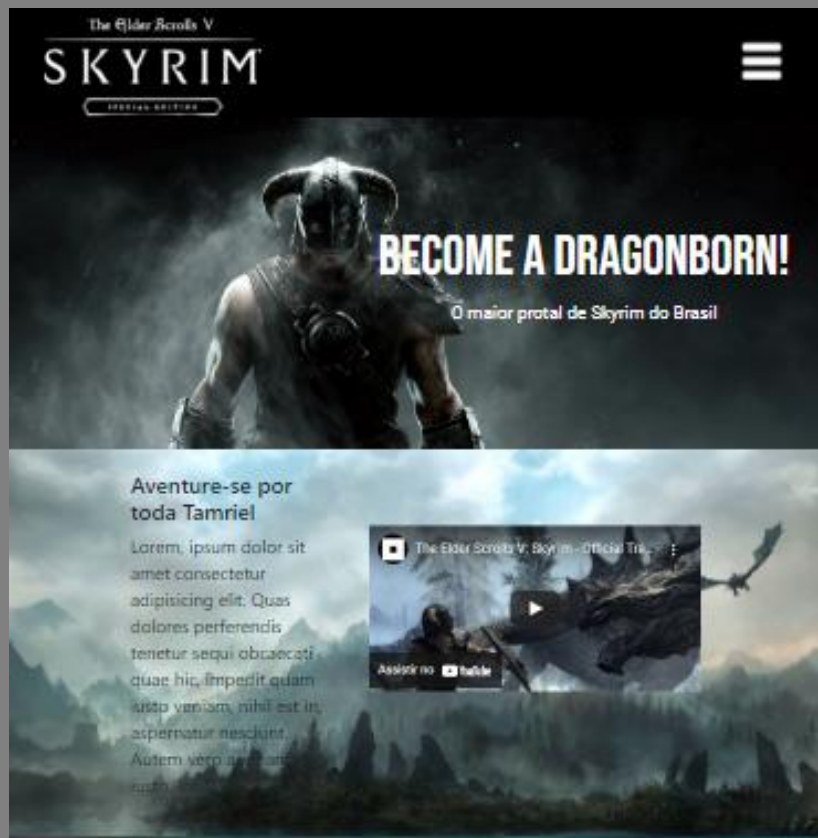
O footer ficou bastante simples, porém com todos os links necessários.

## LAYOUT TABLET

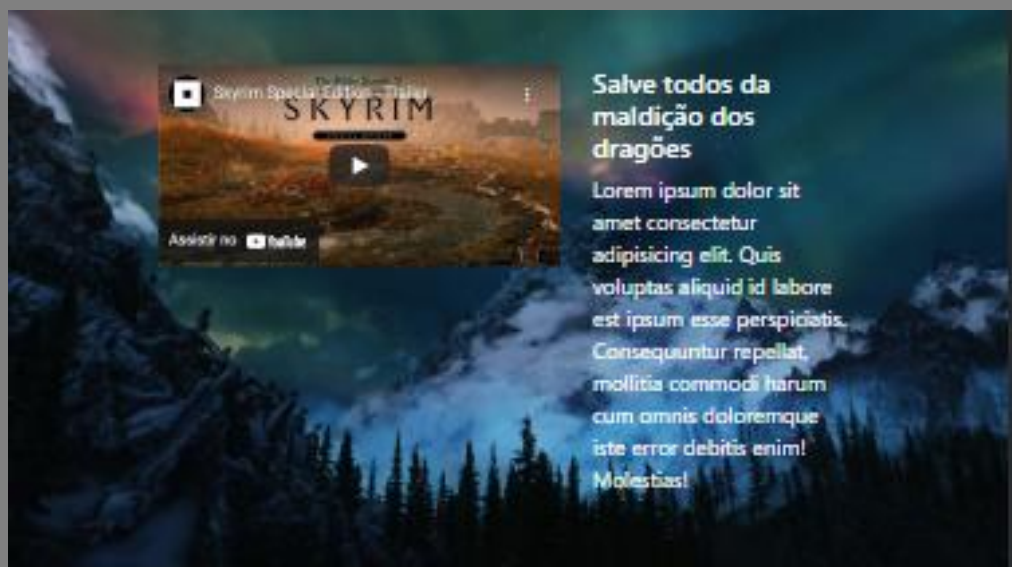
O layout para tablet ficou exatamente igual ao desktop, por isso, decidi não apresentá-lo. Ficaria idêntico ao de cima.

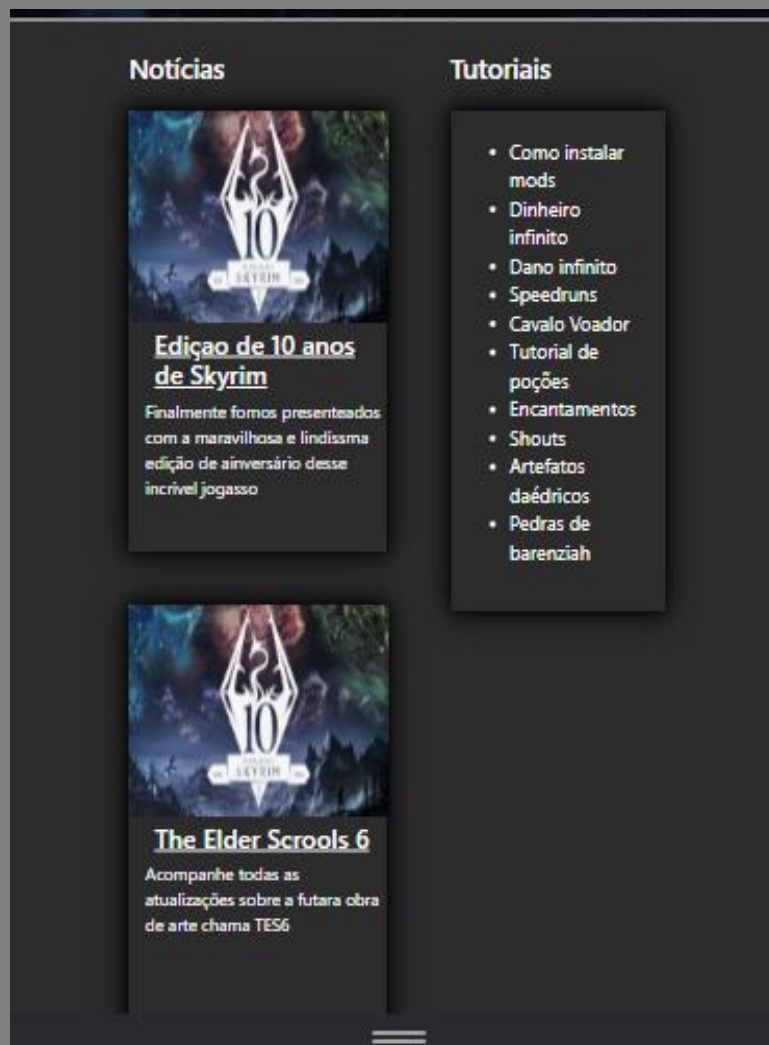


# LAYOUT MOBILE



No mobile o menu foi substituído pelo “sanduiche” e o conteúdo foi redimensionado para caber no tamanho da tela.





Já na seção de noticias, elas ficaram uma em baixo da outra e nos tutorias não houve modificação.

consegue jogar a campanha principal de Morrowind na engine do Skyrim.

#### Links Úteis

- Termos de uso
- Suporte
- Central de ajuda
- Contato

#### Páginas

- Inicio
- Produtos
- Perfil
- Mods
- Acessórios

#### Faça parte de nossa comunidade!

E-mail

Fus-Ro-Dah!

#### Siga-nos:



No footer teve a remoção do gif e pequenos ajustes no espaçamento.