



Nombre de la práctica	Icono en Bat			No.	4
Asignatura:	Arquitectura	Carrera:	ISIC	Duración de la práctica (Hrs)	1

**Héctor Eduardo Díaz Miranda**

**II. Lugar de realización de la práctica (laboratorio, taller, aula u otro):**

Aula

En mi hogar

**III. Material empleado:**

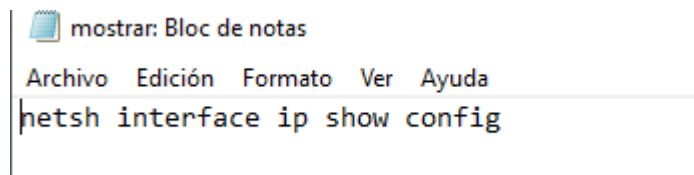
Computadora

Bloc de notas

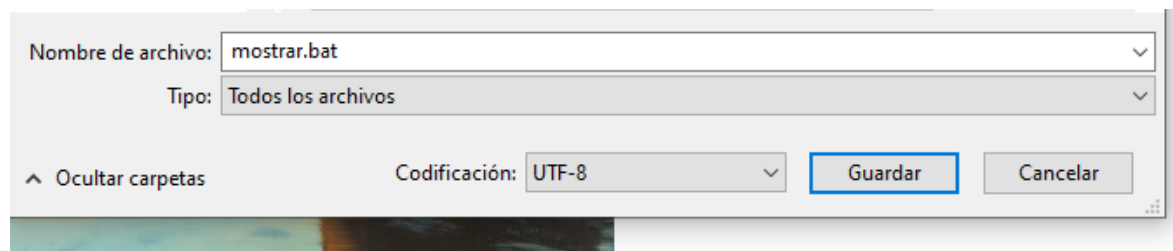
Un icono

**IV. Desarrollo de la práctica:**

Paso 1. Escribir lo siguiente en un bloc de notas



Paso 2. Guardar el archivo con extensión .bat

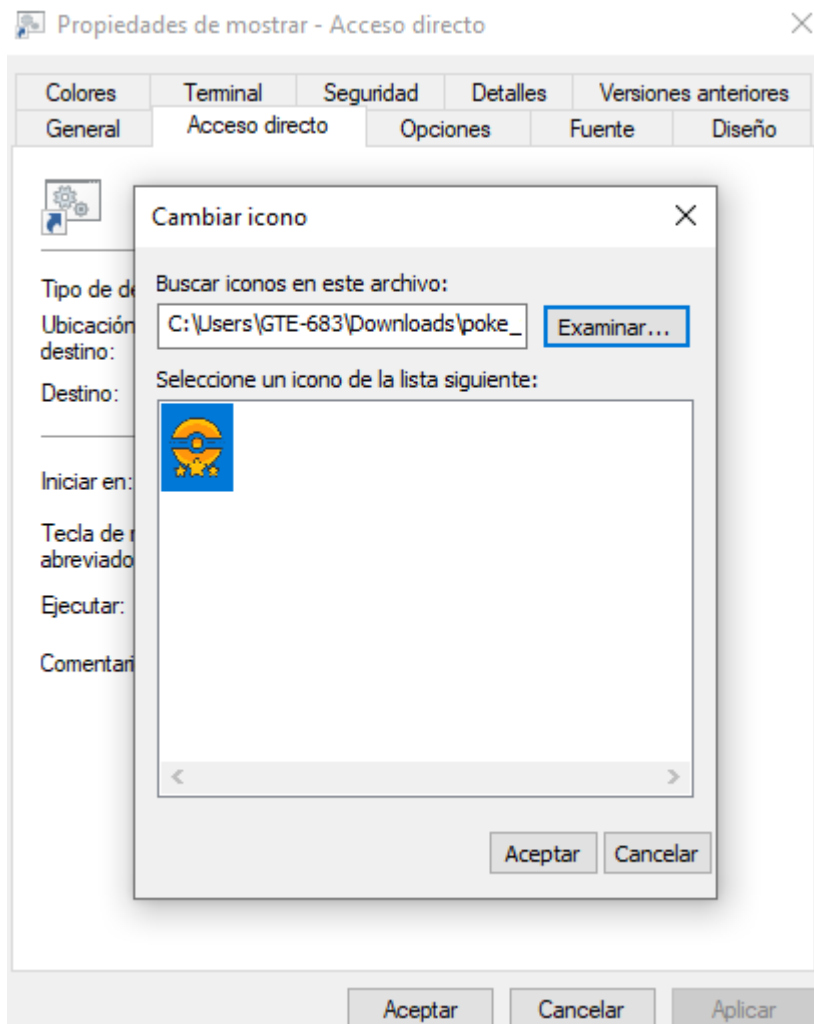


Paso 3. Crear un acceso directo del archivo



Paso 4. Clic derecho sobre el archivo en acceso directo, clic en propiedades

Paso 5. Clic en cambiar icono y seleccionar uno



Listo nuestro archivo bad ya tiene un icono diferente





## V. Conclusiones:

La realización de esta practica me pareció sumamente interesante el saber que gracias a los archivos bat puedo crear virus, formatear, borrar documentos es sumamente interesante.

Al igual aprendí que para que hacer nuestro archivo atractivo para las personas en bueno saber cómo cambiarle su icono, es algo fácil.