


Etapa de inicialización

Imagen Original



CIE L^*a^*b

Superpixels



Control map & Weights



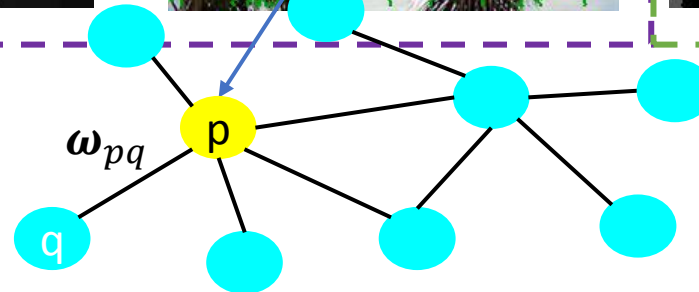
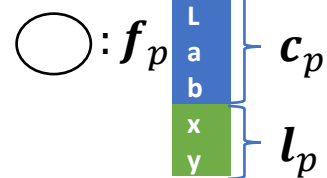

k -NN sobre Weights



Esquema Iterativo



Mapa de saliencia
 u



Normalizar u y proyectar la solución u en dominio de la imagen

$$u = (\text{array of grayscale values}) \in \mathbb{R}^{sp}$$

Convergencia