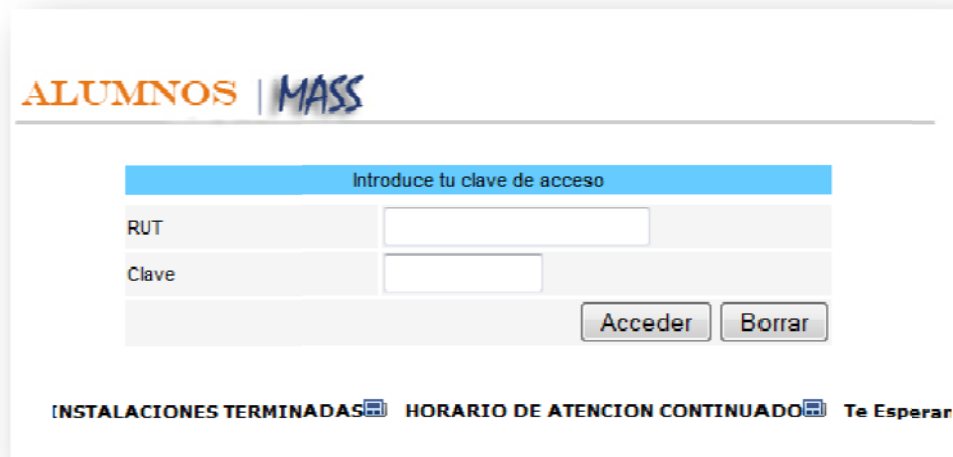


## Intranet Alumnos

El C.F.T Massachusetts cuenta con un sistema informático “intranet” para los alumnos el que cuenta con múltiples herramientas que te permiten estar mejor informado.

Para acceder a la intranet. Desde el portal principal cftmass.cl dirígete a la sección alumnos o ingresa directamente a [www.cftmass.cl/alumnos](http://www.cftmass.cl/alumnos).



El sistema solicitará tu rut y contraseña para ingresar. El rut debe ser ingresado sin puntos como muestra el siguiente ejemplo:

### EJEMPLO

**Si tu RUT es xx.xxx.xxx-x ingresa xxxxxxxx-x**

La contraseña inicial es exactamente igual al rut, es importante por motivos de seguridad cambiar tu contraseña una vez te encuentres dentro del sistema.

Las principales secciones que encontraras son:

- Antecedentes Personales
- Libros Pedidos
- Calificaciones Semestrales
- Calificaciones Parciales
- Estado financiero
- Ver observaciones
- Ver Encuestas
- Recursos Descargables

The screenshot displays the 'Intranet Alumnos' interface. At the top, there is a navigation bar with 'Aplicaciones' and 'Salir'. Below this, a 'Mis Datos' section shows student information in a table. A blue arrow points from a dashed box labeled 'Información Principal del Alumno' to this table. Below the table, a section titled '¿Que desea Hacer Ahora?' lists various services with document icons. A blue arrow points from a dashed box labeled 'Secciones Principales' to this list.

Mis Datos	
Alumno Sr(ita)	<input type="text"/>
Carrera	Secretariado Ejecutivo Computacional m/RR.PP
Sede	Talca
ID Alumno	1470
No Hay Avisos...	

**¿Que desea Hacer Ahora?**

- Antecedentes Personales
- Web Mail
- Libros Pedidos
- Calificaciones Semestrales
- Calificaciones Parciales
- Estado Financiero
- Ver Observaciones
- Ver Encuestas
- Recursos Descargables

## Descripción de las secciones

**Antecedentes Personales:** dentro de esta sección podrás revisar y modificar tu información personal como es el teléfono, dirección, email entre otros.

Datos Personales	
Rut	<input type="text"/>
Nombres	<input type="text"/>
Apellidos Paterno	Aguilera
Apellido Materno	Venegas
Clave	<input type="text"/>
Fono	84766908 - 261126
Direccion	29 Oriente 9 Sur N° 2894
Ciudad	Talca
Email	Sin Registro
Liceo	Insuco
Apoderado	Mariluz Venegas Cisneros
Fono Ap.	261126
Fecha Nac.	1989-11-02
Carrera	Secretariado Ejecutivo Computacional m/RRLIPI
Año Ingreso	2010
Sexo	Femenina
Jornada	D

**Libros Pedidos:** Te indica los libros que has pedido a la biblioteca. Mostrándote la información relevante de ellos.

Alumnos - Prestamo de Libros			
			Volver al Menu
<b>LIBROS REGISTRADOS A SU NOMBRE</b>			
N°	Nombre	Autor	Editorial
No hay Registro de que Ud. halla pedido un Libro...			

**Calificaciones Semestrales:** Muestra un informe con las notas Finales de cada asignatura, a final de cada semestre esta información es actualizada.

Antecedentes					
Carrera	Secretariado Ejecutivo Computacional m/RR.PP				
Alumno					
Ingreso	2010				
Cod	Asignatura	Nivel	Nota	Semestre	Año
1	Dec. Utilidad I	1	7.0	1	2010
2	Introducción a la Computación	1	4.3	1	2010
3	Técnicas de la Expresión I	1	5.9	1	2010
4	Matemáticas I	1	6.7	1	2010
5	Administración de Empresas	1	5.5	1	2010
6	Administración de Oficina I	1	5.2	1	2010
7	Relaciones Humanas I	1	5.8	1	2010
10	Dec. Utilidad II	2	6.0	2	2010
11	Sistema Operativo	2	4.2	2	2011
12	Reducción Comercial	2	6.1	2	2010
13	Técnicas de la Expresión II	2	6.0	2	2010
14	Matemáticas II	2	6.9	2	2010
15	Administración de Oficina II	2	3.6	2	2010
16	Inglés	2	5.6	2	2010
17	Relaciones Humanas II	2	5.6	2	2010
19	Dactilografía III	3	6.0	3	2011



**Calificaciones Parciales:** Te permite generar tres diferentes tipos de informes con las notas parciales del periodo académico que desees.

ALUMNO - Informe Notas Parciales

Volver Al Menu

Seleccione el tipo de Informe que Desee Ver.

Parámetros Para Informe

Semestre: 2 Semestre

Año: 2012

Informe:

- ☒ tipo 1 (non abreviaciones)
- ☐ tipo 2 (solo notas)
- ☐ tipo 3 (pdf, solo notas)

Continuar

Diagram illustrating the selection process for the partial report:

- Selección de Periodo (points to the 'Semestre' and 'Año' fields)
- Selección de Tipo de Informe (points to the 'Informe' radio buttons)

**Estado financiero:** muestra las cuotas y los pagos relativos a cada una de ellas, en caso de que las tengas.

Año al que  
corresponden  
las cuotas

**“Ver”** Para  
Ver Detalles  
del Pago.

Valor de Cuota

Fecha Vencimiento

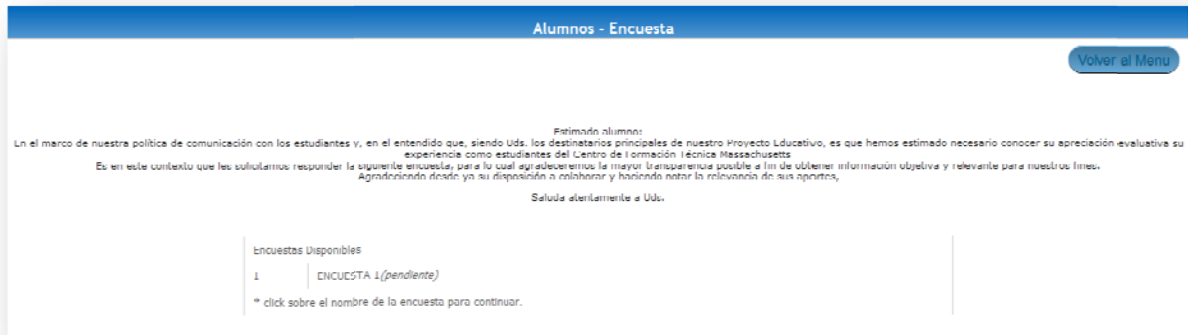
**Ver Observaciones:** Muestras las distintas observaciones que se han registrado, ya sea de motivos académicos como administrativos.

Alumno - Hoja de Vida

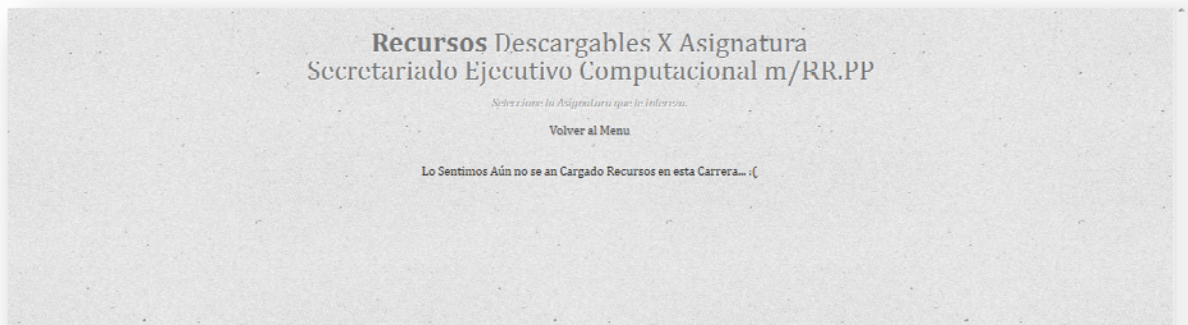
Volver al Menu

N°	Fecha	Observación	Escrito Por
Sin Observaciones Registradas			

**Ver Encuestas:** En caso de que necesitemos tu ayuda para contestar una encuesta, en esta sección la podrás encontrar y contestar.



**Recursos Descargables:** Acá podrás encontrar distintos archivos que los docentes cargan a cada una de sus asignaturas con el fin de complementar, profundizar o reforzar algún tema.



Es importante por motivos de seguridad que cada vez que quieras abandonar el sistema lo hagas mediante el botón salir.