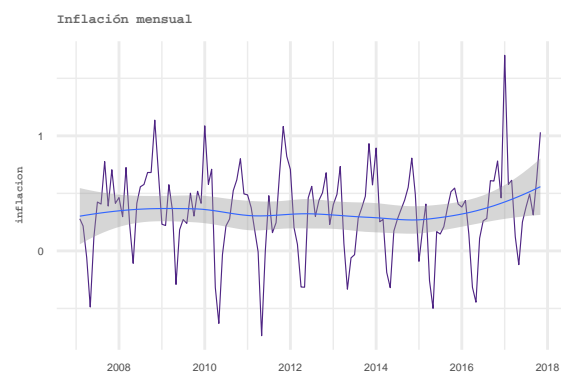
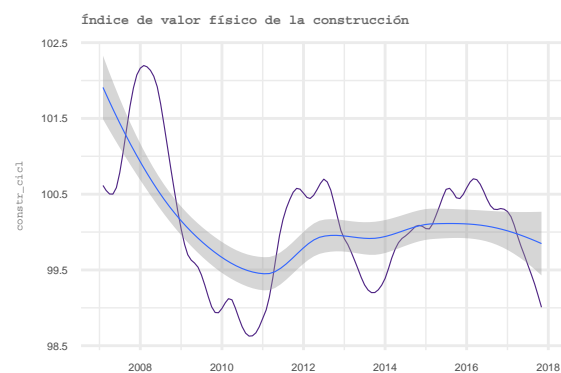
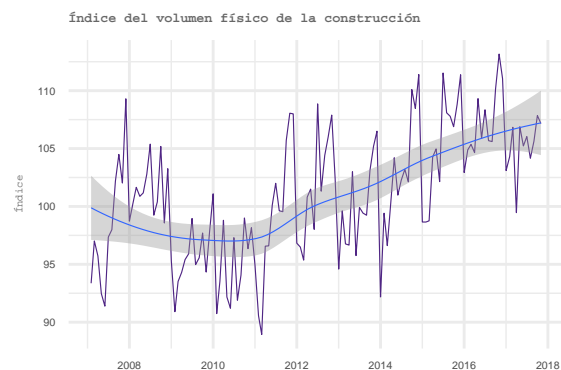


# EBOOK ATISA

## Indicadores económicos de coyuntura (México)

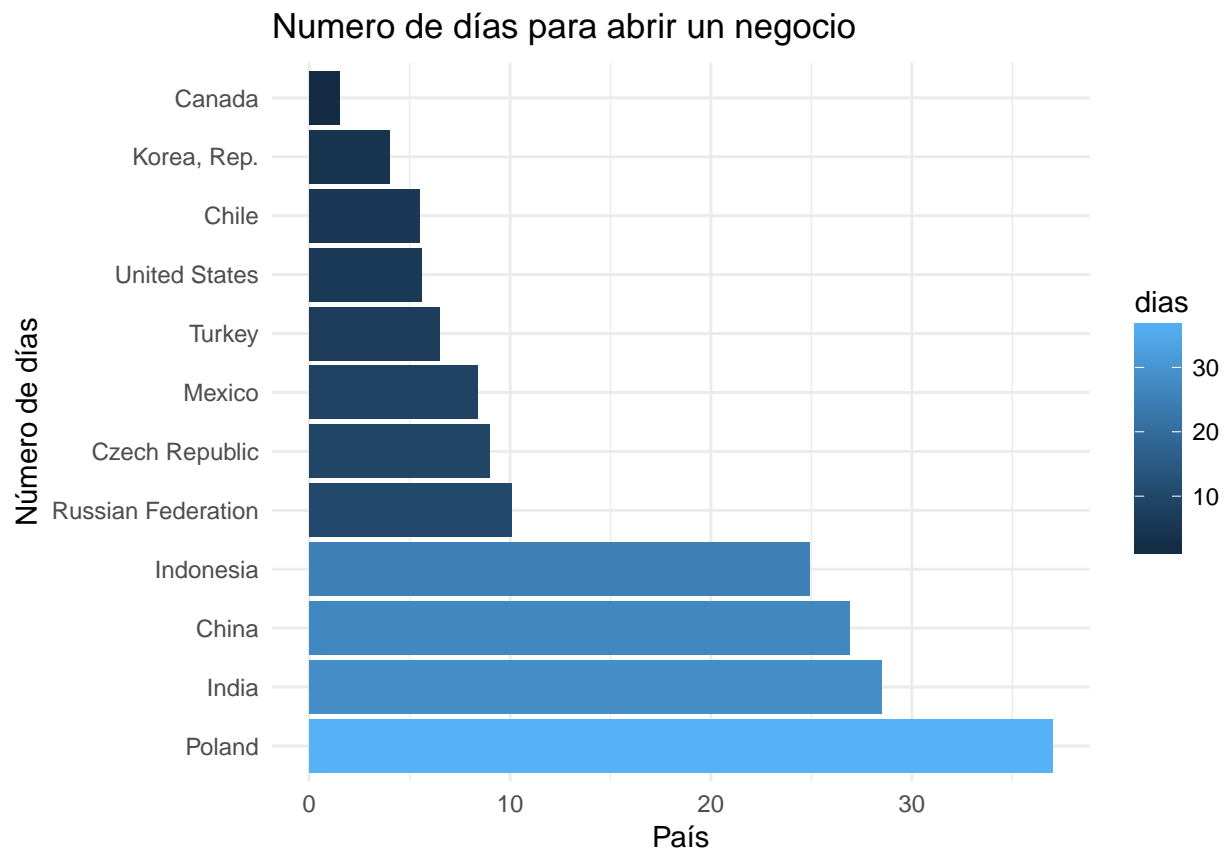
El comportamiento de los indicadores más relevantes para el sector de la construcción a nivel nacional tuvieron un comportamiento al a baja, el Indicador del volumen físico de la construcción tuvo un comportamiento a la baja, tanto en su componente cíclico y tendencial.

Se observa así mismo que la inflación mensual medida a través del INPC(Índice Nacional de Precios al Consumidor) sigue una tendencia incremental. Principalmente en los meses de Octubre, Noviembre y Diciembre.



## Infraestructura comercial de México

### Número de días para abrir un negocio



```
## # A tibble: 12 x 2
##   Exports Economy
##   <dbl> <chr>
## 1      NA Canada
## 2      NA Chile
## 3      NA China
## 4      NA Czech Republic
## 5      NA India
## 6      NA Indonesia
## 7      NA Korea, Rep.
## 8      NA Mexico
## 9      NA Poland
## 10     NA Russian Federation
## 11     NA Turkey
## 12     NA United States

## Warning: Duplicated column names deduplicated: 'clase' => 'clase_1' [14],
## 'altura_libre' => 'altura_libre_1' [24]

## Parsed with column specification:
## cols(
##   .default = col_character(),
##   area_rentable_total = col_number(),
```

```
## espacio_disponible = col_integer(),
## construction_year = col_integer(),
## tasa_de_disponibilidad = col_double(),
## altura_libre = col_double(),
## andenes_elevados = col_integer(),
## altura_libre_1 = col_double()
## )

## See spec(...) for full column specifications.
```

