

Анализ конверсий

Выберите период

Все

Выберите источник

Все

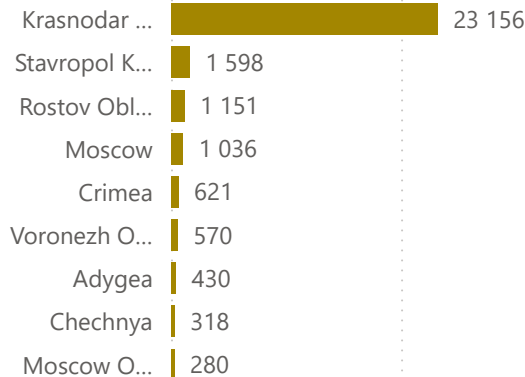
Выберите город

Все

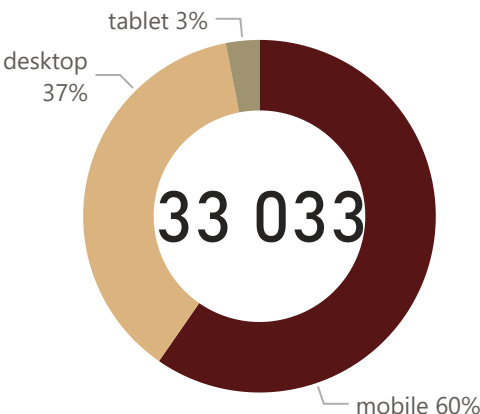
Выбрать авто

Все

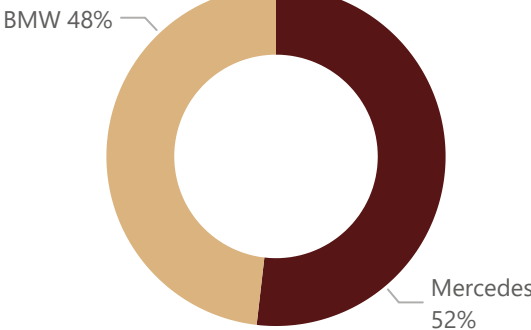
По регионам и городам



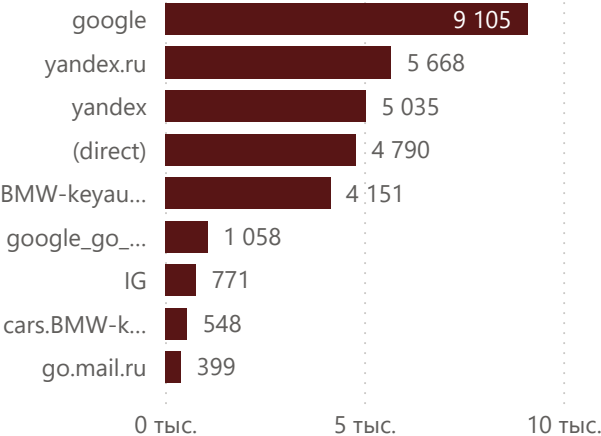
По устройствам



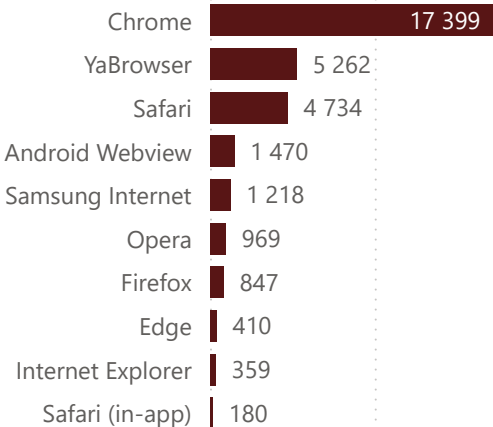
По маркам



Источники конверсий

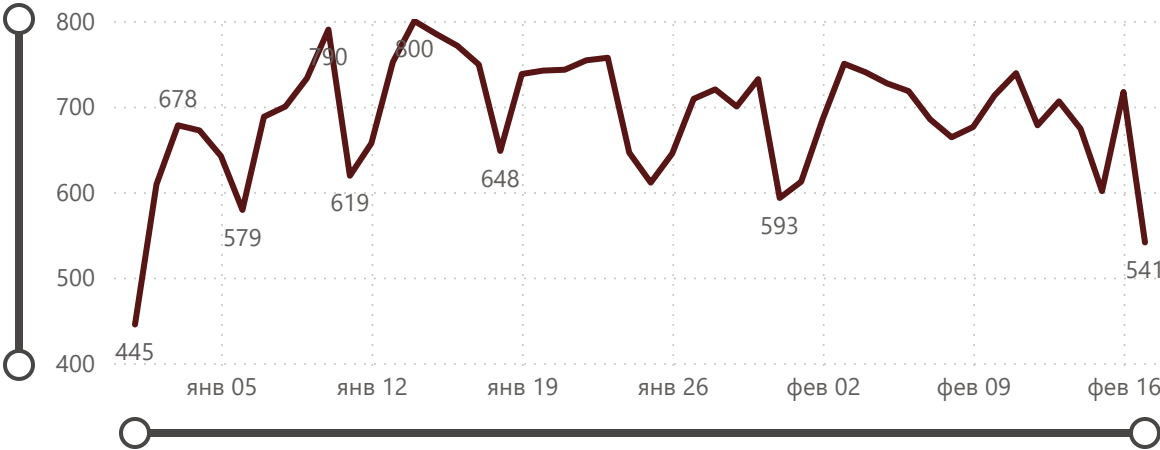


По браузерам

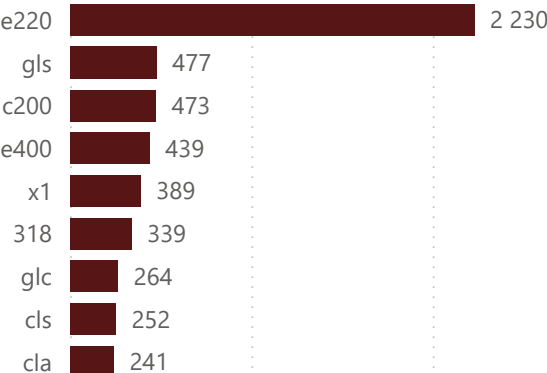


По каналам трафика

Динамика конверсий



По моделям



Анализ продаж

Выберите период

Все

Выберите источник

Все

Выберите город

Все

Выбрать авто

Все

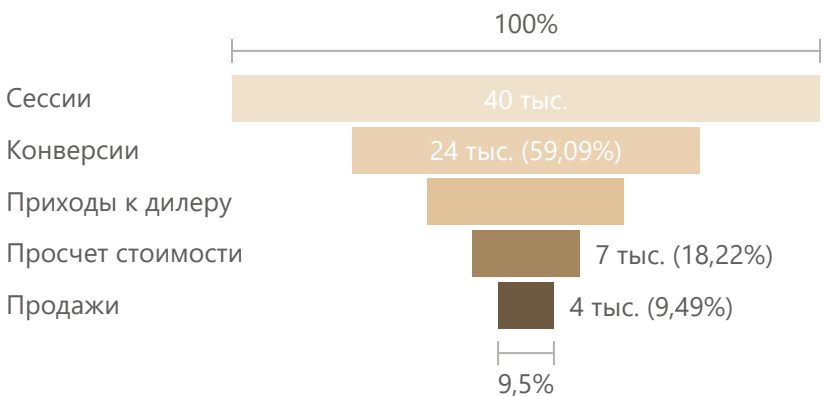
Повторники
222

Доля повторных продаж
5,8%

Средняя маржа (руб.)
1,52 млн

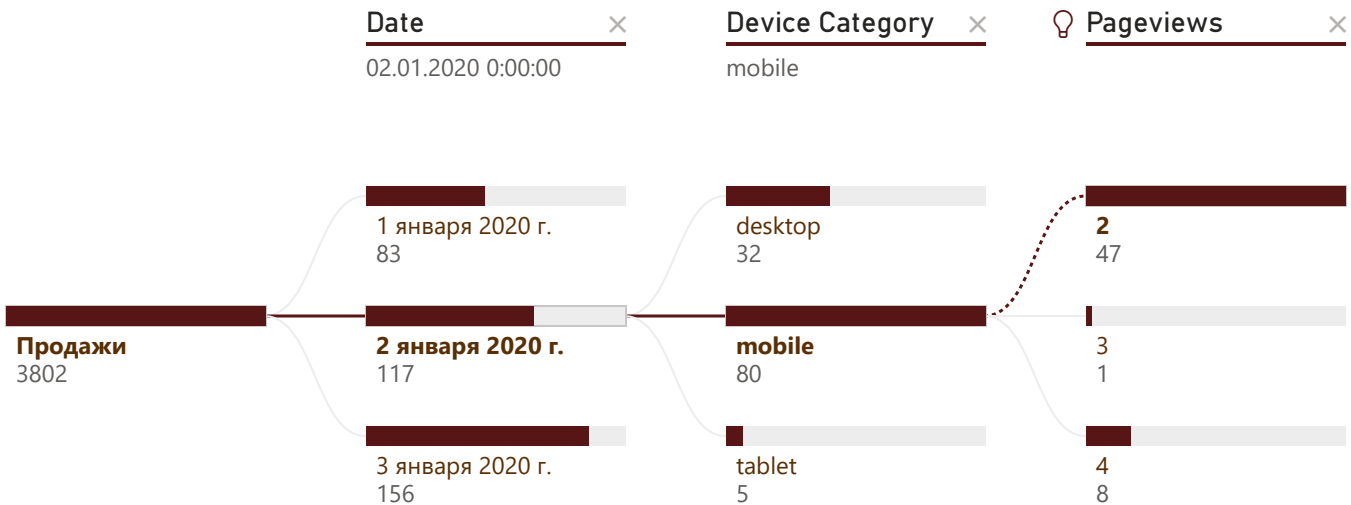
Уникальные клиенты
40 052

Приходы по топ3 городам
10945



Проценты

City	Сессии	Конверсии	Приходы к дилеру	Просчет стоимости	Продажи
Всего	38693	22851	12974	7068	3681
Krasnodar	22715	13438	7911	4357	2265
Sochi	3261	1865	1184	666	363
Rostov-on-Don	1442	822	518	286	140
Stavropol	1331	791	462	251	138
Moscow	1579	860	482	257	137
Gelendzhik	824	493	303	182	100



Модель	Цена в рублях	Продажа
Всего	82 808 591	4080
		3685
e220	3 850 000	340
x1	2 200 000	131
gls	10 004 491	117
318	2 100 000	111
c200	2 750 000	103
e400	5 900 000	87
cls	4 650 000	75
glc	3 950 000	57
cla	2 050 000	49