

MISE EN PLACE D'UNE APPLICATION DE GESTION DE CREDITS RADIES DE LA COOPEC SOLIDARITE

OFFRE TECHNIQUE ET FINANCIERE

Mars 2022

RADIE PLUS

Consultant

ZIMAGLI Komlan Edem

Consultant informatique

Tel : +228 93 07 15 11

Email : edem.zimagli@gmail.com

Table des matières

MISE EN PLACE D'UNE APPLICATION DE GESTION DE CREDITS RADIES DE LA COOPEC SOLIDARITE.. 0







I.	PROPOSITION TECHNIQUE	2
I.1	Compréhension de la mission.....	2
I.2	Méthodologies.....	2
I.2.1	Phase 1 : Collecte d'informations	2
I.2.2	Phase 2 : Traitement des information et documents reçus	3
I.2.3	Phase 3 : Réalisation	3
I.2.4	Phase 4 : Formation des agents et validation du projet.....	3
I.3	Plan du travail.	3
I.4	Délais d'exécution et planning des activités.....	5
I.5	Composition et compétence de l'équipe.....	6
I.6	Moyens matériels	6
II.	PROPOSITION FINANCIERE.....	7

I. PROPOSITION TECHNIQUE

I.1 Compréhension de la mission

Dans le but de faciliter le suivi des paiements des crédits radiés, la Coopec solidarité désire doter ses agences d'une application de gestion dénommée Radie plus, pour leur faciliter la gestion du secteur des crédits radiés.

Cette application devra être une application réseau, avec une base de données sécurisée et doit leur permettre d'atteindre les objectifs comme :

-  La constitution d'une base de données des crédits radiés,
-  La consultation des informations sur les crédits radiés à temps réel
-  La conservation de l'historique de remboursement des crédits
-  L'enregistrement des crédits radiés avec les informations nécessaires sur les crédits (montant du crédit, montant radié, la date du crédit, date de radiation ...)
-  L'enregistrement des paiements
-  L'édition des états pouvant aider à l'analyser l'évolution du secteur.

I.2 Méthodologies

La méthodologie proposée implique l'effort participative de tous les acteurs impliqués et consiste à faire collaborer les personnes ressources de la Coopec solidarité avec les membres de notre équipe.

Après la réunion de cadrage et de lancement du projet, nous organiserons à la fin de chaque semaine une séance de présentation de l'état d'avancement du projet par rapport au calendrier établi. Ces points permettront à chaque acteur participant au projet d'avoir une vue d'ensemble sur l'évolution du projet.

A la fin des travaux techniques sur le projet, des formations seront données aux gestionnaires de crédits radiés de la Coopec solidarité sur l'utilisation de l'application Radie plus avec support à l'appui.

Voici donc la méthodologie que nous proposons pour la réalisation de ce projet :

I.2.1 Phase 1 : Lancement du projet

- ☐ Réunion de cadrage et de lancement du projet
- ☐ Analyse des informations et documents reçus.

1.2.2 Phase 2 : Analyse et traitement des information et documents reçus

- ❑ Traitement du fichier de crédits radiés reçu de la Coopec solidarité.
- ❑ Constitution d'un fichier Excel d'historique de remboursements par crédits.

1.2.3 Phase 3 : Réalisation

- ❑ Installation et création de la base de données sous Microsoft SQL Server 2008 R2
- ❑ Installation du serveur Apache et création d'une base de données MySQL
- ❑ Configuration du serveur Apache pour la mise en réseau de la base de données
- ❑ Création des tables nécessaires dans les deux bases de données
- ❑ Intégration des données recueillie et traitée sur les crédits radiés dans les bases de données
- ❑ Configuration des postes clients
- ❑ Installation de la version actuelle de Radie plus sur les postes clients
- ❑ Teste d'homologation de Radie plus.
- ❑ Intégration de l'historique des remboursements antérieurs effectuées.
- ❑ Développent et intégration de la fonctionnalité d'importation de l'état des remboursements dans radie plus à partir d'un fichier Excel.
- ❑ Mise en production de Radie plus.

1.2.4 Phase 4 : Formation des agents et validation du projet

- ❑ Formation des agents sur l'utilisation de Radie plus
- ❑ Réunion de validation du projet.
- ❑ Production du rapport général définitif.

1.3 Plan du travail.

Chronologies des activités

N°	Activité	Contenu	Produit / Livrable
1	Réunion de cadrage et de lancement du projet	Cadrage et lancement	Cadrage et lancement du projet effectuées
2	Analyse et traitement du fichier de crédits radiés reçu de la Coopec solidarité	Analyse et traitement du fichier	Fichier de crédits radié analysé et traité

3	Constitution d'un fichier Excel d'historique de remboursements par crédits	Constitution du fichier d'historique de remboursement par crédit	Fichier de l'historique de remboursement par crédit constitué
4	Installation et création de la base de données sous Microsoft SQL Server 2008 R2	Installation et création de la base de données	Base de données créée
5	Installation du serveur Apache et création d'une base de données MySQL	Installation du serveur Apach	Serveur Apach installé
6	Création des tables nécessaires dans les deux bases de données	Création des tables	Tables créées
7	Intégration des données recueillies et traitée sur les crédits radiés dans les bases de données	Intégration	Données intégrées dans les bases
8	Configuration et préparation des poste clients	Configuration et préparation	Poste client préparés
9	Installation de la version actuelle de Radie plus sur les postes clients	Installation de Radie plus	Radie plus installé
10	Teste d'homologation de Radie plus	Homologation	Test d'homologation effectué
11	Intégration de l'historique des remboursements antérieurs effectuées.	Intégration de l'historique	Intégration de l'historique effectué
12	Développent et intégration de la fonctionnalité d'importation de l'état des remboursements dans radie plus à partir d'un fichier Excel	Développent et intégration de la fonctionnalité d'importation.	Fonctionnalité d'intégration de remboursement opérationnelle
13	Mise en production	Mise en production	Mise en production effectuée
14	Formation des agents sur l'utilisation de Radie plus	Formation	Agents formés
15	Rédaction et transmission du support d'utilisation	Rédaction du support	Support rédigé et transmis
16	Réunion de validation du projet.	Formation	Agents formés
17	Production du rapport général définitif.	Transmission	Mode opératoire livré

I.4 Délais d'exécution et planning des activités

N°	Activités	Durée en jour homme	Calendrier						
			Sem 1	Sem 2	Sem 3	Sem 4	Sem 5	Sem 6	Sem 7
1	Réunion de cadrage et de lancement du projet	0.25	0.25j						
2	Analyse et traitement du fichier de crédits radiés reçu de la Coopec solidarité	3	3j						
3	Constitution d'un fichier d'historique de remboursements par crédits	10	1.75	5	3.25j				
4	Installation et création de la base de données sous Microsoft SQL Server 2008 R2	0.5			0.5j				
5	Installation du serveur Apache et création d'une base de données MySQL	0.5			0.5j				
6	Création des tables nécessaires dans les deux bases de données	1			0.75j	0.25			
7	Intégration des données recueillies et traitée sur les crédits radiés dans les bases de données	1.5				1.5j			
8	Configuration et préparation des postes clients	1.5				1.5j			
9	Installation de la version actuelle de Radie plus sur les postes clients	2				1.75j	0.25j		
10	Teste d'homologation de Radie plus	5					4.75j	0.25	
11	Intégration de l'historique des remboursements antérieurs effectuées.	1						1j	

12	Développent et intégration de la fonctionnalité d'importation de l'état des remboursements dans radie plus à partir d'un fichier Excel	3					0.75j	2.25j	
13	Mise en production	0.25						0.25j	
13	Formation des agents sur l'utilisation de Radie plus	2						1.25j	0.75j
14	Rédaction et transmission du guide d'utilisation	2							2j
15	Réunion de validation du projet.	0.5							0.5j
16	Production du rapport général définitif.	1							1j
Total		34.75	5j	5j	5j	5j	5j	5j	4.75j

I.5 Composition et compétence de l'équipe

Le tableau ci-dessous résume la structure de l'équipe de travail.

Nom et prénom	Qualification	Années d'expérience	Poste	Tâche
ZIMAGLI KOMLAN EDEM	Analyste programmeur informatique	6	Consultant en chef de projet	Chargé de la réalisation du projet.

Nous sollicitons la Coopec solidarité de nous mettre à notre disposition des personnes ressource chargés de nous fournir des informations au besoin et des agents à former qui ont de bonnes notions en Informatique.

I.6 Moyens matériels

Nous sollicitons de la Coopec solidarité de :

- ⇒ Mettre à notre disposition un serveur avec un accès administrateur pour l'installation des bases de données et les configurations dans chaque agence
- ⇒ Nous donner accès à la salle d'archivage des cortons de remboursement pour la constitution de l'historique numérique de remboursement
- ⇒ Mettre à notre disposition un bureau pouvant accueillir cinq (05) personnes dans chaque agence pour la constitution du fichier Excel de l'historique de remboursement.

- ⇒ Mettre à disposition des gestionnaires de crédit radiées des ordinateurs sur lesquels l'application Radie plus sera installée.
- ⇒ Mettre à disposition des gestionnaires, au moins une imprimante installée pour l'impression des états.
- ⇒ Mettre à notre disposition une salle de réunion équipée d'un vidéo projecteur pour les réunions de séances et de formations.

II. PROPOSITION FINANCIERE

N°	DESIGNATION	Nombre Jour-homme	Nombre Agence	Total Jour - homme	PRIX UNITAIRE	TOTAL
1	Phase 1 : Lancement du projet	2	-	2	100 000F	200 000F
2	Phase 2 : Analyse Traitement des information et documents	13	5	65	20 000F	1 300 000F
3	Phase 3 : Réalisation	15	5	45	50 000F	2 250 000F
4	Phase 4 : Formation des agents et validation du projet	6	-	6	100 000F	600 000
SOUS TOTAL 1						4 350 000 CFA
TVA						-
MONTANT TOTAL						4 350 000 CFA

NB : Nous offrons un **service support, de maintenance et de mise à jour gratuits** pour une durée de **six (03) mois** à compter de la date de la date de transmission du rapport général. Passé ce délai, ces différents services seront facturés à prix forfaitaire de 200 000F CFA (deux cent mille francs CFA) pour les cinq (05) agences.

Un acompte de 30% du montant total sera perçu au lancement du projet et le reste du montant à la soumission du rapport général.