

Members Page | Zirkulo School

Simbolo del sistema

(c) Microsoft Corporation. Todos los derechos reservados.

```
C:\Users\ele_r>dir
El volumen de la unidad C es Acer
El número de serie del volumen es: A22A-25EA

Directorio de C:\Users\ele_r

24/02/2022  22:51  <DIR>      .
24/02/2022  22:51  <DIR>      ..
24/02/2022  22:26  <DIR>      60 .gitconfig
17/01/2022  20:33  <DIR>      .vscode
28/02/2021  17:40  <DIR>      3D Objects
28/02/2021  17:40  <DIR>      Contacts
26/02/2022  22:33  <DIR>      Desktop
26/02/2022  22:27  <DIR>      Documents
26/02/2022  22:26  <DIR>      Downloads
28/02/2021  17:40  <DIR>      Favorites
28/02/2021  17:40  <DIR>      Links
28/02/2021  17:40  <DIR>      Music
13/04/2021  18:29  <DIR>      OneDrive
18/05/2020  16:57  <DIR>      PicStream
28/02/2021  17:40  <DIR>      Pictures
28/02/2021  17:40  <DIR>      Saved Games
28/02/2021  17:40  <DIR>      Searches
28/02/2021  17:40  <DIR>      Videos
                1 archivos          60 bytes
                17 dirs 937.430.765.568 bytes libres

C:\Users\ele_r>
```

com

10 Lec

Func

6 Lec

Func

20 Lec

Func

Con

17 Lec

T Int

T Qué es un SCV y para qué sirve ∞ ✓

T SCVs disponibles: Git ∞ ✓

T Git vs GitHub ∞ ✓

contenido del <h1> sea "Adiós, hasta pronto". Comitea los cambios en GitHub

- En tu repositorio local, edita el archivo adios.html y haz que el contenido del <h1> sea "Adiós, hasta luego"
- Comitea los cambios y sube los cambios a GitHub. Explica qué ocurre y solúcionalo
- Crea un repositorio para cada proyecto de los módulos previos y añade

7°C Nublado 22:35 26/02/2022

Members Page | Zirkulo School

Simbolo del sistema

```
28/02/2021  17:40  <DIR>      Favorites
28/02/2021  17:40  <DIR>      Links
28/02/2021  17:40  <DIR>      Music
13/04/2021  18:29  <DIR>      OneDrive
18/05/2020  16:57  <DIR>      PicStream
28/02/2021  17:40  <DIR>      Pictures
28/02/2021  17:40  <DIR>      Saved Games
28/02/2021  17:40  <DIR>      Searches
28/02/2021  17:40  <DIR>      Videos
                1 archivos          60 bytes
                17 dirs 937.430.765.568 bytes libres

C:\Users\ele_r>cd Documents

C:\Users\ele_r\Documents>dir
El volumen de la unidad C es Acer
El número de serie del volumen es: A22A-25EA

Directorio de C:\Users\ele_r\Documents

26/02/2022  22:27  <DIR>      .
26/02/2022  22:27  <DIR>      ..
05/01/2021  18:51  <DIR>      eclipse-workspace
07/02/2022  20:19  <DIR>      ElenaRocha.github.io
17/02/2021  14:38  <DIR>      NeolandBootcamp
13/05/2021  14:02  <DIR>      Portafolio
                0 archivos          0 bytes
                6 dirs 937.423.134.720 bytes libres

C:\Users\ele_r\Documents>
```

com

10 Lec

Func

6 Lec

Func

20 Lec

Func

Con

17 Lec

T Int

T Qué es un SCV y para qué sirve ∞ ✓

T SCVs disponibles: Git ∞ ✓

T Git vs GitHub ∞ ✓

contenido del <h1> sea "Adiós, hasta pronto". Comitea los cambios en GitHub

- En tu repositorio local, edita el archivo adios.html y haz que el contenido del <h1> sea "Adiós, hasta luego"
- Comitea los cambios y sube los cambios a GitHub. Explica qué ocurre y solúcionalo
- Crea un repositorio para cada proyecto de los módulos previos y añade

7°C Nublado 22:36 26/02/2022

Members Page | Zirkulo School

←

→

Simbolo del sistema

28/02/2021 17:40 <DIR> Pictures

28/02/2021 17:40 <DIR> Saved Games

28/02/2021 17:40 <DIR> Searches

28/02/2021 17:40 <DIR> Videos

1 archivos 60 bytes

17 dirs 937.430.765.568 bytes libres

C:\Users\ele_r>cd Documents

C:\Users\ele_r\Documents>dir

El volumen de la unidad C es Acer

El número de serie del volumen es: A22A-25EA

Directorio de C:\Users\ele_r\Documents

26/02/2022 22:27 <DIR> .

26/02/2022 22:27 <DIR> ..

05/01/2021 18:51 <DIR> eclipse-workspace

07/02/2022 20:19 <DIR> ElenaRocha.github.io

17/02/2021 14:38 <DIR> NeolandBootcamp

13/05/2021 14:02 <DIR> Portafolio

0 archivos 0 bytes

6 dirs 937.423.134.720 bytes libres

C:\Users\ele_r\Documents>mkdir miPrimerRepositorio

C:\Users\ele_r\Documents>git init

Initialized empty Git repository in C:/Users/ele_r/Documents/.git/

C:\Users\ele_r\Documents>

com

10 Lecc

Func

6 Lecc

Func

20 Lecc

Func

6 Lecc

Func

20 Lecc

Con

17 Lecc

T Qué es un SCV y para qué sirve

T SCVs disponibles: Git

T Git vs GitHub

∞ ✓

∞ ✓

∞ ✓

contenido del <h1> sea "Adiós, hasta pronto". Comitea los cambios en GitHub

- En tu repositorio local, edita el archivo adios.html y haz que el contenido del <h1> sea "Adiós, hasta luego"
- Comitea los cambios y sube los cambios a GitHub. Explica qué ocurre y soluciónalo
- Creas un repositorio para cada proyecto de los módulos previos y añade

Members Page | Zirkulo School

←

→

Simbolo del sistema

28/02/2021 17:40 <DIR> Pictures

28/02/2021 17:40 <DIR> Saved Games

28/02/2021 17:40 <DIR> Searches

28/02/2021 17:40 <DIR> Videos

1 archivos 60 bytes

17 dirs 937.430.765.568 bytes libres

C:\Users\ele_r>cd Documents

C:\Users\ele_r\Documents>dir

El volumen de la unidad C es Acer

El número de serie del volumen es: A22A-25EA

Directorio de C:\Users\ele_r\Documents

26/02/2022 22:27 <DIR> .

26/02/2022 22:27 <DIR> ..

05/01/2021 18:51 <DIR> eclipse-workspace

07/02/2022 20:19 <DIR> ElenaRocha.github.io

17/02/2021 14:38 <DIR> NeolandBootcamp

13/05/2021 14:02 <DIR> Portafolio

0 archivos 0 bytes

6 dirs 937.423.134.720 bytes libres

C:\Users\ele_r\Documents>mkdir miPrimerRepositorio

C:\Users\ele_r\Documents>git init

Initialized empty Git repository in C:/Users/ele_r/Documents/.git/

C:\Users\ele_r\Documents>

com

10 Lecc

Func

6 Lecc

Func

20 Lecc

Func

6 Lecc

Func

20 Lecc

Con

17 Lecc

T Qué es un SCV y para qué sirve

T SCVs disponibles: Git

T Git vs GitHub

∞ ✓

∞ ✓

∞ ✓

contenido del <h1> sea "Adiós, hasta pronto". Comitea los cambios en GitHub

- En tu repositorio local, edita el archivo adios.html y haz que el contenido del <h1> sea "Adiós, hasta luego"
- Comitea los cambios y sube los cambios a GitHub. Explica qué ocurre y soluciónalo
- Creas un repositorio para cada proyecto de los módulos previos y añade

Members Page | Zirkulo School

←

→

Simbolo del sistema

28/02/2021 17:40 <DIR> Pictures

28/02/2021 17:40 <DIR> Saved Games

28/02/2021 17:40 <DIR> Searches

28/02/2021 17:40 <DIR> Videos

1 archivos 60 bytes

17 dirs 937.430.765.568 bytes libres

C:\Users\ele_r>cd Documents

C:\Users\ele_r\Documents>dir

El volumen de la unidad C es Acer

El número de serie del volumen es: A22A-25EA

Directorio de C:\Users\ele_r\Documents

26/02/2022 22:27 <DIR> .

26/02/2022 22:27 <DIR> ..

05/01/2021 18:51 <DIR> eclipse-workspace

07/02/2022 20:19 <DIR> ElenaRocha.github.io

17/02/2021 14:38 <DIR> NeolandBootcamp

13/05/2021 14:02 <DIR> Portafolio

0 archivos 0 bytes

6 dirs 937.423.134.720 bytes libres

C:\Users\ele_r\Documents>mkdir miPrimerRepositorio

C:\Users\ele_r\Documents>git init

Initialized empty Git repository in C:/Users/ele_r/Documents/.git/

C:\Users\ele_r\Documents>

com

10 Lecc

Func

6 Lecc

Func

20 Lecc

Func

6 Lecc

Func

20 Lecc

Con

17 Lecc

T Qué es un SCV y para qué sirve

T SCVs disponibles: Git

T Git vs GitHub

∞ ✓

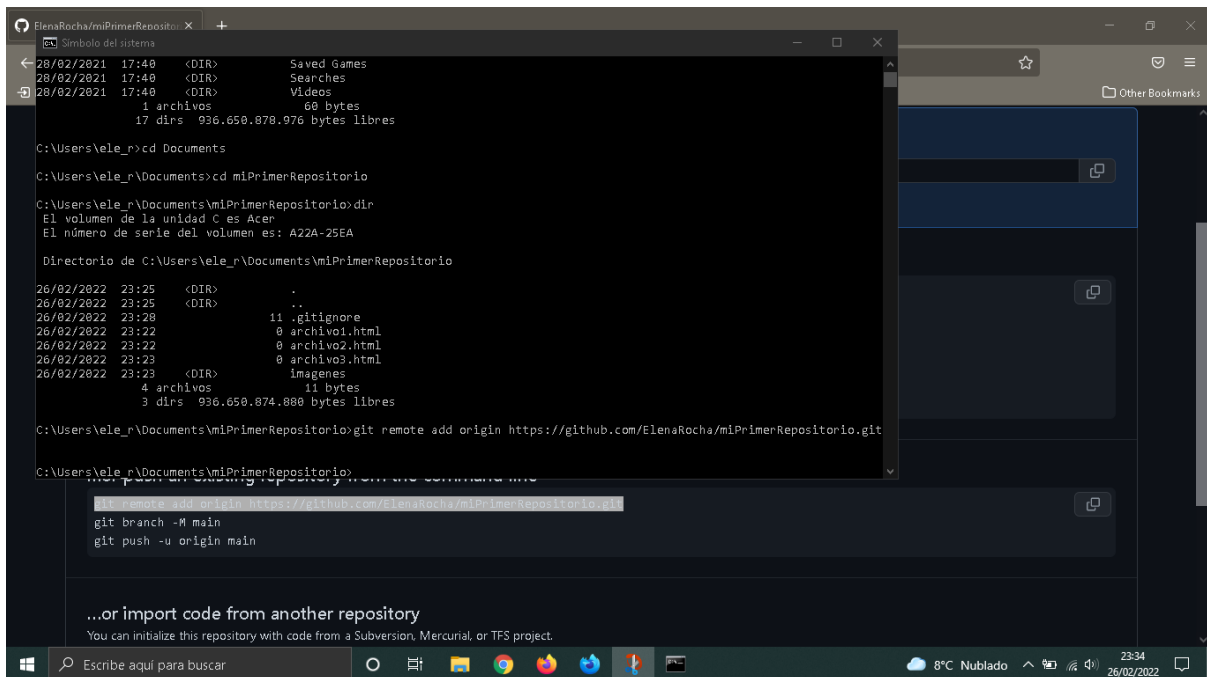
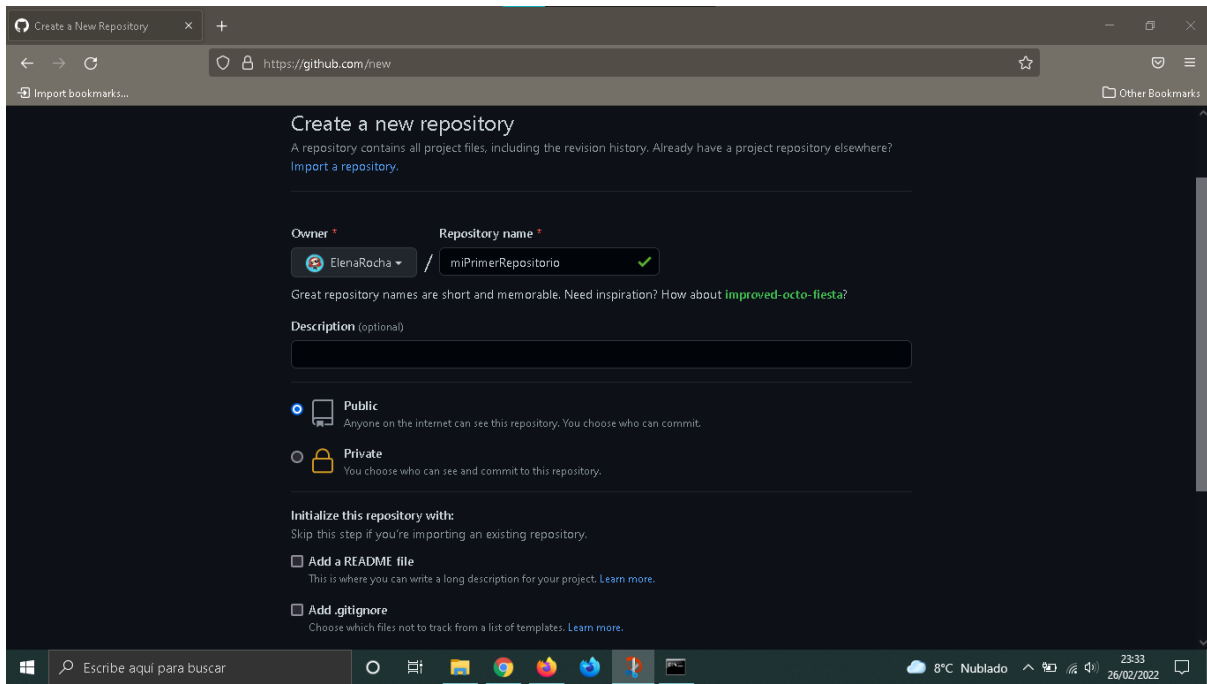
∞ ✓

∞ ✓

contenido del <h1> sea "Adiós, hasta pronto". Comitea los cambios en GitHub

- En tu repositorio local, edita el archivo adios.html y haz que el contenido del <h1> sea "Adiós, hasta luego"
- Comitea los cambios y sube los cambios a GitHub. Explica qué ocurre y soluciónalo
- Creas un repositorio para cada proyecto de los módulos previos y añade

Para crear el archivo .gitignore utilicé el comando COPY CON en la terminal. Conseguí crearlo pero no sabía cómo terminar esa acción y poder seguir trabajando, así que cerré la terminal y volví a entrar.



Members Page | Zirkulo School

Simbolo del sistema

26/02/2022 23:23 <DIR> imagenes
4 archivos 11 bytes
3 dirs 936.650.874.800 bytes libres

C:\Users\ele_r\Documents\miPrimerRepositorio>git remote add origin https://github.com/ElenaRocha/miPrimerRepositorio.git

C:\Users\ele_r\Documents\miPrimerRepositorio>git remote origin

C:\Users\ele_r\Documents\miPrimerRepositorio>git status

warning: could not open directory 'Mi música/': Permission denied

warning: could not open directory 'Mis imágenes/': Permission denied

6 warning: could not open directory 'Mis videos/': Permission denied

On branch master

No commits yet

Untracked files:

(use "git add <file>..." to include in what will be committed)

../ElenaRocha.github.io/

../NeolandBootcamp/

../Portfolio/

../desktop.ini

../eclipse-workspace/

../

nothing added to commit but untracked files present (use "git add" to track)

T C:\Users\ele_r\Documents\miPrimerRepositorio>

Qué es un SCV y para qué sirve ∞ ✓

SCVs disponibles: Git ∞ ✓

Git vs GitHub ∞ ✓

- Utilizando el editor de GitHub, edita el archivo adios.html y haz que el contenido del <h1> sea "Adiós, hasta pronto". Comitea los cambios en GitHub
- En tu repositorio local, edita el archivo adios.html y haz que el contenido del <h1> sea "Adiós, hasta luego"
- Comitea los cambios y sube los cambios a GitHub. Explica qué ocurre y soluciónalo
- Crea un repositorio para cada proyecto de los módulos previos y añade

Escribe aquí para buscar

8°C Nublado

23:36 26/02/2022

Members Page | Zirkulo School

Simbolo del sistema

nothing added to commit but untracked files present (use "git add" to track)

C:\Users\ele_r\Documents\miPrimerRepositorio>git add .

C:\Users\ele_r\Documents\miPrimerRepositorio>git status

warning: could not open directory 'Mi música/': Permission denied

warning: could not open directory 'Mis imágenes/': Permission denied

6 warning: could not open directory 'Mis videos/': Permission denied

On branch master

No commits yet

Changes to be committed:

(use "git rm --cached <file>..." to unstage)

new file: .gitignore

new file: archivo1.html

new file: archivo2.html

20 new file: archivo3.html

Untracked files:

(use "git add <file>..." to include in what will be committed)

../ElenaRocha.github.io/

../NeolandBootcamp/

../Portfolio/

../desktop.ini

../eclipse-workspace/

../

T C:\Users\ele_r\Documents\miPrimerRepositorio>

Qué es un SCV y para qué sirve ∞ ✓

SCVs disponibles: Git ∞ ✓

Git vs GitHub ∞ ✓

- Utilizando el editor de GitHub, edita el archivo adios.html y haz que el contenido del <h1> sea "Adiós, hasta pronto". Comitea los cambios en GitHub
- En tu repositorio local, edita el archivo adios.html y haz que el contenido del <h1> sea "Adiós, hasta luego"
- Comitea los cambios y sube los cambios a GitHub. Explica qué ocurre y soluciónalo
- Crea un repositorio para cada proyecto de los módulos previos y añade

Escribe aquí para buscar

8°C Nublado

23:37 26/02/2022

Members Page | Zirkulo School

Simbolo del sistema

```
C:\Users\ele_r\Documents\miPrimerRepositorio>git push -u origin main
error: src refspec main does not match any
error: failed to push some refs to 'https://github.com/ElenaRocha/miPrimerRepositorio.git'

C:\Users\ele_r\Documents\miPrimerRepositorio>git branch -M main

C:\Users\ele_r\Documents\miPrimerRepositorio>git push -u origin main
Enumerating objects: 5, done.
Counting objects: 100% (5/5), done.
Delta compression using up to 4 threads
Compressing objects: 100% (2/2), done.
Writing objects: 100% (5/5), 342 bytes | 114.00 KiB/s, done.
Total 5 (delta 0), reused 0 (delta 0), pack-reused 0
To https://github.com/ElenaRocha/miPrimerRepositorio.git
 * [new branch]    main -> main
branch 'main' set up to track 'origin/main'.

C:\Users\ele_r\Documents\miPrimerRepositorio>COPY CON hola.html
<h1>Hola<h1>
1 archivo(s) copiado(s).

C:\Users\ele_r\Documents\miPrimerRepositorio>git add hola.html

C:\Users\ele_r\Documents\miPrimerRepositorio>git commit -m "Archivo con saludo"
(main 8687402) Archivo con saludo
1 file changed, 0 insertions(+), 0 deletions(-)
create mode 100644 miPrimerRepositorio/hola.html

C:\Users\ele_r\Documents\miPrimerRepositorio>COPY CON adios.html
<h1>Adiós<h1>
1 archivo(s) copiado(s).
```

T Qué es un SCV y para qué sirve

T SCVs disponibles: Git

T Git vs GitHub

- Utilizando el editor de GitHub, edita el archivo adios.html y haz que el contenido del <h1> sea "Adiós, hasta pronto". Comitea los cambios en GitHub
- En tu repositorio local, edita el archivo adios.html y haz que el contenido del <h1> sea "Adiós, hasta luego"
- Comitea los cambios y sube los cambios a GitHub. Explica qué ocurre y soluciónalo
- Crea un repositorio para cada proyecto de los módulos previos y añade

Escribe aquí para buscar

7°C Nublado

001

27/02/2022

Members Page | Zirkulo School

Simbolo del sistema

```
create mode 100644 miPrimerRepositorio/hola.html

C:\Users\ele_r\Documents\miPrimerRepositorio>git add adios.html

C:\Users\ele_r\Documents\miPrimerRepositorio>git status
warning: could not open directory 'Mi música/': Permission denied
warning: could not open directory 'Mis imágenes/': Permission denied
warning: could not open directory 'Mis vídeos/': Permission denied
On branch main
Your branch is ahead of 'origin/main' by 1 commit.
(use "git push" to publish your local commits)

Changes to be committed:
  (use "git restore --staged <file>..." to unstage)
        new file:   adios.html

Untracked files:
  (use "git add <file>..." to include in what will be committed)
        ../ElenaRocha.github.io/
        ../NeolandBootcamp/
        ../Portfolio/
        ../desktop.ini
        ../eclipse-workspace/

C:\Users\ele_r\Documents\miPrimerRepositorio>git commit --amend -m "archivos con saludo y despedida"
error: pathspec '.' did not match any file(s) known to git
error: pathspec 'm' did not match any file(s) known to git
error: pathspec 'archivos con saludo y despedida' did not match any file(s) known to git
```

T Qué es un SCV y para qué sirve

T SCVs disponibles: Git

T Git vs GitHub

- Utilizando el editor de GitHub, edita el archivo adios.html y haz que el contenido del <h1> sea "Adiós, hasta pronto". Comitea los cambios en GitHub
- En tu repositorio local, edita el archivo adios.html y haz que el contenido del <h1> sea "Adiós, hasta luego"
- Comitea los cambios y sube los cambios a GitHub. Explica qué ocurre y soluciónalo
- Crea un repositorio para cada proyecto de los módulos previos y añade

Escribe aquí para buscar

7°C Nublado

002

27/02/2022

Members Page | Zirkulo School

Simbolo del sistema

error: pathspec 'm' did not match any file(s) known to git
error: pathspec 'archivos con saludo y despedida' did not match any file(s) known to git
C:\Users\ele_r\Documents\miPrimerRepositorio>git commit --amend -m "archivos con saludo y despedida"
[main 9f3ee5f] archivos con saludo y despedida
Date: Sat Feb 26 23:55:31 2022 +0100
2 files changed, 0 insertions(+), 0 deletions(-)
create mode 100644 miPrimerRepositorio/adios.html
create mode 100644 miPrimerRepositorio/hola.html
C:\Users\ele_r\Documents\miPrimerRepositorio>git status
warning: could not open directory 'Mi música/': Permission denied
warning: could not open directory 'Mis imágenes/': Permission denied
warning: could not open directory 'Mis vídeos/': Permission denied
On branch main
Your branch is ahead of 'origin/main' by 1 commit.
(use "git push" to publish your local commits)
Untracked files:
(use "git add <file>..." to include in what will be committed)
..\\ElenaRoche.github.io/
..\\NeolandBootcamp/
..\\Portfolio/
..\\desktop.ini
..\\eclipse-workspace/
nothing added to commit but untracked files present (use "git add" to track)
C:\Users\ele_r\Documents\miPrimerRepositorio>

← ANTERIOR

SIGUIENTE →

Lista de lectura

Utilizando el editor de GitHub, edita el archivo adios.html y haz que el contenido del <h1> sea "Adiós, hasta pronto". Comitea los cambios en GitHub

En tu repositorio local, edita el archivo adios.html y haz que el contenido del <h1> sea "Adiós, hasta luego"

Comitea los cambios y sube los cambios a GitHub. Explica qué ocurre y solucionalo

Crea un repositorio para cada proyecto de los módulos previos y añade

Escribe aquí para buscar

7°C Nublado

002 27/02/2022

ElenaRoche/miPrimerRepositorio

Simbolo del sistema

warning: could not open directory 'Mi música/': Permission denied
warning: could not open directory 'Mis imágenes/': Permission denied
warning: could not open directory 'Mis vídeos/': Permission denied
On branch main
Your branch is ahead of 'origin/main' by 1 commit.
(use "git push" to publish your local commits)
Untracked files:
(use "git add <file>..." to include in what will be committed)
..\\ElenaRoche.github.io/
..\\NeolandBootcamp/
..\\Portfolio/
..\\desktop.ini
..\\eclipse-workspace/
nothing added to commit but untracked files present (use "git add" to track)
C:\Users\ele_r\Documents\miPrimerRepositorio>git push -u origin main
Enumerating objects: 5, done.
Counting objects: 100% (5/5), done.
Delta compression using up to 4 threads
Compressing objects: 100% (2/2), done.
Writing objects: 100% (3/3), 324 bytes | 162.00 KiB/s, done.
Total 3 (delta 1), reused 0 (delta 0), pack-reused 0
remote: Resolving deltas: 100% (1/1), completed with 1 local object.
To https://github.com/ElenaRoche/miPrimerRepositorio.git
49bb8d0..9f3ee5f main -> main
branch 'main' set up to track 'origin/main'.
C:\Users\ele_r\Documents\miPrimerRepositorio>

out

description, website, or topics provided.

0 stars

1 watching

0 forks

bases

releases published

te a new release

kages

No packages published

Publish your first package

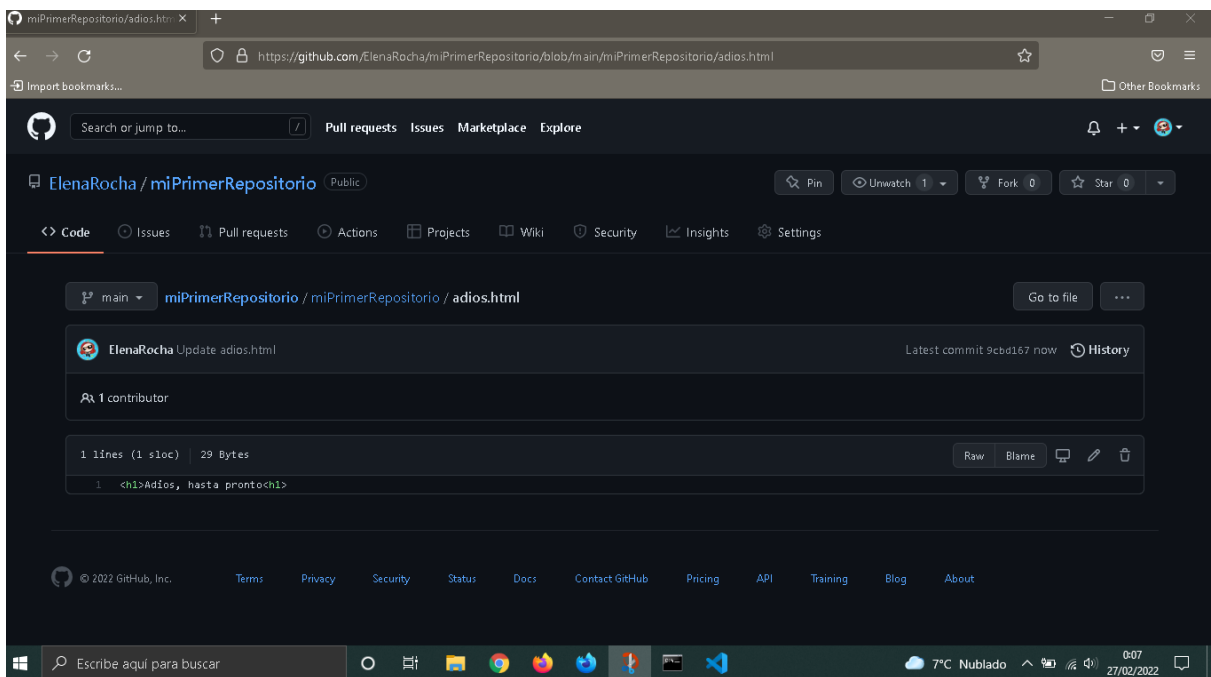
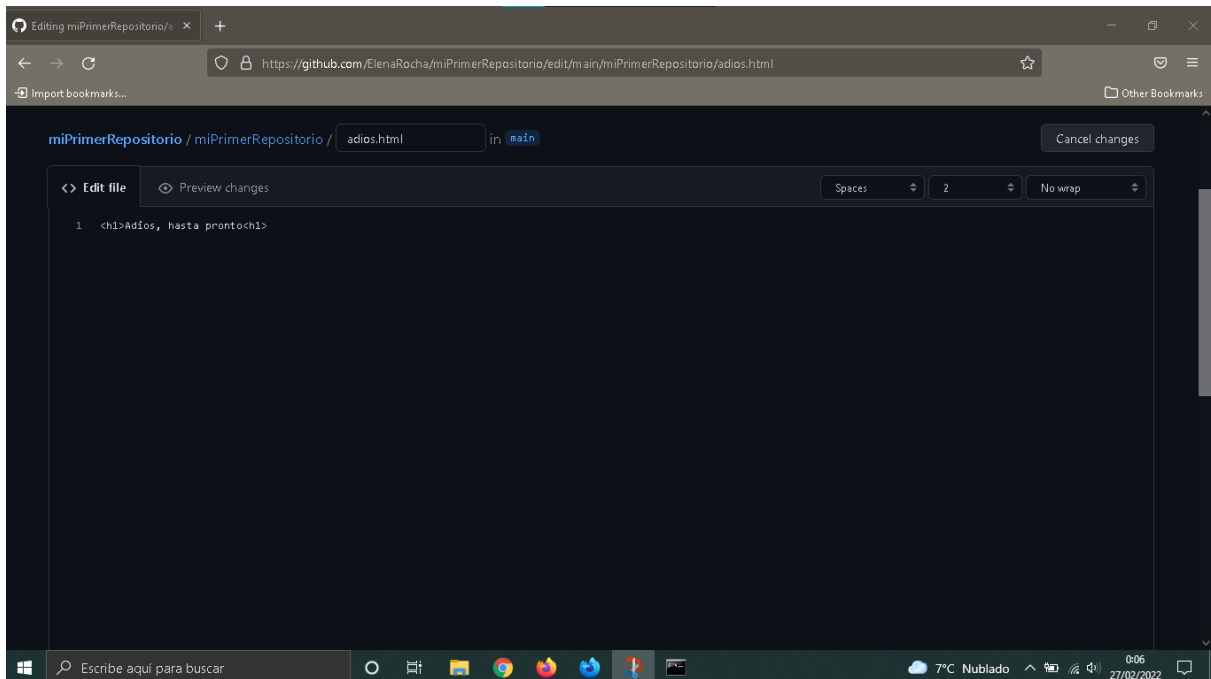
© 2022 GitHub, Inc.

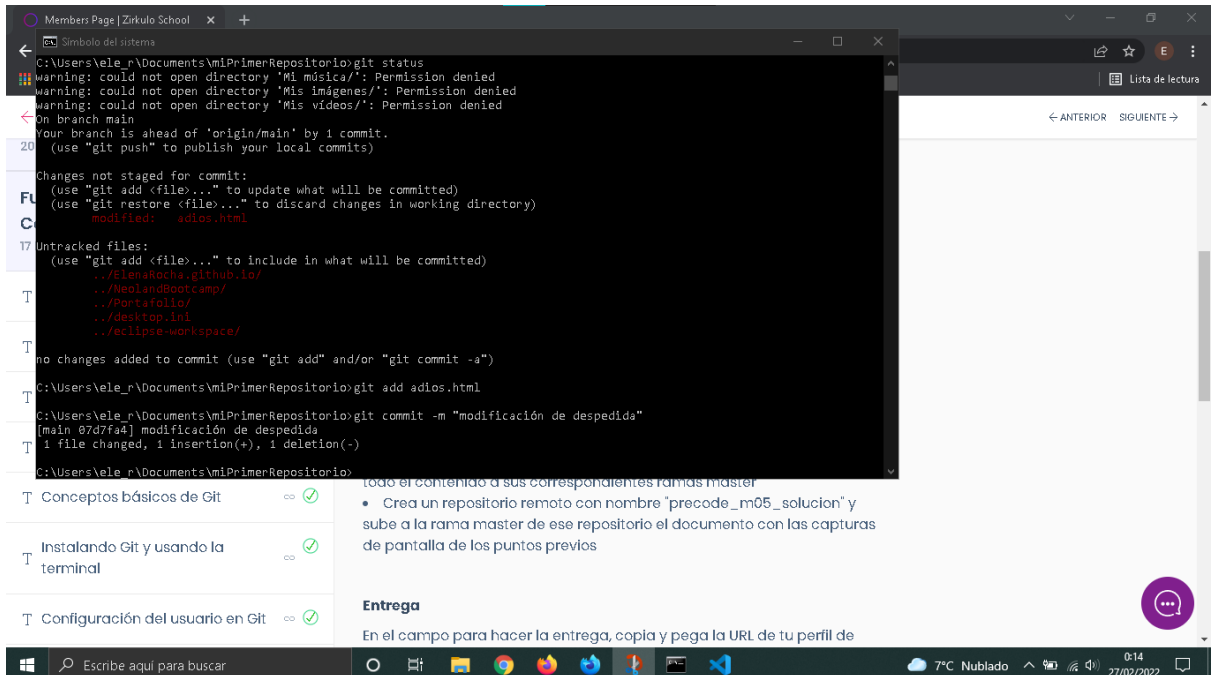
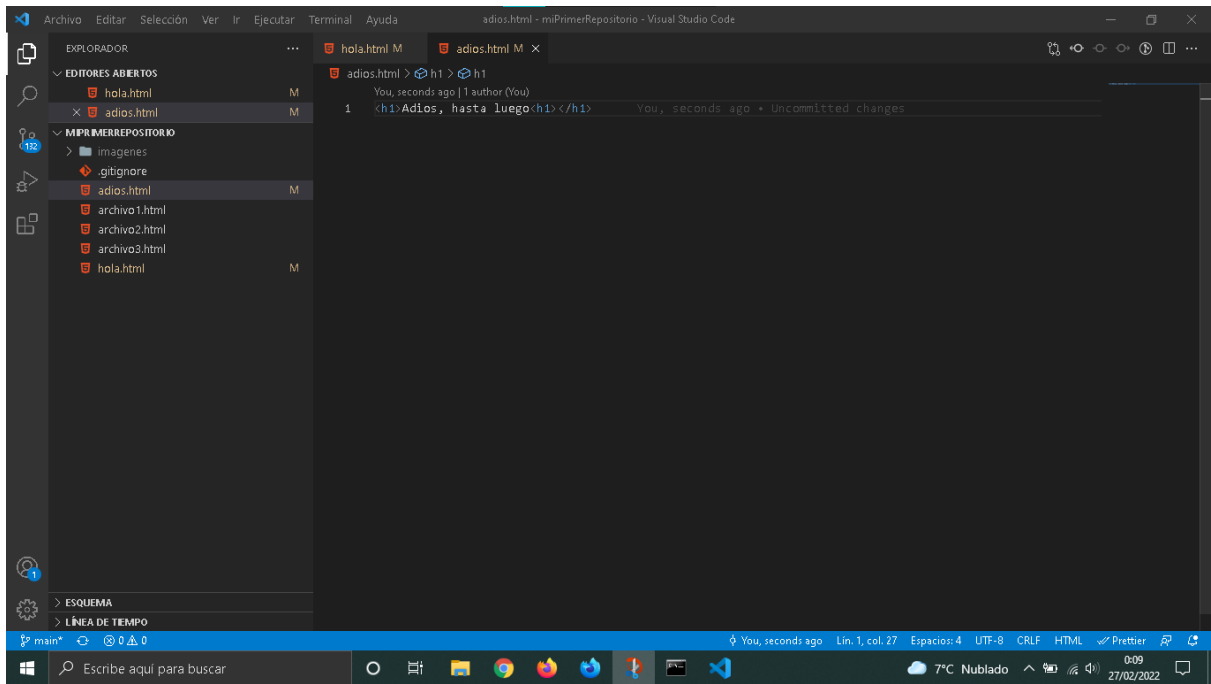
Terms Privacy Security Status Docs Contact GitHub Pricing API Training Blog About

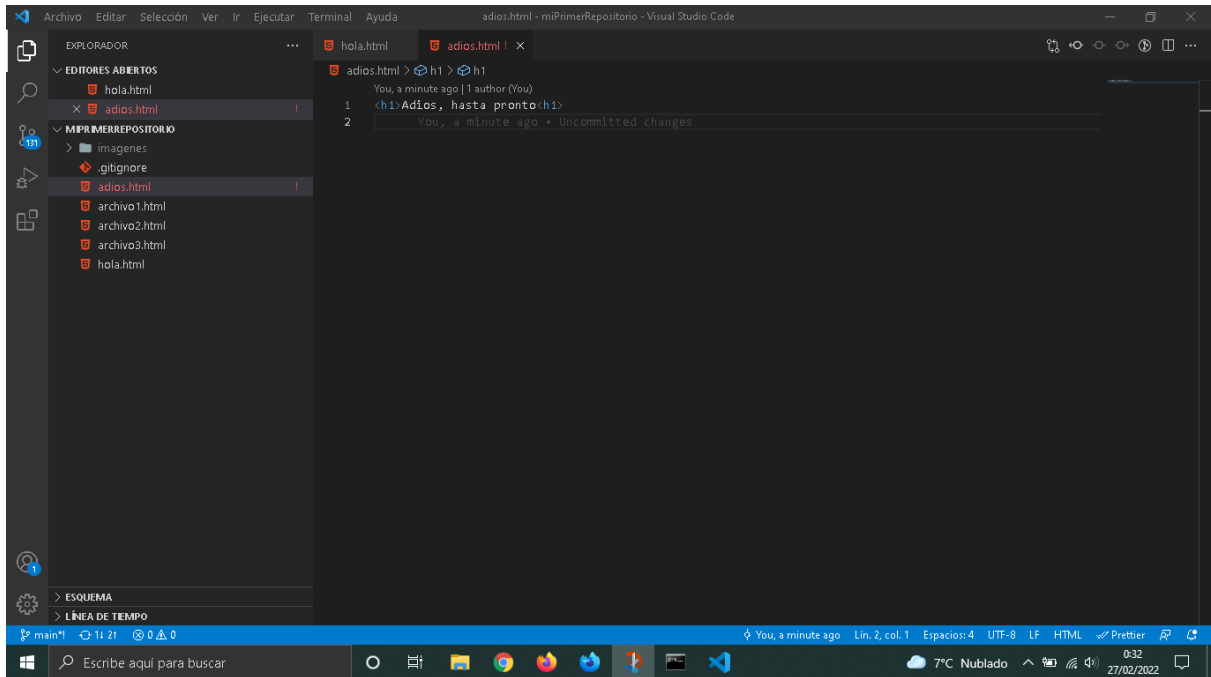
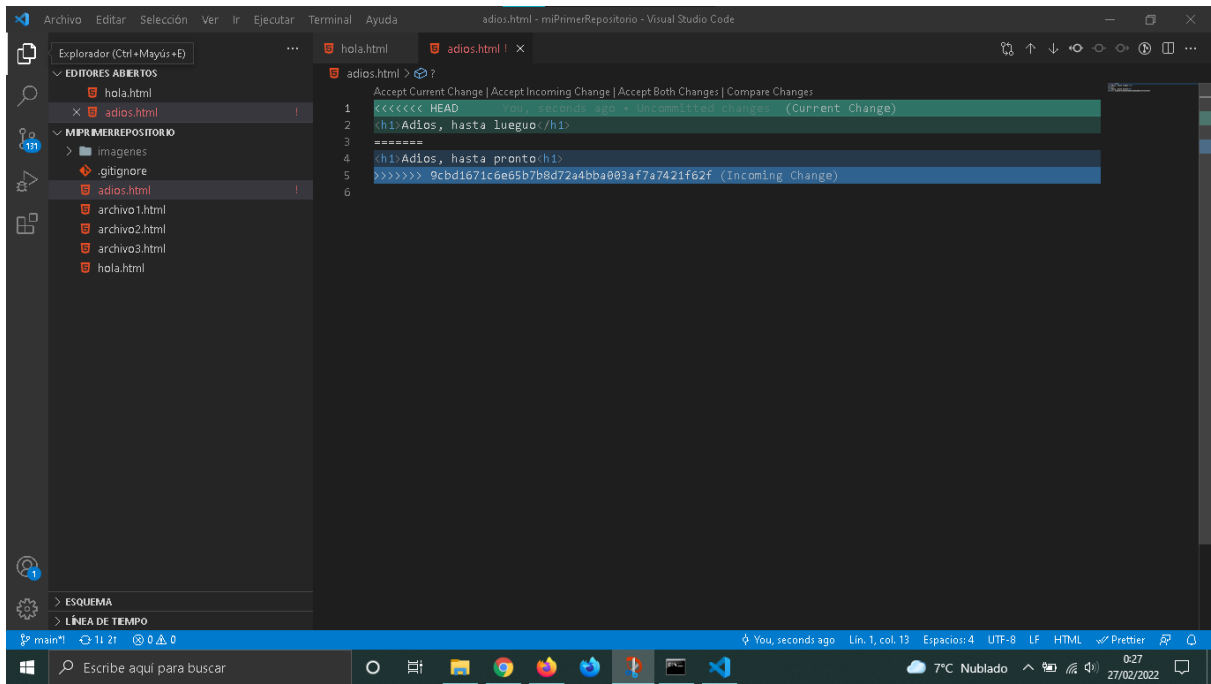
Escribe aquí para buscar

7°C Nublado

0:04 27/02/2022







Members Page | Zirkulo Sch...

Simbolo del sistema

Auto-merging miPrimerRepositorio/adios.html

CONFLICT (content): Merge conflict in miPrimerRepositorio/adios.html

Automatic merge failed; fix conflicts and then commit the result.

C:\Users\vele_r\Documents\miPrimerRepositorio>git add .

warning: LF will be replaced by CRLF in miPrimerRepositorio/adios.html.

The file will have its original line endings in your working directory

C:\Users\vele_r\Documents\miPrimerRepositorio>git commit -m "conflicto resuelto"

[main 475597f] conflicto resuelto

C:\Users\vele_r\Documents\miPrimerRepositorio>git status

warning: could not open directory 'Mi música/': Permission denied

warning: could not open directory 'Mis imágenes/': Permission denied

warning: could not open directory 'Mis videos/': Permission denied

On branch main

Your branch is ahead of 'origin/main' by 3 commits.

(use "git push" to publish your local commits)

Untracked files:

(use "git add <file>..." to include in what will be committed)

../ElenaRocha.github.io/

../NeolandBootcamp/

../Portfolio/

../desktop.ini

../eclipse-workspace/

nothing added to commit but untracked files present (use "git add" to track)

C:\Users\vele_r\Documents\miPrimerRepositorio>

Lista de lectura

← ANTERIOR SIGUIENTE →

About

Esto es mi primer repo

0 stars

1 watching

0 forks

Releases

No releases published

Create a new release

Packages

No packages published

Publish your first package

miPrimerRepositorio

This is the first commit in the project

5 hours ago

miPrimerRepositorio

Conflict solved

12 seconds ago

miPrimerRepositorio

This is the first commit in the project

5 hours ago

Help people interested in this repository understand your project by adding a README.

ADD A README

Fundamentos de HTML

6 Lecciones

Fundamentos de CSS

20 Lecciones

Fundamentos de Sistemas de

Escribe aquí para buscar

7°C Nublado

0:33

27/02/2022

Members Page | Zirkulo School

school.zirkulo.digital/members-page/#component=course&action=course&id=517

Aplicación

El volumen de la unidad C es Acer
El número de serie del volumen es: A22A-25EA

Directorio de C:\Users\ele_r\Documents\ElenaRoche.github.io

```
07/02/2022 20:19 <DIR> .
07/02/2022 20:19 <DIR> ..
06/02/2021 22:42 18 .gitignore
17/05/2021 18:20 6.125 index.html
06/02/2021 22:43 0 main.js
26/01/2022 21:49 <DIR> practicaHTML
07/02/2022 20:50 <DIR> practicaHTMLyCSS
11/02/2021 14:07 <DIR> resources
10/02/2021 19:18 2.346 styles.css
4 archivos 8.489 bytes
5 dirs 936.437.964.000 bytes libres
```

C:\Users\ele_r\Documents\ElenaRoche.github.io>cd practicaHTML

C:\Users\ele_r\Documents\ElenaRoche.github.io\practicaHTML>git init
Initialized empty Git repository in C:/Users/ele_r/Documents/ElenaRoche.github.io/practicaHTML/.git/

C:\Users\ele_r\Documents\ElenaRoche.github.io\practicaHTML>git add .

C:\Users\ele_r\Documents\ElenaRoche.github.io\practicaHTML>git commit -m "actualización repo primera práctica"

[master (root-commit) 5359b95] actualización repo primera práctica
1 file changed, 120 insertions(+)
create mode 100644 ejemplo.html

C:\Users\ele_r\Documents\ElenaRoche.github.io\practicaHTML>

de pantalla de los puntos previos

Entrega

En el campo para hacer la entrega, copia y pega la URL de tu perfil de GitHub, que debe contener todo lo realizado en los ejercicios

15:00 27/02/2022

Members Page | Zirkulo School

school.zirkulo.digital/members-page/#component=course&action=course&id=517

Aplicación

C:\Users\ele_r\Documents\ElenaRoche.github.io\practicaHTML>cd .

C:\Users\ele_r\Documents\ElenaRoche.github.io\practicaHTML>cd ElenaRoche.github.io

El sistema no puede encontrar la ruta especificada.

C:\Users\ele_r\Documents\ElenaRoche.github.io\practicaHTML>cd..

C:\Users\ele_r\Documents\ElenaRoche.github.io>cd practicaHTMLyCSS

C:\Users\ele_r\Documents\ElenaRoche.github.io\practicaHTMLyCSS>git init
Initialized empty Git repository in C:/Users/ele_r/Documents/ElenaRoche.github.io/practicaHTMLyCSS/.git/

C:\Users\ele_r\Documents\ElenaRoche.github.io\practicaHTMLyCSS>git add .

C:\Users\ele_r\Documents\ElenaRoche.github.io\practicaHTMLyCSS>git commit -m "actualización repo segunda práctica"

[master (root-commit) 9819991] actualización repo segunda práctica
10 files changed, 411 insertions(+)
create mode 100644 contacto.html
create mode 100644 imagenes/anime.jpg
create mode 100644 imagenes/gato.jpg
create mode 100644 imagenes/leer.jpg
create mode 100644 imagenes/myAvatar.svg
create mode 100644 imagenes/teatro.jpg
create mode 100644 imagenes/viajar.jpg
create mode 100644 main.html
create mode 100644 styles/reset.css
create mode 100644 styles/style.css

C:\Users\ele_r\Documents\ElenaRoche.github.io\practicaHTMLyCSS>

de pantalla de los puntos previos

Entrega

En el campo para hacer la entrega, copia y pega la URL de tu perfil de GitHub, que debe contener todo lo realizado en los ejercicios

15:10 27/02/2022