

SEVIMA- Hackathon



Course.com

(AI)




Table of contents

- 01 → About me
- 02 → Situasi dan kondisi
- 02 → Apa itu Course.com?
- 03 → Apa saya fitur-fitur Course.com
- 04 → Penutup

01 →

About me

(AI)



Hai, I am Elia Sari

EDUCATION

SMK Telkom Malang

Rekayasa Perangkat Lunak

At Telkom Malang Vocational School I focused on **software engineering**, taking **nodejs and react framework** classes. In this class I learned a lot of technology development using the framework.

02 →

Situasi dan Kondisi

Hackathon

Education life Tools & AI Automation → theory

Melakukan pengembangan aplikasi atau web yang mendukung pendidikan serta menggunakan kecerdasan buatan (AI) untuk automasi beberapa aspek dalam proses pembelajarannya.

problem yang diangkat pada pembahasan kali ini

Saat ini pengajaran di sekolah saja tidaklah cukup, tetapi dengan adanya kursus maka akan membantu siswa siswi untuk upgrade value dalam dirinya dan dengan tujuan untuk meningkatkan efisiensi dalam segi pembelajaran melalui penggunaan teknologi khususnya AI.

03 →

Apa itu Course.com

(AI)

Course.com

Merupakan tempat pembelajaran secara online dengan melibatkan **AI (Artificial Intelligence)** sebagai sarana pendukung pembelajaran.

Pada kali ini kursus di khususkan untuk **bidang IT** seperti programmer, user akan selalu diajak aktif dalam diskusi yang dilaksanakan oleh seorang yang profesional akan bidangnya.

Yakin tidak bosan, karena terdapat **Fun Game** di Course.com ini.



04 →

**Apa saja fitur-fitur
course?**

(AI)

Page Sign in dan Sign up

Sign In

USERNAME

PASSWORD

SIGN IN

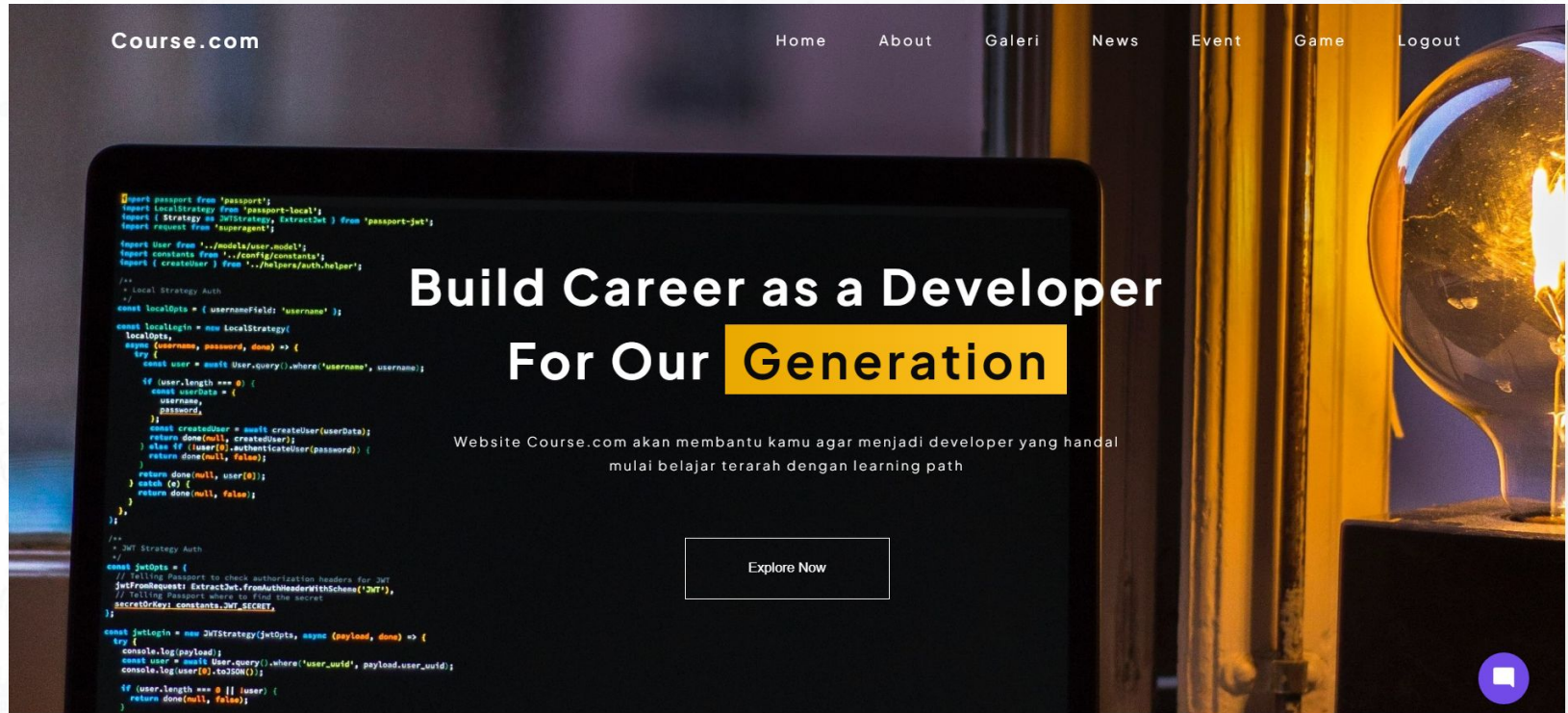
[Forgot Password ?](#)

New here?

Sign up and discover great amount of new opportunities!

SIGN UP

Homepage



The image shows the homepage of Course.com. At the top, there is a navigation bar with links: Home, About, Galeri, News, Event, Game, and Logout. The main content area features a dark background with a laptop on the left displaying code snippets. To the right of the laptop, the text "Build Career as a Developer For Our Generation" is prominently displayed, with "For Our" highlighted in a yellow box. Below this text, a paragraph states: "Website Course.com akan membantu kamu agar menjadi developer yang handal mulai belajar terarah dengan learning path". A yellow "Explore Now" button is positioned below the text. On the right side, there is a glowing lightbulb. In the bottom right corner, there is a purple circular chat icon.

Course.com

Home About Galeri News Event Game Logout

```
import passport from 'passport';
import LocalStrategy from 'passport-local';
import { Strategy as JWTStrategy, ExtractJwt } from 'passport-jwt';
import request from 'superagent';

import User from '../models/user.model';
import constants from '../config/constants';
import { createUser } from '../helpers/auth.helper';

/**
 * Local Strategy Auth
 */
const localOpts = { usernameField: 'username' };
const localLogin = new LocalStrategy(
  localOpts,
  async (username, password, done) => {
    try {
      const user = await User.query().where('username', username);

      if (user.length === 0) {
        const userData = {
          username,
          password,
        };
        const createUser = await createUser(userData);
        return done(null, createUser);
      } else if (user[0].authenticateUser(password)) {
        return done(null, false);
      }
      return done(null, user[0]);
    } catch (e) {
      return done(null, false);
    }
  },
);

/**
 * JWT Strategy Auth
 */
const jwtOpts = {
  // Telling Passport to check authorization headers for JWT
  jwtFromRequest: ExtractJwt.fromAuthHeaderWithScheme('JWT'),
  // Telling Passport where to find the secret
  secretOrKey: constants.JWT_SECRET,
};

const jwtLogin = new JWTStrategy(jwtOpts, async (payload, done) => {
  try {
    console.log(payload);
    const user = await User.query().where('user_uid', payload.user_uid);
    console.log(user[0].toJSON());

    if (user.length === 0 || !user[0]) {
      return done(null, false);
    }
  }
});
```

Build Career as a Developer For Our Generation

Website Course.com akan membantu kamu agar menjadi developer yang handal mulai belajar terarah dengan learning path

Explore Now

About

Course.com

[Home](#)

[About](#)

[Galeri](#)

[News](#)

[Event](#)


[Game](#)

[Logout](#)

Kenapa Course.com?

Era saat ini study anyware sangat populer dan banyak peminatnya saatnya kita bijak dalam memilih sumber belajar. Tidak hanya tempat dan materi yang terjamin Career.com selalu terpercaya yang bisa dilihat dari review alumni dan profesional yang ada.

[About Us](#) →

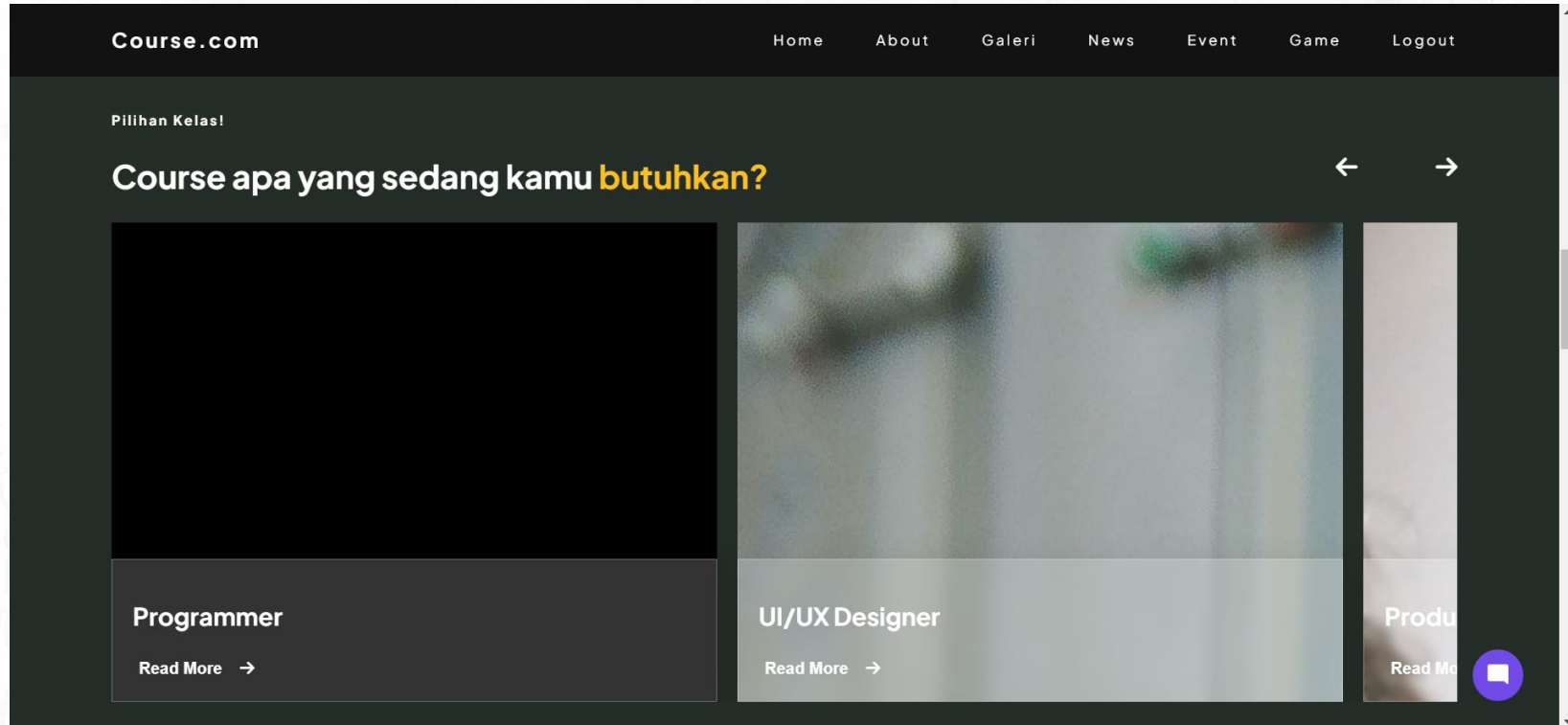


Learning Path

Jadi, anda ingin belajar membuat code atau menjadi senior Developer? disini Career.com menyediakan Learning path yang akan menemani serta membantu user



Galeri



News

Course.com

Home

About

Galeri

News

Event

Game

Logout

Menarik!

Apa yang kamu dapatkan di Course.com?



Handbook: untuk mendukung pembelajaran, dikarenakan handbook seperti ini sudah...

Gambaran umum tentang konsep pemrograman dan daftar topik yang biasanya dibahas dalam sebuah buku panduan pemrograman. Perlu diingat bahwa buku panduan pemrograman dapat bervariasi tergantung pada bahasa pemrograman atau teknologi yang dibahas.


[Selengkapnya →](#)



Pengetahuan tambahan: Diskusi dengan Developer Profesional secara otomatis...

Seseorang yang memiliki pengalaman praktis dalam pengembangan aplikasi. Diskusi dengan seorang pengembang profesional bisa meliputi berbagai topik seperti teknologi terbaru, arsitektur perangkat lunak, praktik pengkodean terbaik...

[Baca Selengkapnya →](#)



Asset-asset Develop Product: Course.com akan memberikan aset yang diperlukan untuk...

Dalam pengembangan produk, aset pengembangan adalah elemen penting yang mendukung kesuksesan proyek. Aset pengembangan mencakup segala hal mulai dari kode sumber, kerangka kerja, dan alat pengembangan...

[Baca Selengkapnya →](#)



Event

Course.com

Home

About

Galeri

News

Event

Game

Logout

Lihat Berbagai Macam Event

Event terbaru Career.com



Bootcamp Programmer

Bootcamp programmer adalah program intensif yang dirancang untuk mempersiapkan individu yang tertarik dalam karir di bidang pemrograman. Bootcamp ini berfokus pada pembelajaran praktis.

Informasi Selengkapnya →

25 Juni 2023



Seminar: Tips and Trick

PSeminar tips and trick Design dalam waktu singkat adalah acara yang dirancang untuk memberikan wawasan dan strategi praktis kepada peserta tentang bagaimana menghasilkan desain yang efektif dan menarik dalam batasan waktu yang terbatas.

Informasi Selengkapnya →



Game

Course.com

Home

About

Galeri

News

Event

Game

Logout

Fun Game

Tingkatkan Pengetahuan dengan Fun Game



Game Backend Programmer Middle

Middle Level

"Mengembangkan dan memelihara bagian backend dari permainan komputer atau aplikasi game. Tugas utama: memelihara sistem dan komponen yang berhubungan dengan server dll"

Explore Now



Apa sih Programmer?

Junior Level

"Dalam dunia teknologi yang terus berkembang, programmer berperan penting dalam menciptakan inovasi baru, meningkatkan efisiensi di kehidupan yang lebih modern."

Explore Now

Course.com

Empowering design capabilities of tomorrow startups & enterprises. Nice To Meet You



Game

**Bahasa pemrograman yang
digunakan untuk membuat
halaman web interaktif adalah**

- ☐ Java
- ☐ C
- ☐ Python
- ☐ javascript

Submit

Course.com Helper

Course.com

Home

About

Galeri

News

Event

Game

Logout

Fun Game

Tingkatkan Pengetahuan dengan Fun Game



Game Backend Programmer Middle

Middle Level

"Mengembangkan dan memelihara bagian backend dari permainan komputer atau aplikasi game. Tugas utama: memelihara sistem dan komponen yang berhubungan dengan server dll"

Explore Now



Apa sih Programmer?

Junior Level

"Dalam dunia teknologi yang terus berkembang, programmer berperan penting dalam menciptakan inovasi baru, meningkatkan efisiensi di kehidupan yang lebih modern."

Explore Now

Chatbot



Hi there 🌟
How can I help you today?


Enter a message...


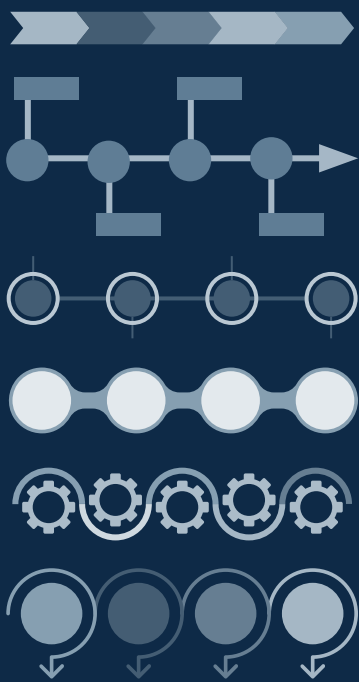
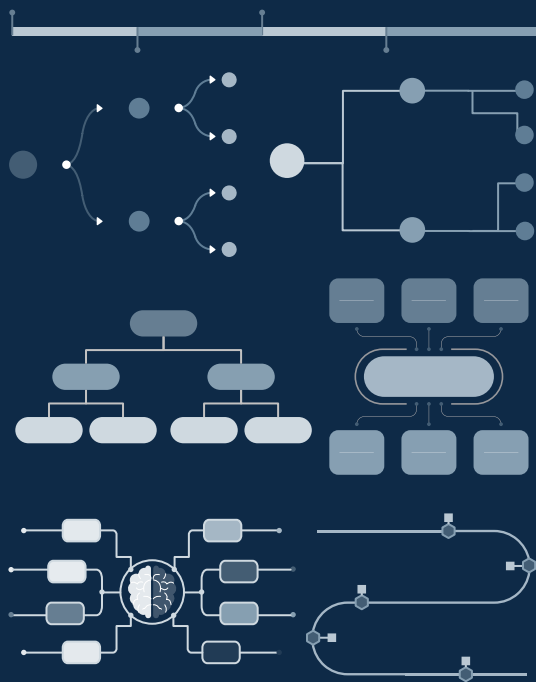
Course.com

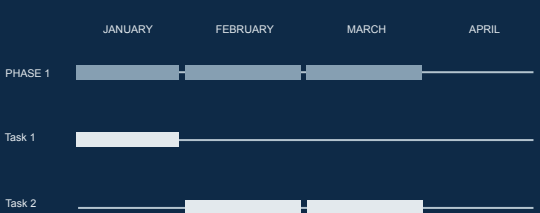
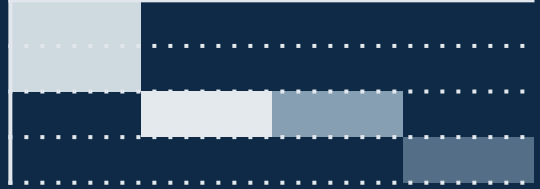
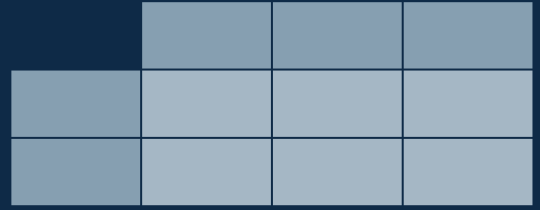
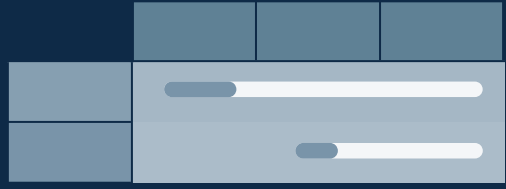
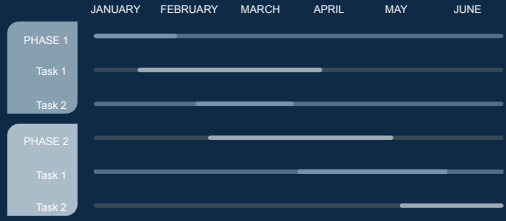

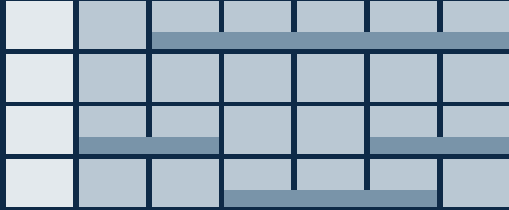
Empowering design capabilities of tomorrow startups & enterprises. Nice To Meet You

Thankyou




Design Figma











...and our sets of editable icons

You can **resize** these icons without losing quality.

You can **change the stroke and fill color**; just select the icon and click on the **paint bucket/pen**.

In Google Slides, you can also use **Flaticon's extension**, allowing you to customize and add even more icons.



Educational Icons



Medical Icons



[illegible]

Help & Support Icons



Avatar Icons



Creative Process Icons



Performing Arts Icons



Nature Icons



SEO & Marketing Icons

