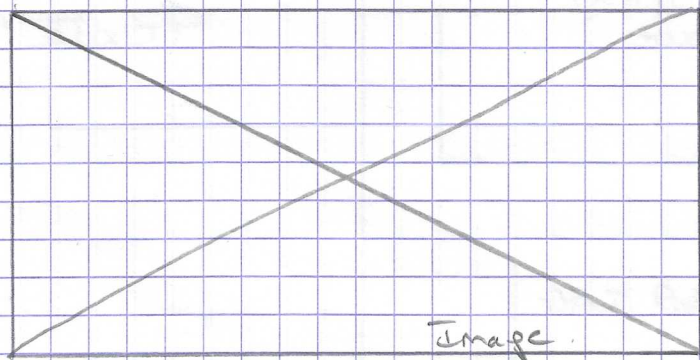




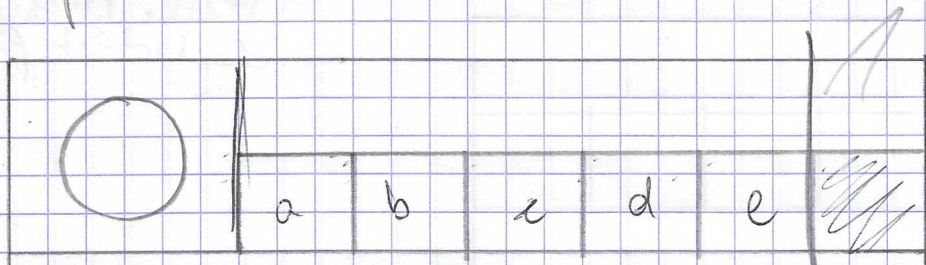
--	--	--	--	--	--

Bienvenue,



Texte présentée

Page 2 : Jardiner avec la lune



Pourquoi ? la lune attire l'attention
Expliquer cycle lunaire.

Texte

Tableau :

Cycle lune	symbole	Plantation	Taille
Nouvelle lune	○		
1 ^{er} quartier	◐		
Pleine lune	●		
Dernier quart	◑		

Tableau

ou bien →

lune-pratiquer.fr/
jardiner-avec-la-lune-2022.html

Calendrier : faire Mois - Année
+ Renvoi jardiner-matin.fr/calendrier-lunaire/année

ou lune-pratiquer.fr

~~text~~
inline flex.

justify content
align-items
dans grid

Page 2 : choix des plantes.

Explications : pour quoi important ?

- Plurimaison
- abondance
- entières

Photo

Texte

Photo

Texte

Photo

Texte

Photo

Texte

Photo

Texte

Photo

Texte

12'

GRID.

- Bulbes (tulipes, jacinthes, narcisses, daffodils)
- Perpetuelles / vivaces
- Couvreuses (millepertuis)
- Grimpantes (vignes, schimuliers, vitis...)
- Gude des feuilles
 - perpetuelle
 - ~~vivaces~~
- Attirer des abeilles / coccinelles / papillons

aubrette
campanule
sedum

Bons

aiste rampant
millepertuis

oaller à delta

oxalis

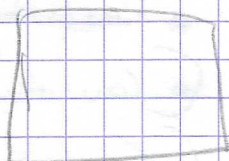
Page 3: Rotation des cultures

Logo

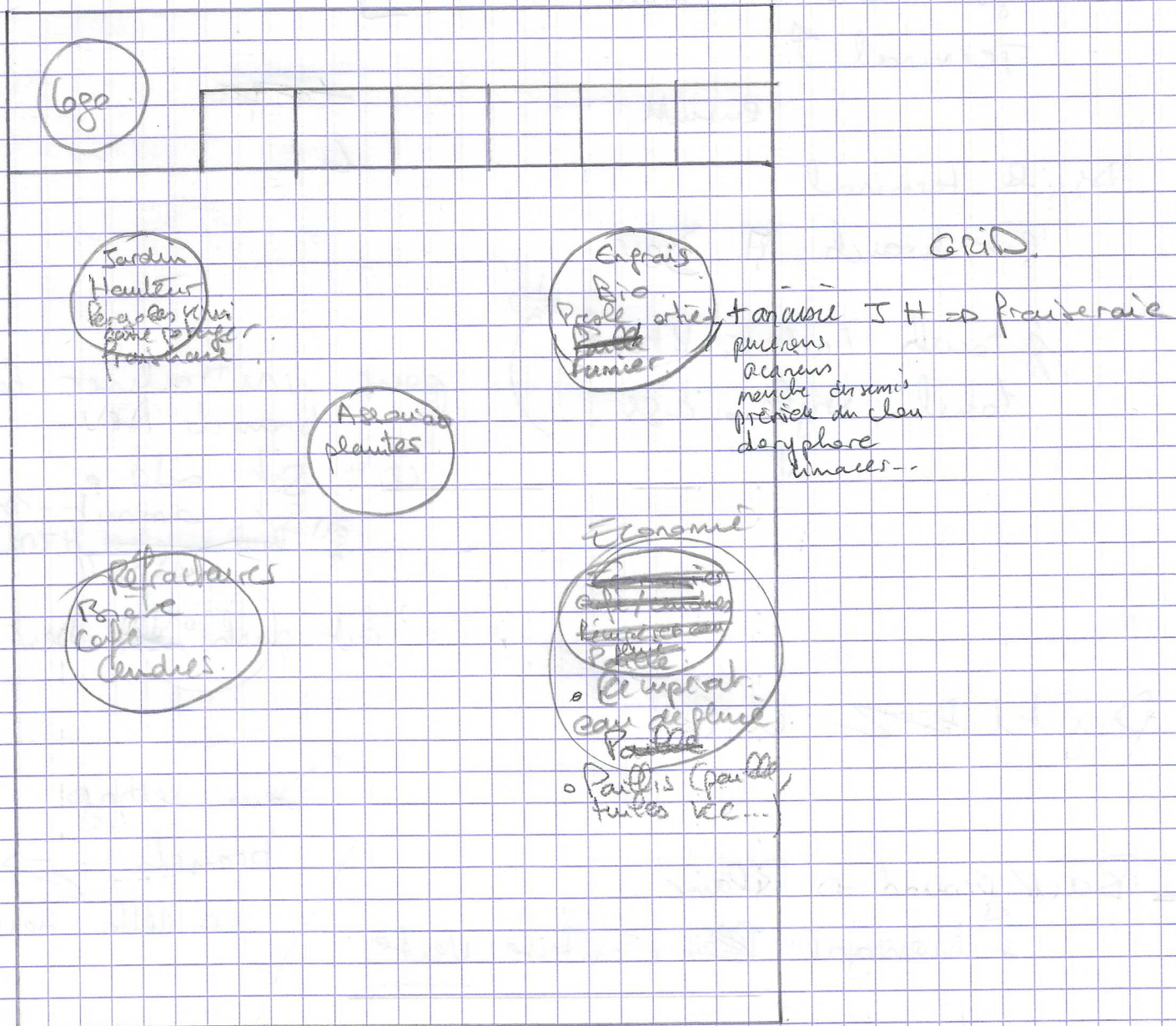
--	--	--	--	--	--	--

Texte

Tableau explicatif



plan.



cd #projet
 git init
 git add .
 git commit -m "first commit"
 git branch -M main
 Terminal ↗

sur GITHUB

ensuite.

~~la~~

la

↳ le terminal

git branch -M Dev.

touch index.html
 touch style.css

pour initialiser la
 branche Dev.

cd + git add .
 git commit -m
 "first place HTML et CSS
 ready"

git push ~~origin~~ Dev

Projet perso. wild.

• Background → Blanc.

• Navigat ~~Blanc~~ Écriture verte

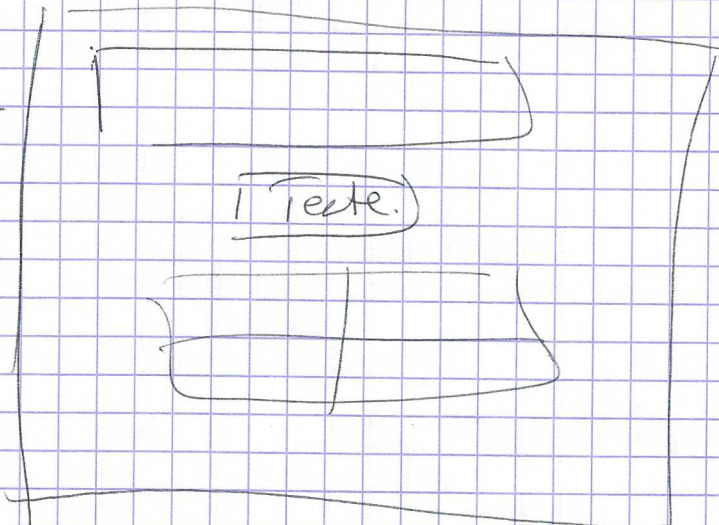
Dans settings

branch

↳ Retirer dev.

Page 2 -

ajouter lien
 ou



<https://codepen.io/50802>

Footer: liens utiles : calendrier lunaire.
 New letters.