

# Анализ пользовательского взаимодействия с карточками Яндекс.Дзен

24.09.2019 г. с 18:28 по 19:00

# Сколько взаимодействий пользователей с карточками происходит в системе с разбивкой по темам карточек?

## Цель исследования:

Создать дашборд для менеджеров по анализу контента, которым они смогут пользоваться еженедельно и с помощью которого смогут отвечать на вопросы:

- Сколько взаимодействий пользователей с карточками происходит в системе с разбивкой по темам карточек?
- Как много карточек генерируют источники с разными темами?
- Как соотносятся темы карточек и темы источников?

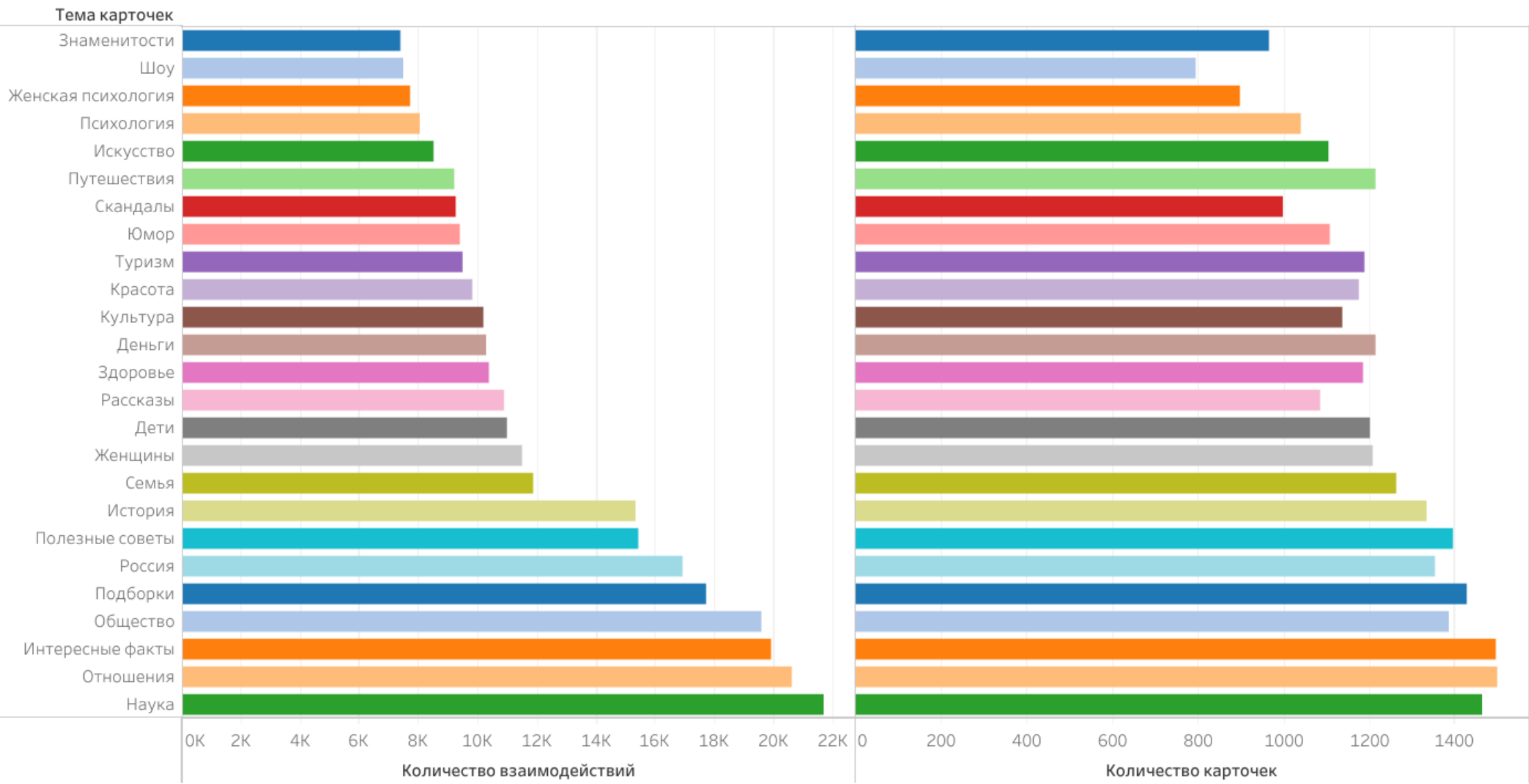
## Общие выводы:

- 24.09.2019 г. с 18:28 по 19:00 пользователи были активнее всего с 18:50 по 19:00.
- Самые популярные темы:  
«Наука», «Отношения», «Интересные факты» и «Общество».  
Именно по этим темам карточек и взаимодействий пользователей больше всего.
- Чаще всего используют источники по темам:  
«Семейные отношения», «Россия», «Знаменитости» и «Полезные советы».

Такой анализ можно провести с помощью дашборда для любого доступного менеджерам периода или для интересующей возрастной категории, а также можно провести анализ по конкретным темам.

# Сколько взаимодействий пользователей с карточками происходит в системе с разбивкой по темам карточек?

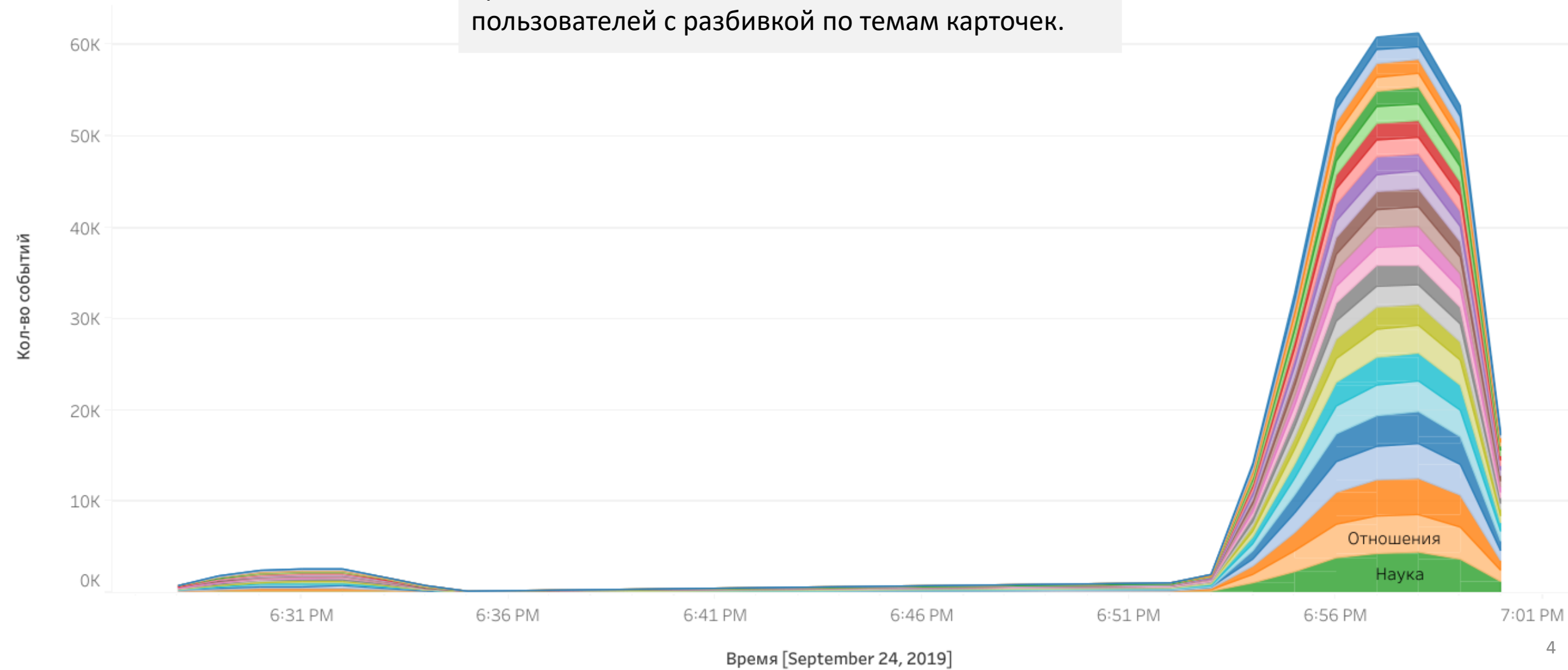
Распределение количества взаимодействий пользователей с карточками и количества карточек с разбивкой по темам карточек



# Сколько взаимодействий пользователей с карточками происходит в системе с разбивкой по темам карточек?

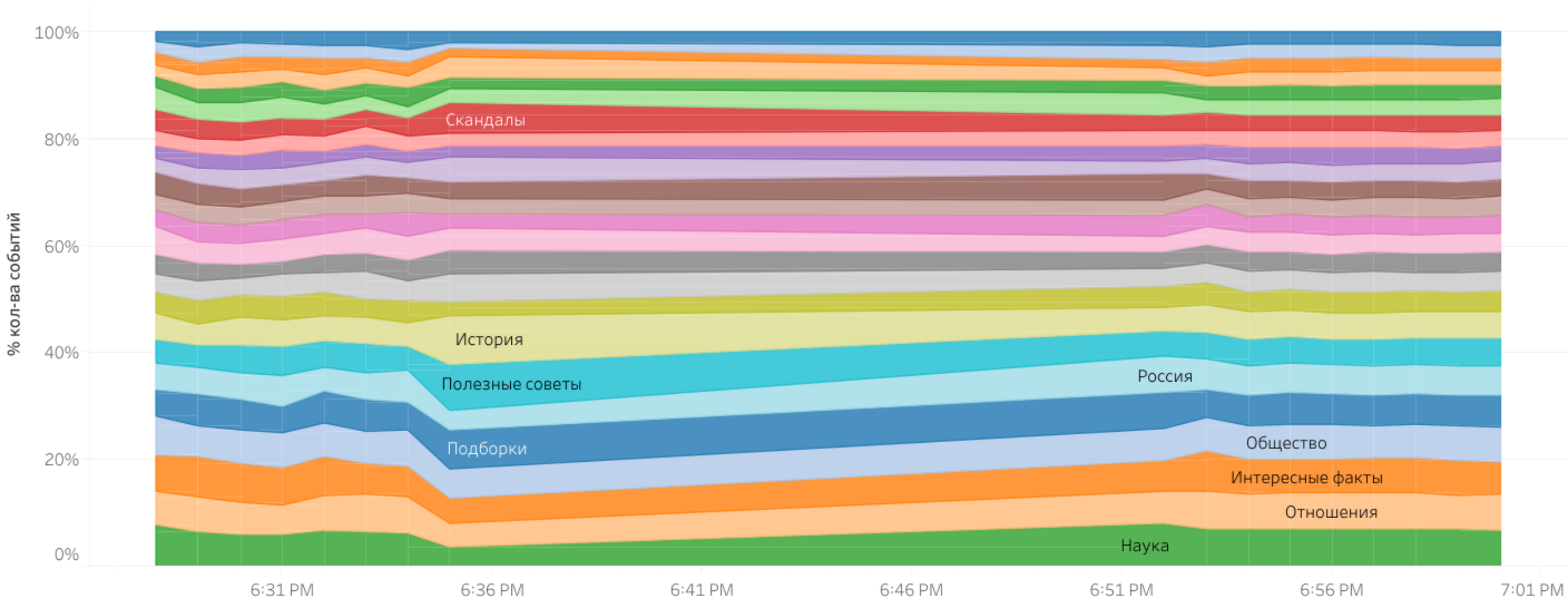
События по темам карточек

На данном графике удобно смотреть как во времени изменяется количество взаимодействий пользователей с разбивкой по темам карточек.



# Сколько взаимодействий пользователей с карточками происходит в системе с разбивкой по темам карточек?

% событий по темам карточек



# Сколько взаимодействий пользователей с карточками происходит в системе с разбивкой по темам карточек?

## Выводы:

Больше всего взаимодействий пользователей с карточками по теме: «Наука», «Отношения», «Интересные факты» и «Общество».

Меньше всего взаимодействий с карточками по теме: «Знаменитости», «Шоу» и «Женская психология».

При этом больше всего карточек по темам: «Отношения», «Интересные факты», «Наука» и «Подборки», а меньше всего карточек по темам: «Шоу» и «Психология».

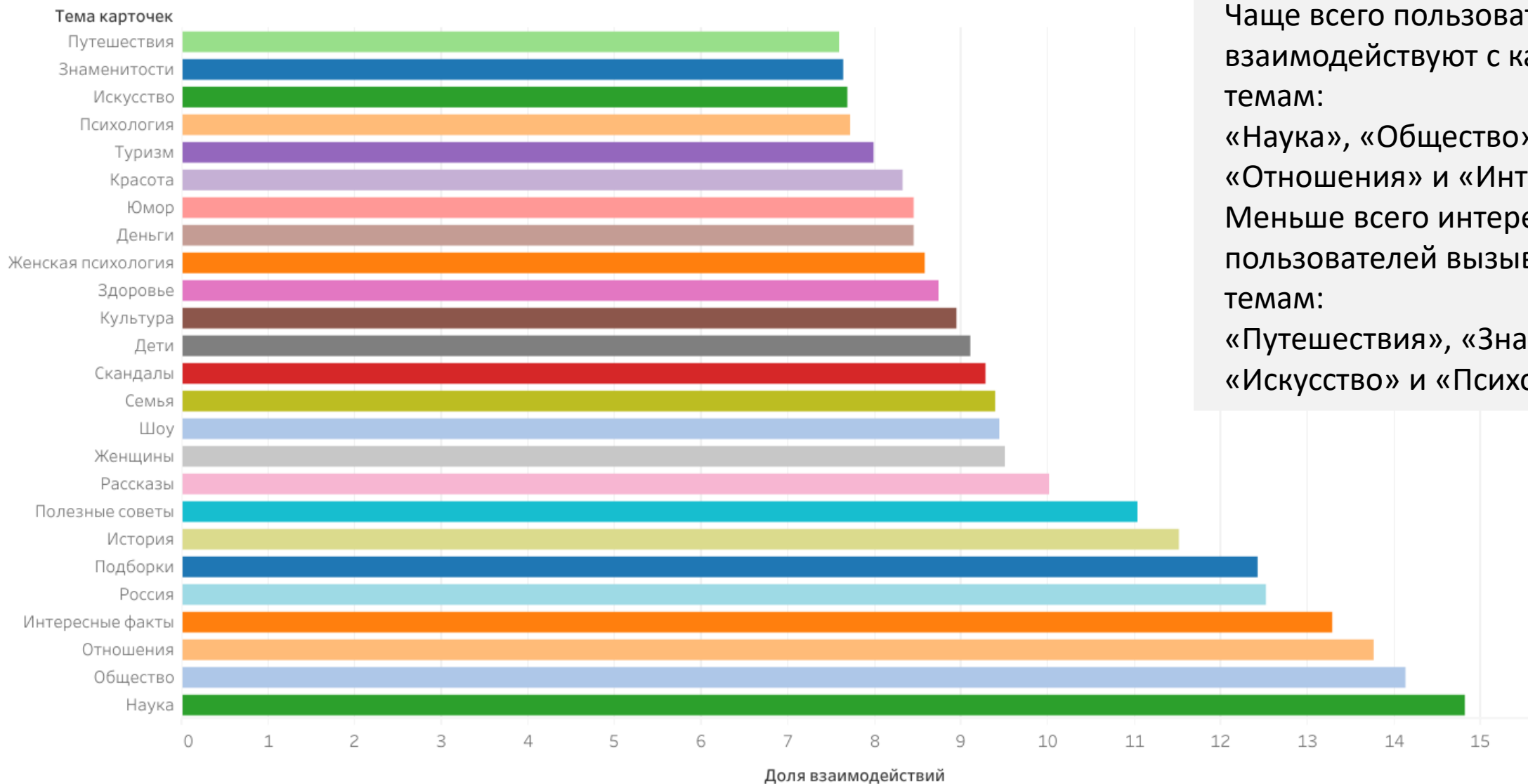
То есть количество карточек и количество взаимодействий хоть и коррелируют между собой, но не полностью. Значит с какими-то карточками взаимодействуют чаще, чем с другими.

Чтобы оценить какие темы интереснее пользователям, необходимо посмотреть на долю взаимодействий пользователей от количества карточек.

Заметим, что в последние 10 минут часа активность пользователей резко возросла.

# Сколько взаимодействий пользователей с карточками происходит в системе с разбивкой по темам карточек?

Доля взаимодействий пользователей от количества карточек

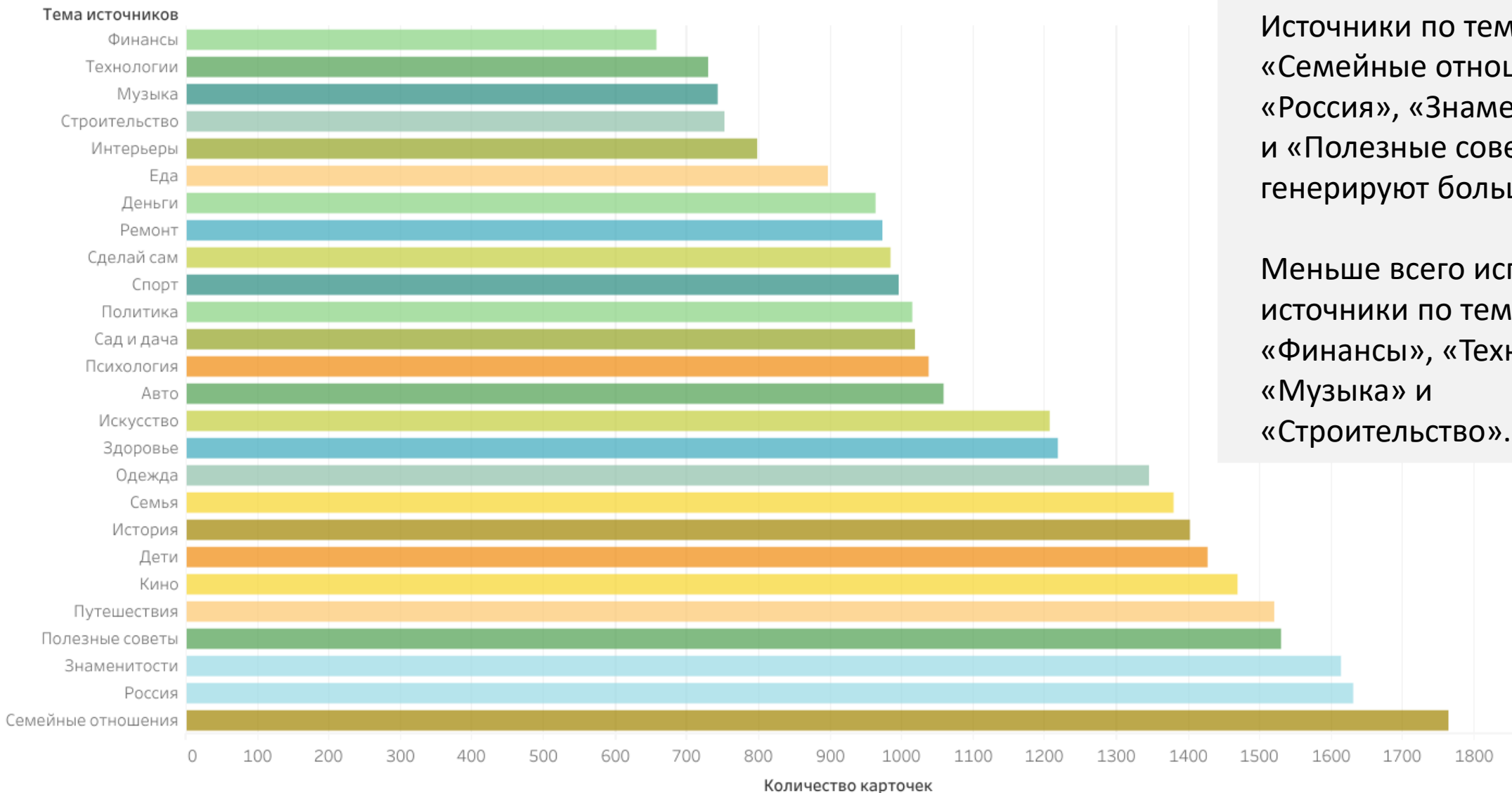


## Выводы:

Чаще всего пользователи взаимодействуют с карточками по темам:  
«Наука», «Общество», «Отношения» и «Интересные факты». Менее всего интереса пользователей вызывают карточки по темам:  
«Путешествия», «Знаменитости», «Искусство» и «Психология».

# Как много карточек генерируют источники с разными темами?

Распределение количества карточек по темам источников



## Выводы:

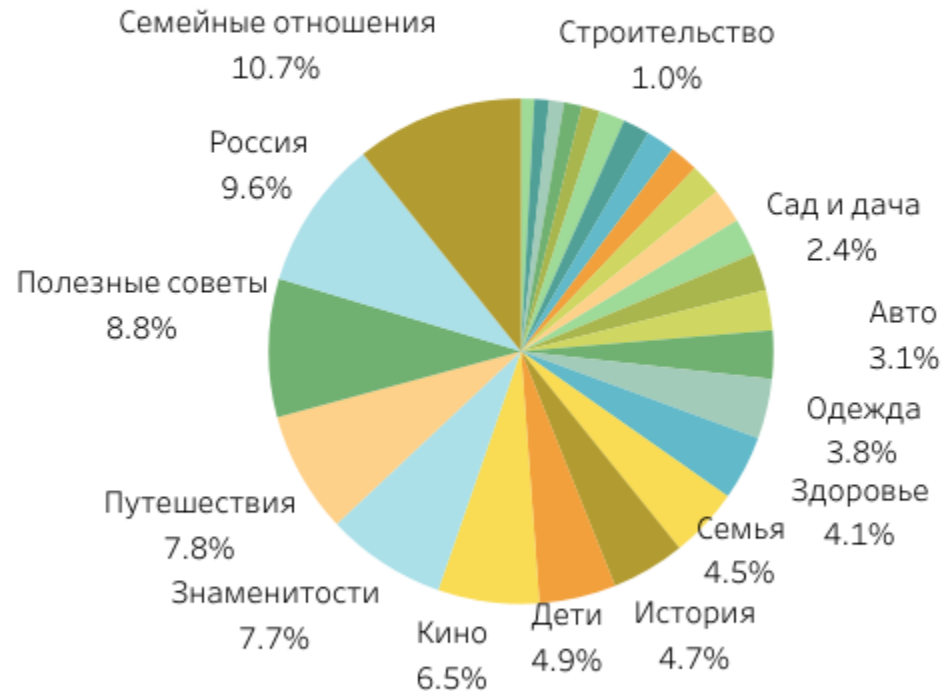
Источники по темам:  
«Семейные отношения»,  
«Россия», «Знаменитости»  
и «Полезные советы»  
генерируют больше всего карточек.

Меньше всего используют  
источники по темам:  
«Финансы», «Технологии»,  
«Музыка» и  
«Строительство».



# Как много карточек генерируют источники с разными темами?

События по темам источников



## Выводы:

Больше всего пользователи взаимодействуют с карточками, написанными по темам источников:

«Семейные отношения»,  
«Россия», «Полезные советы»  
и «Путешествия».

Меньше всего взаимодействий с карточками, написанными по темам источников:

«Финансы», «Технологии»,  
«Музыка» и  
«Строительство».

# Как соотносятся темы карточек и темы источников?

Темы источников - темы карточек

Тема карточек	Тема источников																									
	Авто	Деньги	Дети	Еда	Здоровье	Знаменитос..	Интерьеры	Искусство	История	Кино	Музыка	Одежда	Полезные советы	Политика	Психология	Путешествия	Ремонт	Россия	Сад и дача	Сделай сам	Семейные отношения	Семья	Спорт	Строительс..	Технологии	Финансы
Деньги	338	203	859	193	65	591	62	172	271	1,042	42	98	1,087	949	305	536	362	1,132	101	137	696	345	134	68	88	415
Дети	192	228	621	675	346	1,444	97	238	455	474	9	320	1,541	135	128	431	174	547	633	354	1,184	558	21	103	28	53
Женская психол..	26	256	613	67	349	546		96	181	264	5	466	418	23	463	321	13	660	49	19	2,073	759	26		39	5
Женщины	156	122	875	348	1,022	967	175	485	560	340	45	547	986	78	253	192	67	397	125	223	2,270	988	210	56	6	6
Здоровье	232	95	798	558	404	962	57	64	68	156	20	518	2,335	121	214	393	145	712	542	548	814	247	197	106	74	19
Знаменитости	29	55	145	36	139	445	12	356	644	408	55	467	178	35	88	299	3	2,275	21	6	764	234	433	50	158	59
Интересные фак..	1,254	145	327	391	2,090	720	54	697	1,273	1,033	325	837	2,023	340	449	1,448	175	2,567	825	341	1,323	611	186	234	219	55
Искусство	145	98	639	7	70	1,083	164	512	596	1,254	223	209	331	121	98	664	172	632	43	128	754	404	54	53	58	4
История	522	114	1,047	60	771	921	30	695	636	1,091	164	310	859	695	227	2,643	168	1,491	209	149	1,344	696	190	9	286	62
Красота	29	48	703	253	736	1,313	185	232	177	472	38	428	1,227	282	171	781	172	269	513	466	748	274	28	174	39	56
Культура	103	46	578	55	41	1,508	124	682	636	1,543	178	295	231	308	81	430	154	1,474	100	76	892	482	47	86	46	9
Наука	1,606	197	930	91	629	1,554	186	510	1,102	3,279	403	393	1,865	244	291	1,823	415	1,782	227	358	1,711	809	421	99	749	62
Общество	379	350	1,007	160	1,181	829	64	218	1,116	578	79	355	1,313	1,209	919	891	181	3,471	76	162	2,727	1,416	338	97	118	406
Отношения	478	281	242	573	1,173	2,040	862	374	679	672	139	1,428	2,716	830	197	1,269	510	2,278	944	517	1,030	194	312	513	119	296
Подборки	551	217	319	871	396	1,353	122	257	597	1,403	190	1,612	2,795	43	396	1,491	479	877	522	364	1,386	424	280	361	440	26
Полезные советы	749	916	707	223	1,346	271	427	83	437	143	127	891	1,413	51	438	2,088	485	403	253	679	1,781	811	136	77	294	206
Психология	19	86	1,233	62	583	582	46	306	286	219	19	183	862	224	141	261	34	936	86	45	855	656	125	88	23	76
Путешествия	343	363	509	357	187	509	26	555	1,018	289	33	382	888	60	126	641	451	588	499	127	709	306	88	85	44	77
Рассказы	78	454	286	28	248	615	47	291	568	357	36	30	358	63	233	4,587	123	421	201	92	875	539	222	74	1	82
Россия	1,885	229	493	23	282	1,579	134	355	1,104	919	324	276	730	232	38	1,079	345	2,847	85	114	1,962	608	703	179	316	125
Семья	50	458	361	1,236	275	689	321	288	266	486	41	544	1,293	78	176	340	447	519	548	434	1,489	1,131	4	351	34	38
Скандалы	14	35	844	48	43	1,992	93	91	410	707	132	281	54	374	18	284	13	1,560	24	56	952	386	597		273	13
Туризм	161	74	406	382	311	269	279	173	618	252	77	248	721	307	133	483	403	867	523	688	1,580	283	79	74	38	83
Шоу	4	8	297	1	20	829	30	66	215	2,201	98	393	38	522	7	113	7	505			1,503	151	141	8		354
Юмор	224	79	404	194	124	334	17	205	715	502	67	384	1,150	17	140	636	201	621	321	204	1,887	584	281	55	11	41

# Как соотносятся темы карточек и темы источников?

## Выводы:

По данному графику можно сказать, что часто используют источники по темам:

«Семейные отношения», «Россия», «Полезные советы» и «Знаменитости».

Источники же по темам:

«Финансы», «Интерьеры», «Музыка» и «Технологии»

используются редко.

Также можно выбрать интересующую тему карточек и посмотреть источники по каким темам используются чаще/реже всего для карточек этой темы.

Например, при создании карточек по теме «Женская психология» чаще всего используют источники по теме «Семейные отношения», а источники по теме «Интерьер» никогда не использовали при создании карточки этой темы.

На основе этих данных можно предположить, что больше интересует пользователей, про что именно будет написано в карточке по определенной теме.

Если пользователь откроет карточку по теме «Женская психология», то с большой вероятностью там будет задета проблема семейных отношений.

Интереснее шоу, скорее всего, про отношения, знаменитостей и политику, если о них чаще пишут. А вот шоу про обустройство дачи и сада обсуждать неинтересно.

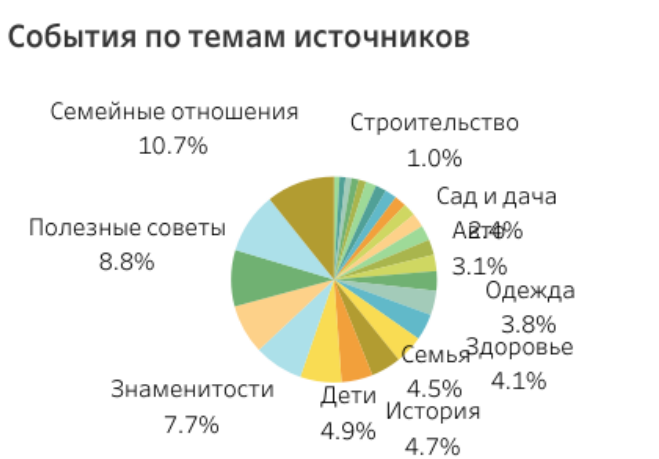
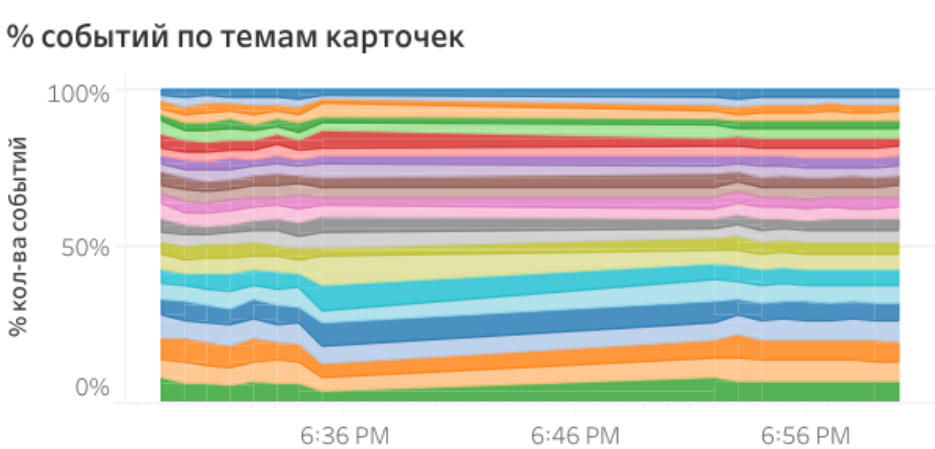
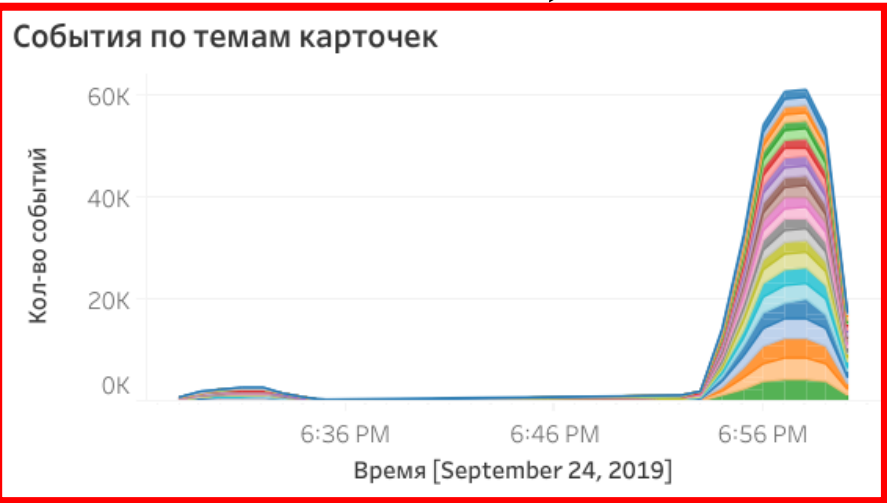
# Как пользоваться дашбордом?

На этом графике можно узнать изменения во времени количества взаимодействий пользователей с разбивкой по темам карточек

## Яндекс.Дзен

Дашборд для анализа взаимодействия пользователей с карточками Яндекс.Дзен. Показаны графики взаимодействия пользователей с карточками с разбивкой по темам карточек и источникам, а также таблица соотношения тем карточек к темам источников. Для подробного ан..

Время 9/24/2019 6:28:00 PM to 9/24/2019 7:00:00 PM and Null values  
Тема ка.. All  
Возраст.. All



## Темы источников - темы карточек

Тема карточек	Тема источников																						
	Авто	Деньги	Дети	Еда	Здоровье	Знаменитости	Интерес	Искусство	История	Кино	Музыка	Одежда	Полезные советы	Политика	Психология	Путешествия	Ремонт	Россия	Сад и дача	Сделай сам	Семейные отношения	Семья	Спорт
Деньги	338	203	859	193	65	591	62	172	271	1,042	42	98	1,087	949	305	536	362	1,132	101	137	696	345	134
Дети	192	228	621	675	346	1,444	97	238	455	474	9	320	1,541	135	128	431	174	547	633	354	1,184	558	21
Женская психол..	26	256	613	67	349	546		96	181	264	5	466	418	23	463	321	13	660	49	19	2,073	759	26
Женщины	156	122	875	348	1,022	967	175	485	560	340	45	547	986	78	253	192	67	397	125	223	2,270	988	210

# Как пользоваться дашбордом?

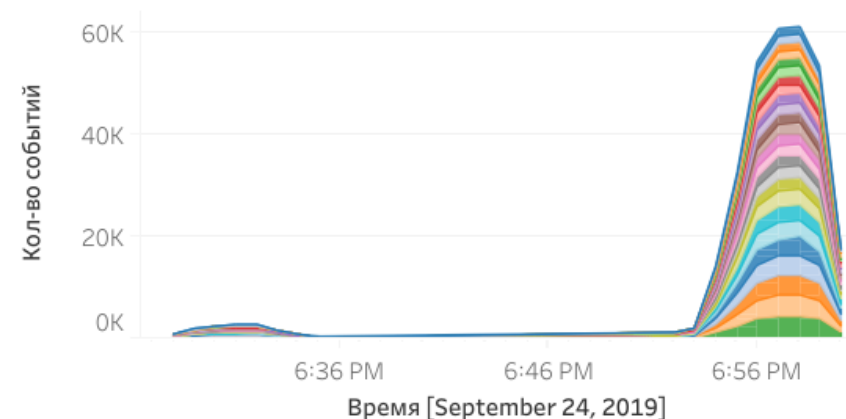
На этом графике можно посмотреть процентное соотношение количества взаимодействий пользователей по темам карточек в зависимости от времени

Яндекс.Дзен

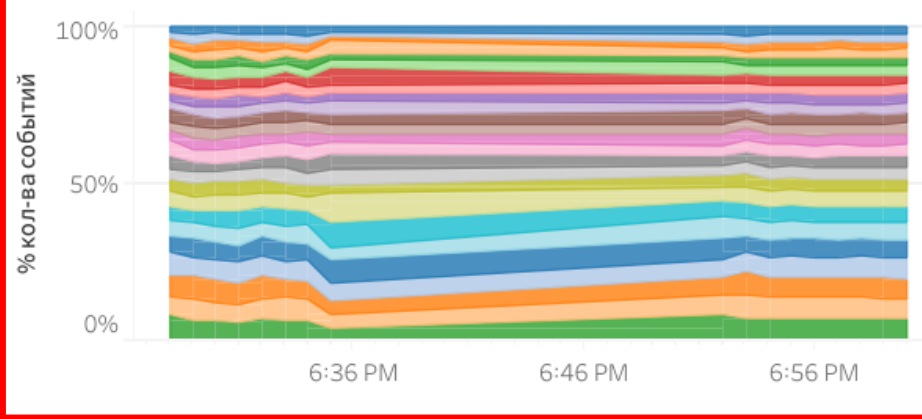
Дашборд для анализа взаимодействия пользователей с карточками Яндекс.Дзен. Показаны графики взаимодействия пользователей с карточками с разбивкой по темам карточек и источников, а также таблица соотношения тем карточек к темам источников. Для подробного ан..

Время 9/24/2019 6:28:00 PM to 9/24/2019 7:00:00 PM and Null values  
Тема ка.. All  
Возраст.. All

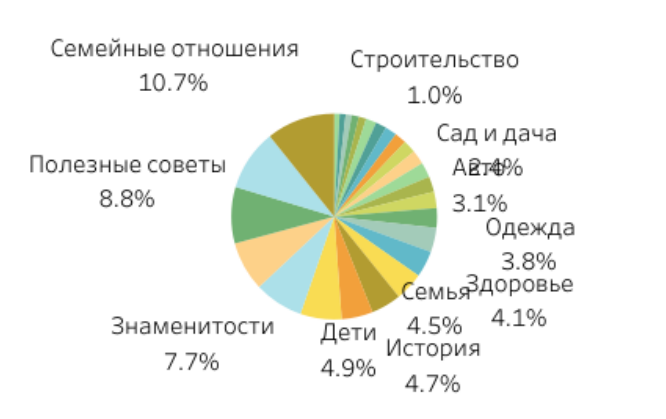
События по темам карточек



% событий по темам карточек



События по темам источников



Темы источников - темы карточек

Тема карточек	Тема источников																							
	Авто	Деньги	Дети	Еда	Здорово..	Знам..	Интер..	Искус..	Истор..	Кино	Музы..	Одеж..	Полез..	Полит..	Психо..	Путе..	Ремонт	Россия	Сад и ..	Сдела..	Семе..	Семья	Спорт	Строи..
Деньги	338	203	859	193	65	591	62	172	271	1,042	42	98	1,087	949	305	536	362	1,132	101	137	696	345	134	68
Дети	192	228	621	675	346	1,444	97	238	455	474	9	320	1,541	135	128	431	174	547	633	354	1,184	558	21	103
Женская психол..	26	256	613	67	349	546		96	181	264	5	466	418	23	463	321	13	660	49	19	2,073	759	26	
Женщины	156	122	875	348	1,022	967	175	485	560	340	45	547	986	78	253	192	67	397	125	223	2,270	988	210	56



# Как пользоваться дашбордом?

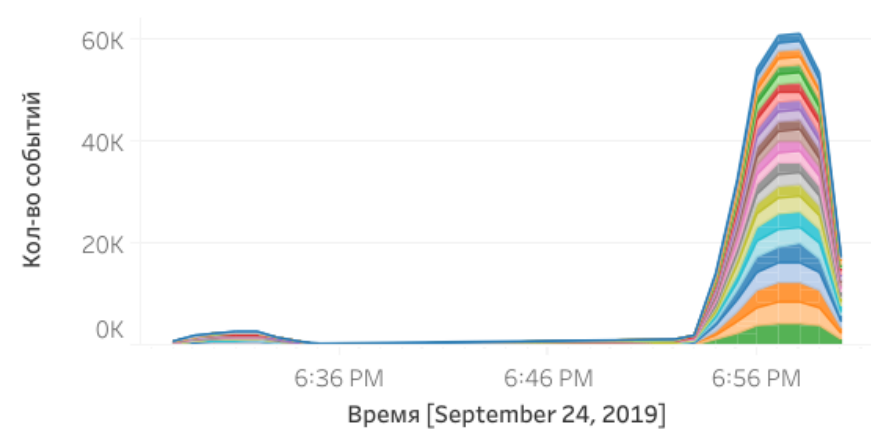
Этот график показывает процентное соотношение количества взаимодействий пользователей по темам источников

## Яндекс.Дзен

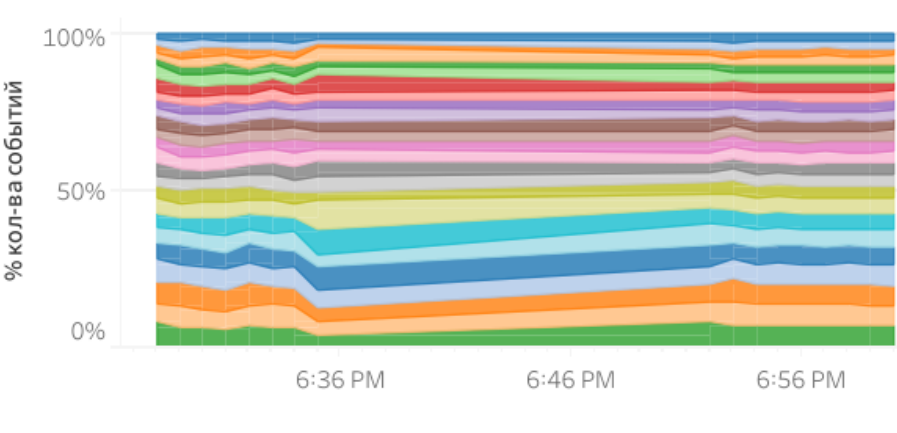
Дашборд для анализа взаимодействия пользователей с карточками Яндекс.Дзен. Показаны графики взаимодействия пользователей с карточками с разбивкой по темам карточек и источников, а также таблица соотношения тем карточек к темам источников. Для подробного ан..

Время 9/24/2019 6:28:00 PM to 9/24/2019 7:00:00 PM and Null values  
Тема ка.. All  
Возраст.. All

События по темам карточек



% событий по темам карточек



Темы источников - темы карточек

Тема карточек	Тема источников																							
	Авто	Деньги	Дети	Еда	Здоровье	Знаменитости	Интерес	Искусство	История	Кино	Музыка	Одежда	Политика	Психология	Путешествия	Ремонт	Россия	Сад и дача	Сделай сам	Семейные отношения	Семья	Спорт	Строительство	Технологии
Деньги	338	203	859	193	65	591	62	172	271	1,042	42	98	1,087	949	305	536	362	1,132	101	137	696	345	134	68
Дети	192	228	621	675	346	1,444	97	238	455	474	9	320	1,541	135	128	431	174	547	633	354	1,184	558	21	103
Женская психол..	26	256	613	67	349	546		96	181	264	5	466	418	23	463	321	13	660	49	19	2,073	759	26	
Женщины	156	122	875	348	1,022	967	175	485	560	340	45	547	986	78	253	192	67	397	125	223	2,270	988	210	56

# Как пользоваться дашбордом?

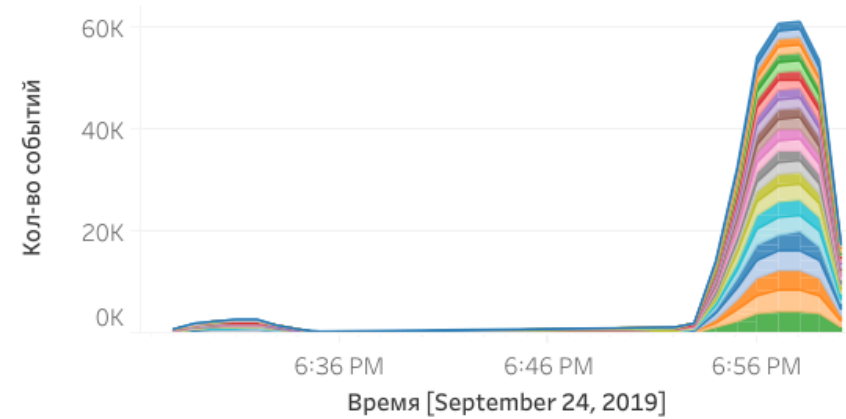
На этом графике можно посмотреть сколько карточек определенной темы написаны по темам источников

## Яндекс.Дзен

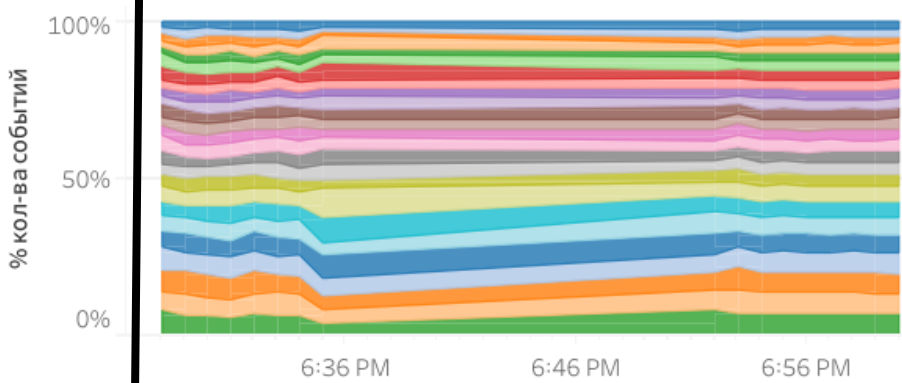
Дашборд для анализа взаимодействия пользователей с карточками Яндекс.Дзен. Показаны графики взаимодействия пользователей с карточками с разбивкой по темам карточек и источников, а также таблица соотношения тем карточек к темам источников. Для подробного анализа...

Время 9/24/2019 6:28:00 PM to 9/24/2019 7:00:00 PM and Null values  
Тема карточек All  
Возраст.. All

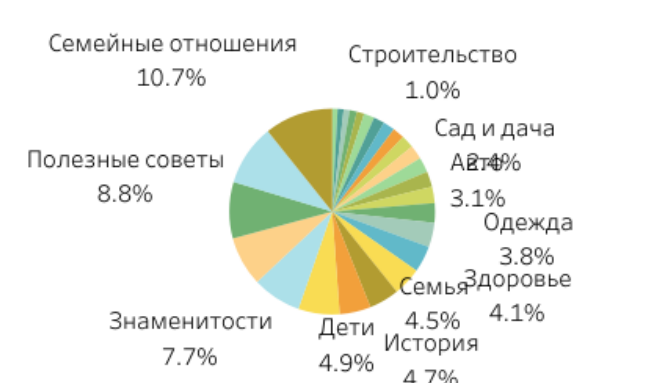
События по темам карточек



% событий по темам карточек



События по темам источников



Темы источников - темы карточек

Тема карточек	Тема источников																							
	Авто	Деньги	Дети	Еда	Здоровье	Знаменитости	Интерес	Искусство	История	Кино	Музыка	Одежда	Полезные советы	Политика	Психология	Путешествия	Ремонт	Россия	Сад и дача	Сделай сам	Семейные отношения	Семья	Спорт	Строительство
Деньги	338	203	859	193	65	591	62	172	271	1,042	42	98	1,087	949	305	536	362	1,132	101	137	696	345	134	68
Дети	192	228	621	675	346	1,444	97	238	455	474	9	320	1,541	135	128	431	174	547	633	354	1,184	558	21	103
Женская психол..	26	256	613	67	349	546		96	181	264	5	466	418	23	463	321	13	660	49	19	2,073	759	26	
Женщины	156	122	875	348	1,022	967	175	485	560	340	45	547	986	78	253	192	67	397	125	223	2,270	988	210	56

# Как пользоваться дашбордом?

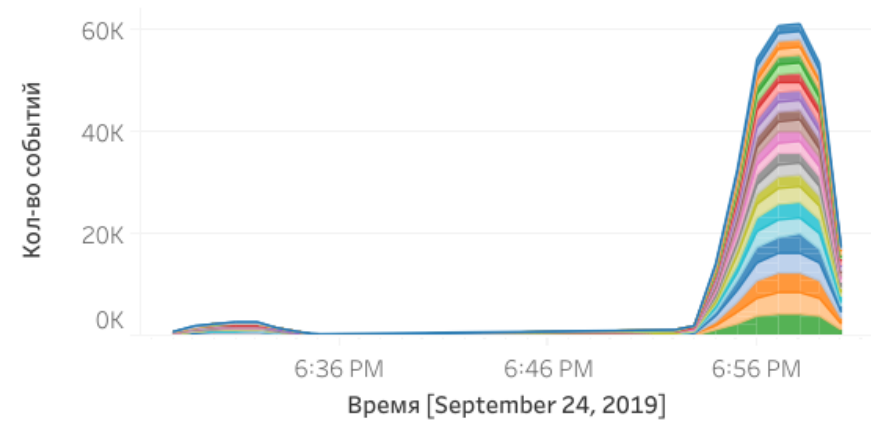
На этом графике можно определить источник на какую тему используют чаще всего, когда пишут карточку по определенной теме

## Яндекс.Дзен

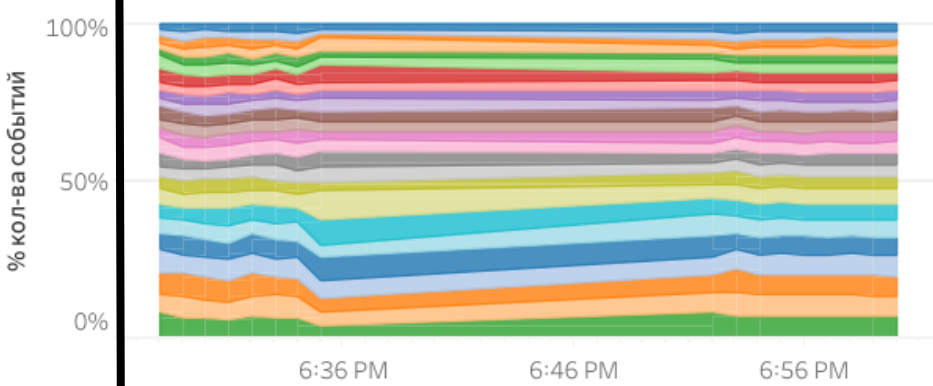
Дашборд для анализа взаимодействия пользователей с карточками Яндекс.Дзен. Показаны графики взаимодействия пользователей с карточками с разбивкой по темам карточек и источников, а также таблица соотношения тем карточек к темам источников. Для подробного ан..

Время 9/24/2019 6:28:00 PM to 9/24/2019 7:00:00 PM and Null values  
Тема ка.. All  
Возраст.. All

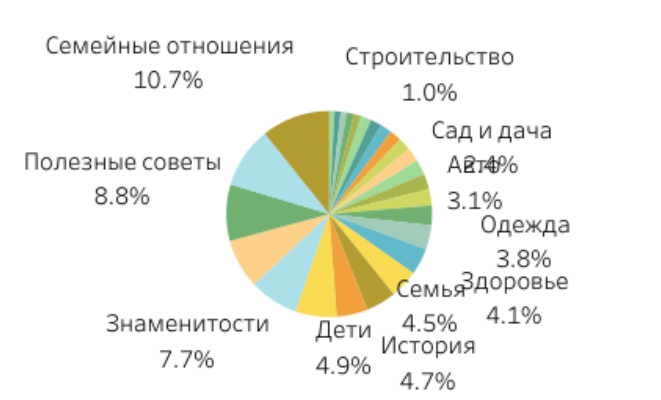
События по темам карточек



% событий по темам карточек



События по темам источников



Темы источников - темы карточек

Тема карточек	Тема источников																									
	Авто	Деньги	Дети	Еда	Здоровье	Знаменитости	Интересы	Искусство	История	Кино	Музыка	Одежда	Полезные советы	Политика	Психология	Путешествия	Ремонт	Россия	Сад и дача	Сделай сам	Семейные отношения	Семья	Спорт	Строительство	Технологии	Финансы
Деньги	338	203	859	193	65	591	62	172	271	1,042	42	98	1,087	949	305	536	362	1,132	101	137	696	345	134	68	88	4
Дети	192	228	621	675	346	1,444	97	238	455	474	9	320	1,541	135	128	431	174	547	633	354	1,184	558	21	103	28	
Женская психол.	26	256	613	67	349	546		96	181	264	5	466	418	23	463	321	13	660	49	19	2,073	759	26		39	
Женщины	156	122	875	348	1,022	967	175	485	560	340	45	547	986	78	253	192	67	397	125	223	2,270	988	210	56	6	
Здоровье	338	203	859	193	65	591	62	172	271	1,042	42	98	1,087	949	305	536	362	1,132	101	137	696	345	134	68	88	4



# Как пользоваться дашбордом?

Здесь находятся фильтры, с их помощью можно выбрать период, тему(-ы) карточек и возрастную категорию пользователей, по которым надо сделать анализ.

Яндекс.Дзен

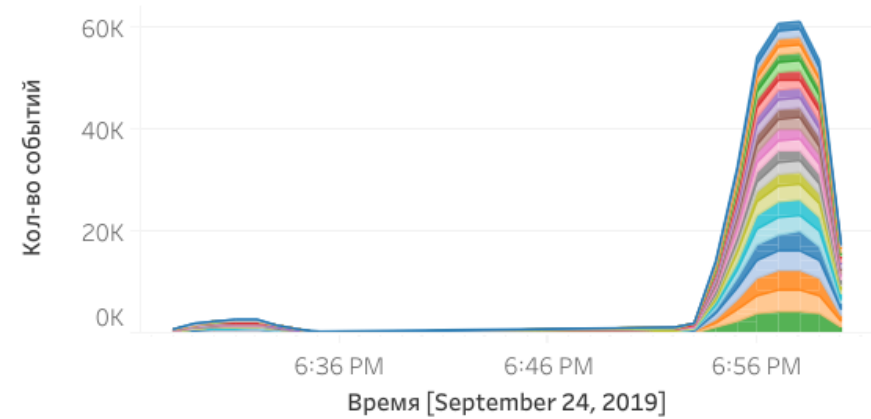
Дашборд для анализа взаимодействия пользователей с карточками Яндекс.Дзен. Показаны графики взаимодействия пользователей с карточками с разбивкой по темам карточек и источников, а также таблица соотношения тем карточек к темам источников. Для подробного ан..

Время9/24/2019 6:28:00 PM to 9/24/2019 7:00:00 PM  
and Null values

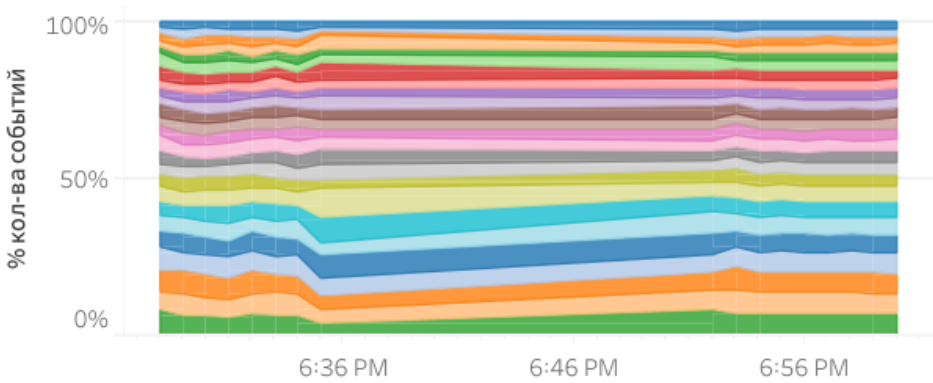
Тема ка..All

Возраст..All

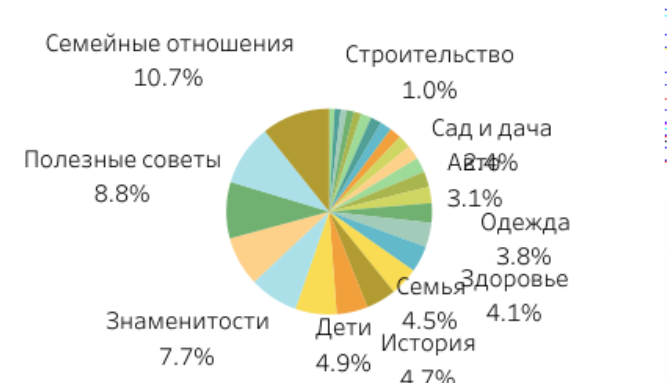
События по темам карточек



% событий по темам карточек



События по темам источников



Темы источников - темы карточек

Тема карточек	Тема источников																									
	Авто	Деньги	Дети	Еда	Здоровье	Знаменитости	Интернет	Искусство	История	Кино	Музыка	Одежда	Полезное	Политика	Психология	Путешествия	Ремонт	Россия	Сад и огоро	Сделано	Семейное	Семья	Спорт	Строительство	Технологии	Финансы
Деньги	338	203	859	193	65	591	62	172	271	1,042	42	98	1,087	949	305	536	362	1,132	101	137	696	345	134	68	88	4
Дети	192	228	621	675	346	1,444	97	238	455	474	9	320	1,541	135	128	431	174	547	633	354	1,184	558	21	103	28	
Женская психология	26	256	613	67	349	546		96	181	264	5	466	418	23	463	321	13	660	49	19	2,073	759	26		39	
Женщины	156	122	875	348	1,022	967	175	485	560	340	45	547	986	78	253	192	67	397	125	223	2,270	988	210	56	6	
Здоровье	338	203	859	193	65	591	62	172	271	1,042	42	98	1,087	949	305	536	362	1,132	101	137	696	345	134	68	88	4

# Где найти дашборд?

Дашбордом можно пользоваться по [ссылке](#)

