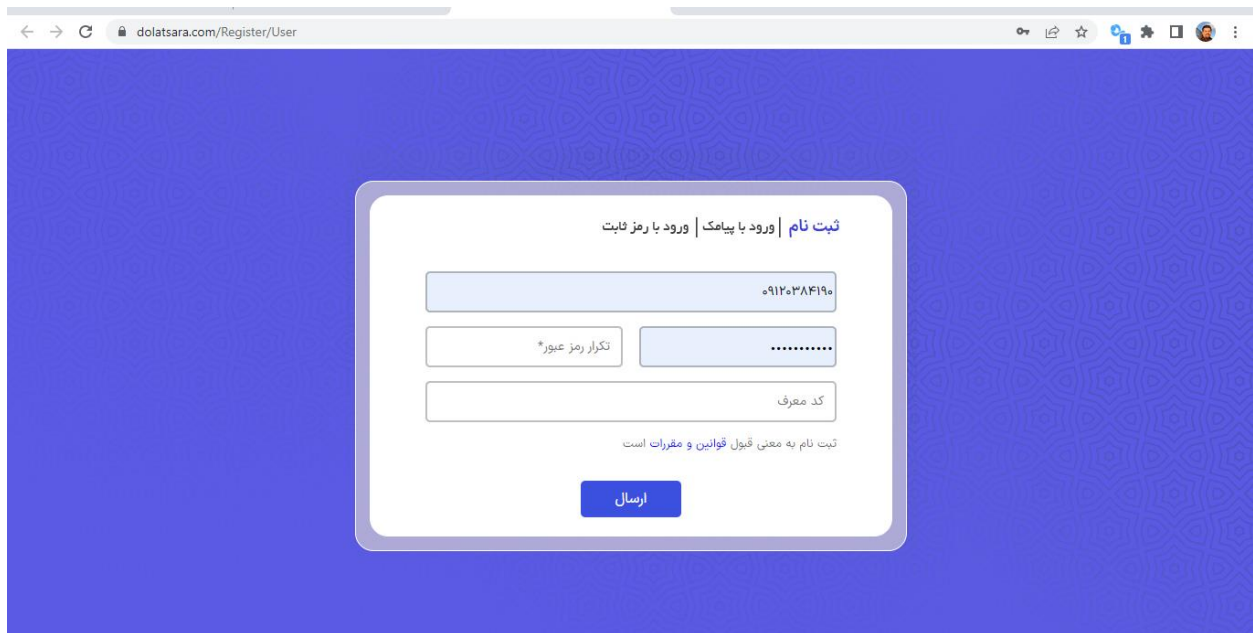


۱. تعامل با خانم خانی برای اتمام بلاگ کیمیاگران (که کارهای کمی هم باقیمانده است) و آپلود همان بلاگ در

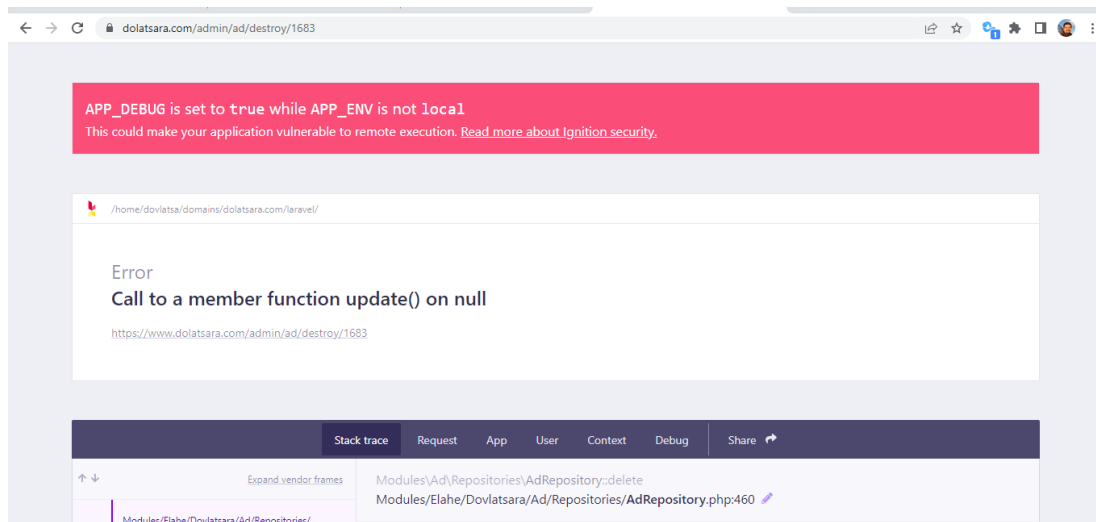
دولت سرا

۲. قسمت ثبت نام/ورود

خیلی خوب شده فقط یه تغییر کوچولو لازم داره، بدین شکل باشد



۳. در زمان حذف آگهی ها از طریق ادمین پیغام خطا می دهد، گاهی به شکل زیر و گاهی 500|server error



۴. انجام کارهای سئو: خاطرم هست جناب مهندس حسینی عزیز، فرمودند که در پایان پروژه، کارهای سئو انجام می گردد، چون در حال حاضر آدرس دهی با عدد و ... است و دیگر قسمت ها نیز، کار سئو بایستی انجام شود

۵. پاک کردن اطلاعات اضافه روی هاست (بخش هایی اطلاعات وردپرس روی هاست وجود دارد که باید پاک شود)

۶. قسمت لیست درخواست خرید که در صفحه هوم پیج نمایش می گردد خیلی عالی شد ، فقط به نکته، وقتی با

یه کاربری وارد سایت میشدید که بسته اشتراک نداره، پیغامی نمایش نمی گردد، لطفا تغییرات زیر انجام گردد:

وقتی با کاربری وارد سایت شوید که بسته اشتراک ندارد، دیگر هیچ پیغامی درج نمی گردد

۷. قسمت ثبت شهر نیاز به اصلاحات زیر دارد:

- وقتی شهر را انتخاب می کنید، بجای ضربدر کلمه close درج می گردد، اصلاح شود
- کلید حذف همه فقط تا پیش از تایید انتخاب شهر فعال است و پس از تایید مجدد فرم را باز کنید، نمایش نمی شود
- کلید حذف شهر هم تا پیش از تایید، کار می کند و پس از آن باید به روش دستی، تیک هر قسمت برداشته شود
- ترکیب استان و شهر قاطی شده است مثلاً شما می توانید خوزستان را انتخاب کنید، یا خراسان شمالی را (باید یا لیست شهرها باشد یا مثل دیوار اگر استان را نمایش می دهید یا با انتخاب استان، کل شهرهای زیرمجموعه انتخاب شود و یا لیست شهرهای آن استان پیشنهاد شود که کاربر انتخاب کند) الان کاربر نام استان را انتخاب می کند در حالیکه هیچ چیزی انتخاب نشده است.
- گزینه انتخاب همه رو بزنید ببینید چی میشه؟ باید تعداد صفحات زیادی رو اسکرول کنید تا به تایید برسید، ببینید چه شکلی میشه حل ش کرد

۸. لطفاً در قسمت بالای منو، گوشه چپ، دو کلید ورود و ثبت آگهی، اضافه شده است فقط لینک فعال نیست به علاوه کلید ورود بهتر است کمی عرض بیشتری داشته باشد، زیباتر می گردد




۹. به مشکل در نمایش آگهی های منتشر شده داریم و اون اینکه وقتی آگهی جدیدی ثبت میشه و ادمین تایید رو میزنه، آگهی به عنوان جدیدترین آگهی به نمایش در نیاد و عملا گم میشه و فقط با سرچ میشه دیدش

۱۰. به مشکل در زمان ثبت آگهی در ادمین وجود داره، وقتی کاربر آگهی رو بارگزاری کرد، ادمین اون و در لیست غیرفعال ها باید تایید کند در حالیکه باید به لیست تایید نشده اضافه بشه

۱۱. نمایش دیگر آگهی ها زیبا شد، فقط تنها نکته اینکه شما فامیل را به تنهایی درج نموده اید، لطفا نام و فامیل درج گردد:

دیگر آگهی های گلستان



همچنین ممنون میشم کلید کشیده شود تا در نمایش اسم های طولانی، نمایش زیباتری داشته باشد شیوه نمایش ، شبیه این باشد.....

صفحه اختصاصی افرجابان

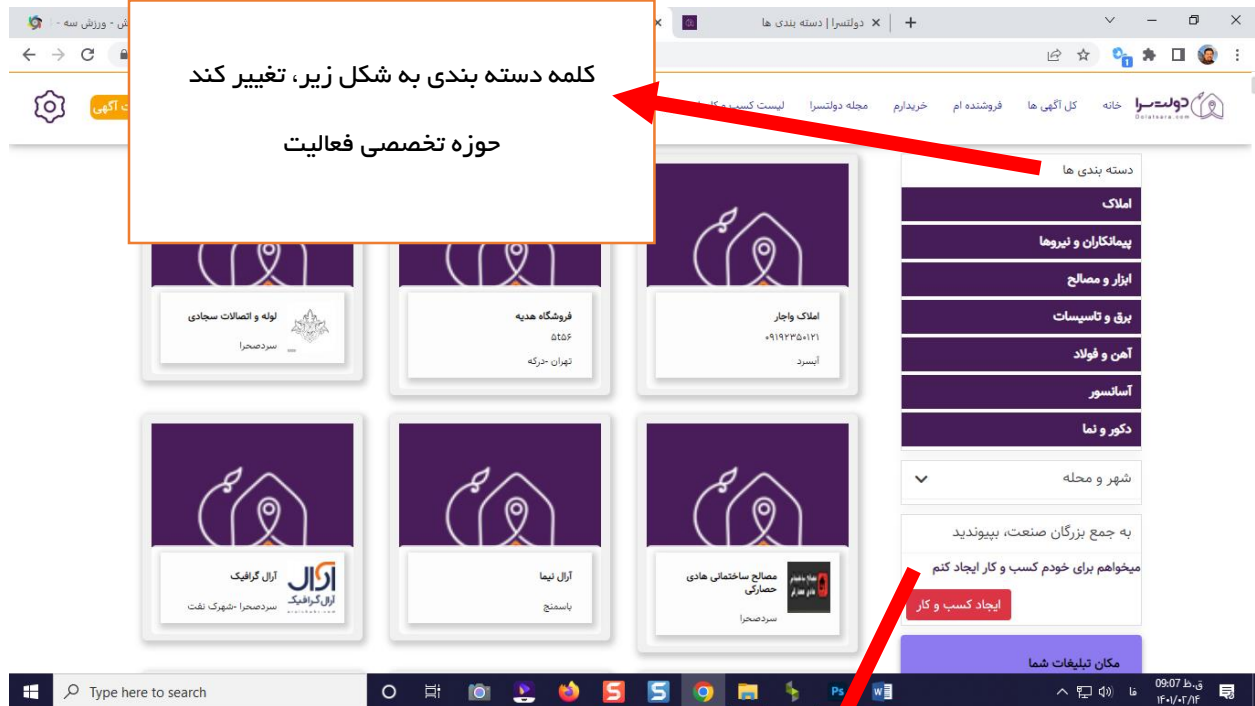


آگهی های آقای آقای قادری

صفحه اختصاصی افر
جایان



۱۲. ممنون بابت تغییرات صفحه لیست کسب و کارها، فقط تغییرات ذیل انجام گردد:



این قسمت کمی شلوغ شده است
کل کادر به شکل روبرو، بزرگ گردد و فضای خالی داشته باشد
جمله می‌خواهم برای خودم کسب و کار ایجاد کنم، حذف گردد
کلید ایجاد کسب و کار کمی از دیواره سمت چپ بیشتر فاصله بگیرد

۱۳. در منوی یک صفحه بنام حق اشتراک ایجاد کنید، که حتی بدون لاگین هم افراد بتوانند لیست بسته های حق اشتراک را ببینند و قاعدتا اگر لاگین نباشند پس(قبل) از خرید و پرداخت بسته اشتراک به ساخت کاربری هدایت می شوند

۱۴. در بالای توضیحات حق اشتراک:

The screenshot shows the 'Subscriptions' page on the Doltsara website. The page has a header with the site name and a navigation bar. A red arrow points to the 'Subscriptions' link in the navigation bar. The main content area displays a list of subscription plans. Each plan includes a 'Buy' button, a title, a price, a duration, and a list of features. The plans are categorized into '12-month subscription' and 'Test subscription'.

بسته 12 ماهه طلایی	بسته تست طلا
خرید	خرید
هزینه 750,000 تومان	هزینه 700,000 تومان
میزان امتیاز 120	میزان امتیاز 1500
مدت اعتبار حق اشتراک 365 روز	مدت اعتبار حق اشتراک 60 روز

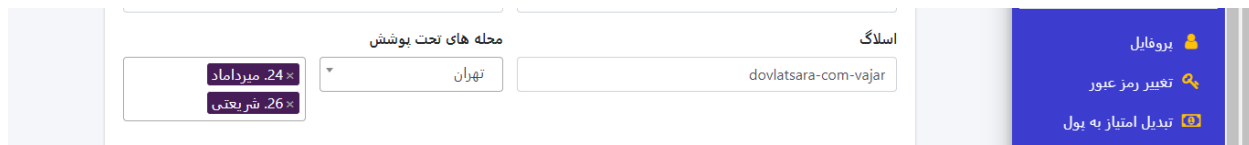
Below the first two plans, there are two more plans, both titled 'بسته 12 ماهه طلایی'.

بسته 12 ماهه طلایی	بسته 12 ماهه طلایی
خرید	خرید
هزینه 1,500,000 تومان	هزینه 950,000 تومان

۱۵. یک توضیحات به ایجاد هر بسته اشتراک اضافه شود و در نمایش برای کاربران هم، وجود داشته باشد:

The screenshot shows the 'Create Subscription' form on the Doltsara website. The form has a blue header with the title 'حق اشتراک جدید'. Below the header, there are four input fields with labels: 'عنوان حق اشتراک', 'امتیاز حق اشتراک', 'مدت زمان اعتبار', and 'هزینه حق اشتراک'. Each field has a placeholder text. At the bottom of the form, there is a green button labeled 'ایجاد حق اشتراک' and a grey button labeled 'لغو'.

۱۶. در پروفایل دو قسمت وجود دارد که به نظرم قابل حذف است (اسلاگ و محله های تحت پوشش) هر دو باید از پروفایل حذف و به ویرایش اطلاعات کسب و کار انتقال یابد:



لطفا بجای کلمه اسلاگ زیر رو بنویسید:

نام کاربری (صفحه اختصاصی شما)

