



# Il minutaggio delle canzoni a Sanremo in 74 anni.

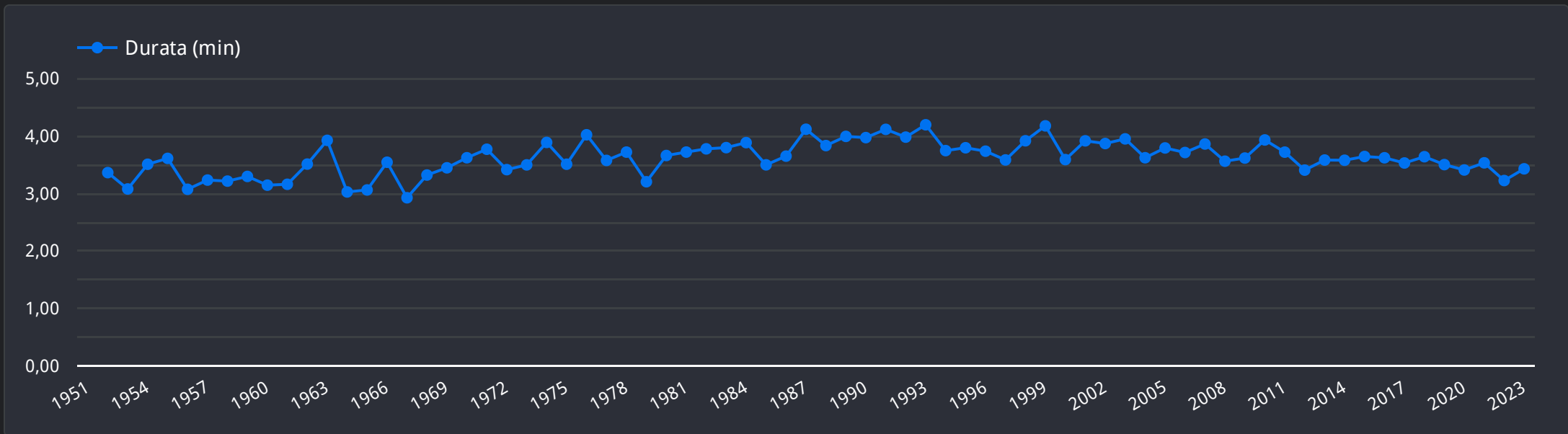
Durata media canzoni in 74 anni  
**3,60**

Numero degli artisti esibiti  
**856**

Numero canzoni  
**1.535**

|     | anno | Numero canzoni | Avg. minuti ▾ |
|-----|------|----------------|---------------|
| 1.  | 1993 | 24             | 4,20          |
| 2.  | 1999 | 14             | 4,18          |
| 3.  | 1987 | 24             | 4,12          |
| 4.  | 1991 | 20             | 4,12          |
| 5.  | 1976 | 30             | 4,02          |
| 6.  | 1989 | 24             | 3,99          |
| 7.  | 1992 | 24             | 3,98          |
| 8.  | 1990 | 20             | 3,97          |
| 9.  | 2003 | 20             | 3,95          |
| 10. | 2010 | 15             | 3,93          |
| 11. | 1968 | 22             | 3,92          |

1 - 73 / 73 < >



Dal grafico notiamo che dal 1980 al 2012 il minutaggio delle canzoni era per lo più superiore ai 3 minuti e mezzo. Dal 2012 il minutaggio è diminuito mantenendosi sui 3 minuti e mezzo, mantendosi più costante come andamento rispetto agli anni precedenti .

## Chi erano i direttori artistici dal 2012 al 2023?

| Presentatore                            | Anno ▾ |
|---|--------|
| 1.. Amadeus (conduttore televisivo)     | 2023   |
| 2.. Amadeus (conduttore televisivo)     | 2022   |
| 3.. Amadeus (conduttore televisivo)     | 2021   |
| 4.. Amadeus (conduttore televisivo)     | 2020   |
| 5.. Claudio Baglioni                    | 2019   |
| 6.. Claudio Baglioni                    | 2018   |
| 7.. Carlo Conti (conduttore televisivo) | 2017   |
| 8.. Carlo Conti (conduttore televisivo) | 2016   |
| 9.. Carlo Conti (conduttore televisivo) | 2015   |
| 1.. Fabio Fazio                         | 2014   |
| 1.. Fabio Fazio                         | 2013   |
| 1.. Gianni Morandi                      | 2012   |

1 - 12 / 12 < >

## C'è una correlazione tra minutaggio negli anni e popolarità?





















|     | anno | Avg popolarità  | Avg durata canzoni   |
|-----|------|---|--|
| 1.  | 2022 | 55,9    | 3,22    |
| 2.  | 2023 | 55,8    | 3,43    |
| 3.  | 2021 | 50,1    | 3,53    |
| 4.  | 1978 | 44,5    | 3,72    |
| 5.  | 2012 | 43,5    | 3,41    |
| 6.  | 2015 | 42,7    | 3,64    |
| 7.  | 2017 | 41,4    | 3,53    |
| 8.  | 1986 | 41,2    | 3,65    |
| 9.  | 2008 | 40,9    | 3,56    |
| 10. | 2020 | 40,9  | 3,41  |

1 - 73 / 73 < >

In assoluto la maggiore popolarità le canzoni la ottengono nel 2022. Se analizziamo le prime 10 posizioni vediamo che solo il 1978 supera di molto il 3,5 minuti.

Dai dati a disposizione è stato considerato solo il minutaggio, tuttavia ci sono dei fattori che potrebbero aver influito sulla popolarità della canzoni negli anni quali una maggiore esposizione attraverso i nuovi media, una più facile fruibilità delle canzoni attraverso piattaforme e app digitali, una maggiore esposizione e popolarità dei cantanti di oggi, una maggiore popolarità dei direttori artistici.

## Le canzoni più popolari che minutaggio hanno?

|     | Canzone        | Popolarit...  | Durata (...)   |
|-----|----------------|---|--|
| 1.  | Ora            | 558    | 3,34    |
| 2.  | Sei tu         | 549    | 1,00    |
| 3.  | Vorrei         | 495    | 3,76    |
| 4.  | Soli           | 292    | 3,85    |
| 5.  | L'italiano     | 284    | 3,94    |
| 6.  | Libera         | 260    | 5,10    |
| 7.  | Colpevole      | 256    | 2,97    |
| 8.  | Voce           | 224    | 3,52    |
| 9.  | Portami via    | 224  | 3,24  |
| 10. | Baciami adesso | 208  | 3,05  |
|     |                | 1 - 100 / 1629  | < >  |

Nelle prime dieci posizione vediamo che la maggior parte delle canzoni sono inferiore ai 4 minuti, al netto della sesta posizione con Libera che ha una durata pare a 5 minuti e 10.

## Considerazioni finali

- 1535 canzoni per 856 artisti che si sono esibiti sul palco ligure. La media del minutaggio delle canzoni in questi anni è stata pari a 3,60 minuti.
- Fino al 2012 notiamo un andamento scostante dei dati talvolta vicino ai 3 minuti altre volte superiore ai 4 minuti. Dal 2012 si nota l'attestarsi del minutaggio intorno ai 3,50 minuti.
- Dal 2012 al 2023 i presentatori (nonchè direttori artistici) sono stati: Gianni Morandi, Fabio Fazio, Carlo Conti, Claudio Baglioni e Amadeus.
- Questi dati fanno pensare che negli anni il mondo della musica abbia trovato un equilibrio più regolare in questo ambito.
- Gli anni che registrano maggiore popolarità sono quelli in cui il minutaggio si attesta intorno ai 3 minuti e mezzo.
- Se consideriamo le singole canzoni, vediamo invece che la media del minutaggio è leggermente più alta.
- L'analisi è il risultato dei dati a disposizione, tuttavia sul tema popolarità e minutaggio andrebbero considerato i vari periodi storici, la popolarità dei personaggi e i media a disposizione. Sicuramente una maggiore e più facile esposizione dei cantanti di oggi rispetto a quelli di ieri influisce sul tema popolarità.