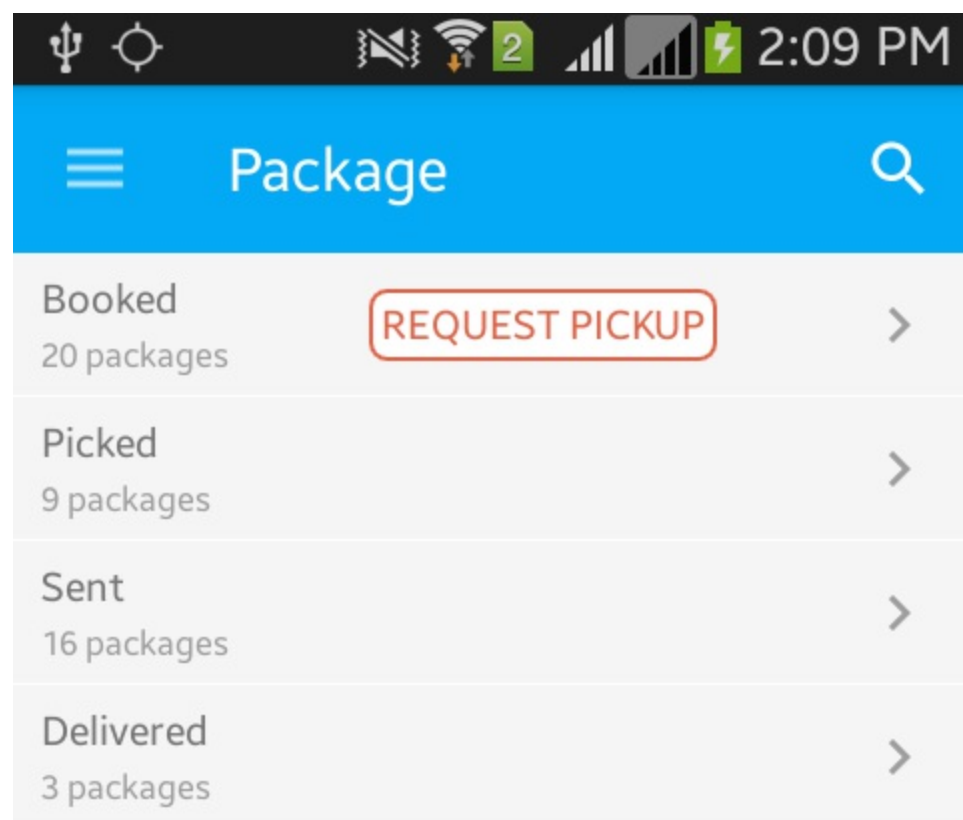


Request Pickup via Android App

Anda bisa request pickup via aplikasi Android Paket.id dengan cara:

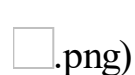
1. Buka aplikasi Paket ID
2. Klik Request Pickup dari halaman Package



1. Lalu akan tampil pickup map untuk mengatur lokasi penjemputan. Geser map untuk mendapatkan lokasi yang tepat




1. Klik ceklis jika sudah mendapatkan alamat yang sesuai
2. Lengkapi alamat dengan keterangan tambahan, misalnya patokan jalan, nama gang, nama gedung, lantai, atau nomor rumah
3. Pilih jenis kendaraan yang akan menjemput barang kiriman Anda
4. Klik Pickup



1. Tunggu beberapa saat

Jika ada driver yang available untuk menjemput paket, kamu akan menerima notifikasi bahwa driver

‘is on the way’. Informasi driver seperti nama dan nomor plat kendaraan tertera dan bisa langsung klik icon ‘call’ atau ‘message’ untuk menghubungi driver yang akan pickup. 

Setelah driver sampai di lokasi, Anda bisa langsung membayar jumlah ongkos kirimnya.