



**Parcours : DESIGN UX/UI**



**Module : À la découverte du Design UX/UI**



**Projet 1 - Comprendre l'UX/UI**

**FANOMEZANJANAHARY Sitrakiniaina Elysa**

La création d'un compte dribbble est déjà faite :


Voici le lien de mon profil : <https://dribbble.com/Elysah>

dribbble

Trouver des talents Pour les créateurs Inspiration Apprendre le design Go Pro

Recherche...

Partager le travail



**Elysah FANOMEZANJANAHARY**

Tuléar Madagascar

Illustration, UI/Conception visuelle, UX Design/Recherche

Editer le profil ... COMPTE LIMITÉ

Travail Tirs boostés Collections Photos aimées À propos

Téléchargez votre première photo

Montrez votre meilleur travail. Obtenez

## IV.1 - À la découverte de l'univers Design


### 1. Le test de personnalité est déjà fait.

16Personalities

Votre profil Suite Premium Tests spécialisés Équipes Ressources

Votre personnalité

**Avocat (INFJ-T)**



Les défenseurs sont des visionnaires discrets, souvent des idéalistes inspirants et infatigables. Ces types rares sont ouverts d'esprit et imaginatifs, faisant preuve de soin et de créativité.

Apprendre encore plus →

Vos traits

62% Introverti

Extraverti Introverti

76 % Intuitif

Intuitif Observateur

57% Sentiment

Pensée Sentiment

68% Jugement


Juger Prospection

56% Turbulent

Assertif Turbulent

Esprit

**62% Introverti**



Vous préférez probablement des interactions sociales moins nombreuses, mais profondes et significatives, et vous vous sentez attiré par des environnements plus calmes.

## 2. Les qualités d'un bon UX/UI Designer :

- Maîtriser les logiciels de design d'interface et de prototypage
- Avoir un esprit critique et d'analyse
- Savoir écouter les feedbacks des utilisateurs
- Posséder des notions en langages HTML et CSS
- Savoir travailler en équipe
- Faire preuve de créativité et de curiosité
- Avoir le sens de l'organisation
- Posséder une solide culture web

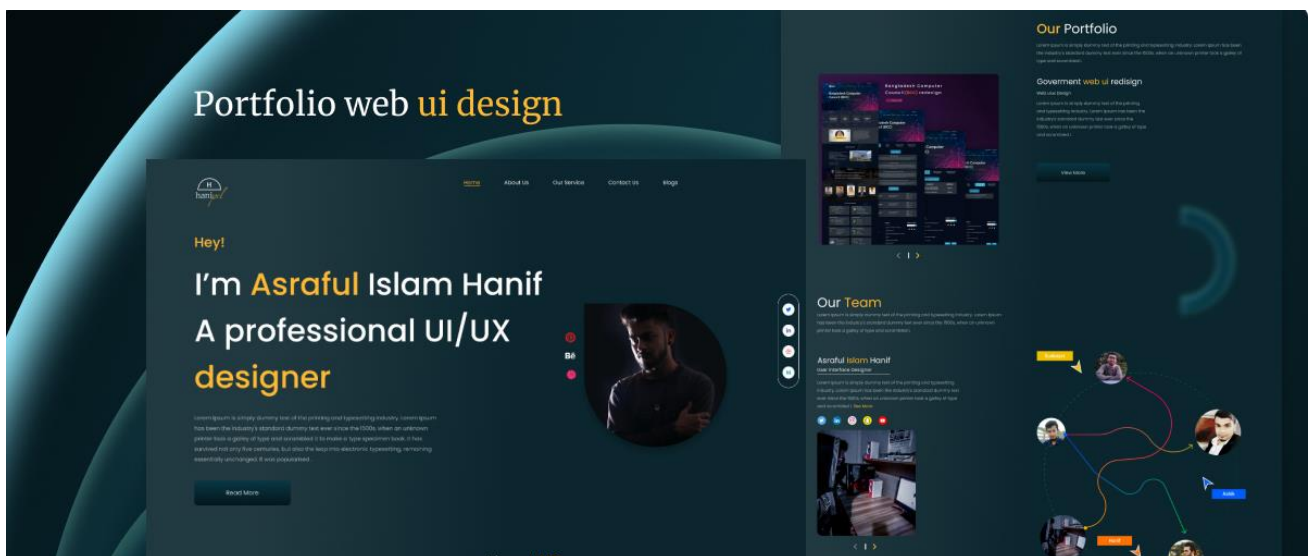
## 3. Comparaison de mes qualités et celles nécessaires pour un designer :

Je ne maîtrise pas encore les logiciels de design vue que je me suis encore débutante sur ce domaine.

## 4-5 portfolios comme source d'inspiration :

### Portfolio 1 :

- [Lien](#)

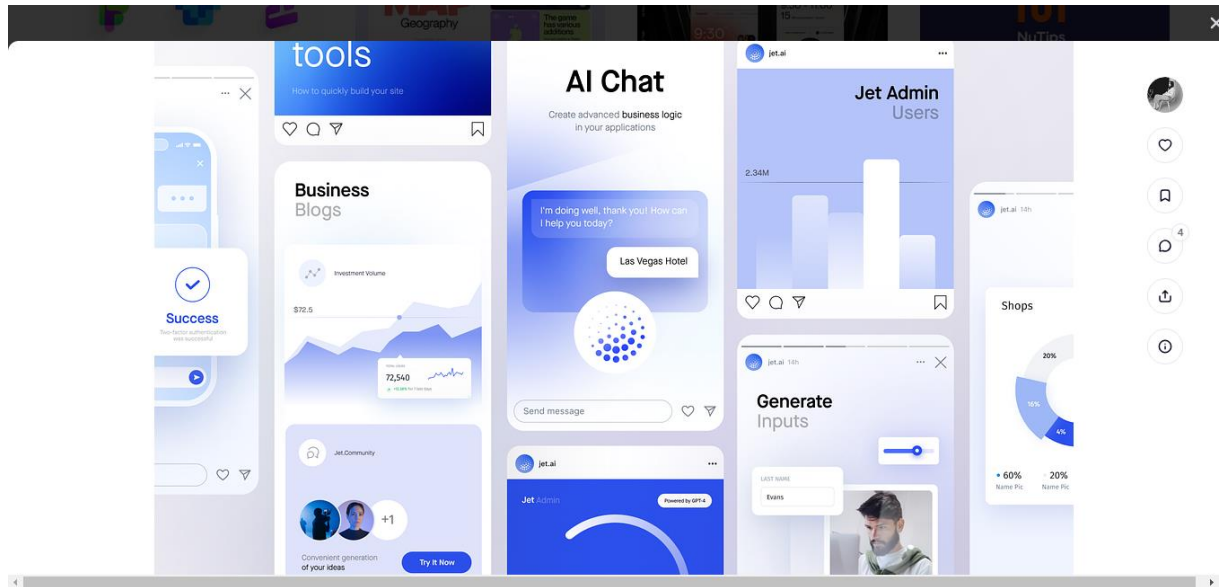


**Conception :** <https://dribbble.com/asrafulhanif17>

ASraful est un concepteur UX Ui professionnel qui utilise dribbble pour présenter ses projets bien organisé. J'aime bien la couleur dont il a choisi pour ce projet-là, couleur un peu sombre mais s'attire directement les yeux des visiteurs de page.

### Portfolio 2 :

- [Lien](#)

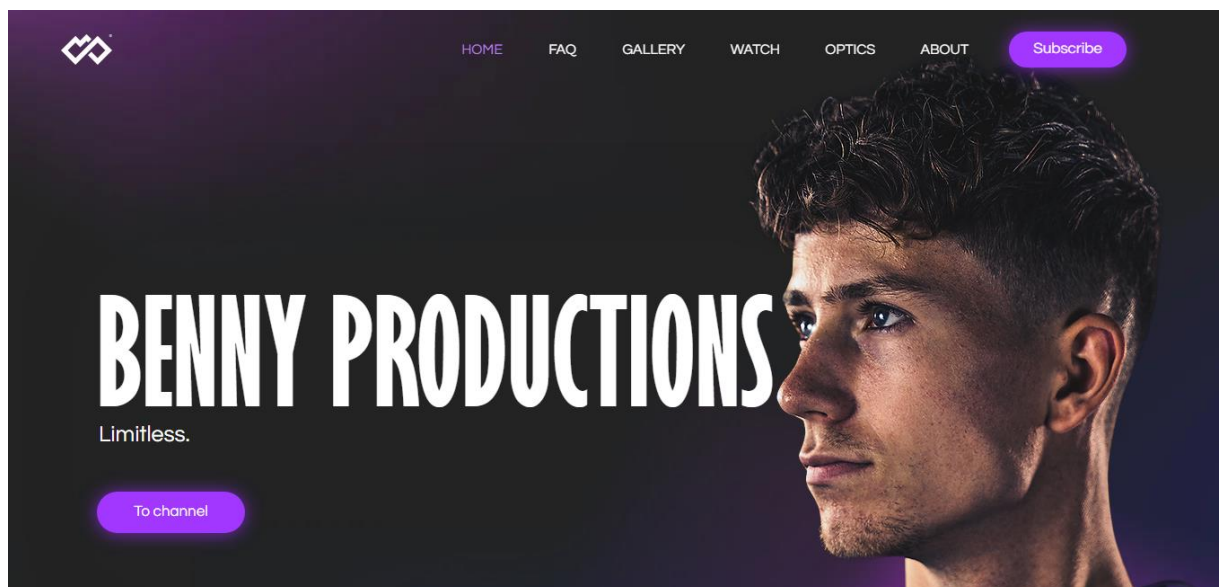


**Conception :** [https://dribbble.com/AI\\_Eagle](https://dribbble.com/AI_Eagle)

J'ai choisi celui-ci car j'aime bien la combinaison de cette maquette simple mais attirante avec les couleurs claires et les polices lisibles.

### Portfolio 3 :

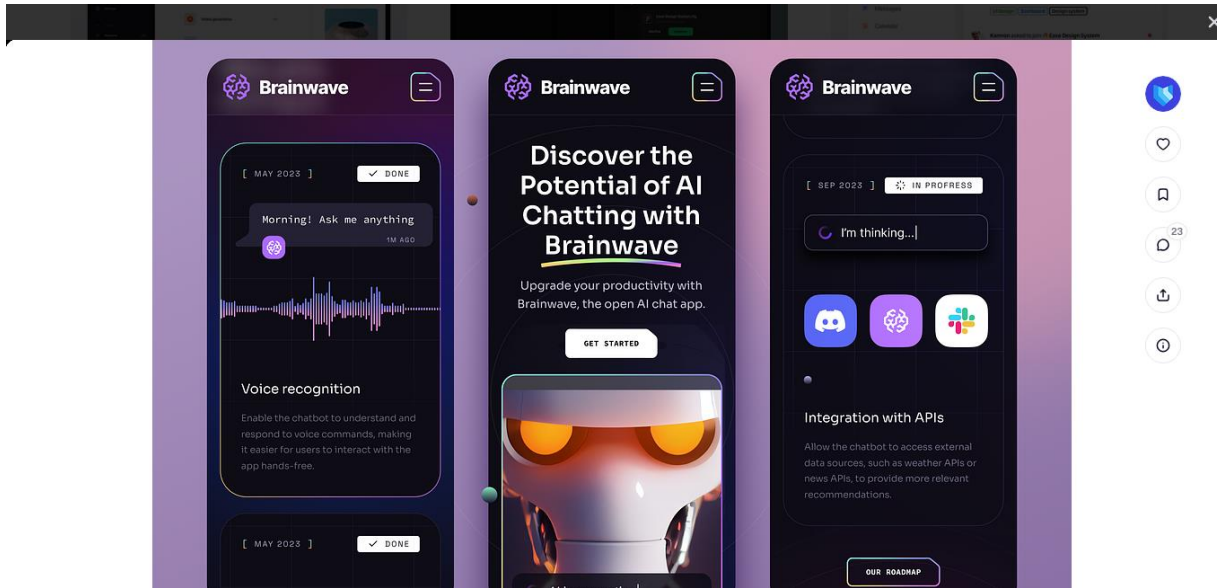
- [Lien](#)



Ce site est la source d'inspiration de mon portfolio, j'ai bien adoré la combinaison des couleurs qu'il a choisis ainsi que la typographie.

## Portfolio 4 :

- [Lien](#)



**Conception :** <https://dribbble.com/tranmautritam>

Combinaison de maquette simple mais pas mal, combinaison des couleurs sombres et lumineuses aussi.

## Portfolio 5 :

- [Lien](#)



**Conception :** <https://dribbble.com/ShaneHelm>

La typographie est lisible y a aussi celle qui est en 3D, combinaison des couleurs sombres et lumineuses bien organiser.

- 6- Parmi les métiers du design et leurs différentes spécialités, j'aimerais faire le design graphique et le design web aussi.

## IV.2 - Création du Portfolio

La création du portfolio est déjà faite.

Lien : <https://sitrakiniainaelysa.wixsite.com/sitrakiniaina-elysa>

