

CHATGPT

EMPODERE-SE COM SUA NOVA ALIADA



EMELY INACIO

ChatGPT para Instagram

Criando Prompts Assertivos com ChatGPT para Conteúdo no Instagram

A IA generativa, especialmente o ChatGPT, é uma ferramenta poderosa para criar conteúdo digital.

No Instagram, onde a comunicação precisa ser direta e envolvente, dominar a escrita de prompts pode transformar sua estratégia.



01

IA GENERATIVA

A Inteligência Artificial Generativa é uma tecnologia que cria conteúdo original com base em comandos simples, chamados de "prompts".


IA GENERATIVA

Sua mais nova aliada digital

Imagine ter uma “aliada digital” que entende suas necessidades e gera ideias incríveis para suas redes sociais. É exatamente isso que a IA generativa faz.

Isso significa que, com as orientações certas, ferramentas como o ChatGPT podem escrever textos, sugerir ideias criativas e até planejar campanhas inteiras. E o melhor: tudo isso de forma prática e acessível, mesmo para quem está começando!

Vamos explorar como você pode usar essa tecnologia no dia a dia, começando com o básico.



02

PROMPT

Prompt é o comando ou instrução que você fornece à IA para obter um resultado

PROMPT

Seu pedido é uma ordem

O segredo para conversar com essa aliada é como fazer uma pergunta; é saber pedir. A qualidade da resposta gerada depende diretamente da clareza e detalhes do seu prompt, que é a sua pergunta ou pedido.



PROMPT

Exemplo

Prompt Simples: "Escreva uma legenda para o verão."

Prompt Detalhado: "Escreva uma legenda descontraída e inspiradora sobre as vantagens de aproveitar o verão ao ar livre, voltada para jovens de 18 a 25 anos."

A diferença entre os dois é evidente: quanto mais detalhado, mais próximo do esperado será o resultado. O segredo está em especificar o máximo de informações possíveis, como público-alvo, tom e objetivo do conteúdo.



03

TÉCNICAS PARA PROMPT

Usar regras ou modelos para escrever prompt ajuda
organizar o que vai ser pedido

TÉCNICAS PARA ESCREVER PROMPT

A Regra dos 3R: Relevância, Referência e Resultado

Essa técnica ajuda a estruturar prompts claros e produtivos:

Relevância: Indique o objetivo do conteúdo.

Exemplo: "Escreva uma legenda para um post motivacional."

Referência: Ofereça contexto ou detalhes.

Exemplo: "Fale sobre a importância de não desistir, voltado para empreendedores iniciantes."

Resultado: Informe o que espera no final.

Exemplo: "Use um tom inspirador e inclua um CTA."



TÉCNICAS PARA ESCREVER PROMPT

A Regra dos 3R:
Relevância, Referência e Resultado

Exemplo de Prompt com os 3R:

Prompt: "Crie uma legenda motivacional sobre perseverança, para jovens empreendedores, com um tom inspirador e um CTA que incentive a interação."

Resposta da IA: "Persistir é o segredo do sucesso! 💪 Não importa o quão difícil pareça, cada passo vale a pena. Marque aqui quem te inspira a continuar. ✨
#Empreendedorismo #Motivação"



TÉCNICAS PARA ESCREVER PROMPT

Como Indicar o Tom no Prompt

O tom é essencial para conectar-se ao público de maneira eficaz.

Use adjetivos para descrever a abordagem desejada:

- Formal: "Escreva uma legenda técnica e profissional sobre estratégias de marketing digital."
- Descontraído: "Crie uma legenda divertida e casual sobre moda para o verão."
- Inspirador: "Escreva uma legenda motivacional sobre alcançar metas pessoais."



TÉCNICAS PARA ESCREVER PROMPT

Como Indicar o Tom no Prompt

Exemplo de resposta da IA:

Formal: "A análise de dados é essencial para campanhas de sucesso. Invista em ferramentas adequadas para otimizar seus resultados. 📊 #Marketing"

Descontraído: "Tá calor, né? 🥵 Que tal uma paleta vibrante pra arrasar no look de verão? 🌴 #ModaVerão"

Inspirador: "Seu sonho é possível! Acredite, trabalhe e veja o impossível acontecer. ✨ #Sonhos"



04

ESCREVENDO PROMPT

Dicas para quem está começando

ESCREVENDO PROMPT

04 Dicas para escrever prompts eficazes

1 Seja claro e objetivo: Evite frases longas e confusas.

Por exemplo, em vez de "Escreva algo sobre moda", prefira "Crie uma legenda sobre como usar acessórios dourados no inverno, com um tom sofisticado."

2. Defina o Tom: Indique se deseja algo formal, descontraído, motivacional ou técnico.

Por exemplo: "Escreva uma legenda técnica sobre os benefícios do marketing digital."



ESCREVENDO PROMPT

04 Dicas para escrever prompts eficazes

3. Inclua Detalhes do Público: Informe para quem é o conteúdo, como "jovens empreendedores", "pais de primeira viagem" ou "amantes de viagens".
4. Peça uma Chamada para Ação (CTA): Sempre inclua uma orientação para o público interagir.

Por exemplo: "Escreva uma legenda que termine com 'Compartilhe nos comentários!'".



05

PROMPT PARA INSTAGRAM

Seguindo essas técnicas e exemplos, você terá prompts cada vez mais precisos e resultados impressionantes. Lembre-se: a prática e a experimentação são os melhores aliados para dominar a arte dos prompts!

PROMPT PARA INSTAGRAM

Dicas para quem está começando

1. Defina o Propósito do Conteúdo

Antes de escrever um prompt, pergunte-se:

"Qual é o objetivo desta postagem?"

Você deseja educar, entreter ou vender?

Especifique isso no prompt.



PROMPT PARA INSTAGRAM

Exemplos Práticos para Postagens no Instagram

Exemplo 1

Legenda Educativa

Prompt:

"Crie uma legenda educativa sobre os benefícios de beber água, com um tom amigável."

Resposta da IA:

"Sabia que beber água melhora a concentração e a disposição? 💧 Inclua esse hábito simples na sua rotina e sinta a diferença! ✨ #Saúde #Hidratação"




PROMPT PARA INSTAGRAM

Dicas para quem está começando

2. Use Detalhes Específicos no Prompt

Quanto mais específico for o prompt, mais relevante será o conteúdo gerado.

Inclua público-alvo, tom de voz e formato desejado.



PROMPT PARA INSTAGRAM

Exemplos Práticos para Postagens no Instagram

Exemplo 2

Legenda para Datas Comemorativas

Prompt:

"Escreva uma legenda para o Dia dos Namorados, com foco em conexão emocional e interação."

Resposta da IA:

"Hoje é dia de celebrar o amor! ❤️ Marque aqui aquela pessoa que faz seu coração bater mais forte. 🌹
#DiaDosNamorados"



PROMPT PARA INSTAGRAM

Dicas para quem está começando

3. Inspire-se em Tendências e Datas Relevantes

Incluir datas comemorativas ou tendências atuais no prompt pode aumentar a relevância do seu conteúdo.



PROMPT PARA INSTAGRAM

Exemplos Práticos para Postagens no Instagram

Exemplo 3

Prompt

"Crie uma legenda para o Dia Internacional da Amizade, com foco em incentivar a interação nos comentários."

Resposta da IA

"Hoje é o Dia Internacional da Amizade! ❤️ Marque aquela pessoa que sempre está ao seu lado e diga o quanto ela é especial. 🌸 #AmizadeVerdadeira #Gratidão"



PROMPT PARA INSTAGRAM

Dicas para quem está começando

4. Explore Emoções para Conectar com o Público

Pedir à IA para destacar emoções ou valores pode gerar conteúdo mais impactante e envolvente.



PROMPT PARA INSTAGRAM

Exemplos Práticos para Postagens no Instagram

Exemplo 4

Prompt:

"Escreva uma legenda emocionante sobre a importância de perseguir sonhos.

“Resposta da IA

:"Nunca desista dos seus sonhos, mesmo que pareçam distantes. Cada passo conta e, com perseverança, você pode chegar onde quiser. 💕 #Sonhos #Persistência"



PROMPT PARA INSTAGRAM

Dicas para quem está começando

5. Teste Formatos Diversificados

Inclua no prompt o tipo de formato desejado: pergunta, lista, dica ou chamada para ação (CTA).



PROMPT PARA INSTAGRAM

Exemplos Práticos para Postagens no Instagram

Exemplo 5

Prompt

"Crie uma lista de 3 dicas para aumentar o engajamento no Instagram, com uma chamada para ação no final."


Resposta da IA

"Quer mais engajamento no Instagram? Confira essas dicas:

1. Poste regularmente em horários estratégicos.
2. Use hashtags relevantes e populares
3. Interaja com seus seguidores nos comentários.

Comece a aplicar hoje mesmo e veja a diferença! 🚀

#DicasDoInstagram #Engajamento"



PROMPT PARA INSTAGRAM

Dicas para quem está começando

6. Refine a Linguagem com Feedback

Se o resultado inicial não estiver perfeito, reescreva o prompt com base no feedback. A IA melhora conforme você ajusta as direções.



PROMPT PARA INSTAGRAM

Exemplos Práticos para Postagens no Instagram

Exemplo 6

Prompt Refinado:

Primeiro prompt: "Crie uma legenda divertida sobre moda."

Refinado: "Escreva uma legenda descontraída e criativa sobre como usar cores vibrantes na moda do verão."

Resposta da IA:

"Sol, calor e muuuita cor! 🌿 Aposte em tons vibrantes para alegrar ainda mais o seu verão. Qual é sua combinação favorita? 🎨 #ModaColorida #VerãoComEstilo"



06

AGRADECIMENTOS

OBRIGADA POR LER ATÉ AQUI

Esse Ebook foi gerado por IA, e diagramado por humano.

O passo a passo se encontra no meu Github.

Esse conteúdo foi gerado com fins didáticos de construção.

Foi realizada validação humana no conteúdo.



<https://github.com/Emely81/prompts-recipe-to-create-a-ebook.git>

