










P3 - Designer une application Python adaptée aux besoins clients











 Name	 Assign	 Property	 Property 1	 Status
<u>Card 1</u>				
<u>Card 2</u>				
<u>Card 3</u>				
 <u>Page de Calendrier: Création de la page affichant le calendrier de l'utilisateur</u>				ANALYZE
 <u>Page de Calendrier: Création de la page affichant le calendrier de l'utilisateur</u>				BACKLOG
 <u>Page de Calendrier: Création de la page affichant le calendrier de l'utilisateur</u>				DEVELOP
 <u>Page de Calendrier: Ajouter/Supprimer un événement dans son propre calendrier (en tant que étudiant/tuteur).</u>				ANALYZE

Aa Name	 Assign	 Property	 Property 1	 Status
 <u>Page de Calendrier: Ajouter/Supprimer un événement dans son propre calendrier (en tant que étudiant/tuteur).</u>				BACKLOG
 <u>Page de Calendrier: Création de la page affichant le calendrier de l'utilisateur</u>				TEST
 <u>Page de Calendrier: Ajouter/Supprimer un événement dans son propre calendrier (en tant que étudiant/tuteur).</u>				DEVELOP
 <u>Page de Calendrier: Accepter/refuser un événement dans son propre calendrier (en tant que étudiant/tuteur).</u>				ANALYZE
 <u>Page de Calendrier: Accepter/refuser un événement dans son propre calendrier (en tant que étudiant/tuteur).</u>				BACKLOG
 <u>Page de Calendrier: Création de la page affichant le calendrier de l'utilisateur</u>				DONE
 <u>Page de Calendrier: Ajouter/Supprimer un événement dans son propre calendrier (en tant que étudiant/tuteur).</u>				TEST
 <u>Page de Calendrier: Accepter/refuser un événement dans son propre calendrier (en tant que étudiant/tuteur).</u>				DEVELOP
 <u>Page de Connexion: création de la page affichant la forme de connexion de l'utilisateur</u>				ANALYZE
 <u>Page de Connexion: création de la page affichant la forme de connexion de l'utilisateur</u>				BACKLOG
 <u>Page de Calendrier: Ajouter/Supprimer un événement dans son propre calendrier (en tant que étudiant/tuteur).</u>				DONE
 <u>Page de Calendrier: Accepter/refuser un événement dans son propre calendrier (en tant que étudiant/tuteur).</u>				TEST

 Name	 Assign	 Property	 Property 1	 Status
 <u>Page de Connexion: création de la page affichant la forme de connexion de l'utilisateur</u>				DEVELOP
 <u>Page de Connexion: Connecter/S'inscrire en tant que étudiant/tuteur</u>				ANALYZE
 <u>Page de Connexion: Connecter/S'inscrire en tant que étudiant/tuteur</u>				BACKLOG
 <u>Page de Calendrier: Accepter/refuser un événement dans son propre calendrier (en tant que étudiant/tuteur)</u>				DONE
 <u>Page de Connexion: création de la page affichant la forme de connexion de l'utilisateur</u>				TEST
 <u>Page de Connexion: Connecter/S'inscrire en tant que étudiant/tuteur</u>				DEVELOP
 <u>Page de Chat: Création de la page affichant l'interface de chat dans son propre compte</u>				ANALYZE
 <u>Page de Chat: Création de la page affichant l'interface de chat dans son propre compte</u>				BACKLOG
 <u>Page de Connexion: création de la page affichant la forme de connexion de l'utilisateur</u>				DONE
 <u>Page de Connexion: Connecter/S'inscrire en tant que étudiant/tuteur</u>				TEST
 <u>Page de Chat: Création de la page affichant l'interface de chat dans son propre compte</u>				DEVELOP
 <u>Page de Chat: Ajouter/discuter dans son propre compte (en tant que étudiant/tuteur).</u>				ANALYZE
 <u>Page de Chat: Ajouter/discuter dans son propre compte (en tant que étudiant/tuteur).</u>				BACKLOG
 <u>Page de Connexion: Connecter/S'inscrire en tant que étudiant/tuteur</u>				DONE
 <u>Page de Chat: Création de la page affichant l'interface de chat dans son propre compte</u>				TEST

 Name	 Assign	 Property	 Property 1	 Status
 <u>Page de Chat: Ajouter/discuter dans son propre compte (en tant que étudiant/tuteur).</u>				DEVELOP
 <u>Page de Chat: Choisir/envoyer des messages dans son propre compte (en tant que étudiant/tuteur).</u>				ANALYZE
 <u>Page de Chat: Choisir/envoyer des messages dans son propre compte (en tant que étudiant/tuteur).</u>				BACKLOG
 <u>Page de Chat: Création de la page affichant l'interface de chat dans son propre compte</u>				DONE
 <u>Page de Chat: Ajouter/discuter dans son propre compte (en tant que étudiant/tuteur).</u>				TEST
 <u>Page de Chat: Choisir/envoyer des messages dans son propre compte (en tant que étudiant/tuteur).</u>				DEVELOP
 <u>Page de Tableau de bord: Création de la page affichant l'interface de tableau de bord dans son propre compte.</u>				ANALYZE
 <u>Page de Tableau de bord: Création de la page affichant l'interface de tableau de bord dans son propre compte.</u>				BACKLOG
 <u>Page de Chat: Ajouter/discuter dans son propre compte (en tant que étudiant/tuteur).</u>				DONE
 <u>Page de Chat: Choisir/envoyer des messages dans son propre compte (en tant que étudiant/tuteur).</u>				TEST
 <u>Page de Tableau de bord: Création de la page affichant l'interface de tableau de bord dans son propre compte.</u>				DEVELOP
 <u>Page de Tableau de bord: Afficher les aperçus de toutes les pages dans son propre compte (en tant que étudiant/tuteur).</u>				ANALYZE

 Name	 Assign	 Property	 Property 1	 Status
 <u>Page de Tableau de bord: Afficher les aperçus de toutes les pages dans son propre compte (en tant que étudiant/tuteur).</u>				BACKLOG
 <u>Page de Chat: Choisir/envoyer des messages dans son propre compte (en tant que étudiant/tuteur).</u>				DONE
 <u>Page de Tableau de bord: Création de la page affichant l'interface de tableau de bord dans son propre compte.</u>				TEST
 <u>Page de Tableau de bord: Afficher les aperçus de toutes les pages dans son propre compte (en tant que étudiant/tuteur).</u>				DEVELOP
 <u>Page de Gestion des tâches: Création de la page affichant l'interface de gestion des tâches dans son propre compte</u>				ANALYZE
 <u>Page de Gestion des tâches: Création de la page affichant l'interface de gestion des tâches dans son propre compte</u>				BACKLOG
 <u>Page de Tableau de bord: Création de la page affichant l'interface de tableau de bord dans son propre compte.</u>				DONE
 <u>Page de Tableau de bord: Afficher les aperçus de toutes les pages dans son propre compte (en tant que étudiant/tuteur).</u>				TEST
 <u>Page de Gestion des tâches: Création de la page affichant l'interface de gestion des tâches dans son propre compte</u>				DEVELOP
 <u>Page de Gestion des tâches: Ajouter/supprimer une tâche dans son propre compte (en tant que étudiant/tuteur).</u>				ANALYZE
 <u>Page de Tableau de bord: Afficher les aperçus de toutes les pages dans son propre compte (en tant que étudiant/tuteur).</u>				DONE

Aa Name	 Assign	 Property	 Property 1	 Status
 <u>Page de Gestion des tâches: Création de la page affichant l'interface de gestion des tâches dans son propre compte</u>				TEST
 <u>Page de Gestion des tâches: Ajouter/supprimer une tâche dans son propre compte (en tant que étudiant/tuteur).</u>				DEVELOP
 <u>Page de Gestion des tâches: Création de la page affichant l'interface de gestion des tâches dans son propre compte</u>				DONE
 <u>Page de Gestion des tâches: Ajouter/supprimer une tâche dans son propre compte (en tant que étudiant/tuteur).</u>				TEST
 <u>Page de Gestion des tâches: Ajouter/supprimer une tâche dans son propre compte (en tant que étudiant/tuteur).</u>				DONE
 <u>Page de Gestion des tâches: Ajouter/supprimer une tâche dans son propre compte (en tant que étudiant/tuteur).</u>				BACKLOG