

# Memory- 我们的回忆



*To link*

*To share*

*To memorize*

## App 简介

我们想要设计的是一款与实景或实物绑定的记录回忆的 App，并支持一定的社交功能，方便用户交流回忆。

简介中 share, link, memorize 三个关键词概括了这个产品的目标功能。

logo 设计说明：



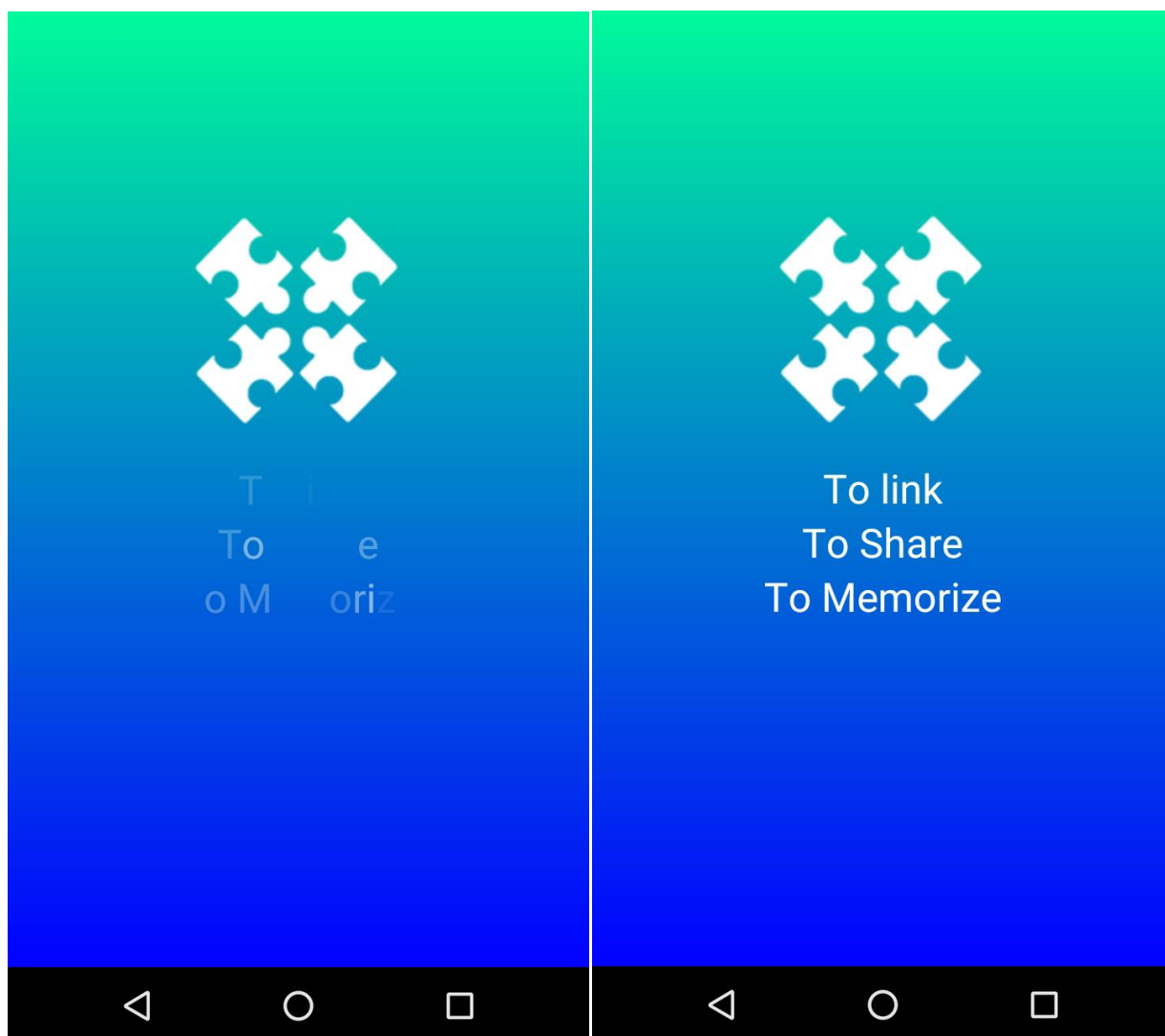
主色调：蓝绿过渡。绿色传达的是清爽，理想，希望，生长的意象；蓝色是永恒的象征，是博大的色彩，可以表现出一种美丽、文静、安祥与洁净；整体想要呈现的是一种比较适合“回忆”的，令人感到舒适宁静的，还有一些清新的感觉。

形状：四个小人形的拼图块，头部聚在一起形成了 logo 的主要形状。选取拼图是因为觉得记忆就像拼图一般，聚在一起就象征着记忆又重新拼凑完整，清晰起来；同时，选取小人的形状象征着人与人的联系，记忆的共享/分享；头靠在一起也是脑海的象征。

## Welcome Page

主色调：蓝绿过渡。绿色传达的是清爽，理想，希望，生长的意象；蓝色是永恒的象征，是博大的色彩，可以表现出一种美丽、文静、安祥与洁净；整体想要呈现的是一种比较适合“回忆”的，令人感到舒适宁静的，还有一些清新的感觉。

欢迎页：简单的采用了 logo 与动态简介文字的组合，设置了自动跳转。向用户简单展示产品的关键词与用处。



## Login & Register Page 1

主色调：统一蓝绿过渡。白色文字。

风格：扁平化，简约为主。

结构：略小一些的 logo，欢迎语句，登录注册按钮，宽度设置为手机宽度的五分之三。




# Login & Register Page 2

主色调：统一蓝绿过渡。白色文字。

风格：扁平化，简约为主。

结构：略小的 logo，登录页面为简单说明语句+账号密码输入框+登陆按钮，右下角为方便未注册用户操作设有注册入口；注册页面主要为各项需要的信息，简单加上注册按钮。




登陆 Memory。

帐号：

密码：

登 陆

注册



帐号：

密 码：

邮 箱：

年 龄：

生 日：

简介：

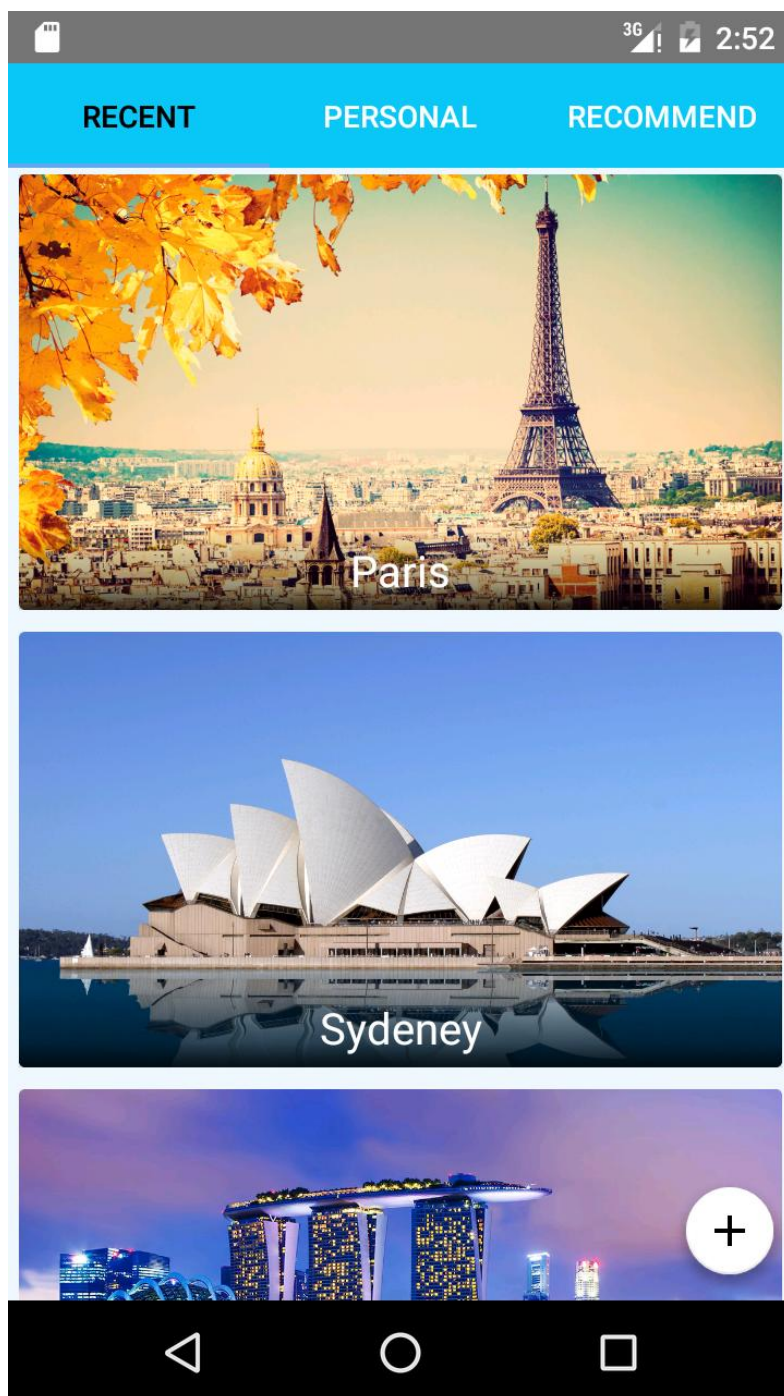
注 册

## Main Page 1

Tab 栏将主界面分三个模块：Recent、Personal、Recommend，设置在标签栏中，用户可通过左滑右滑控制模块切换。使用非常方便。

下方为卡片式展示，简约的设置为一项项回忆的图片+关键词，用户可通过点击卡片看到详情（更详细的回忆记录文字）。设计以简约清楚为主。

悬浮按钮：用户点击可展开更多功能。节约了空间。

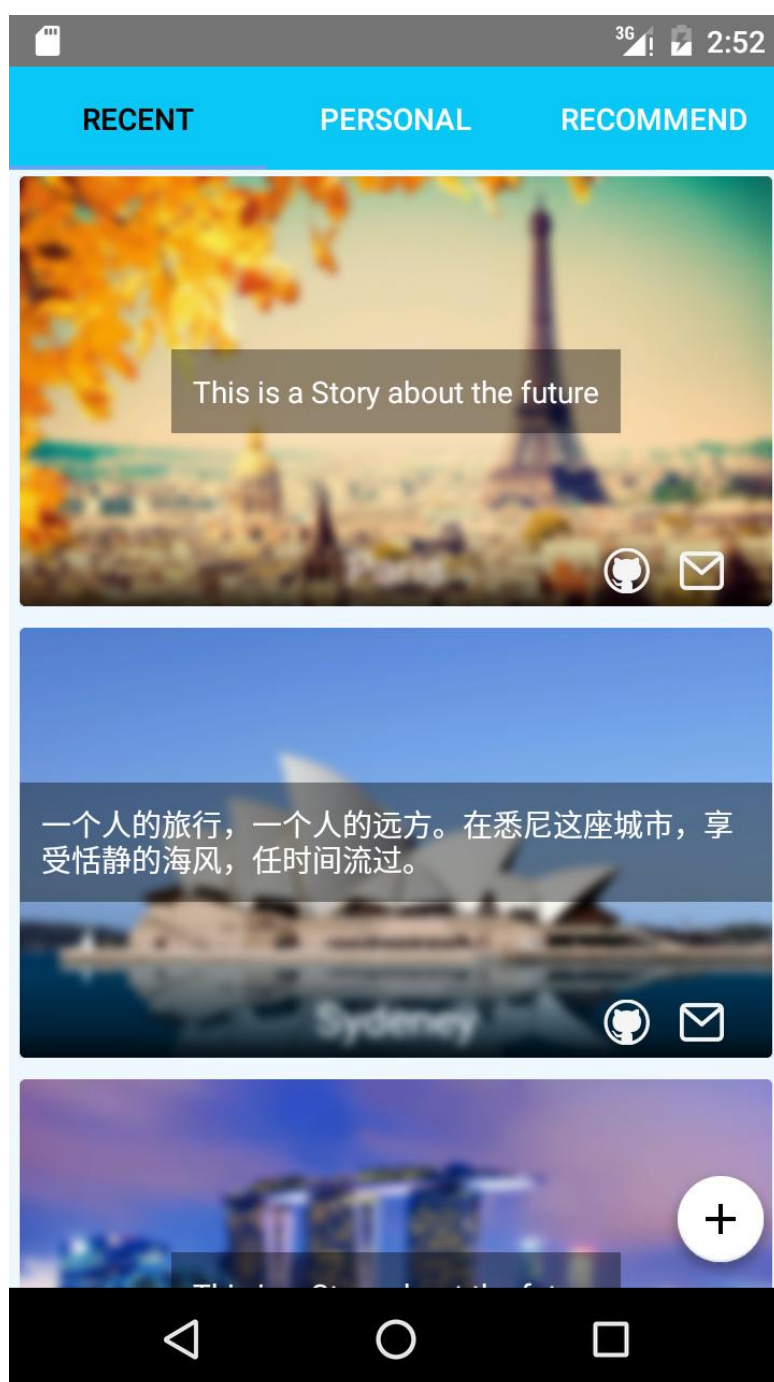


## Main Page 2

用户可通过点击卡片看到详情（更详细的回忆记录文字）：

单击后，背景变为半透明，在正中央展示详细文字，右下角出现关注按钮与评论按钮。半透明是为了创造一种朦胧与层次感，文字浮现，好像回忆由零散模糊变得完整清晰的过程。

设计依然以简约为主。

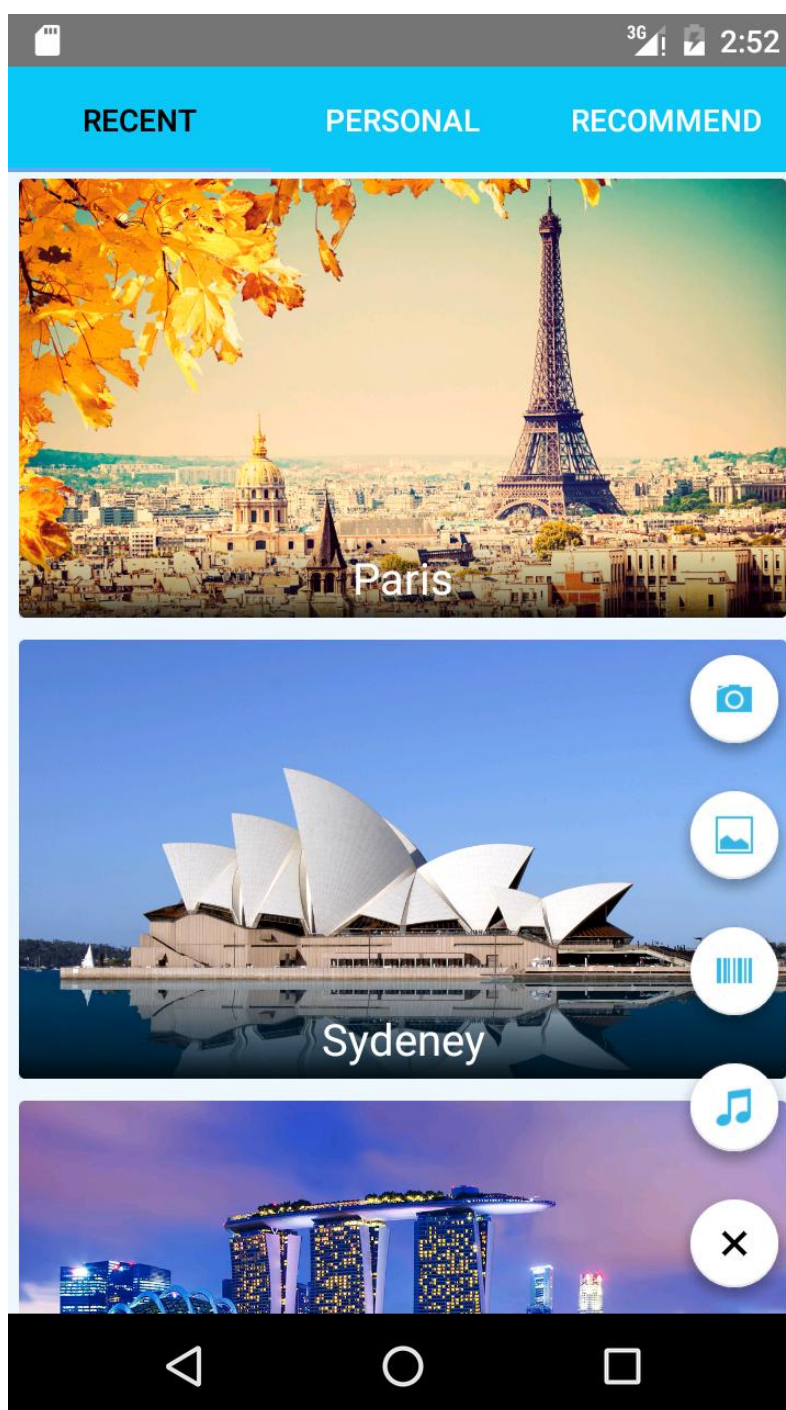




## Main Page 3

用户可通过点击悬浮按钮展开更多功能：

单击后，悬浮按钮旋转 45 度，动态展开菜单，小按钮的颜色与主界面色调一致，使用的是让人感到安心舒适，干净的天蓝色。再次单击可动态收回悬浮按钮菜单。悬浮按钮使得整体页面不会过分平整单调，又收纳了功能按钮，简化了页面布局。令用户上手不会感到过于复杂。

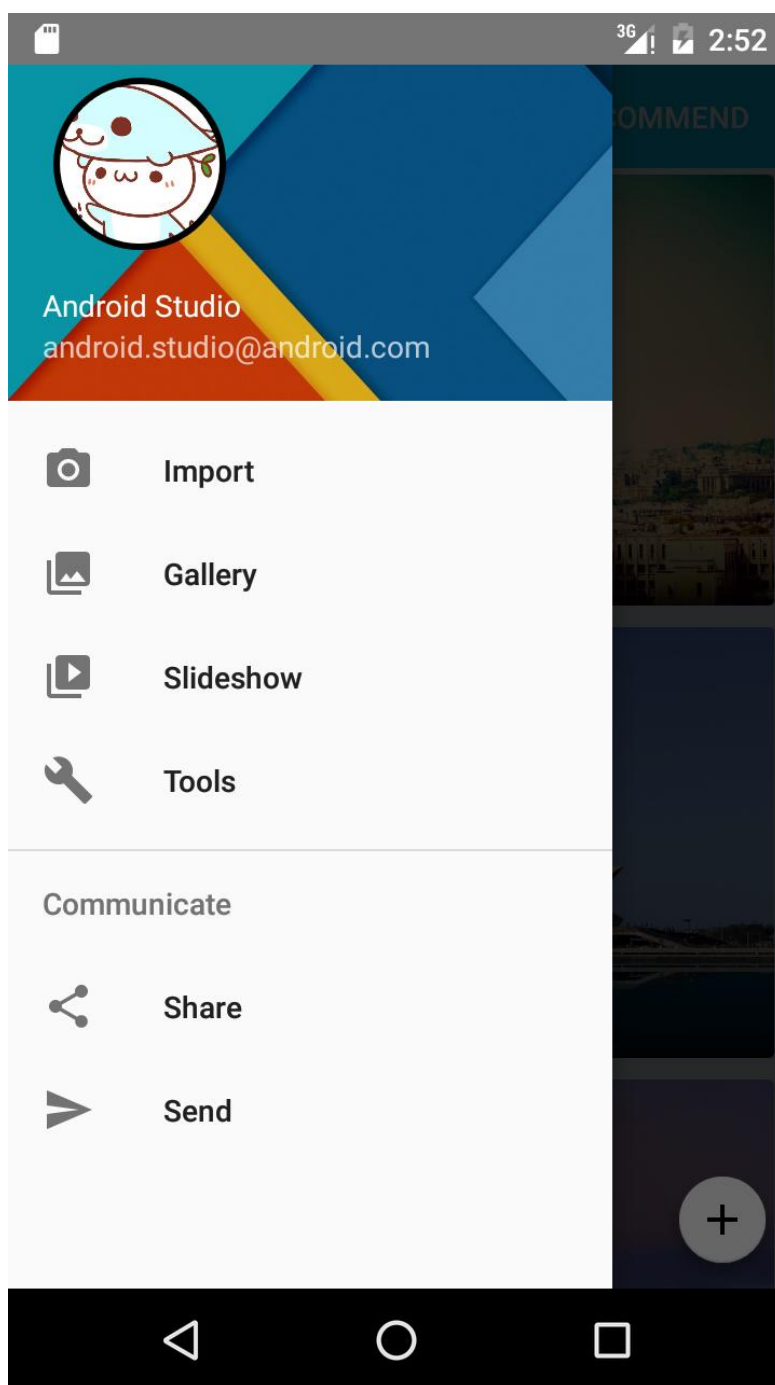




## Main Page 4

用户可通过左边沿右拉展开隐藏的侧边栏抽屉：

拉出侧边栏抽屉，原先的主界面变暗，用户可看到包含个人信息等的菜单。菜单简约采用了 icon + key word 的 list，上部为可个性化的用户信息背景图片、头像等。菜单以清晰明了为设计目标，增加可易用性。



## Functional Page Example – Cropper

裁剪页面：

用于用户上传图片的预处理过程。用户可定制长宽比，拉动裁剪框，单击 Crop 进行裁剪。设置了拉动条方便用户操作，操作可视化效果会比较好。

设计以实用性为主要目标，在功能完善、简单易用的基础上尽量保持简洁。

