

Manual de Usuario

App Club Deportivo



Índice

Introducción	2
Loguin	2
Panel Principal	3
Mostrar Socios / No Socio	4
Mostrar Deudores	4
Alta Socio / No Socio	5
Baja Socios / No Socio	6
Inscribir a Actividad	7
Ver actividades Socios / No Socio - Desinscribir de Actividad	8
Pagar Cuota Diaria	10
Pagar Cuota Mensual	11

Introducción

Bienvenido al manual de usuario de la Aplicación de administración de Clubs Deportivos. Esta herramienta ha sido desarrollada para facilitar la gestión eficiente de los socios, actividades y pagos dentro del club.

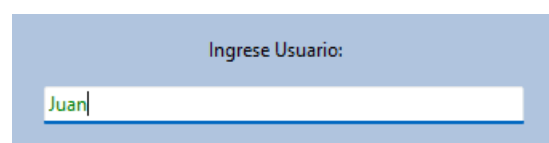
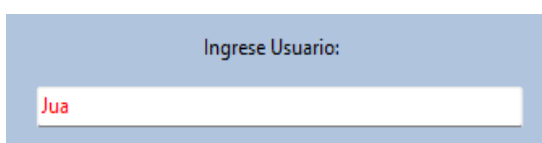
A través de una interfaz sencilla y accesible, se podrán realizar diversas acciones que permitirán tener un control total sobre las actividades y el estado administrativo de los miembros.

Loguin

Al iniciar la App se mostrará una pantalla de bloqueo en la cual se deberá ingresar Nombre de Usuario y Contraseña para ingresar al sistema.



La aplicación tiene la funcionalidad de detectar automáticamente cuando un usuario es ingresado correctamente. Al hacerlo se notará como las letras en el campo Ingrese Usuario pasarán de color rojo a color verde.



Luego de ingresar un usuario registrado y su contraseña correspondiente la aplicación te dará acceso al panel principal. (Ejemplo Precargado: Usuario: Juan, Contraseña: Juan123)

Panel Principal

Una vez ingresado al sistema se mostrará el panel principal con sus funcionalidades permitiendo

- Mostrar Socios / No Socio
- Mostrar Deudores
- Alta Socio / No Socio
- Baja Socios / No Socio
- Inscribir a Actividad
- Ver actividades Socios / No Socio - Desinscribir de Actividad
- Pagar Cuota Diaria
- Pagar Cuota Mensual

La pantalla se verá de la siguiente forma:



Mostrar Socios / No Socio

Al hacer Clic en el botón Mostrar Socios / No Socios del panel principal automáticamente se desplegará una tabla conteniendo los datos personales y de domicilio particular tanto de los Socios como de los No Socios del club deportivo.



	Categoría	DNI	Nombres	Apellidos	Nacionalidad	Calle	Altura	Barrio	Localidad
▶	Socio	23156789	Juan Pablo	Escobar	Argentina	Av. Siempre Viva	123	San Nicolas	CABA
	Socio	24567890	Ana María	Fernández	Uruguay	Av. Libertador	1123	Monserrat	CABA
	Socio	25789012	Carlos	González Calvo	Chile	Av. Lugones	334	Wilde	Avellaneda
	Socio	26789123	María José	Rodríguez	Paraguay	José Marmol	776	Santa Marta	L. de Zamora
	Socio	27891234	Luis Alberto	Pérez	Argentina	Av. Corrientes	432	Sarandí	Avellaneda
	Socio	28912345	Javier	Gutiérrez	Bolivia	Los Alamos	23	Villa Dominico	Avellaneda
	Socio	30123456	Sofía	López Esquibel	Perú	Eva Peron	99	Constitución	CABA
	Socio	31234567	Martín	Martínez	Argentina	Los Robles	1432	Retiro	CABA
	Socio	32345678	Laura	Vega	Ecuador	Reconquista	6587	Belgrano	CABA
	Socio	33456789	Roberto	Ramírez	Brasil	Av. Juan de Garay	333	Palomar	Palomar

Mostrar Deudores

Al hacer Clic en el botón mostrar los deudores del panel principal automáticamente se mostrará una tabla conteniendo a aquellos Socios / No Socios que al día de la fecha tengan la cuota vencida indicando una columna extra con la fecha del vencimiento de la misma.



	Categoría	DNI	Nombres	Apellidos	Vencimiento
▶	Socio	23156789	Juan Pablo	Escobar	1/10/2024
	Socio	24567890	Ana María	Fernández	4/11/2024
	Socio	25789012	Carlos	González Calvo	30/9/2024
	Socio	26789123	María José	Rodríguez	15/10/2024
	Socio	27891234	Luis Alberto	Pérez	20/10/2024
	Socio	28912345	Javier	Gutiérrez	25/10/2024
	Socio	30123456	Sofía	López Esquibel	12/11/2024
	Socio	33456789	Roberto	Ramírez	18/10/2024
	No Socio	34123456	Marcos	Alonso	2/10/2024
	No Socio	35234567	Elena	Martínez	5/10/2024

Alta Socio / No Socio

Al hacer Clic en el botón alta Socio No Socio del panel principal se abrirá el formulario de inscripción al club permitiendo agregar los datos personales y domicilio particular del ingresante y una opción para adquirir la categoría socio o no socio.



Formulario de Inscripción

Formulario de Inscripción al Club

Datos Personales

Nombres:

Apellidos:

Dni:

Nacionalidad:

Dirección

Calle:

Altura: Piso: Dpto:

Barrio:

Localidad:

Categoría

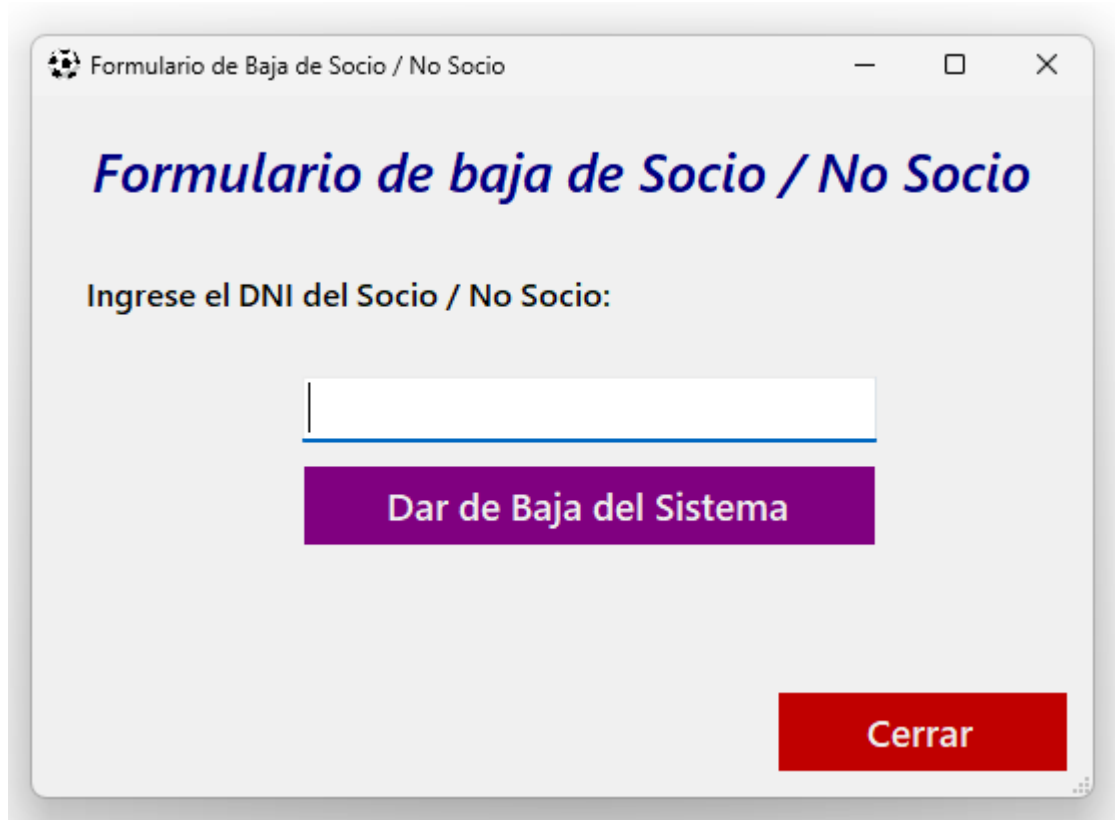
☐ Socio ☐ No Socio

Aceptar **Cancelar**

Una vez ingresado todos los datos, al presionar el botón aceptar el nuevo socio será dado de alta en la institución.

Baja Socios / No Socio

Al hacer Clic en el botón baja Socio / No Socio del panel principal se abrirá el formulario de baja socio no socio.



Formulario de Baja de Socio / No Socio

Formulario de baja de Socio / No Socio

Ingrese el DNI del Socio / No Socio:

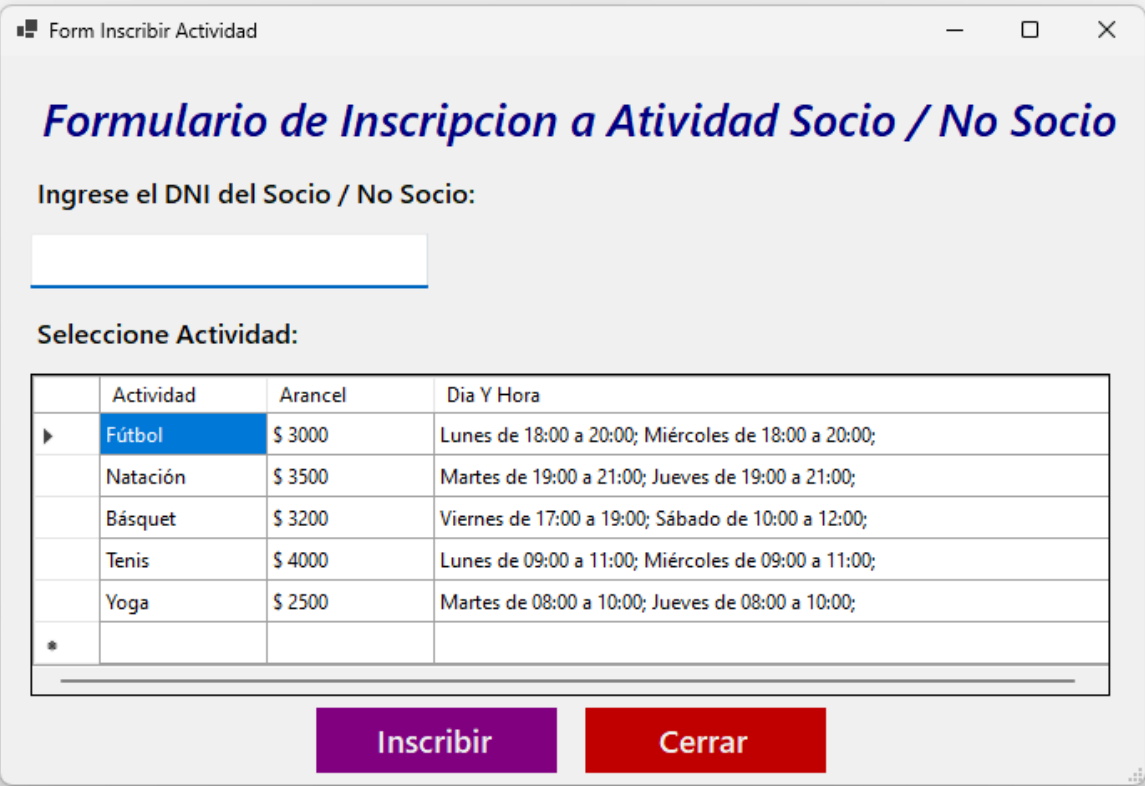
Dar de Baja del Sistema

Cerrar

Para dar de baja un Socio / No Socio debe ingresar el DNI de este y presionar el botón “Dar De Baja Al Sistema”. Una Vez hecho esto la aplicación corroborará si se trata de un DNI válido y procederá a darlo de baja.

Inscribir a Actividad

Al hacer Clic en el botón inscribir a actividad del panel principal se abrirá el formulario de inscripción de actividad a socio no socio.



Form Inscribir Actividad

Formulario de Inscripcion a Atividad Socio / No Socio

Ingrese el DNI del Socio / No Socio:

Seleccione Actividad:

	Actividad	Arancel	Dia Y Hora
▶	Fútbol	\$ 3000	Lunes de 18:00 a 20:00; Miércoles de 18:00 a 20:00;
	Natación	\$ 3500	Martes de 19:00 a 21:00; Jueves de 19:00 a 21:00;
	Básquet	\$ 3200	Viernes de 17:00 a 19:00; Sábado de 10:00 a 12:00;
	Tenis	\$ 4000	Lunes de 09:00 a 11:00; Miércoles de 09:00 a 11:00;
	Yoga	\$ 2500	Martes de 08:00 a 10:00; Jueves de 08:00 a 10:00;
*			

Inscribir **Cerrar**

Para escribir un Socio / No Socio en una actividad determinada debe ingresar su DNI en el campo correspondiente, seleccionar una de las actividades disponibles en la tabla de actividades y luego presionar el botón inscribir.

Una vez hecho esto el sistema corroborará que se trate de un DNI válido, perteneciente a un Socio / No Socio, y de ser así, posteriormente corroborará que el usuario no se encuentra ya inscrito en la actividad seleccionada; de cumplirse estos dos requisitos el sistema procederá a inscribir al usuario en la actividad seleccionada.

Ver actividades Socios / No Socio - Desinscribir de Actividad

El botón ver actividades Socio / No Socio - describir actividad cumple una doble función por un lado permite ver en qué actividades están inscriptos los socios y por otro permite describir a un socio de una actividad determinada.

Al hacer Clic en el botón Ver actividades Socio / Describir actividad del panel principal se abrirá el formulario ver / desinscribir de actividad.



Ver Actividad Socio / No Socio - Desinscribir Actividad

Formulario Ver / Desinscribir de Actividad

Ingrese el DNI del Socio / No Socio:

Consultar

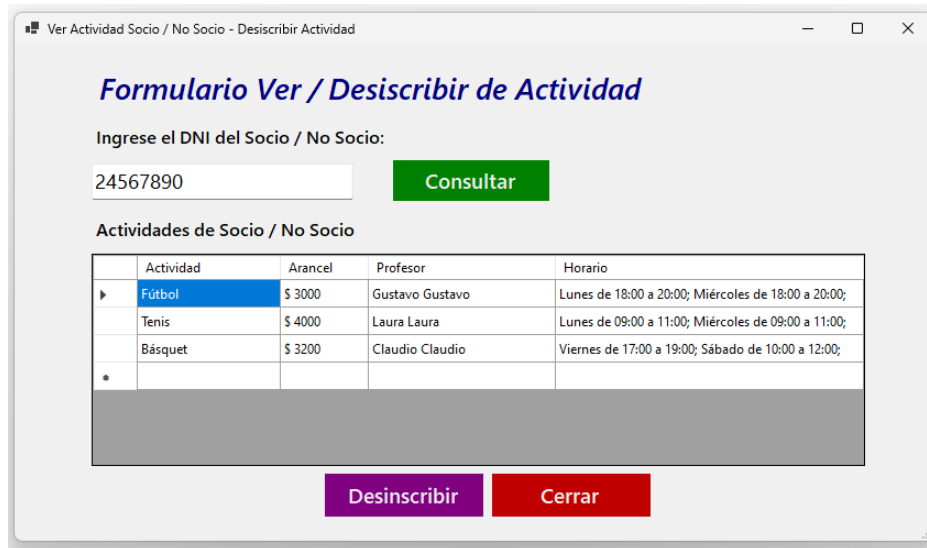
Actividades de Socio / No Socio

	Actividad	Arancel	Profesor	Horario
*				

Desinscribir **Cerrar**

- Ver actividades Socios / No Socio:

Al abrirse el formulario, junto con el campo Ingrese DNI, se mostrará una tabla vacía. Una vez ingresado el DNI válido de un Socio / No Socio, al presionar el botón Consultar; se mostrarán las actividades en las cuales el Socio / No Socio se encuentra inscripto.



Formulario Ver / Describir de Actividad

Ingrese el DNI del Socio / No Socio:

24567890 Consultar

Actividades de Socio / No Socio

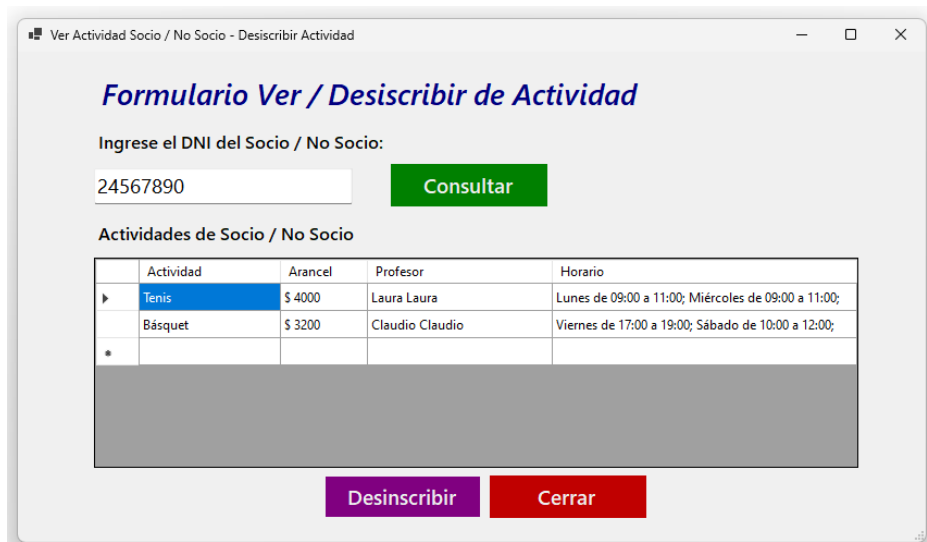
	Actividad	Arancel	Profesor	Horario
▶	Fútbol	\$ 3000	Gustavo Gustavo	Lunes de 18:00 a 20:00; Miércoles de 18:00 a 20:00;
	Tenis	\$ 4000	Laura Laura	Lunes de 09:00 a 11:00; Miércoles de 09:00 a 11:00;
	Básquet	\$ 3200	Claudio Claudio	Viernes de 17:00 a 19:00; Sábado de 10:00 a 12:00;
*				

Desinscribir Cerrar

- Desinscribir de Actividad:

Para describir a un Socio / No Socio de una determinada actividad simplemente se debe seleccionar dicha actividad en la lista de actividades de Socio / No Socio y presionar el botón Describir.

Luego de un mensaje de confirmación el Socio / No Socio será desinscripto y la lista de actividades se actualizará automáticamente.



Formulario Ver / Describir de Actividad

Ingrese el DNI del Socio / No Socio:

24567890 Consultar

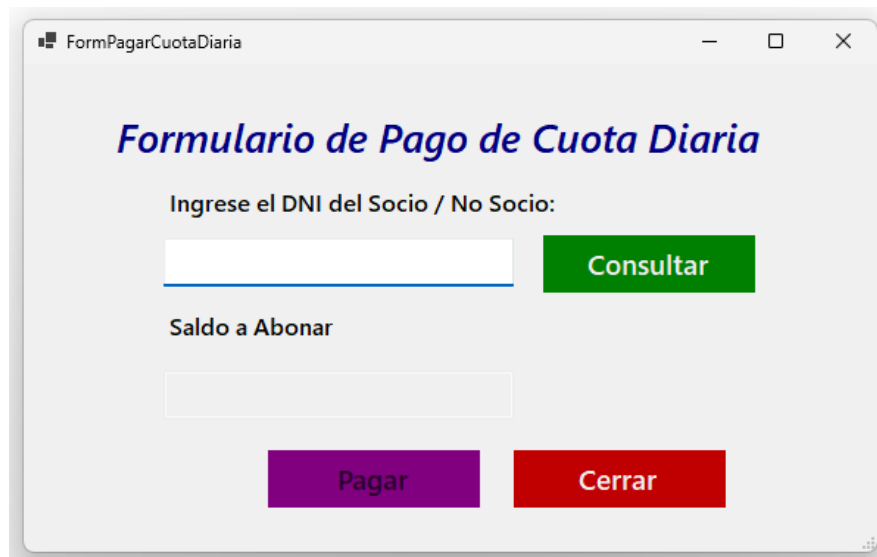
Actividades de Socio / No Socio

	Actividad	Arancel	Profesor	Horario
▶	Tenis	\$ 4000	Laura Laura	Lunes de 09:00 a 11:00; Miércoles de 09:00 a 11:00;
	Básquet	\$ 3200	Claudio Claudio	Viernes de 17:00 a 19:00; Sábado de 10:00 a 12:00;
*				

Desinscribir Cerrar

Pagar Cuota Diaria

Al hacer clic en el botón pagar cuota diaria del panel sí abrirá el formulario de pago de cuota diaria.



Formulario de Pago de Cuota Diaria

Ingrese el DNI del Socio / No Socio:

Consultar

Saldo a Abonar

Pagar **Cerrar**

Dentro del formulario de pago de cuota diaria se debe ingresar el DNI de un Socio / No Socio válido y al presionar el botón consultar el sistema arrojará el saldo a abonar por un día de actividad; dependiendo de las actividades en las cuales el socio se encuentre inscripto.

Al ingresar un DNI válido y presionar el botón consultar, no sólo se arrojará el monto el cual debe ser abonado por el Socio / No Socio; sino que también se habilitará el botón que permitirá abonar la cuota diaria.



Formulario de Pago de Cuota Diaria

Ingrese el DNI del Socio / No Socio:

24567890

Consultar

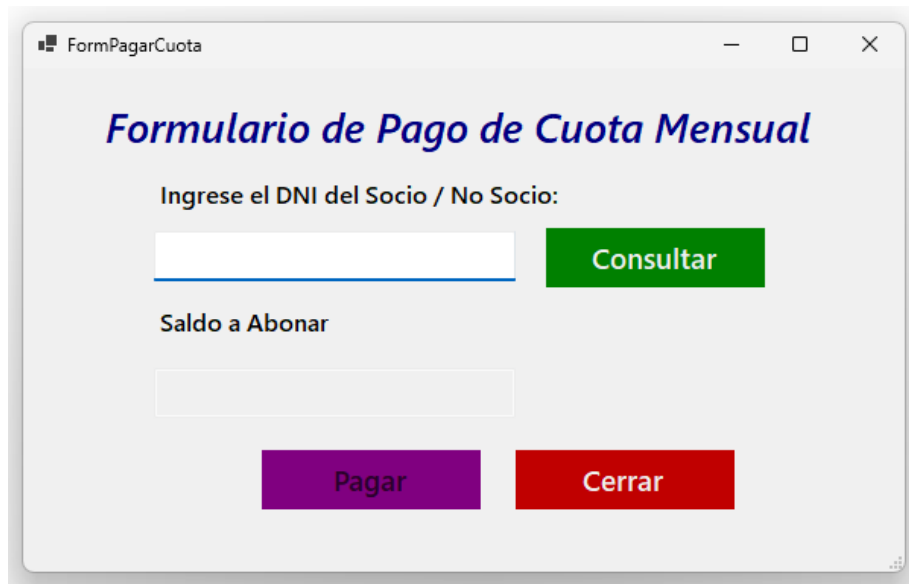
Saldo a Abonar

\$ 240

Pagar **Cerrar**

Pagar Cuota Mensual

Al hacer clic en el botón pagar cuota mensual del panel sí abrirá el formulario de pago de cuota mensual.



Formulario de Pago de Cuota Mensual

Ingrese el DNI del Socio / No Socio:

Consultar

Saldo a Abonar

Pagar Cerrar

Dentro del formulario de pago de cuota mensual se debe ingresar el DNI de un Socio / No Socio válido y al presionar el botón consultar el sistema arrojará el saldo a abonar por un mes de actividad; dependiendo de las actividades en las cuales el socio se encuentre inscripto.

Al ingresar un DNI válido y presionar el botón consultar, no sólo se arrojará el monto el cual debe ser abonado por el Socio / No Socio; sino que también se habilitará el botón que permitirá abonar la cuota mensual.



Formulario de Pago de Cuota Mensual

Ingrese el DNI del Socio / No Socio:

Consultar

Saldo a Abonar

Pagar Cerrar