

Krijimi i nje aplikacioni te ngjashem me Instagramin por ne nje version me bazik.

Per zhvillimin e aplikacionit do te perdoret API qe eshte vendosur ne dispozicion ne: <http://213.136.94.37:2000>

Api do te kete endpoints ne lidhje me [users](#) dhe [posts](#)

Perdoruesit do te mund te.

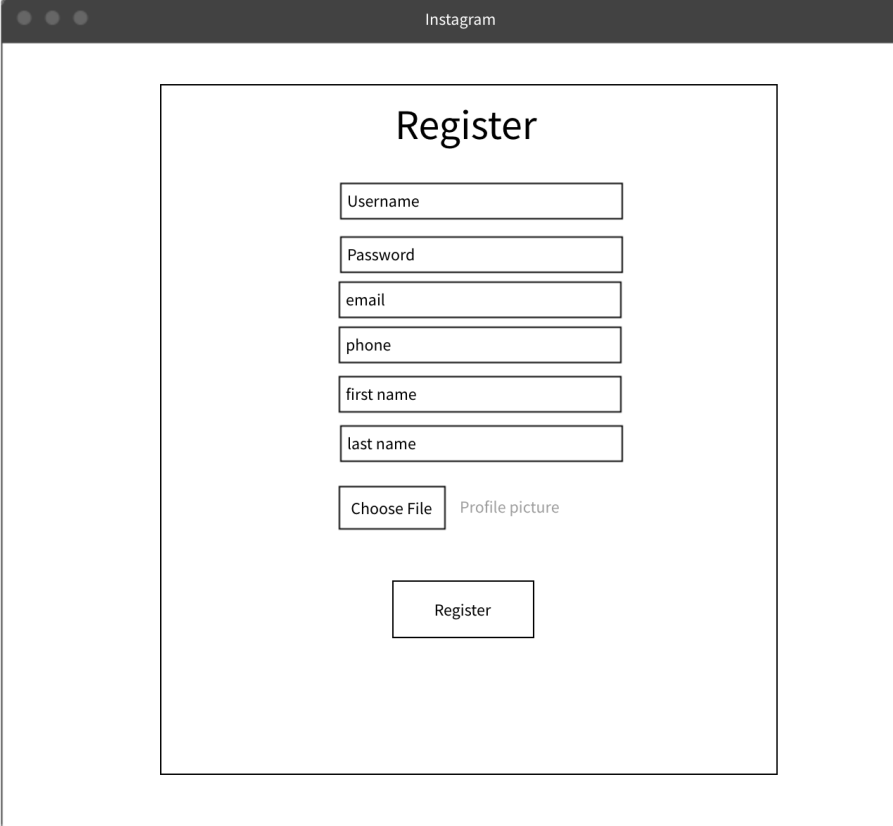
1. Regjistrohen
 2. Krijojne postime
 3. Shikoje te gjitha postimet qe kane krijuar userat e tjere
 4. Kerkojne usera te tjere dhe te vizitojne profilin e tyre
 5. Te mund te fshijne postime nga profili i tyre
- Per tu identifikuuar ne API duhet te perdoret **JWT** (json web token) qe duhet te ruhet ne localStorage per sa kohe perdoruesi eshte i loguar
 - Ngarkimi i imagezhe ne API do te behet me metoden formData
 - **Perdoruesi do te mund te lidhet me **socket server** (api i mesiperm) ne menyre qe te marre ne kohe reale postimet e reja te shtuara.

**** Bonus**

1. Regjistrimi.

Per tu regjistruar perdoruesi duhet te plotesoje nje forme me disa te dhena baze dhe te ngarkoje nje foto profili.

Pas regjistrimit do te mund te bej login.



The image shows a web browser window titled "Instagram" displaying a "Register" form. The form is centered and contains the following elements: a title "Register", input fields for "Username", "Password", "email", "phone", "first name", and "last name", a "Choose File" button next to the text "Profile picture", and a "Register" button at the bottom.

Register

Username

Password

email

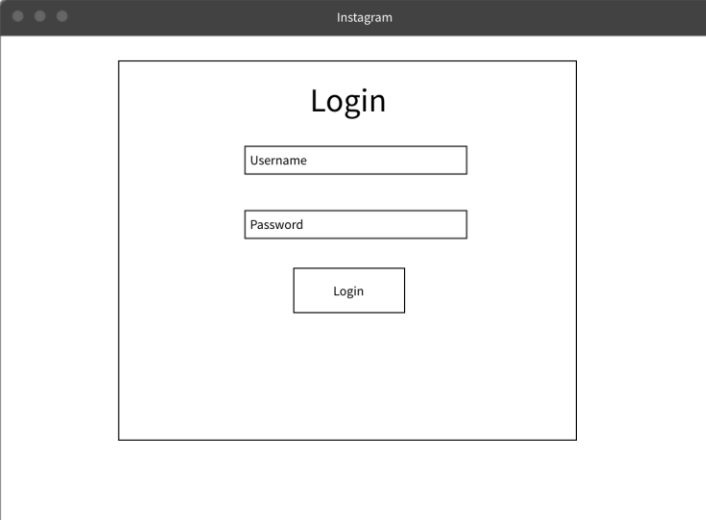
phone

first name

last name

Choose File Profile picture

Register



The image shows a web browser window titled "Instagram" displaying a "Login" form. The form is centered and contains the following elements: a title "Login", input fields for "Username" and "Password", and a "Login" button at the bottom.

Login

Username

Password

Login

2. Krijimi i nje postimi i ri.

Cdo post do te permbaje nje foto dhe nje

Instagram


Menu

New Post

Profile

Logout

Create new post




Drag and drop files here to upload

(or)

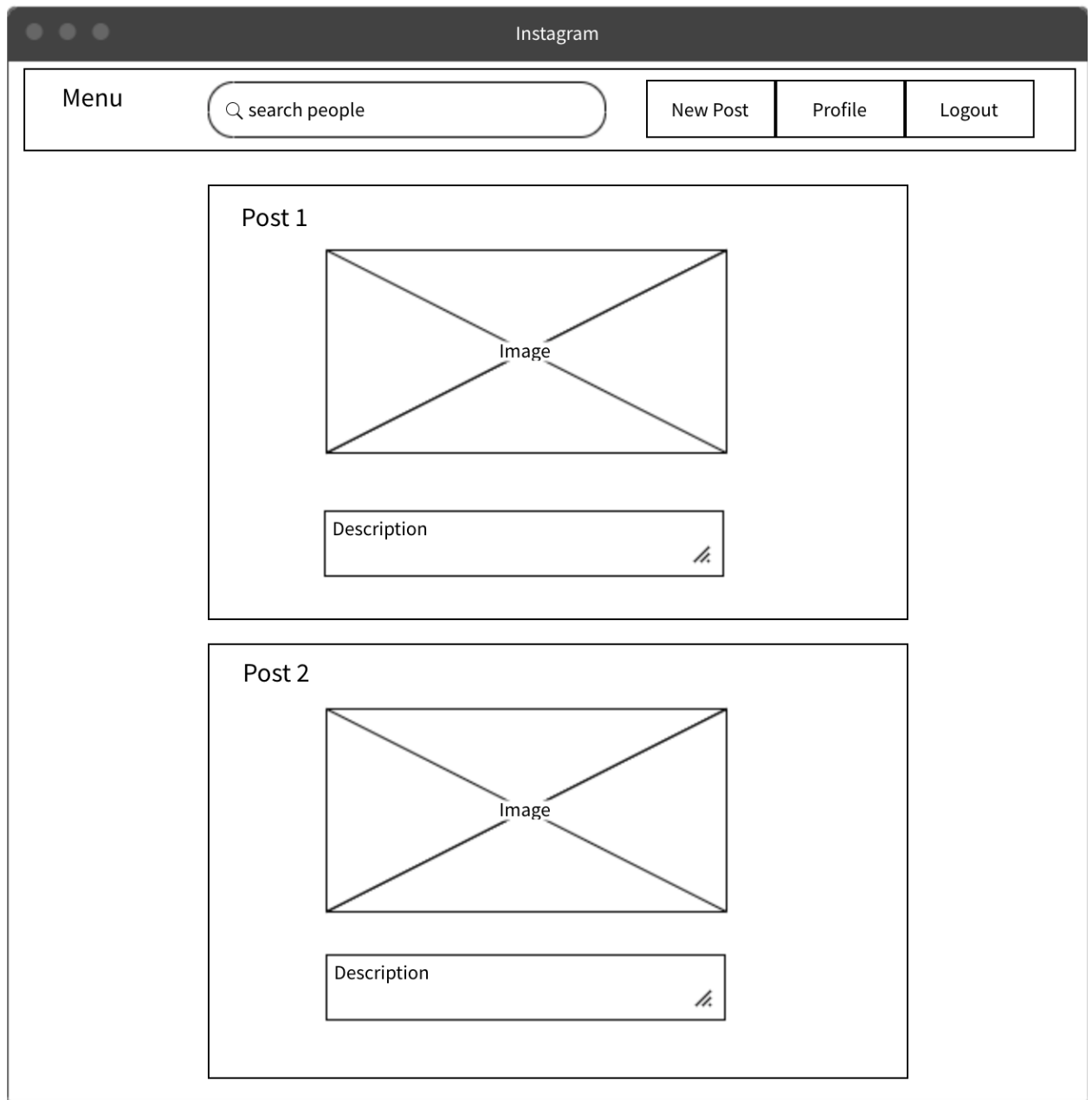
Select files to upload

Leave your description



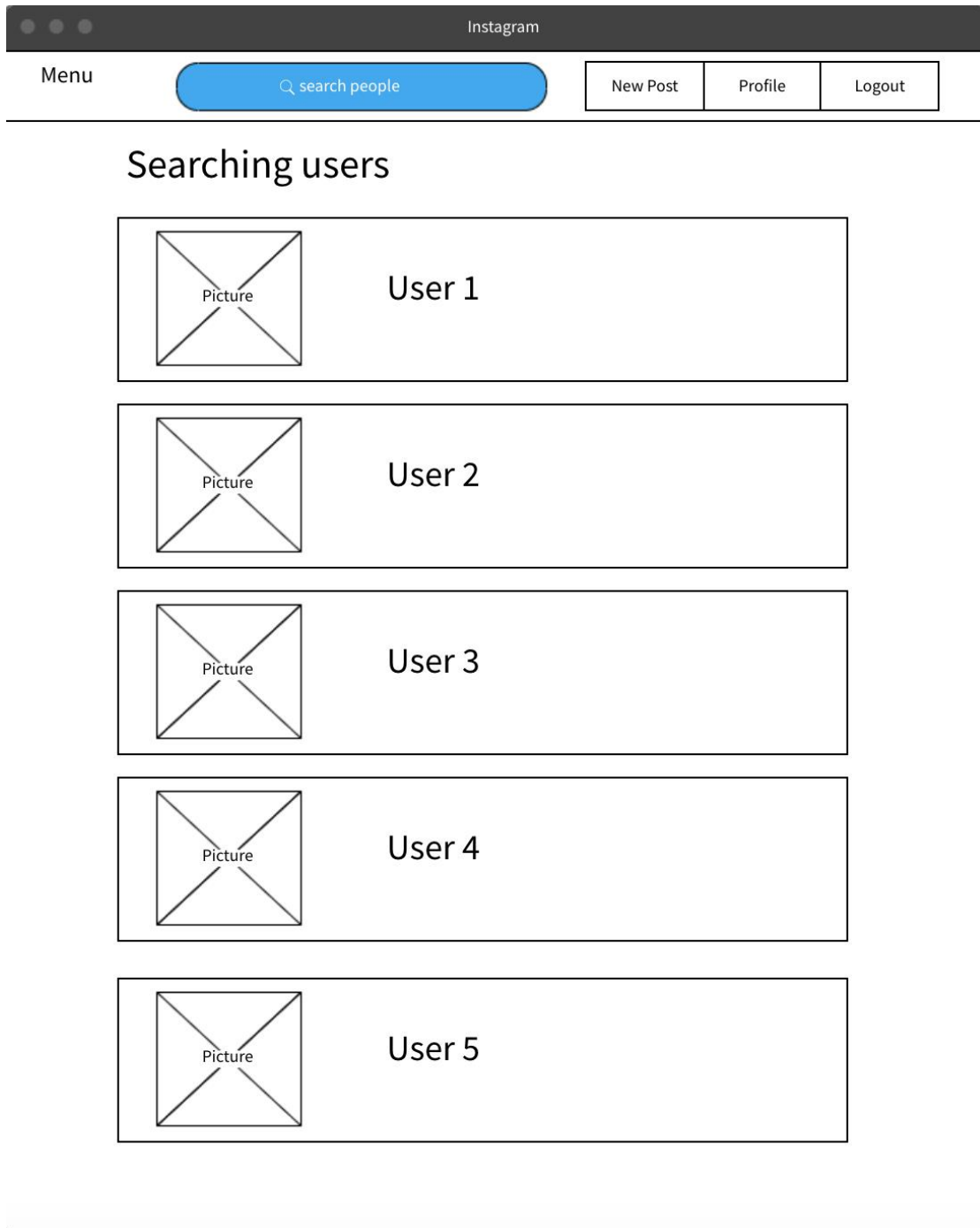
Create post

3. Ne faqen e pare qe do te hapet pasi perdoruesi te logohet do te dalin te gjithë postet e krijuara te rradhitura ne menyre kronologjike.



4. Kerkim i perdoruesve te tjere me username.

Do te kete nje input field dhe ne input do te kerkohet ne api per userat qe plotesojne kushtin.



5. Profili i cdo perdoruesi do te kete nje liste me poste qe useri ka krijuar. Nese po vizitohet profili i userit qe eshte i loguar, do ti jepet mundesia qe te beje fshirjen e postimeve.

