

# 降水量介紹

時雨量？日雨量？月雨量？年雨量？

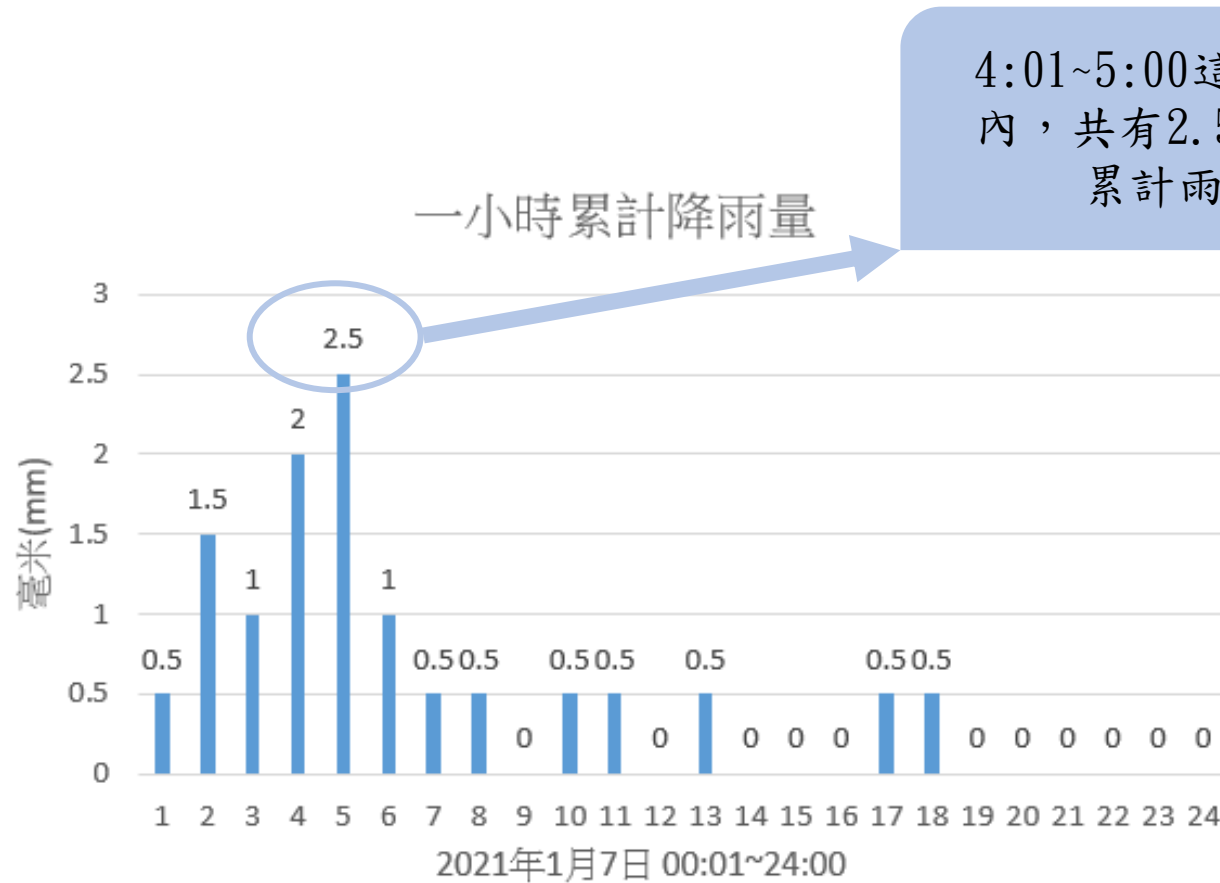
# 目錄

- 初步介紹
- 範例圖(以2021年中壢測站之資料為例)

# 初步介紹

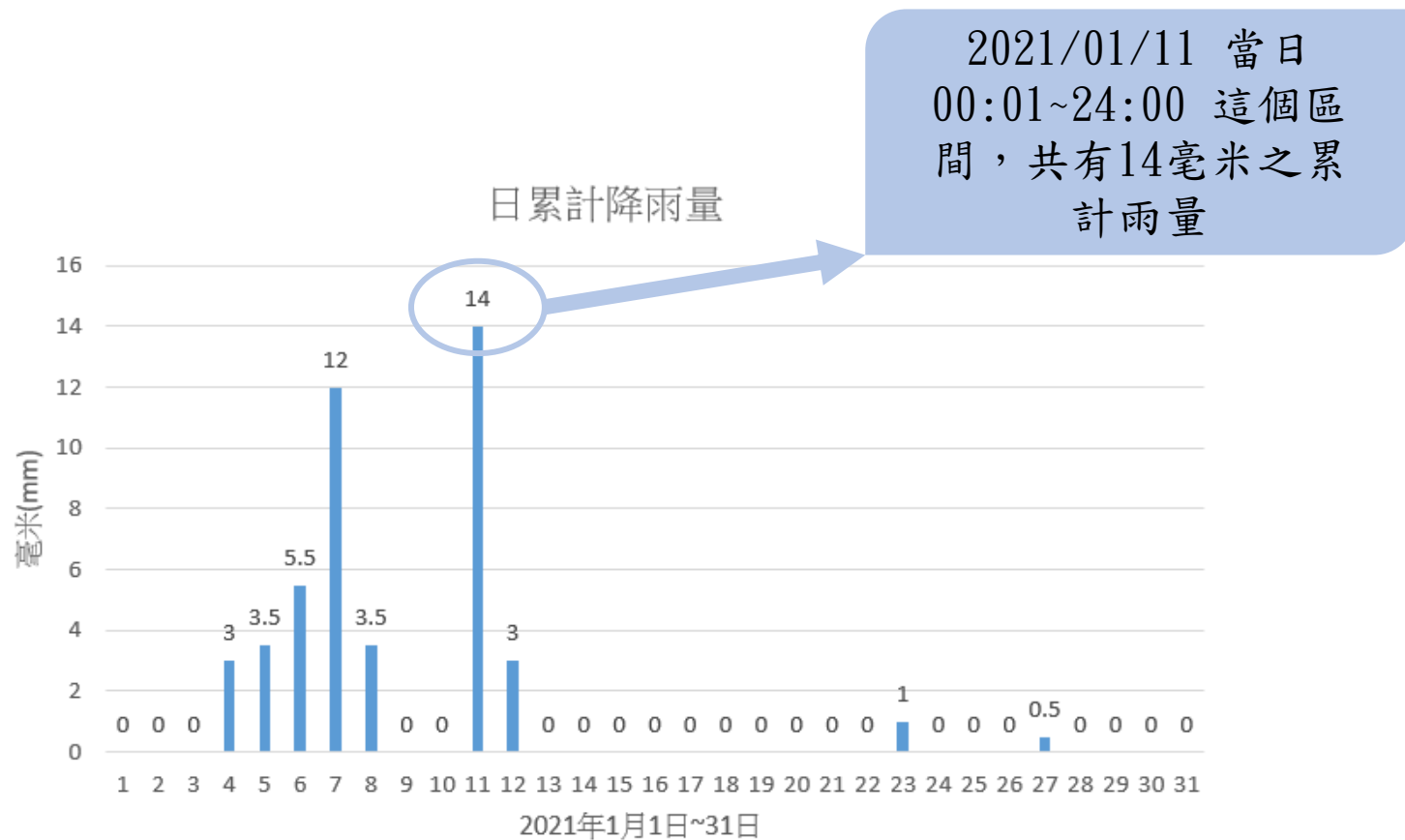
雨量	時間	降雨量	跨距	定義	補充
時雨量	2021/1/7 3:00	1.0mm	02:01~03:00	前一時01分至當時00分之合計值	1 時雨量：00:01~01:00 、24時雨量：23:01~24:00
日雨量	2021/1/7	12.0mm	00:01~24:00	當日 24 小時之時雨量合計值(1 時至 24 時)	若當天有一筆時雨量缺測則該日雨量為缺測
月雨量	2021/1/1~1/31	46.0mm	1/1~1/31	月雨量是指當月之日雨量合計值	若當月有一筆日雨量缺測，則該月之月雨量為缺測
年雨量	2021	1518.5mm	1/1~12/31	年雨量是指當年1月始至12月終之雨量合計值	

# 時雨量範例圖



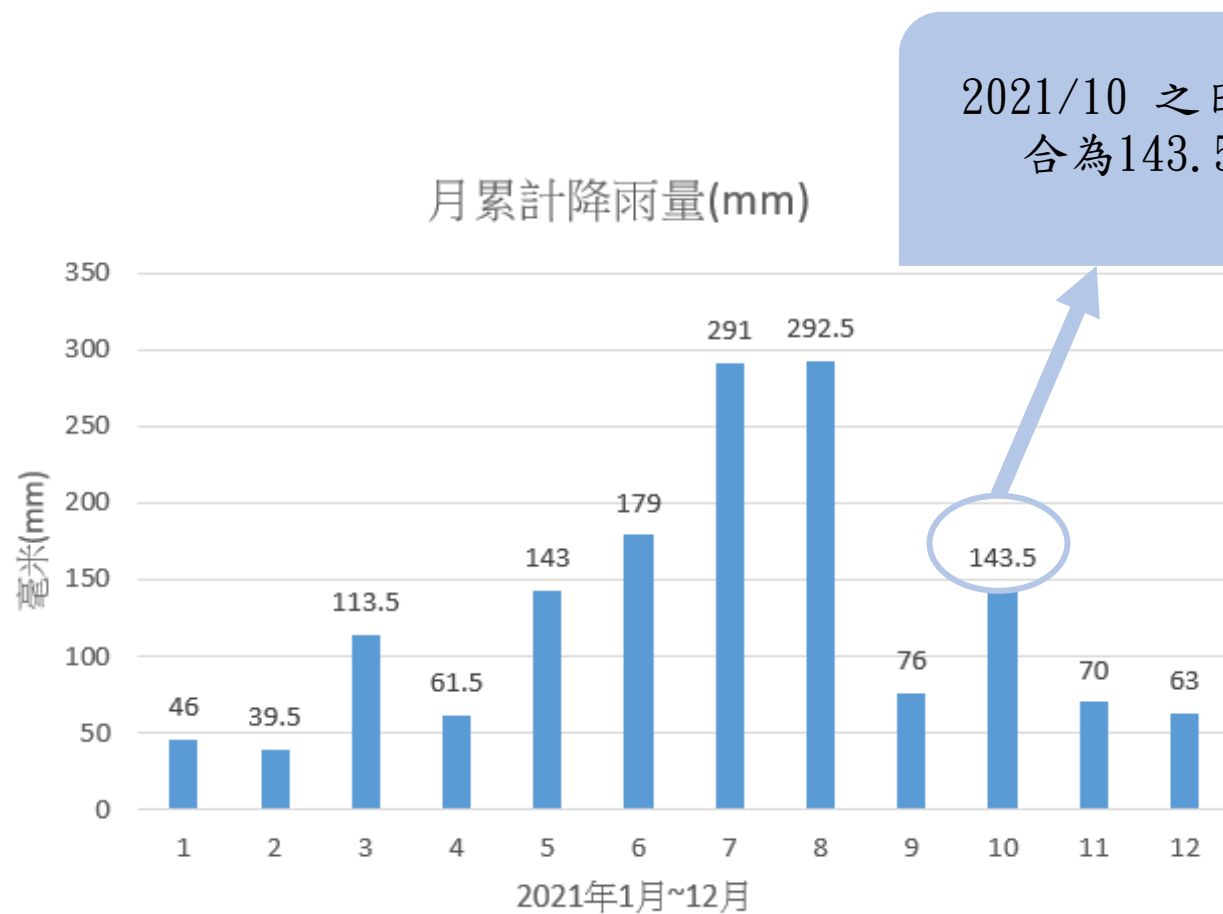
- 分成24個刻度，刻度1代表1時、刻度2代表2時，以此類推
- 1時對應 00:01~01:00 之累計時雨量，2時對應 01:01~02:00之累計時雨量.....，24時對應23:01~24:00之累計時雨量

# 日雨量範例圖



- 根據月份天數分成31、30、28或是29個刻度，刻度1代表當月1號，刻度2到表當月2號
- 刻度1對應1號當日 00:01~24:00 之累計雨量，刻度2對應2號當日 00:01~24:00 之累計雨量，以此類推

# 月雨量範例圖



- 分成12個刻度，刻度1代表1月、刻度2代表2月，以此類推
- 1月對應當月全部日雨量之相加總合，2月對應當月全部日雨量之相加總合

# 資料來源

- <https://e-service.cwb.gov.tw/HistoryDataQuery/index.jsp>
- <https://gweb.wra.gov.tw/hydroinfo/>